

Dashboard de Prevenção de Perdas - SVC/XD

Prejuízo Total

R\$ 600.000

Pacotes perdidos

500

Valor médio por Perda

R\$ 1.200

Selecione período

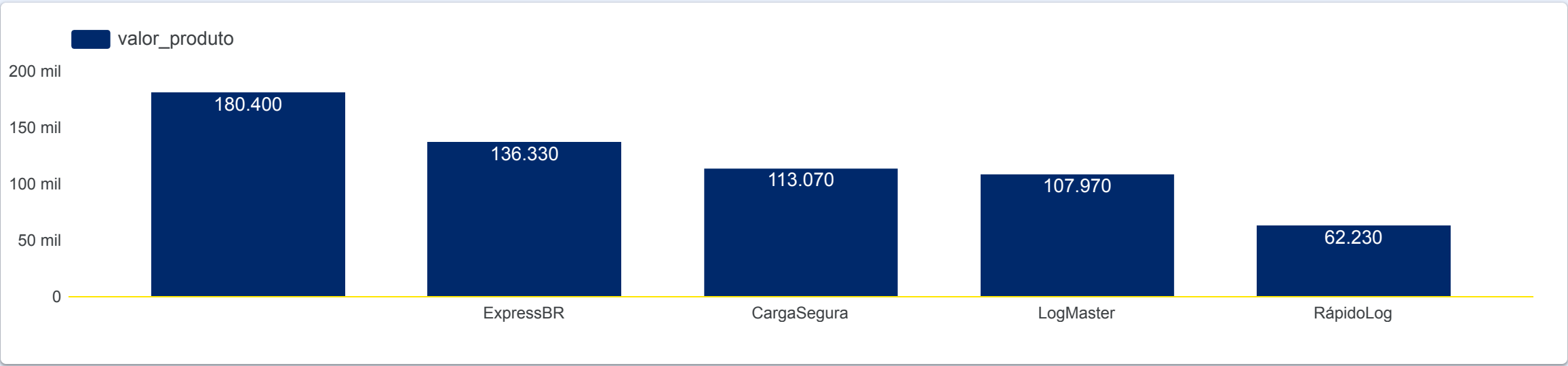
categoria\_produto

Resumo Perdas

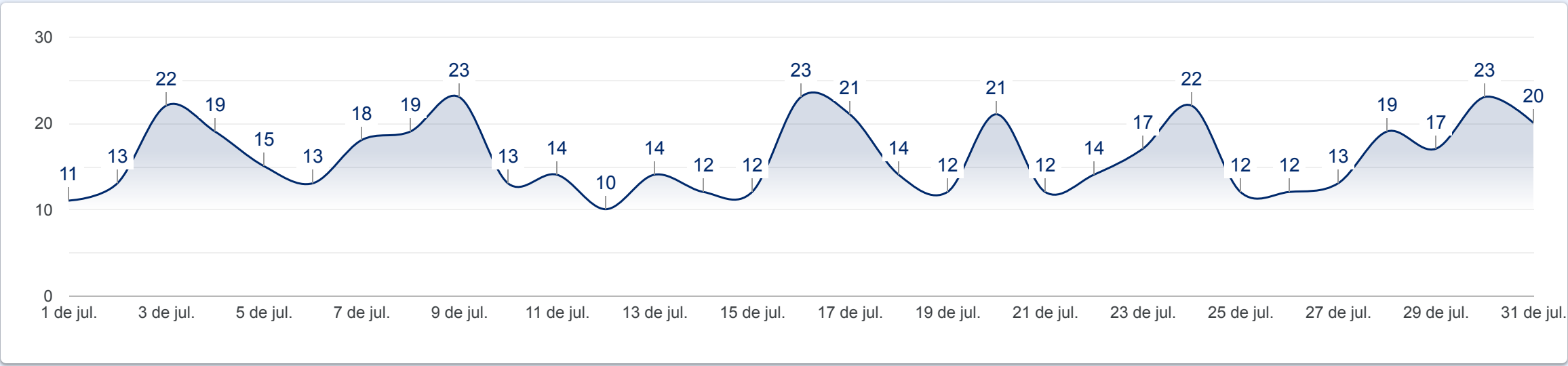
Produtos	Valor total ▾	Pacotes
Eletrônicos	R\$ 498.900	157
Casa e Cozinha	R\$ 61.050	139
Vestuário	R\$ 34.650	133
Livros	R\$ 5.400	71
Total geral	R\$ 600.000	500

1 - 4 / 4

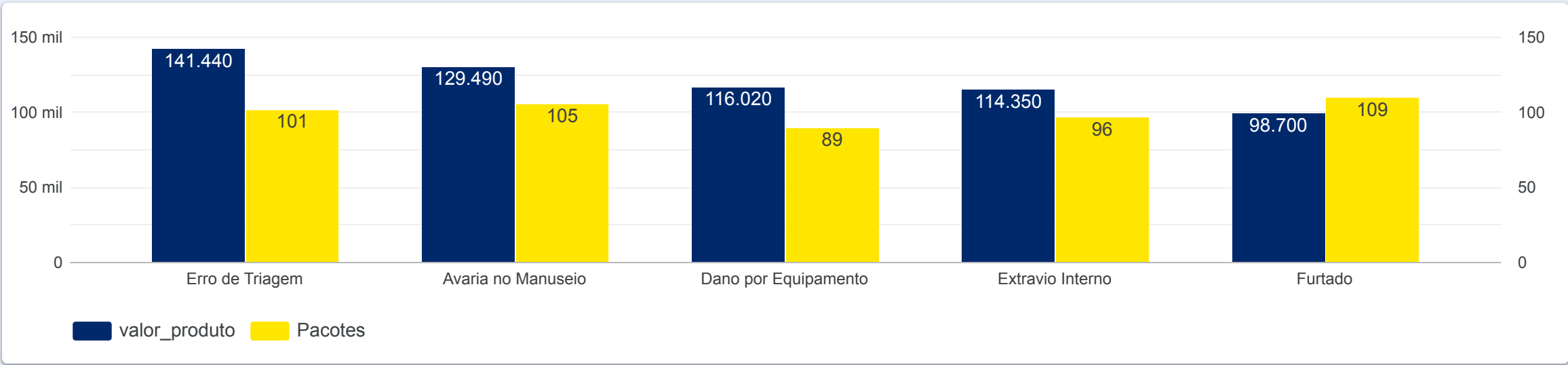
Prejuízo associado



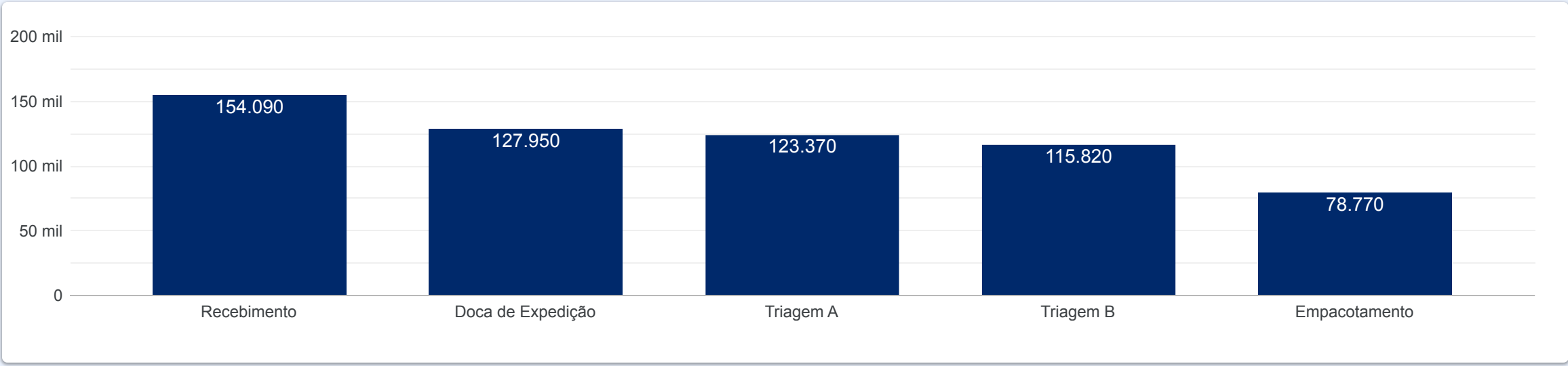
Itens perdidos por dia



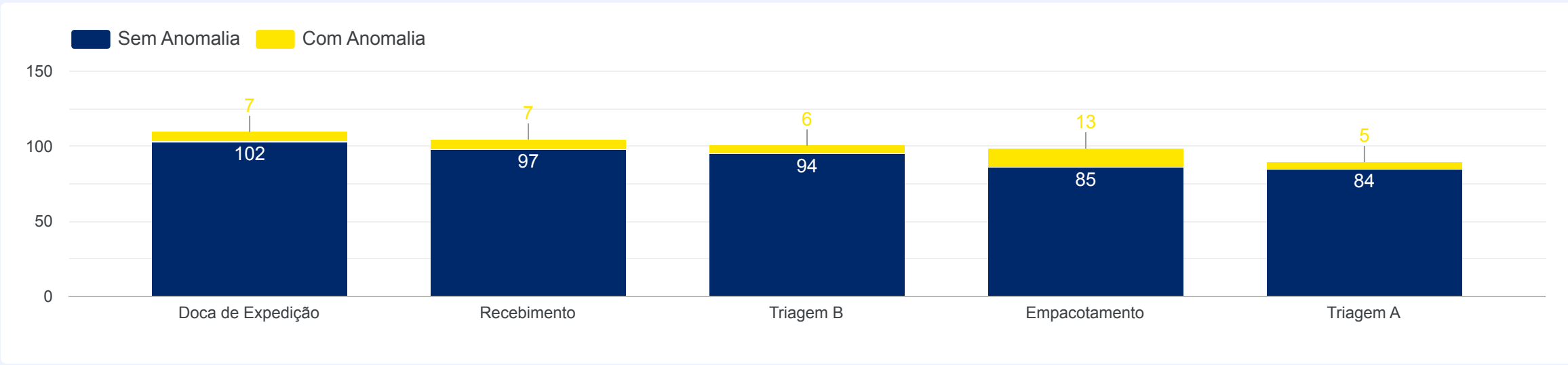
Perdas por motivo



Prejuízo por rotas



Tipo de perda



Resumo estratégico ▾

\*\*Resumo Estratégico da Semana - Gerado por IA\*\*

\* \*\*Conclusão Principal:\*\* A análise dos dados aponta que a principal causa de prejuízo é \*\*\*Erro de Triagem\*\*\*, com um impacto significativo de \*\*R\$ 141,440.00\*\*. É crucial focar os esforços de melhoria neste ponto.

\* \*\*Alerta de Segurança Crítico:\*\* Foi identificado um total de \*\*38\*\* anomalias onde perdas ocorreram após eventos de segurança. Este é um indicador de vulnerabilidade que precisa de investigação imediata.

\* \*\*Ação Recomendada:\*\* Recomenda-se a criação de uma força-tarefa para analisar os processos relacionados a "Erro de Triagem" e auditar os 38 casos de anomalia para identificar a causa raiz dos incidentes de segurança.