

Guia de Informações

Calculadora IMC


ETEC ITAQUAQUECETUBA

PROGRAMAÇÃO DE APLICATIVOS MOBILE

PAULO ROBERTO DOS SANTOS


ORIENTADOR: JONATAS

3 DS

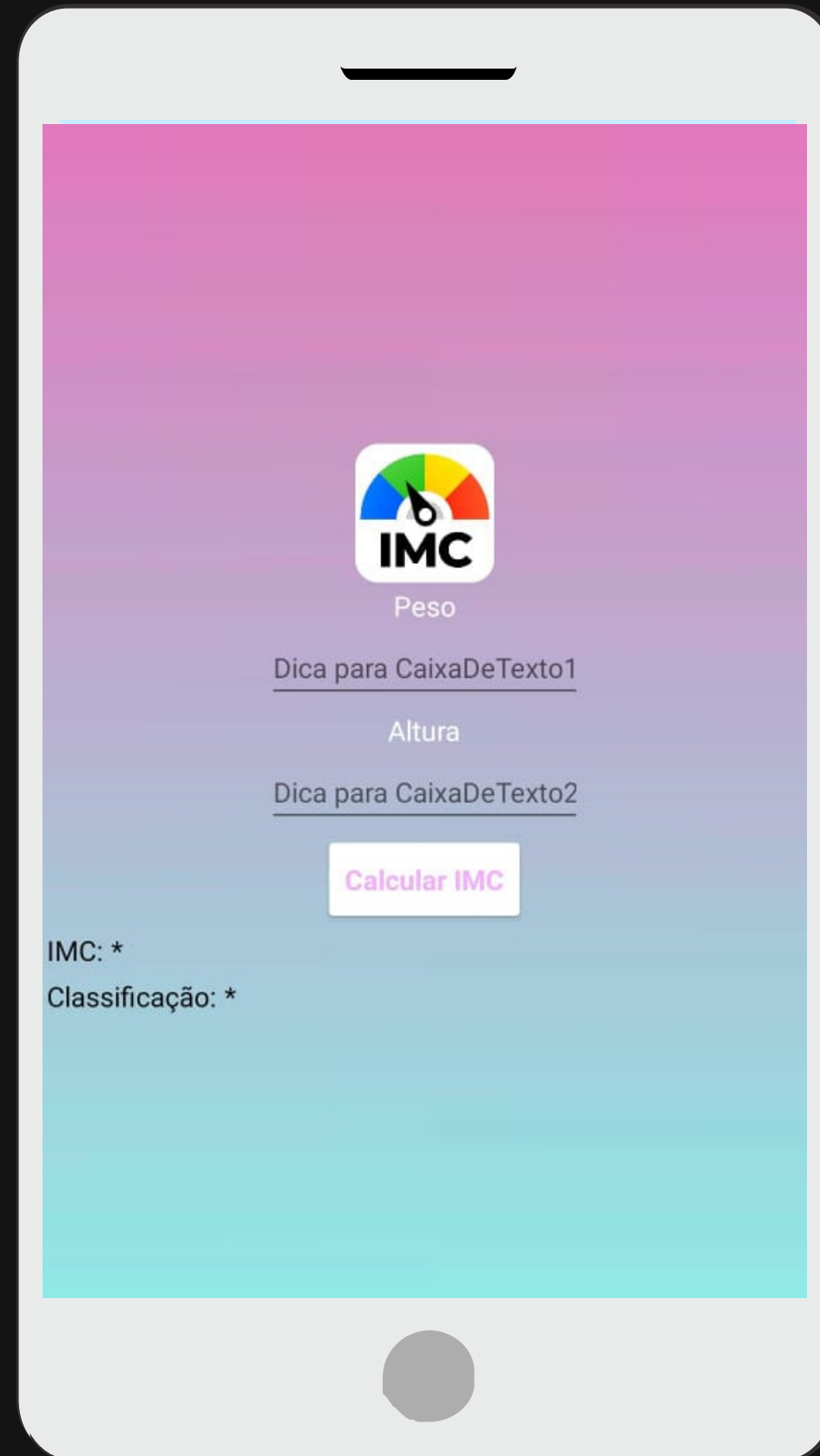


O que é o IMC?

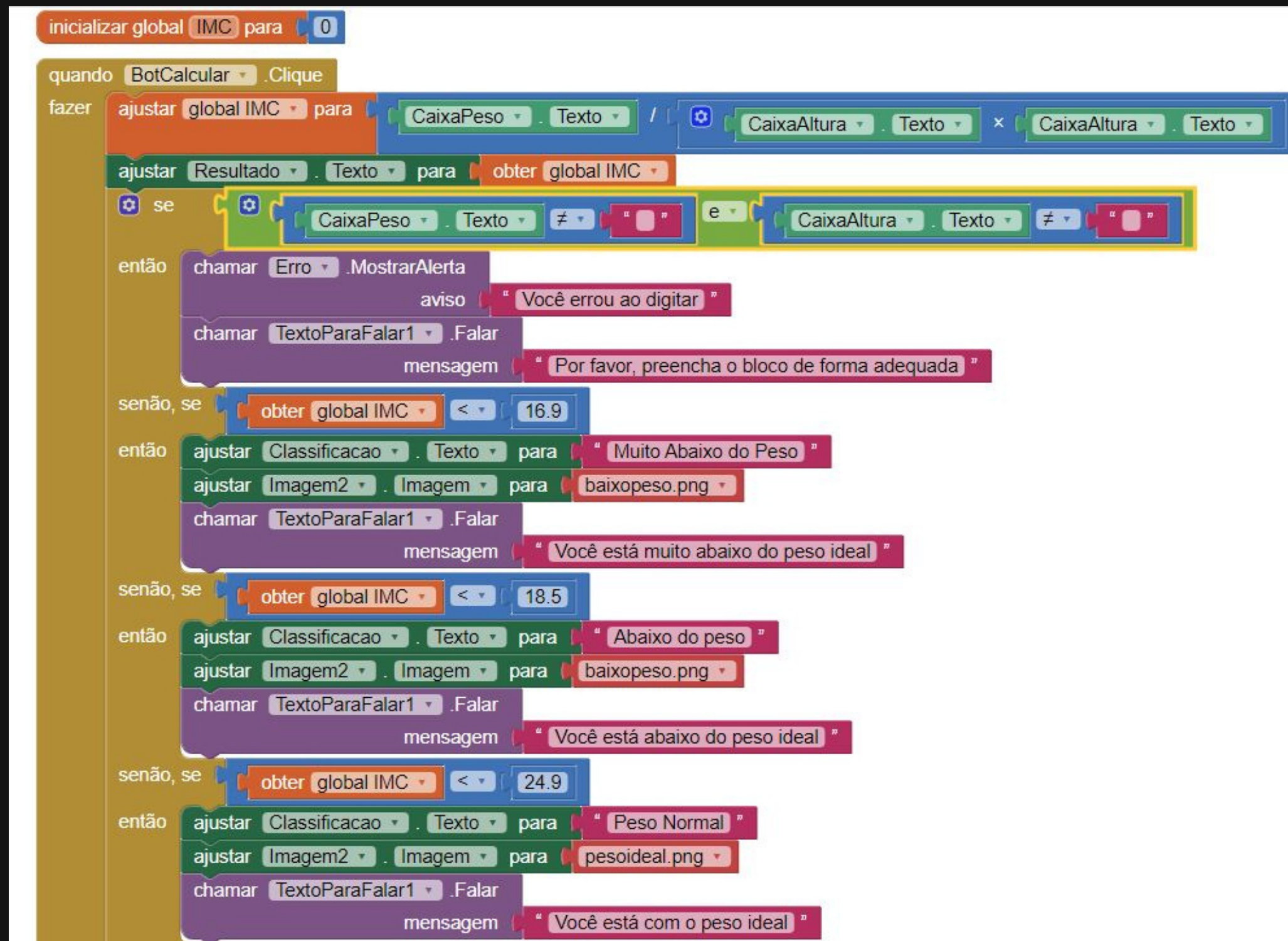
Criado no século 19 pelo matemático Lambert Quételet, o Índice de Massa Corporal, conhecido pela sigla IMC, é um cálculo simples que permite medir se alguém está ou não com o peso ideal.



DESIGN APP

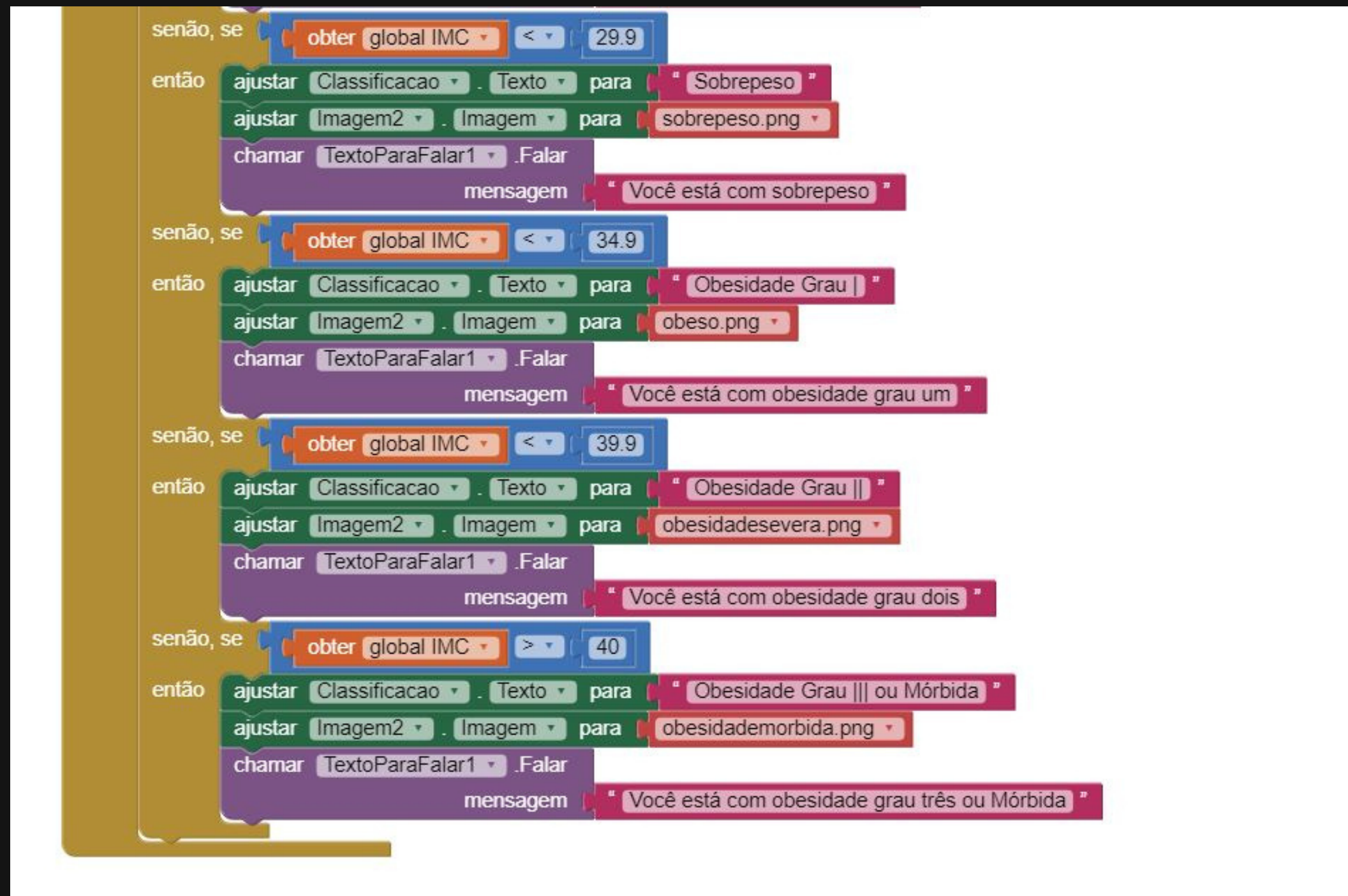


ESTRUTURA DO APP



MIT App: https://ai2.appinventor.mit.edu/?locale=pt_BR#5910723716579328

ESTRUTURA DO APP



MIT App: https://ai2.appinventor.mit.edu/?locale=pt_BR#5910723716579328

VIDEO Com erro

IMC (kg/m2)	Classificação
Menor que 16,9	Muito abaixo do peso
17 a 18,4	Abaixo do peso
18,5 a 24,9	Peso normal
25 a 29,9	Acima do peso
30 a 34,9	Obesidade grau I
35 a 40	Obesidade grau II
Maior que 40	Obesidade grau III

11:59 83%

IMC

Peso

100


Altura

1.75

Calcular IMC

IMC: 32.65306

Classificação: Obesidade Grau I



< .) , ? (* ...

1 2 3 4 5 6 7 8 9 0

! @ # \$ % ^ & * ()

1/2 - ' " : ; , ?

ABC , Português (BR) . OK

III O v

17:20 62%

IMC

Peso

1

Altura

1

Calcular IMC

IMC: 1

Classificação: *

Você errou ao digitar

< . ?) (* \$...

1 2 3 4 5 6 7 8 9 0

! @ # \$ % ^ & * ()

1/2 - ' " : ; , ?

ABC , Português (BR) . OK

III O v

Obrigado pela
atenção.