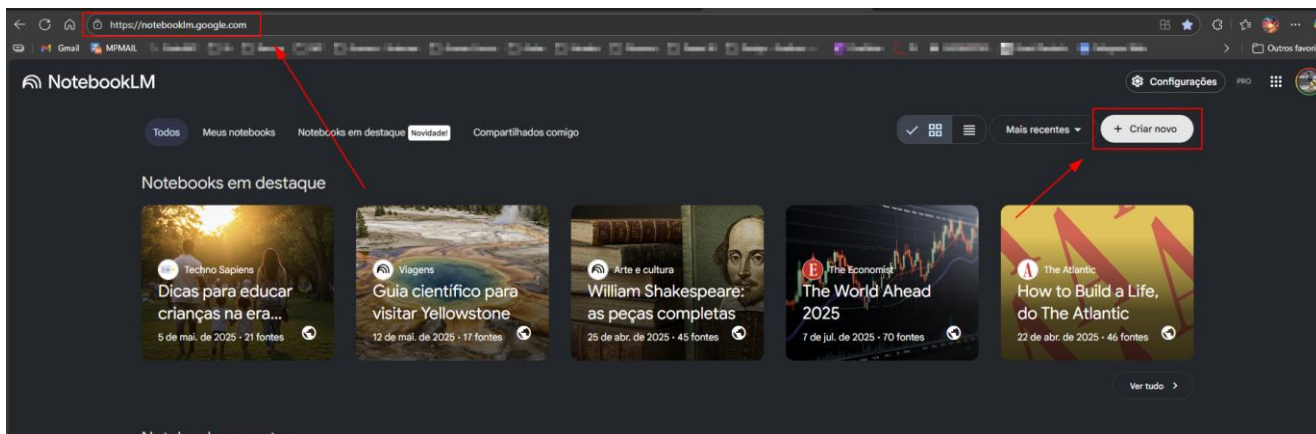


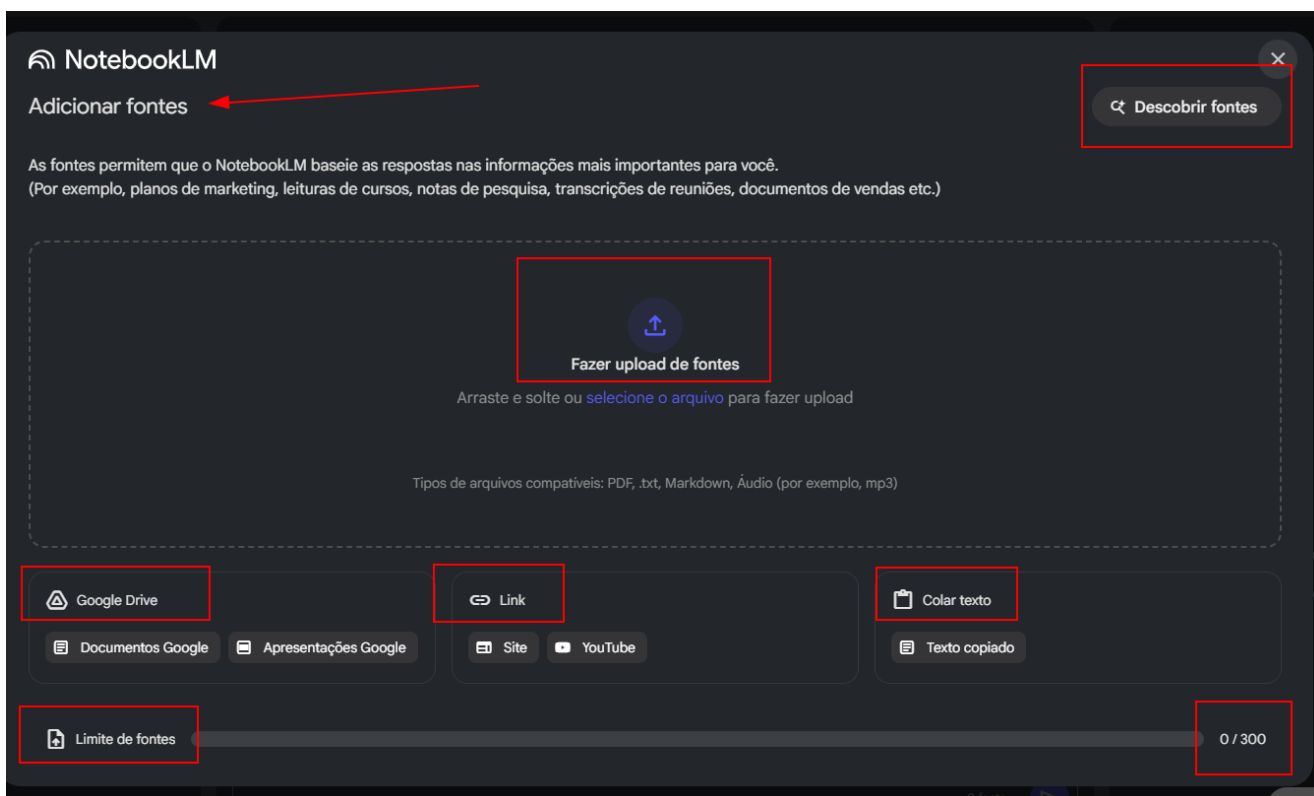


<https://notebooklm.google.com/>

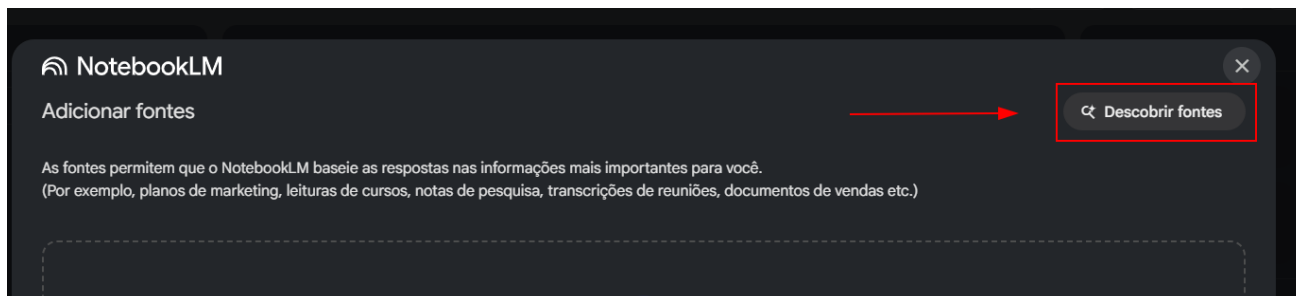
## 1. Criando um Notebook novo



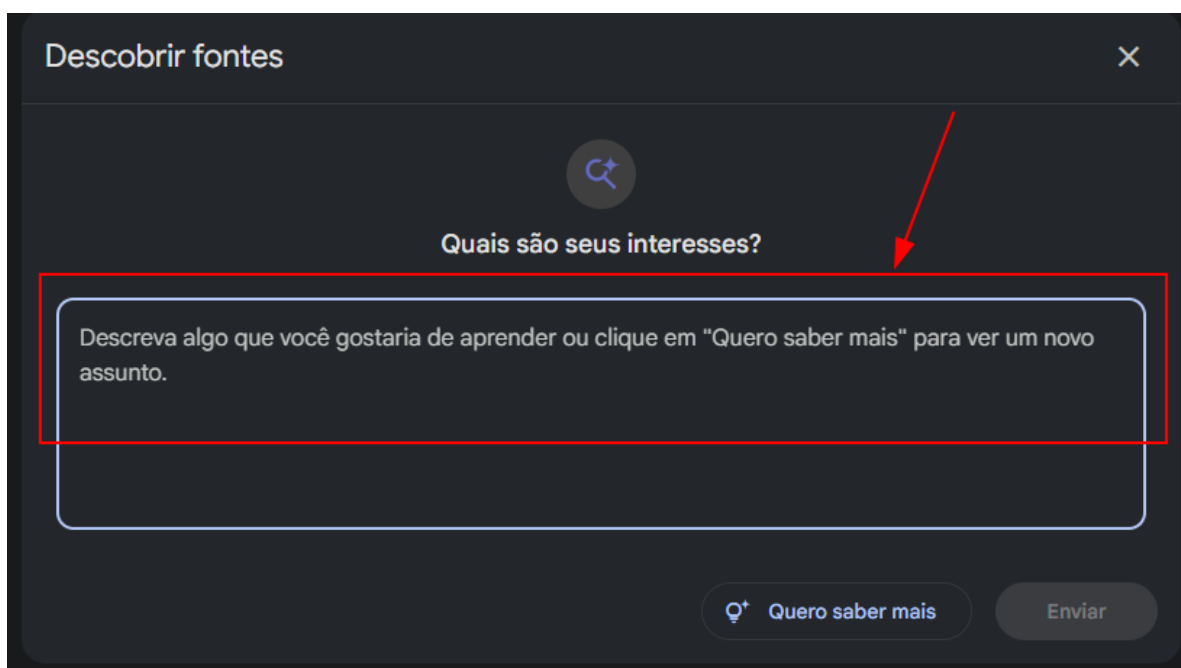
## 2. Inserindo fontes no Notebook



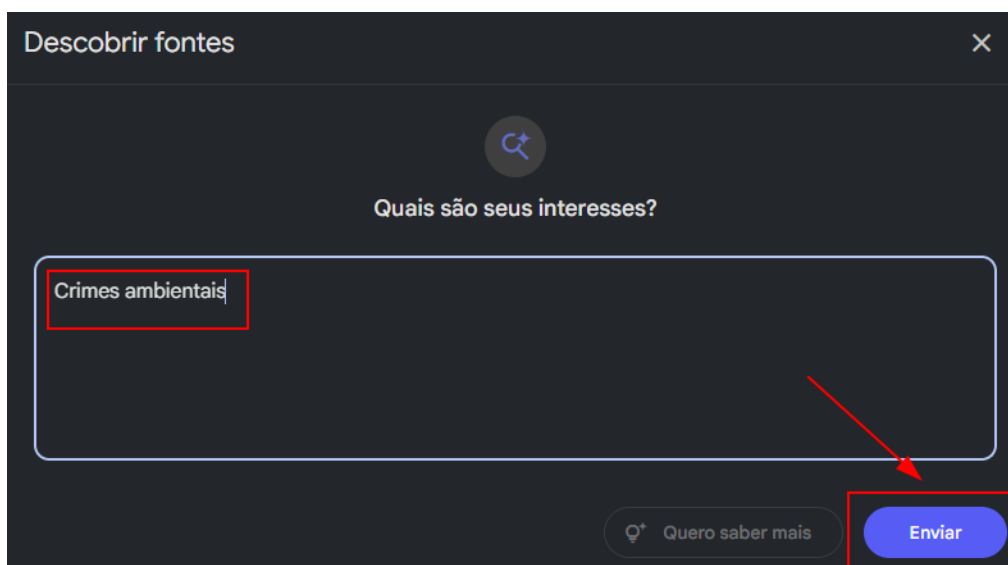
Se deseja descobrir fontes

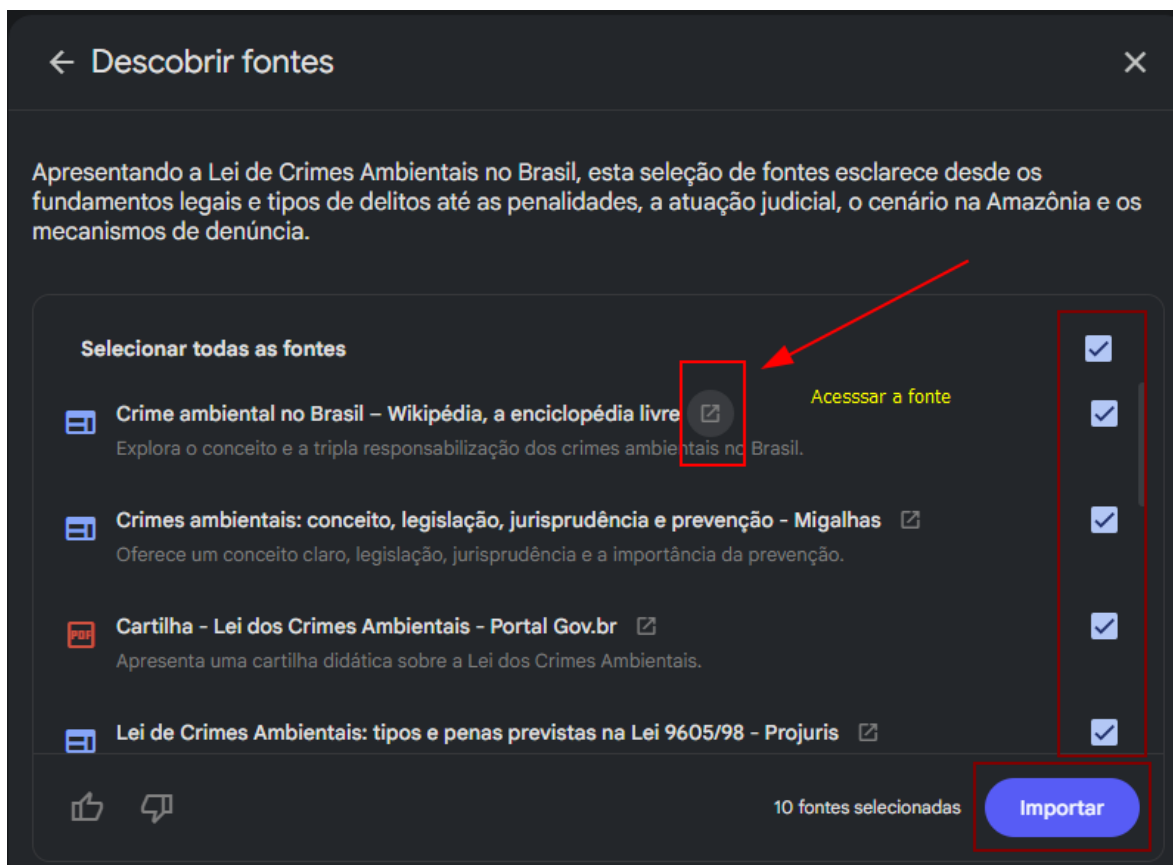


Digite seu interesse



Aqui você informa o assunto do seu interesse.





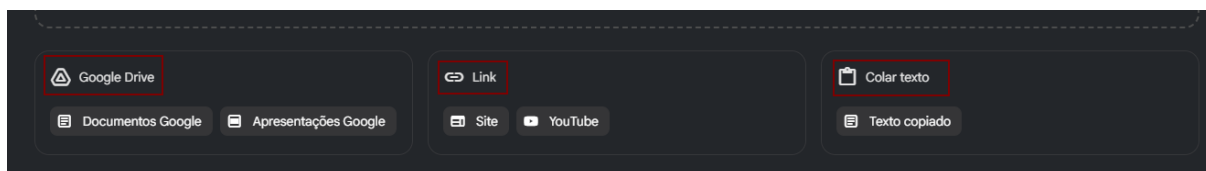
É fundamental validar as fontes, pois elas servem como base para o NotebookLM. Fontes de baixa qualidade podem comprometer a precisão e a confiabilidade dos resultados.

#### **Outras formas de inserir conteúdo:**

**Google drive:** usa os documentos que já estão inseridos no drive do usuário.

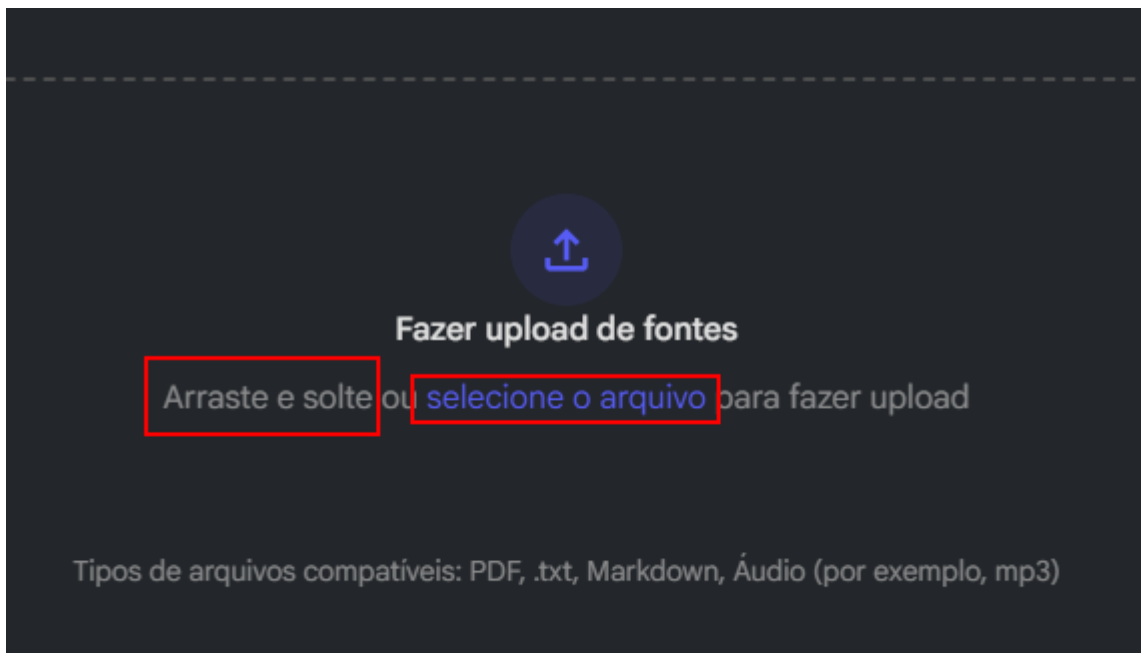
**Link:** apenas inserir o link da referência, seja um site ou um vídeo do Youtube.

**Outras formas:** copiar partes de texto e inserir na janela de conteúdo.

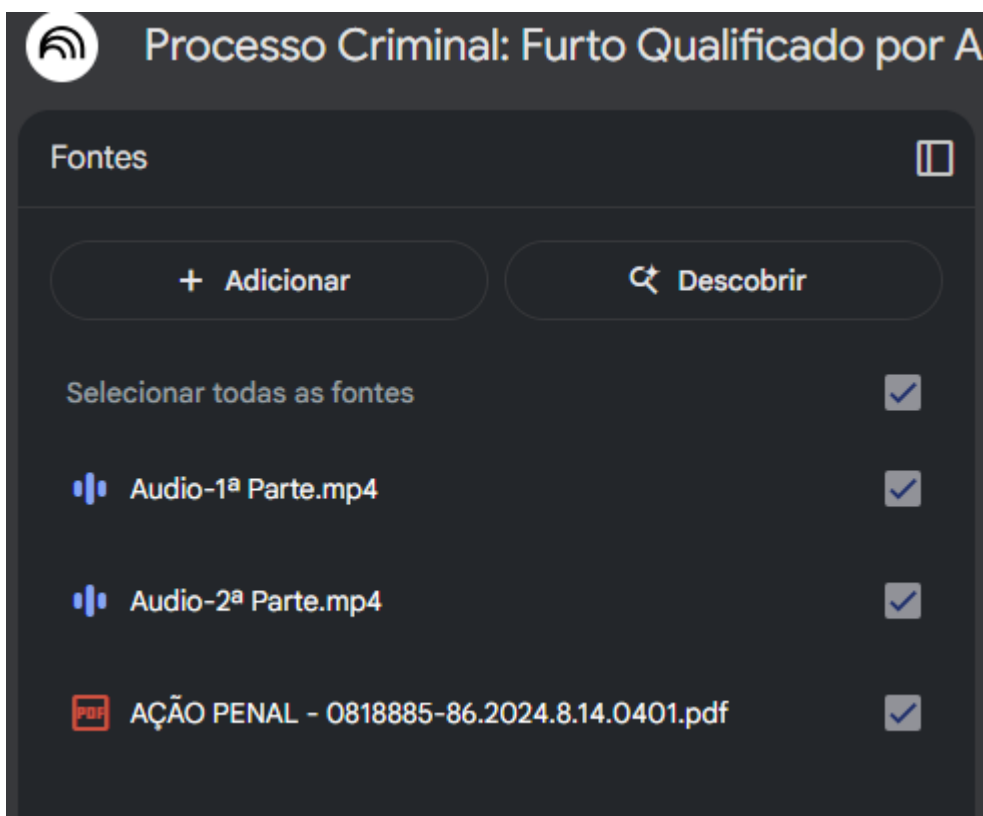


Inserindo anexos no NotebookLM (PDF, TXT, Markdown, áudio e vídeo).

Obs: Arquivos de áudio precisam ser convertidos para o formato mp3.



Após inserir todos os arquivos, a interface irá mostrar do lado esquerdo da tela os arquivos inseridos.



Neste exemplo, foram inseridos dois vídeos e um PDF com a ação penal.

### 3. Interagindo com os documentos inseridos.

Conversa



## Processo Criminal: Furto Qualificado por Abuso de Confiança

3 fontes

Resumo dos documentos

O documento apresenta um **processo penal ordinário** que tramita na 4ª Vara Criminal de Belém, Pará, sob o número 0818885-86.2024.8.14.0401, relacionado ao crime de **furto qualificado**. A ré, **Ana Carla Tavares Bentes**, é acusada de subtrair valores da conta bancária e cartão de crédito da vítima, **Edivaldo Maués Carvalho**, em julho de 2024, aproveitando-se da confiança como cuidadora da esposa da vítima. O processo detalha a investigação policial, a denúncia do Ministério Público, as movimentações judiciais, incluindo a citação da ré, a apresentação de sua defesa e um pedido de revogação da prisão preventiva. Audiência de instrução e julgamento foi realizada em 31 de julho de 2025, com a participação dos advogados, Ministério Público e assistente de acusação, e o processo aguarda as alegações finais para sentença.

Salvar nota



 Adicionar nota

 Resumo em Áudio

 Mapa mental

Comece a digitar...

digite a pergunta relacionada aos documentos.

3 fontes



Qual a trajetória processual do caso, desde o início da investigação até a fase atual?

Quais são os principais argumentos?

O NotebookLM pode gerar respostas incorretas. Por isso, cheque o conteúdo.

No exemplo foi feita elabora a seguinte instrução: “Faça um resumo do caso”



Conversa

Atualizar

Adicionar nota

Resumo em Áudio

Mapa mental

Faça um resumo do caso

O caso 0818885-86.2024.8.14.0401, em trâmite na 4ª Vara Criminal de Belém, é uma Ação Penal de Procedimento Ordinário com o assunto **Furto Qualificado** 1.

**Partes Envolvidas:**

- **Autor:** Ministério Público do Estado do Pará 2 3.
- **Denunciada/Ré:** Ana Carla Tavares Bentes 2 4.
- **Vítima:** Edivaldo Maués Carvalho 2 3.
- **Advogado da Ré:** Marcus Vinicius Semblano Gonçalves 2 5. (Inicialmente, a Defensoria Pública do Estado do Pará representava a ré, mas foi posteriormente excluída devido à contratação de advogado particular 6 ...).
- **Assistente de Acusação:** Julie Regina Teixeira Martins, advogada da vítima 2 ...

**Fatos Alegados na Denúncia:**

- Em 22 de julho de 2024, Edivaldo Maués Carvalho verificou **compras não autorizadas** em sua conta corrente do Banco do Brasil, totalizando **R\$ 3.483,64**, realizadas por **Ana Carla Tavares Bentes** nos dias 20 e 21 de julho de 2024 11.
- Ana Carla era **cuidadora da esposa da vítima** 11.
- Em 30 de julho de 2024, a vítima também constatou **compras não autorizadas** no valor de **R\$ 2.250,00** em seu cartão de crédito, feitas por Ana Carla em 19 de julho de 2024.

Comece a digitar...

3 fontes

Qual a trajetória processual do caso, desde o início da investigação até a fase atual?
Quais são os principais argumentos?

### 3. Estúdio.

Permite a geração de: Resumo em áudio e vídeo, mapa mental e relatórios.

Estúdio

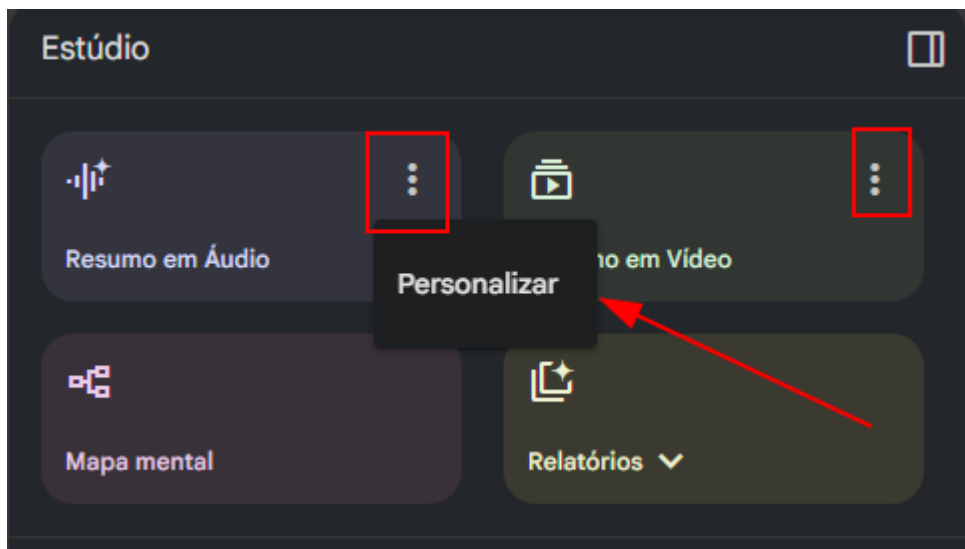
Resumo em Áudio

Resumo em Vídeo

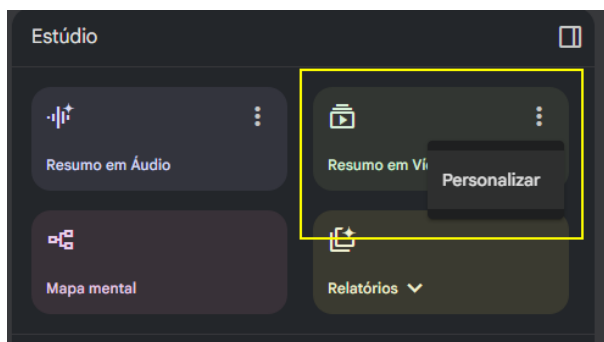
Mapa mental

Relatórios

Na geração de áudio e vídeo é possível personalizar as instruções antes da geração do áudio ou vídeo.



Exemplo de personalização para geração de vídeo:



The audio and video MUST BE generated in Brazilian Portuguese. PT-BR.

Usando exclusivamente o conteúdo do PDF da ação penal e os arquivos de áudio inseridos, gere um roteiro completo para um vídeo.

A narração deve seguir a ordem cronológica dos fatos e ter um tom formal e profissional, como se fosse uma promotora de justiça do Ministério Público do Estado do Pará explicando o caso.

Detalhes do roteiro:

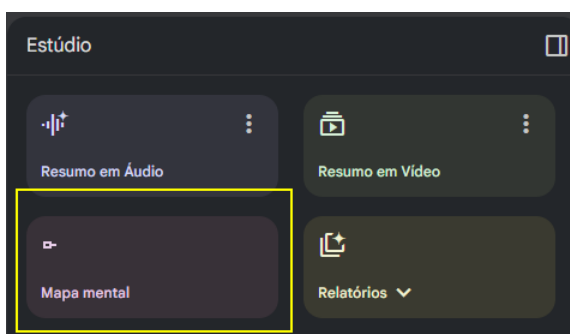
Inclua os trechos das falas do juiz, da ré e da promotora de justiça, marcando claramente quando cada áudio deve ser inserido.

Estruture o roteiro com títulos ou tópicos claros para cada segmento (ex: 'Introdução', 'Cronologia dos Fatos', 'Decisão', etc.).

Certifique-se de que a narração e os textos do vídeo sejam coesos e complementares, baseando-se apenas nos documentos fornecidos."

Gerar

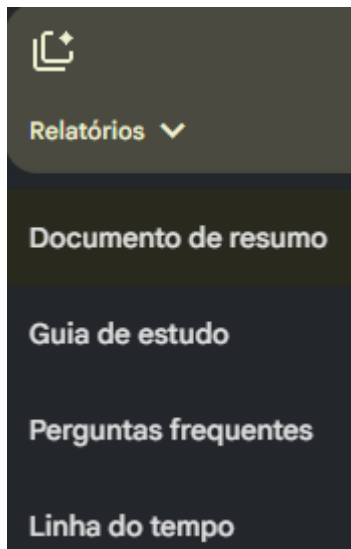
#### 4. Mapa do Mental







## 5. Relatórios



Selecione um tipo de relatório.