

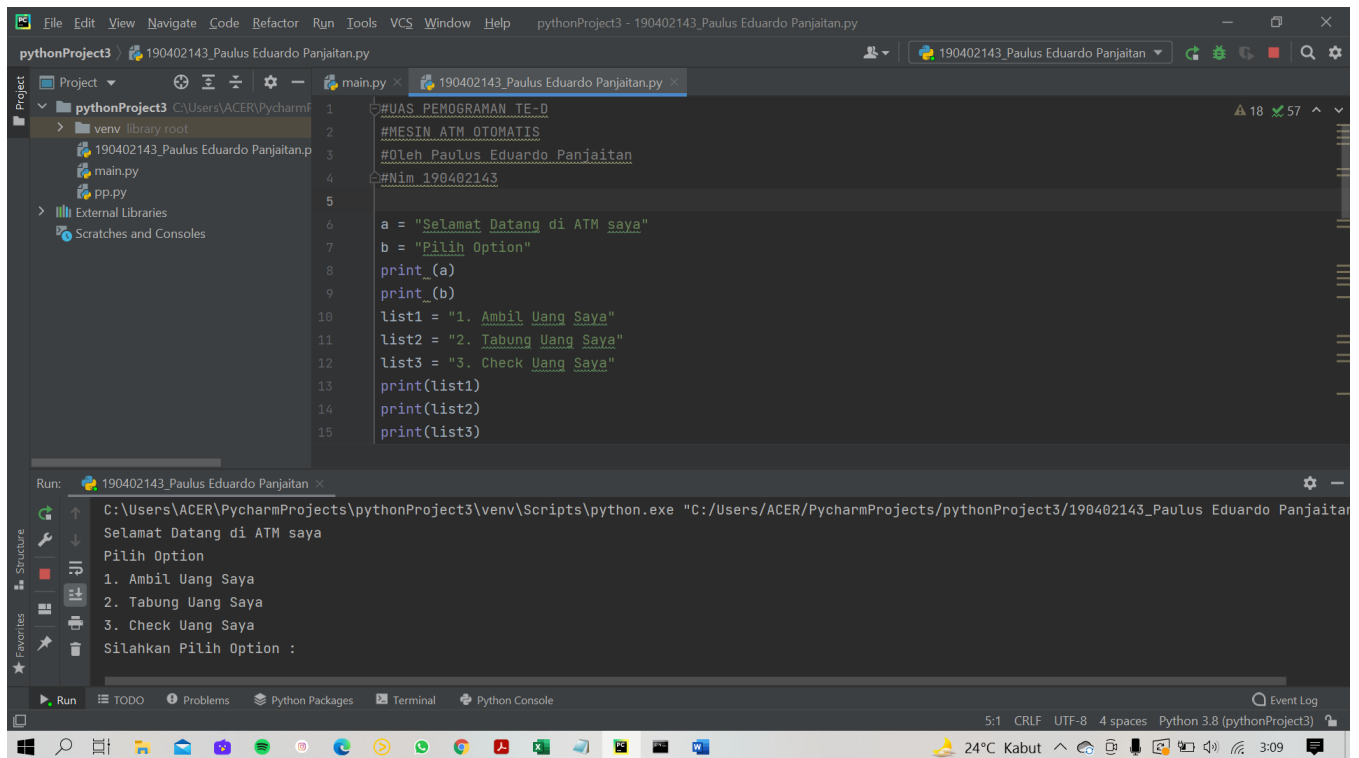
```
#UAS PEMOGRAMAN TE-D
#MESIN ATM OTOMATIS
#Oleh Paulus Eduardo Panjaitan
#Nim 190402143
```

```
a = "Selamat Datang di ATM saya"
b = "Pilih Option"
print (a)
print (b)
list1 = "1. Ambil Uang Saya"
list2 = "2. Tabung Uang Saya"
list3 = "3. Check Uang Saya"
print(list1)
print(list2)
print(list3)
option=int(input("Silahkan Pilih Option :"))
if option==1:
    print("Uang Kamu Berjumlah Rp.500.000,00, Mau ambil
berapa?")
    list4 = "1. Rp.50.000,00"
    list5 = "2. Rp.100.000,00"
    print(list4)
    print(list5)
    uang_kamu=500000
    option1=int(input("Option :"))
    if option1==1:
        hasil1=uang_kamu-50000
        print("Uang Kamu Sekarang Berjumlah :", hasil1)
    elif option1==2:
        hasil2 = uang_kamu-100000
        print("Uang Kamu Sekarang Berjumlah :", hasil2)
    else:
        print("Keyboard Anda Salah!")

elif option==2:
    uang_kamu=500000
    print("Uang Kamu Berjumlah Rp.500.000,00, Mau Nabung
Berapa?")
    option2=int(input("Masukkan Jumlah Uang :"))
    hasil3=uang_kamu+option2
    print("Jumlah Uang Kamu Sekarang Adalah ", hasil3)
else:
    print("Keyword Anda Salah, Mohon Coba lagi")

if option==3:
    print("Uang Kamu Berjumlah Rp.500.000,00")
```

Jika di run kan maka hasilnya menjadi begini :



```
#UAS PEMROGRAMAN TE-D
#MESIN ATM OTOMATIS
#Oleh Paulus Eduardo Panjaitan
#Nim 190402143

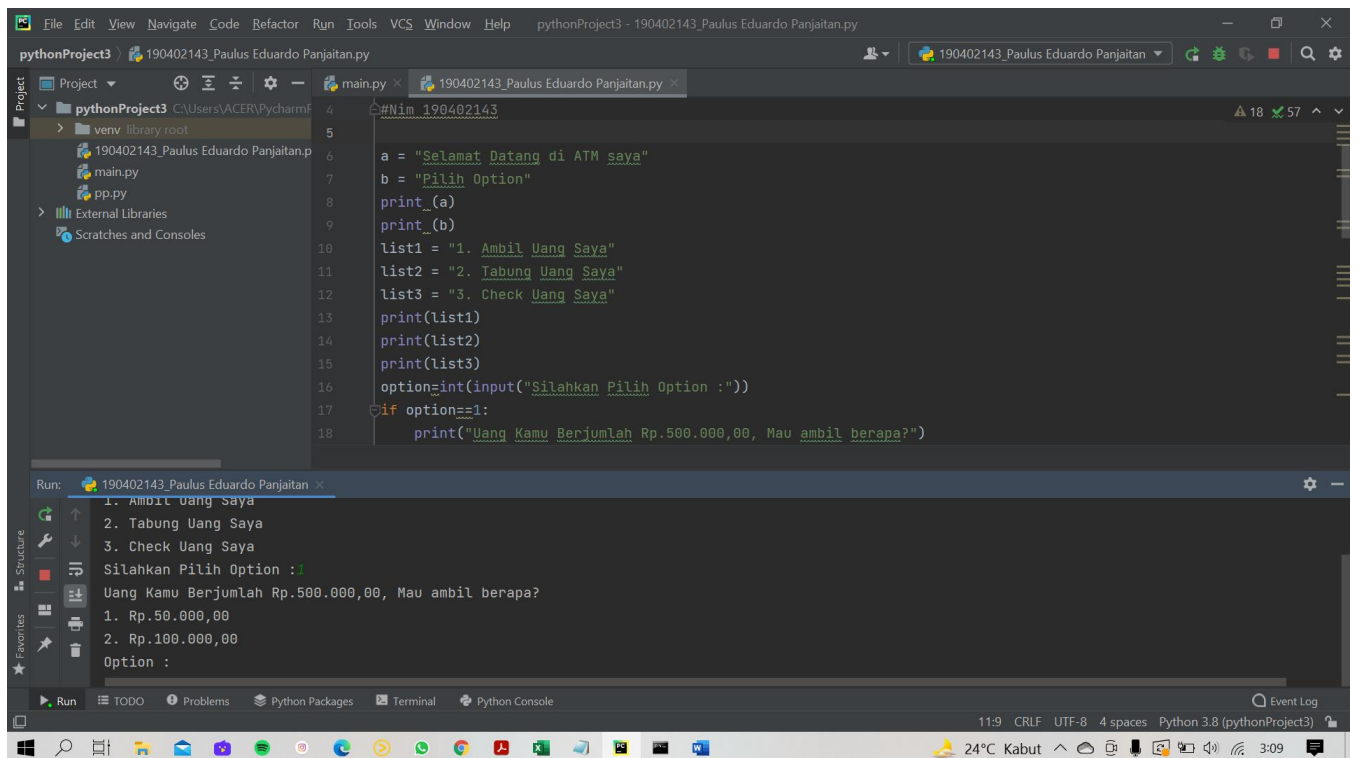
a = "Selamat Datang di ATM saya"
b = "Pilih Option"
print_(a)
print_(b)
list1 = "1. Ambil Uang Saya"
list2 = "2. Tabung Uang Saya"
list3 = "3. Check Uang Saya"
print(list1)
print(list2)
print(list3)
```

Run: 190402143_Paulus Eduardo Panjaitan

C:\Users\ACER\PycharmProjects\pythonProject3\venv\Scripts\python.exe "C:/Users/ACER/PycharmProjects/pythonProject3/190402143_Paulus Eduardo Panjaitan.py"

Selamat Datang di ATM saya
Pilih Option
1. Ambil Uang Saya
2. Tabung Uang Saya
3. Check Uang Saya
Silahkan Pilih Option :

Jika di pilih no 1, hasil run nya menjadi seperti ini :



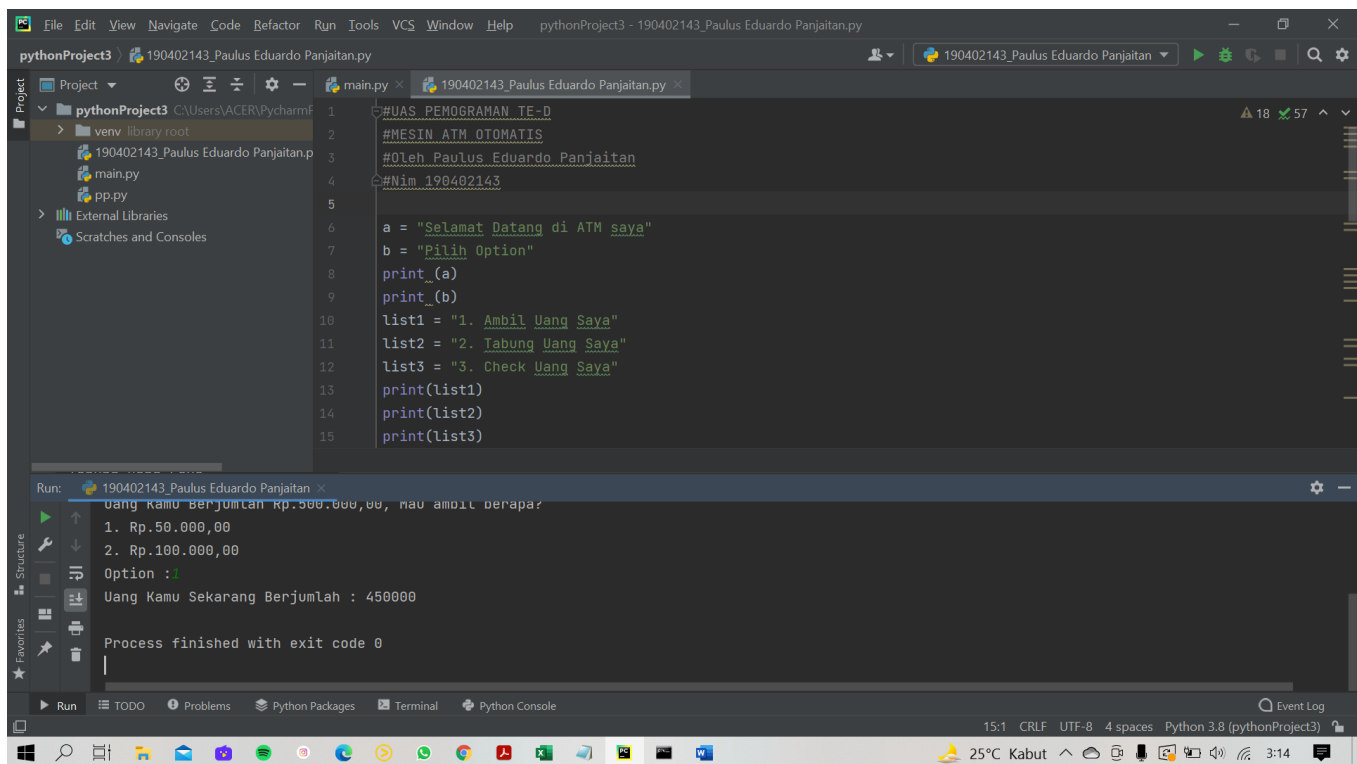
```
#Nim 190402143

a = "Selamat Datang di ATM saya"
b = "Pilih Option"
print_(a)
print_(b)
list1 = "1. Ambil Uang Saya"
list2 = "2. Tabung Uang Saya"
list3 = "3. Check Uang Saya"
print(list1)
print(list2)
print(list3)
option=int(input("Silahkan Pilih Option :"))
if option==1:
    print("Uang Kamu Berjumlah Rp.500.000,00, Mau ambil berapa?")
```

Run: 190402143_Paulus Eduardo Panjaitan

1. Ambil Uang Saya
2. Tabung Uang Saya
3. Check Uang Saya
Silahkan Pilih Option :1
Uang Kamu Berjumlah Rp.500.000,00, Mau ambil berapa?
1. Rp.50.000,00
2. Rp.100.000,00
Option :

Bilamana pada option itu dipilih pada option 1, maka hasil run nya adalah:



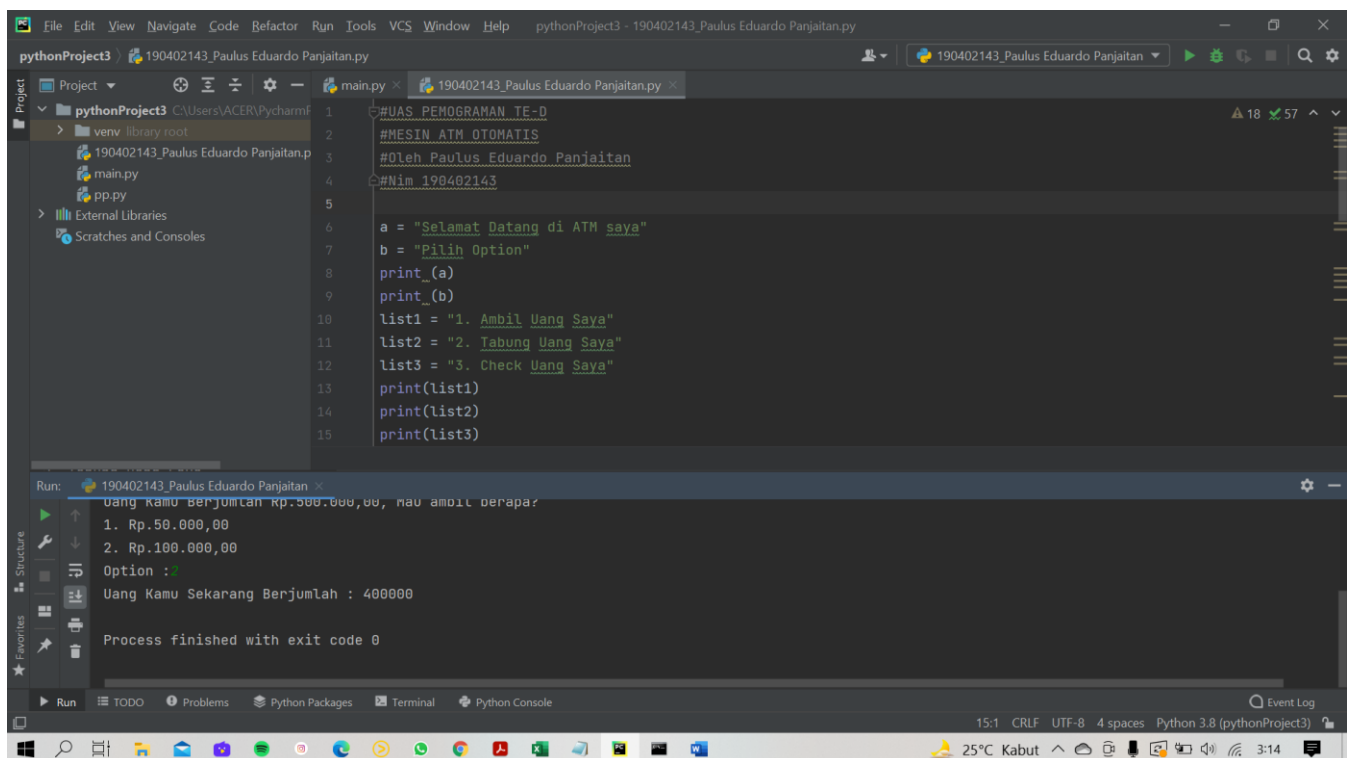
The screenshot shows an IDE window titled 'pythonProject3 - 190402143_Paulus Eduardo Panjaitan.py'. The code in the editor is as follows:

```
1 #UAS PEMOGRAMAN TE-D
2 #MESIN ATM OTOMATIS
3 #Oleh Paulus Eduardo Panjaitan
4 #Nim 190402143
5
6 a = "Selamat Datang di ATM saya"
7 b = "Pilih Option"
8 print_(a)
9 print_(b)
10 list1 = "1. Ambil Uang Saya"
11 list2 = "2. Tabung Uang Saya"
12 list3 = "3. Check Uang Saya"
13 print(list1)
14 print(list2)
15 print(list3)
```

The Run console at the bottom shows the following output:

```
Run: 190402143_Paulus Eduardo Panjaitan
Uang kamu Berjumlah Rp.500.000,00, mau ambil berapa?
1. Rp.50.000,00
2. Rp.100.000,00
Option :
Uang Kamu Sekarang Berjumlah : 450000
Process finished with exit code 0
```

Bilamana pada option itu dipilih pada option 2, maka hasil run nya adalah:

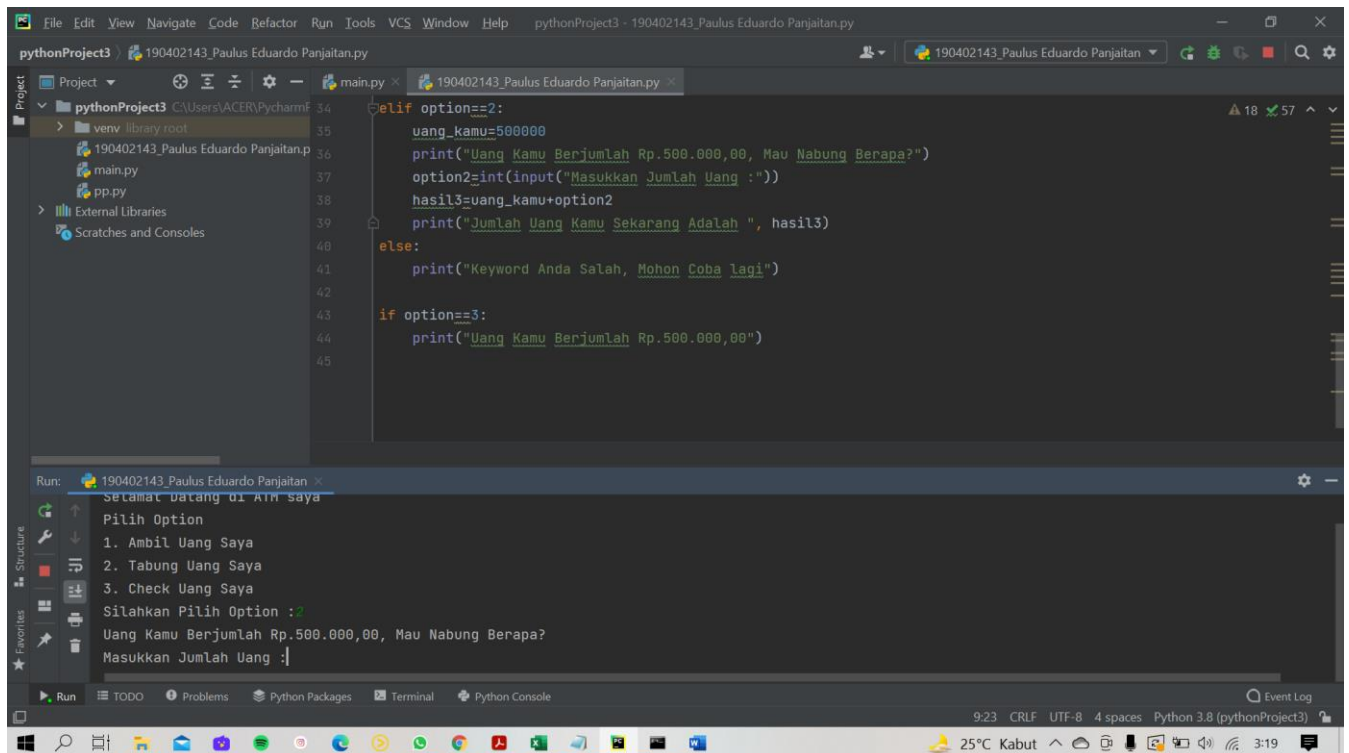


This screenshot shows the same IDE and code as the previous one. The Run console output is different, reflecting a choice of option 2:

```
Run: 190402143_Paulus Eduardo Panjaitan
Uang kamu Berjumlah Rp.500.000,00, mau ambil berapa?
1. Rp.50.000,00
2. Rp.100.000,00
Option :
Uang Kamu Sekarang Berjumlah : 400000
Process finished with exit code 0
```

Jika tidak sesuai option maka keyword yang dimasukkan salah.

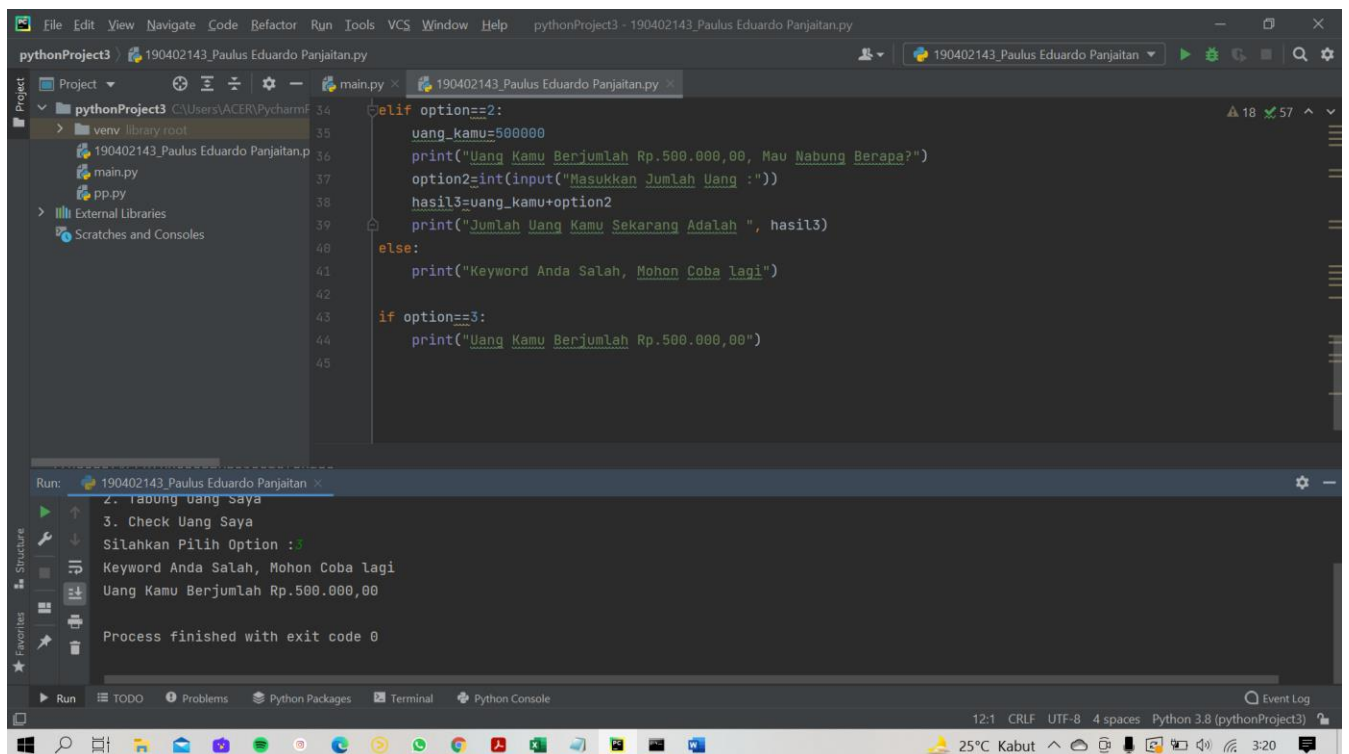
Jika di pilih no 2, hasil run nya menjadi seperti ini :



```
File Edit View Navigate Code Refactor Run Tools VCS Window Help pythonProject3 - 190402143_Paulus Eduardo Panjaitan.py
pythonProject3 190402143_Paulus Eduardo Panjaitan.py
Project
  pythonProject3 C:\Users\ACER\PycharmF
    venv library root
    190402143_Paulus Eduardo Panjaitan.p
    main.py
    pp.py
  External Libraries
  Scratches and Consoles
main.py
34 elif option==2:
35     uang_kamu=500000
36     print("Uang Kamu Berjumlah Rp.500.000,00, Mau Nabung Berapa?")
37     option2=int(input("Masukkan Jumlah Uang :"))
38     hasil3=uang_kamu+option2
39     print("Jumlah Uang Kamu Sekarang Adalah ", hasil3)
40 else:
41     print("Keyword Anda Salah, Mohon Coba lagi")
42
43 if option==3:
44     print("Uang Kamu Berjumlah Rp.500.000,00")
45
Run: 190402143_Paulus Eduardo Panjaitan x
Setamat Datang di ATM saya
Pilih Option
1. Ambil Uang Saya
2. Tabung Uang Saya
3. Check Uang Saya
Silahkan Pilih Option :2
Uang Kamu Berjumlah Rp.500.000,00, Mau Nabung Berapa?
Masukkan Jumlah Uang :!
```

Lalu dimasukkan berapa jumlah yang diinginkan sesudah itu tekan enter dan keluar hasil nya tersebut.

Jika di pilih no 3, hasil run nya menjadi seperti ini :



```
File Edit View Navigate Code Refactor Run Tools VCS Window Help pythonProject3 - 190402143_Paulus Eduardo Panjaitan.py
pythonProject3 190402143_Paulus Eduardo Panjaitan.py
Project
  pythonProject3 C:\Users\ACER\PycharmF
    venv library root
    190402143_Paulus Eduardo Panjaitan.p
    main.py
    pp.py
  External Libraries
  Scratches and Consoles
main.py
34 elif option==2:
35     uang_kamu=500000
36     print("Uang Kamu Berjumlah Rp.500.000,00, Mau Nabung Berapa?")
37     option2=int(input("Masukkan Jumlah Uang :"))
38     hasil3=uang_kamu+option2
39     print("Jumlah Uang Kamu Sekarang Adalah ", hasil3)
40 else:
41     print("Keyword Anda Salah, Mohon Coba lagi")
42
43 if option==3:
44     print("Uang Kamu Berjumlah Rp.500.000,00")
45
Run: 190402143_Paulus Eduardo Panjaitan x
2. Tabung uang Saya
3. Check Uang Saya
Silahkan Pilih Option :3
Keyword Anda Salah, Mohon Coba lagi
Uang Kamu Berjumlah Rp.500.000,00
Process finished with exit code 0
```