

कर्मचारी चयन आयोग (दक्षिणक्षेत्र)


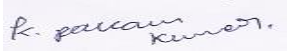
दूसरी मंजिल, ईवीके संपन्न बिल्डिंग,
डीपीआय कॉम्पस, कॉलेज रोड,
चेन्नई-600006 दूरभाष - 044-28235021
वेबसाइट: www.sscsr.gov.in
हैल्प लाईन नम्बर: 919445195946/044-28251139
ई-मेल आई डी: sscsr.tn@nic.in

**Staff Selection Commission (Southern Region)**

2nd Floor, EVK Sampath Building,
DPI Campus, College Road,
Chennai - 600 006 Tel: 044 - 28235021
Website: www.sscsr.gov.in
Helpline No. 919445195946 / 044-28251139
Email Id: sscsr.tn@nic.in

ई-प्रवेश प्रमाणपत्र/ e-ADMISSION CERTIFICATE**(संयुक्त स्नातक स्तरीय परीक्षा, 2016 (चरण-I))****COMBINED GRADUATE LEVEL EXAMINATION - 2016 (TIER-I)**

अनुक्रमांक सं. Roll No. : 8002072461 (यूजर आई डी के रूप में प्रयोग करें) : (To be used as User ID)	टिकट सं.: Ticket No: 8000898 प्रतिपिक के लिए विकल्प:
परीक्षा के लिए पासवर्ड : Password for Examination : 10061994	Opted for Scribe: (केवल ह.दि./प्र.प. के लिए) Only for VH/CP - Extra time of 25 minutes will be allowed on production of Disa Certificate
परीक्षा तिथि: Exam Date: 28-08-2016	उपस्थित होने का समय: Reporting Time: 2.45 PM
	प्रवेश बंद होने का समय : Entry Closing Time: 03.45 PM

आवेदक का नाम Applicant's Name : KATA PAVAN KUMAR	लिंग Sex: MALE	अभ्यर्थी का स्कैन किया गया फोटोग्राफ Scanned Photograph of the Candidate
जन्म तिथि Date of Birth: 10/06/1994	श्रेणी Category: OBC+OH	
पता: Address: 7/269 GEETHA NAGAR DHARMAVARAM Andhra Pradesh 515671		हस्ताक्षर की स्कैन्ड इमेज Scanned Image of Signature 
परीक्षा केन्द्र: Examination Venue: SPHOORTHY ENGINEERING COLLEGE SAGAR ROAD, NADARGUL VILLAGE, NEAR VANASTHALIPURAM, SAROOR NAGAR, MAND, NEAR LB NAGAR 501510 लैंड मार्क: Land Mark:		

चरण-I/Tier-I विषय/Subject	अंक Marks	परीक्षा का समय Duration of Exam
सामान्य बुद्धिमत्ता एवं तर्कशक्ति General Intelligence & Reasoning	50	04.15 PM TO 05.30 PM
सामान्य जागरूकता General Awareness	50	
संख्यात्मक अभिरूचि Quantitative Aptitude	50	
अंग्रेजी परिज्ञान English Comprehension	50	

विशेष अनुरोध/SPECIAL INSTRUCTION

अभ्यर्थी अवश्य सुनिश्चित कर लें कि अगर उन्हें, किसी गलती से एक से अधिक प्रवेश पत्र जारी हो जाए, तो भी वे संयुक्त स्नातक स्तरीय परीक्षा, 2016 चरण-I में एक से अधिक बार न बैठें अन्यथा वे न केवल अपा अभ्यर्थिता निरस्त होने का जोखिम मोल लेंगे बल्कि उन्हें आयोग की भविष्य में होने वाली परीक्षाओं से तीन वर्ष की अवधि के लिए वारित भी किया जा सकता है।





CANDIDATES MUST ENSURE THAT THEY DO NOT APPEAR IN CGLE-2016, TIER-I, MORE THAN ONCE EVEN IF THEY HAVE INADVERTENTLY BEEN ISSUED MORE THAN ONE ADMISSION CERTIFICATE OR ELSE THEY WOULD RUN THE RISK OF THEIR CANDIDATURE NOT ONLY BEING CANCELLED BUT ALSO OF THEIR BEING DEBARRED FROM FUTURE EXAMINATIONS THE COMMISSION FOR A PERIOD OF THREE YEARS.

नोट: परीक्षा संबंधी विस्तृत निर्देश अगले पृष्ठों पर देखें।



Note:- Please see the detailed instructions on next pages.

अभ्यर्थियों के लिए सामान्य अनुरोध

1. अभ्यर्थी अपने प्रवेश-पत्र के अलावा निम्नलिखित दस्तावेज साथ लाएं:



- क) अपनी नवीनतम कलर फोटो(3से.मी. x 3.5 से.मी.) की दो प्रतियां
 ख) कम से कम   स्पष्ट फोटोयुक्त मूल   पहचान-पत्र (आधार कार्ड, ड्राइविंग लाइसेंस, विश्वविद्यालय/कॉलेज आई डी, मतदाता पहचान-पत्र, पेन कार्ड आदि) में से किसी एक व प्रति
 ग) उपर्युक्त (ख) में उल्लिखित पहचान प्रमाण पत्र की फोटो प्रति ।

यदि कोई अभ्यर्थी अपने साथ उपरोक्त दस्तावेज लेकर नहीं आता है तो उसे परीक्षा केन्द्र में प्रवेश नहीं दिया जाएगा और उनकी अभ्यर्थिता निरस्त की जा सकती है ।






















2. परीक्षा केन्द्र में प्रतिबंधित सामग्री जैसे घड़ियां, पुस्तकें, पेन, कागज के टुकड़े, पत्रिकाएं, इलेक्ट्रॉनिक्स गैजेट्स (मोबाइल फोन, ब्लूटूथ डिवाइस, हैडफोन, पेन-बटन होल कैमरा, स्कैनर, केलकुलेटोर, डिवाइस आदि) लाना सख्त वर्जित है । यदि ऐसी कोई सामग्री परीक्षा-कक्ष में अभ्यर्थी के पास पाई जाती है तो उसकी अभ्यर्थिता रद्द की जा सकती है और उसके विरुद्ध कानून/आपराधिक कार्यवाही आरम्भ की जा सकती है । उसे तीन वर्ष की अवधि के लिए आयोग की भविष्य में होने वाली परीक्षाओं में बैठने से वारित भी किया जा सकता है ।
3. अभ्यर्थियों को सलाह दी जाती है कि वे परीक्षा-केन्द्र में प्रतिबंधित सामग्री अपने साथ न लाएं । यदि वे इस प्रकार की वस्तुएं अपने साथ लाते हैं तो उनको ऐसी वस्तुओं को सुरक्षित रखने व्यवस्था स्वयं करनी होगी । आयोग ऐसी वस्तुओं को रखने की व्यवस्था नहीं करेगा और न ही ऐसी वस्तुओं को सुरक्षित रखने के लिए उत्तरदायी होगा ।
4. रफ कार्य के लिए पेन/पेंसिल और कागज परीक्षा-कक्ष में प्रदान किए जाएंगे । अभ्यर्थियों को आवंटित कंप्यूटर-स्क्रीन पर इलेक्ट्रॉनिक घड़ी(टाइमर) दी गई है ।
5. सभी परीक्षा कक्षाओं की **वीडियो निगरानी** की जा रही है ।
6. अभ्यर्थियों को सलाह दी जाती है कि वे किसी अन्य अभ्यर्थी से **बात-चीत न करें** अथवा **अनुचित साधनों** का प्रयोग न करें ।
7. अभ्यर्थी अवश्य सुनिश्चित कर लें कि वे संयुक्त स्नातक स्तरीय परीक्षा, 2016 चरण-1 में एक से अधिक बार न बैठें, अन्यथा वे न केवल अपनी अभ्यर्थिता निरस्त होने का जोखिम मोल लें बल्कि उन्हें आयोग की भविष्य में होने वाली परीक्षाओं से तीन वर्ष की अवधि के लिए वारित भी किया जा सकता है । ऐसे मामलों में जब अभ्यर्थी ने एक से ज्यादा सही आवेदन जमा किए । यह उस अभ्यर्थी की जिम्मेदारी है कि वह केवल अंतिम सही और स्वीकृत आवेदन के आधार पर परीक्षा में सम्मिलित हों ।
8. अभ्यर्थियों की अभ्यर्थिता पूर्णतः अनंतिम है । यह सलाह दी जाती है कि अभ्यर्थियों को स्वयं यह सुनिश्चित कर लेना चाहिए कि वे   पात्रता की समस्त शर्तों को पूरा करते हैं । यदि किस्तर पर यह पाया जाता है कि अभ्यर्थी पात्रता की किसी शर्त को पूरा नहीं करता है, तो उसकी अभ्यर्थिता को निरस्त कर दिया जाएगा ।
9. अभ्यर्थियों को केवल प्रवेश-पत्र में दिए गए परीक्षा-केन्द्र में ही परीक्षा में बैठने की अनुमति दी जाएगी ।
10. अभ्यर्थियों को परीक्षा केन्द्र के अन्दर प्रवेश करने की केवल निम्नानुसार अनुमति दी जाएगी :

- (i) प्रथम सत्र के लिए प्रातः 8:30 बजे से प्रातः 9:30 बजे के बीच
- (ii) द्वितीय सत्र के लिए प्रातः 11:45 बजे से अपराह्न 12:45 बजे के बीच, और
- (iii) तृतीय सत्र के लिए अपराह्न 2:45 बजे से अपराह्न 3:45 बजे के बीच ।

टिप्पणी: प्रवेश समय के समाप्त होने के पश्चात् परीक्षा-केन्द्र में पहुँचने वाले अभ्यर्थियों को परीक्षा-केन्द्र में प्रवेश करने की अनुमति नहीं दी जाएगी ।

11. अभ्यर्थियों को तलाशी की प्रक्रिया से गुजरना होगा और सुनिश्चित करना होगा कि उनके परीक्षा-कक्ष में प्रवेश करने से पूर्व उनका बायोमेट्रिक पंजीकरण पूरा कर लिया जाए । अभ्यर्थियों का बायोमेट्रिक पंजीकरण पूरा होने के बाद, उन्हें परीक्षा-केन्द्र से बाहर जाने की अनुमति नहीं दी जाएगी ।
12. अभ्यर्थी परीक्षा पदाधिकारियों(केन्द्र पर्यवेक्षक/निरीक्षक इत्यादि) द्वारा दिए गए अनुदेशों का सख्ती से अनुपालन करें ।
13. अभ्यर्थियों को यह सुनिश्चित करना चाहिए कि वे प्रवेश-पत्र की आयोग की प्रति पर स्पष्ट एवं साफ बाएं हाथ के अंगूठे का निशान लगाएं, अपने रनिंग हस्तलेख(running handwriting) में प्रमाणन विवरण लिखें तथा हस्ताक्षर करें ।
14. किसी भी अभ्यर्थी को किसी कारणवश, परीक्षा पदाधिकारियों से अनुमति प्राप्त किए बिना परीक्षा के समाप्त होने से पूर्व परीक्षा कक्ष से बाहर जाने की अनुमति नहीं है । यदि कोई अभ्यर्थी परीक्षा पदाधिकारियों से अनुमति प्राप्त किए बिना परीक्षा कक्ष से बाहर जाता है तो उसे परीक्षा कक्ष में पुनः प्रवेश की अनुमति नहीं दी जाएगी तथा उसे परीक्षा से वारित कर दिया जाएगा ।
15. यदि कोई अभ्यर्थी परीक्षा के आयोजन में बाधा पहुंचाता हुआ अथवा परीक्षा केन्द्र में शांतिभंग करता हुआ पाता जाता है तो उसकी अभ्यर्थिता तत्काल निरस्त कर दी जाएगी । ऐसे अभ्यर्थी आयोग की भविष्य में होने वाली परीक्षाओं से वारित भी किया जा सकता है और उसके विरुद्ध कानूनी/आपराधिक कार्यवाही प्रारंभ की जा सकती है ।
16. यदि परीक्षा निर्धारित समय पर आरंभ नहीं होती है अथवा किसी तकनीकी खराबी या किसी अन्य कारण-वश बीच में बाधित हो जाती है, तो अभ्यर्थियों को परीक्षा पदाधिकारियों के अनुदेशों : अनुसरण करना चाहिए । उन्हें, समस्या का उपयुक्त रूप से समाधान होने तक, धैर्यपूर्वक प्रतीक्षा करनी पड़ सकती है । यदि समस्या बड़ी है और किसी कारणवश उसका समाधान नहीं हो सकता तो उनकी परीक्षा पुनः निर्धारित की जा सकती है, जिसके बारे में अभ्यर्थियों को विधिवत् सूचना दी जाएगी ।
17. अभ्यर्थियों को आश्वस्त किया जाता है कि किसी बड़ी/छोटी तकनीकी खराबी अथवा सर्वर की धीमी गति/सर्वर की खराबी इत्यादि के कारण परीक्षा में गतिरोध उत्पन्न होने की स्थिति में किसी भी सूरत में उनके परीक्षा   मय की हानि नहीं होगी, जिसके वे हकदार हैं ।
18. अभ्यर्थियों को सलाह दी जाती है कि परीक्षा के संचालन के दौरान यदि कोई अनियमितता उनकी जानकारी में आती है तो वे संबंधित क्षेत्र/कार्यालय/आयोग को सूचित करें । ऐसे अभ्यर्थियों की पहचान गुप्त रखी जाएगी ।
19. अभ्यर्थियों को सलाह दी जाती है कि वे आयोग और क्षेत्रीय कार्यालयों की वेबसाइटों पर उपलब्ध '**अभ्यास परीक्षा**' की सहायता से कंप्यूटर आधारित परीक्षा से भली-भांति परिचित हो जाएं ।
20. अभ्यर्थियों को सलाह दी जाती है कि परीक्षा प्रक्रिया से भली-भांति परिचित होने के लिए वे आयोग और क्षेत्रीय कार्यालयों की वेबसाइटों पर उपलब्ध '**परीक्षा वाँक-थू-मॉडयूल**' (हिन्दी/अंग्रेजी) को देखें ।
21. किसी संदेह अथवा किसी स्पष्टीकरण की स्थिति में, अभ्यर्थियों को सलाह दी जाती है कि वे प्रवेश-पत्र के पृष्ठ 1 के शीर्ष पर दिए गए हैल्पलाइन नम्बर/ई-मेल के माध्यम से अथवा व्यक्तिगत रूप से आयोग के संबंधित क्षेत्रीय कार्यालय से संपर्क करें ।
22. अभ्यर्थियों को सलाह दी जाती है कि वे परीक्षा-केन्द्र को कम से कम एक दिन पहले देख लें ताकि वे परीक्षा के दिन परीक्षा स्थल पर समय पर पहुँच सकें ।

परीक्षा के दौरान अनुपालन किए जाने वाले अनुदेश-

1. आपके सामने उपलब्ध कंप्यूटर स्क्रीन पर आपको, अपने प्रवेश-पत्र पर अपना **अनुक्रमांक और पासवर्ड** टाइप करना होगा ।
2. कृपया अनुदेश शीट को सावधानीपूर्वक पढ़ें तथा उसके पश्चात "I have read the instructions and undertake to abide by the same" पर क्लिक करें
3. Main Exam. में प्रवेश से पूर्व आपको Sample Test देना होगा ।
4. आपसे अनुरोध है कि आप तारों तथा केबलों को न छुएं, क्योंकि ऐसा करने से कम्प्यूटर बंद हो सकता है।
5. यदि आप परीक्षा में लॉगइन(login) करते समय अथवा परीक्षा के दौरान किसी भी समय किसी तकनीकी समस्या का सामना करते हैं तो कृपया निरीक्षक से तत्काल संपर्क करें ताकि उस समस्या का समाधान किया जा सके ।
6. इस प्रश्न-पत्र में वस्तुनिष्ठ बहु-विकल्पीय प                     

11. प्रश्नों को दो गई समय सीमा के भीतर किसी भी क्रम में हल किया जा सकता है। अभ्यर्थी को 4 विकल्पों में से सही विकल्प पर क्लिक करना चाहिए। यदि अभ्यर्थी प्रश्न का उत्तर नहीं देना चाहता है तो वह उस प्रश्न को छोड़ सकता है।

12. अभ्यर्थी, यदि चाहता है, तो वह बाद में नए विकल्प का चयन कर किसी प्रश्न के विकल्प को बदल सकता है। यदि अभ्यर्थी प्रश्न का उत्तर नहीं देना चाहता तो वह प्रश्न के सामने दिए गए **Erase** को क्लिक कर उत्तर को अचयनित कर सकता है।

13. प्रश्नों में आगे और पीछे जाने के लिए **Next Question** या **Previous Question** बटन का इस्तेमाल करें अथवा कंप्यूटर स्क्रीन के दाएं हाथ की ओर दी गई प्रश्न संख्या पर क्लिक करें जहां पर प्रश्न संख्याओं को 'attempted' या 'not attempted' की स्थिति के साथ प्रदर्शित किया जाएगा।

14. जब भी अभ्यर्थी **Next Question** या **Previous Question** बटन पर क्लिक करके अगले प्रश्न पर जाता है तो उसके पिछले उत्तर स्वयं सेव (save) हो जाएंगे।

15. अभ्यर्थियों के पास स्क्रीन के निचले हिस्से में उपलब्ध **Tag** बटन पर क्लिक करके किसी प्रश्न को बुकमार्क करने का विकल्प है, अगर वे बाद में उसकी समीक्षा करने की इच्छा रखते हैं। किसी विशेष प्रश्न पर मौजूद **De-Tag** पर क्लिक करके हटाया जा सकता है।

16. स्क्रीन के दायीं ओर प्रश्न पैलेट में प्रत्येक प्रश्न की निम्नलिखित स्थिति दिखाई देती है: आपने प्रश्न का उत्तर दिया है (हरा बॉक्स) आपने प्रश्न का उत्तर नहीं दिया है और समीक्षा के लिए चिन्हित किया है (पीला बॉक्स) आपने प्रश्न का उत्तर दिया है लेकिन समीक्षा के लिए चिन्हित किया है (बैंगनी बॉक्स) आपने प्रश्न का उत्तर नहीं दिया है (खाली बॉक्स)

17. जिन प्रश्नों का उत्तर दिया गया है और समीक्षा के लिए चिन्हित किया गया है, उन प्रश्नों को "उत्तर दिया गया प्रश्न" माना जाएगा यदि अभ्यर्थी चयनित विकल्प को **Erase** नहीं करता है।

18. परीक्षा की अवधि पूर्ण होने पर, यदि अभ्यर्थी किसी प्रश्न का उत्तर नहीं देता है अथवा **Preview Submit** पर क्लिक नहीं करता है तो भी कंप्यूटर द्वारा स्वतः शून्य परिणाम सेव (save) कर लिया जाएगा।

19. अभ्यर्थी निर्धारित अवधि के पूर्ण होने पर ही परीक्षा को submit करने में समर्थ होगा। वैसे भी निर्धारित अवधि के पूर्ण होने पर सिस्टम अपने आप परीक्षा को स्वतः submit कर देगा।

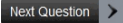




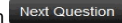
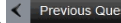








आयोग संयुक्त स्नातक स्तरीय परीक्षा, 2016 के अभ्यर्थियों को शुभकामनाएँ देता है।

GENERAL INSTRUCTIONS FOR THE CANDIDATES

- Candidates should, in addition to their Admit Card, bring
 - two copies of their latest colored photo (3cm x 3.5 cm)
 - at least one photo identity proof in ORIGINAL with clear photograph (e.g. AADHAR Card, Driving License, University /College ID, Voter ID Card, PAN Card, etc)
 - photocopy of identity proof mentioned at (b) above.
 If a candidate fails to bring the above documents, he/she would not be admitted in the examination venue and his/her candidature could be cancelled.
- Prohibited items, such as watches, books, pens, paper chits, magazines, electronic gadgets (mobile phones, bluetooth devices, head phones, pen/buttonhole cameras, scanner, calculator, storage devices etc) are STRICTLY NOT ALLOWED in the examination lab. If any such item is found in the possession of a candidate in the examination lab, his/her candidature is liable to be **cancelled** and legal/criminal proceedings could be initiated against him/her. He/she would also liable to be **debarred** from appearing in future examinations of the Commission for a period of 3 years.
- Candidates are advised not to bring the prohibited items mentioned above to the examination venue. In case they bring any such item, they would have to make their own arrangements for safe custody of such items. The Commission **shall not make any arrangement** nor be responsible for the safe custody of any such item.
- Pen/pencil and paper for rough work would be provided in the examination room. Electronic watch** (timer) will be available on the computer screen allotted to candidates.
- All Exam Labs are under **Video Surveillance**.
- The candidates are advised to **avoid talking** to other candidates or **indulging in any unfair means**.
- CANDIDATES MUST ENSURE THAT THEY DO NOT APPEAR IN CGLE-2016, TIER-I MORE THAN ONCE OR ELSE THEY WOULD RUN THE RISK OF THEIR CANDIDATURE NOT ONLY BEING CANCELLED BUT ALSO OF THEIR BEING DEBARRED FROM FUTURE EXAMINATIONS OF THE COMMISSION FOR A PERIOD OF THREE YEARS.** In case the candidate has submitted the application more than one complete application, it is the responsibility of the candidate to appear at the examination only against the last accepted application.
- Candidature of candidates is purely **provisional**. It is advised that candidates **should satisfy** themselves that they fulfill all the eligibility conditions. If at Any stage it is found that a candidate does not fulfill any of the eligibility conditions, his/her candidature shall be cancelled.
- Candidates shall be permitted to appear in the exam only at the venue as specified in the Admission Certificate.
- The entry of the Candidates inside the venue will ONLY be allowed:**
 - between 8.30 AM -9.30 AM for the first session,
 - between 11.45 AM - 12.45 PM for the second session and
 - between 2.45PM -3.45PM for the third session.
- Note – Candidates reaching the venue after entry closing time shall not be allowed to enter the examination venue.**
- Candidates shall have to undergo the process of FRISKING and ensure that their BIOMETRIC REGISTRATION is completed before they enter the examination lab. Candidates shall not be allowed to leave the examination venue once their Biometric registration is completed.
- CANDIDATES MUST STRICTLY ABIDE BY THE INSTRUCTIONS GIVEN BY THE EXAM FUNCTIONARIES (CENTRE SUPERVISOR / INVIGILATOR, ETC).
- The candidates should ensure that they provide clear Left Thumb Impression (LTI), Certification Statement in their running handwriting and signature on Commission's copy of Admission Certificate.
- No candidate is allowed to leave the examination lab before the completion of the examination for any reason without permission from the exam functionaries. Once a candidate leaves the lab without the permission of the exam functionaries, he/she shall not be allowed to re-enter the examination lab and shall be debarred from the examination.
- If any candidate is found obstructing the conduct of the examination or creating disturbances at the examination venue, his/her candidature shall be summarily cancelled. Such candidate shall also be liable to be debarred from future examinations of the Commission and legal/criminal proceedings could be initiated against him/her.
- If the examination does not commence at the scheduled time or is interrupted midway due to any technical snag or for any other reason, candidates should follow the instructions of the exam functionaries. They may have to wait patiently till the issue is suitably addressed and resolved. In case, the problem is major and cannot be resolved for any reason, their examination may be rescheduled for which the candidates would be duly intimated.
- Candidates are assured that in case of any disruption of examination for any reason such as any major/minor technical snag or slow speed of server/breakdown of server etc., they will not, under any circumstances, lose the examination time to which they are entitled.
- Candidates are advised to report to the concerned Regional office/ Commission, in case they notice any irregularity during conduct of examination. The identity of such candidates will be kept confidential.
- Candidates are advised to familiarize themselves with the Computer Based Examination with the help of '**Practice Test**' available on the websites of the Commission and the Regional Offices.
- Candidates are advised to see the '**Exam Walk-through module**' (Hindi/English) also available on the websites of the Commission and Regional Offices to familiarize themselves with the examination process.
- In case of any doubt or any clarification, the candidates are advised to contact the concerned Regional Offices of the Commission personally or through the helpline numbers / e-mail as indicated at top of page1 of the Admission Certificate.

22. Candidates are advised to visit the exam venue at least one day in advance so that they can reach the examination venue on the date of exam in time.

INSTRUCTIONS TO BE FOLLOWED DURING THE EXAMINATION

1. On the Computer Screen available in front of you, you are required to type your **Roll Number & PASSWORD** as indicated in your Admission Certificate
2. Please read the Instruction Sheet carefully, then click on **"I HAVE READ THE INSTRUCTIONS AND UNDERTAKE TO ABIDE BY THE SAME"**.
3. You will be required to go through a **SAMPLE TEST** before you access the **Main Exam**.
4. You are advised not to touch the wires and cables as it could lead to the **computer** shutting down.
5. In case you face **any technical issue while logging into the examination** or at any time **during the examination**, please contact the Invigilator immediately to address the issue.
6. The Question Paper consists of objective type multiple choice questions with 4 options out of which only 1 is correct.
7. The computer based exam will be bilingual. Questions and Answer options will appear in both, English and Hindi languages.
8. There is a **TIMER (Clock)** available on the **TOP RIGHT HAND CORNER** of the Screen which shows the time remaining for the completion of the exam.
9. **Every correct answer will get 2 marks and 0.50 marks will be deducted for each wrong answer. No marks will be deducted for unanswered questions.**
10. Only one question will be displayed on the computer screen at a time. To attempt next question the candidates should click on  or to go back click on  button provided at the bottom of the screen.
11. Questions can be answered in any order within the given time. The candidate should click on the correct choice from 4 options given. In case the candidate does not wish to attempt any question, it can be left blank.
12. The candidate can change the option of a question later by selecting a new option in case he/she wishes to. In case candidate does not want to answer the question, he/she can deselect the answer by clicking  provided against the question.
13. To move back and forth between questions, candidates should use the  OR  button or click on the question number displayed at the right side of the computer screen where question number would be displayed along with '**ATTEMPTED**' or '**NOT ATTEMPTED**' status.
14. The answers will be saved whenever the candidate goes to the next question, by clicking on  OR  button.
15. Candidates have the option to bookmark a question in case they want to review it at a later stage by clicking on the  button available at the bottom of the screen. The Bookmark on a particular question can be removed by clicking on .
16. The question palette at the right of the screen shows the following status of each of the questions numbered. **You have answered the question (Green Box)**  **you have not answered the question and marked for review (Amber Box.)**  **You have answered the question but marked for review (Violet Box)**  **You have not answered the question (Blank Box)** 
17. **Questions which are attempted and marked for review would be treated as attempted questions if candidate does not**  **the option selected.**
18. On the completion of the test duration, even if the candidate does not attempt any question or does not click on the  button, a NIL result will be saved automatically by the computer.
19. Candidates will only be able to submit the test on completion of the stipulated time. Otherwise also, the system will automatically submit the test on its own on completion of the stipulated time.

THE COMMISSION WISHES THE CANDIDATES OF CGLE 2016 ALL THE BEST FOR EXAMINATION
