

Авто-дилер Премиум Авто

Средний процент отказов

0,23%

Выручка за первый квартал

43 209 млн

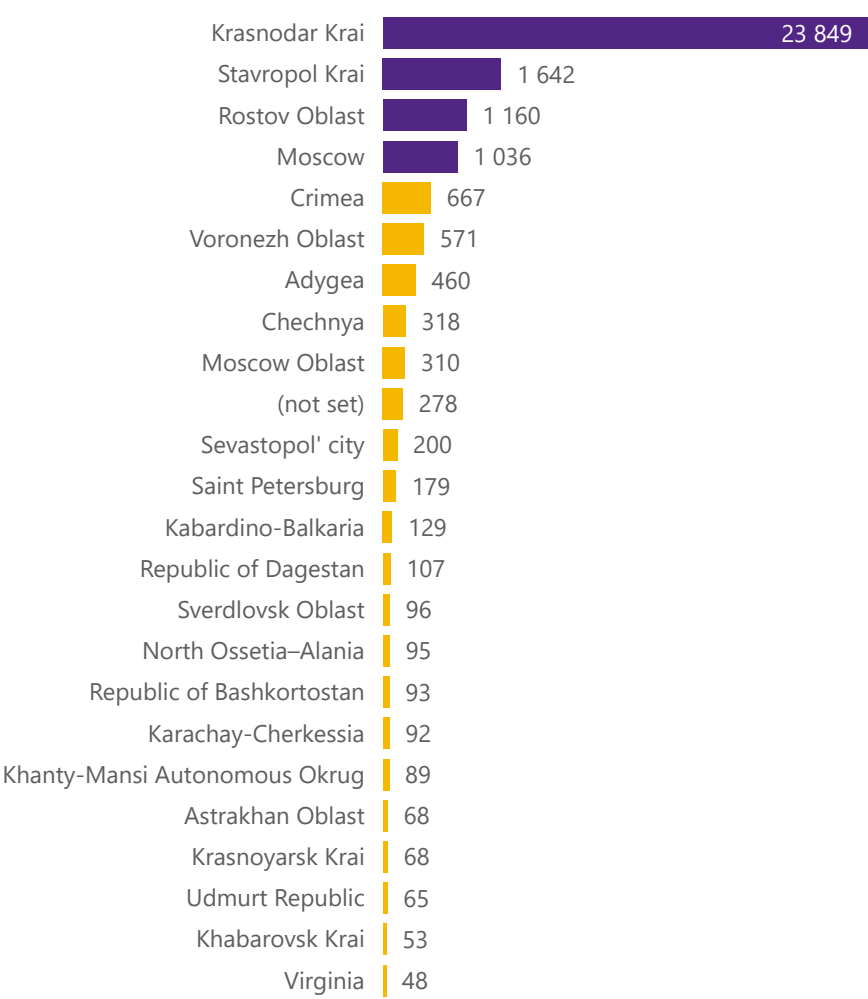
Выручка по долларовым позициям

754 млн

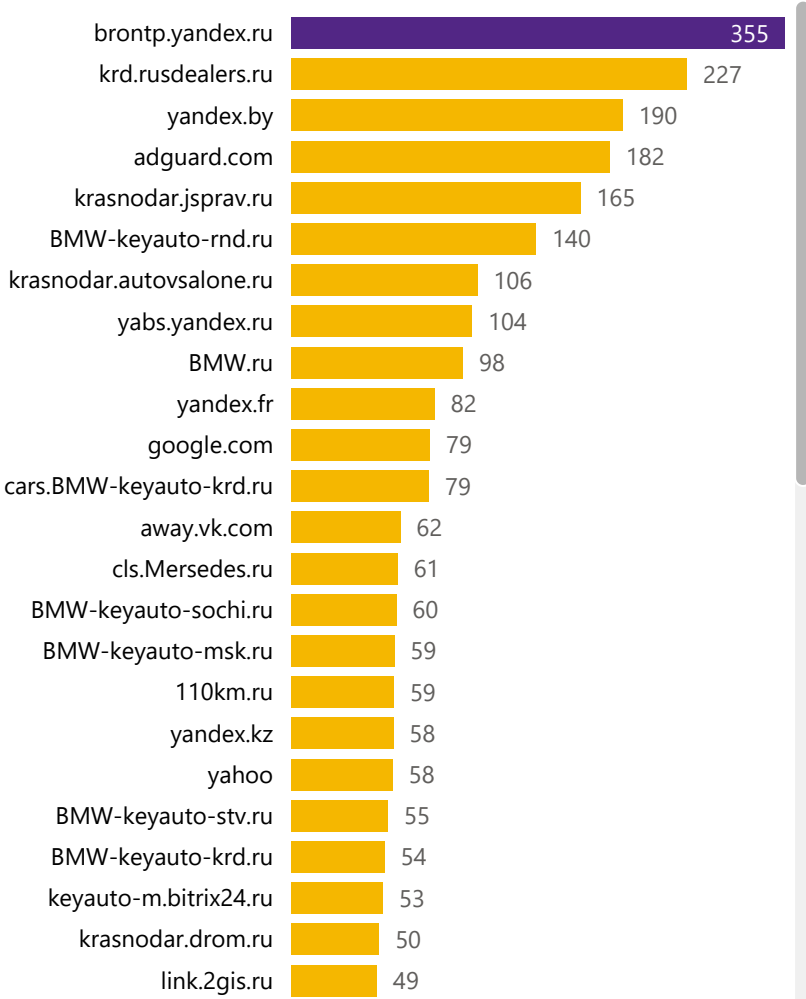
ROMI

25,48

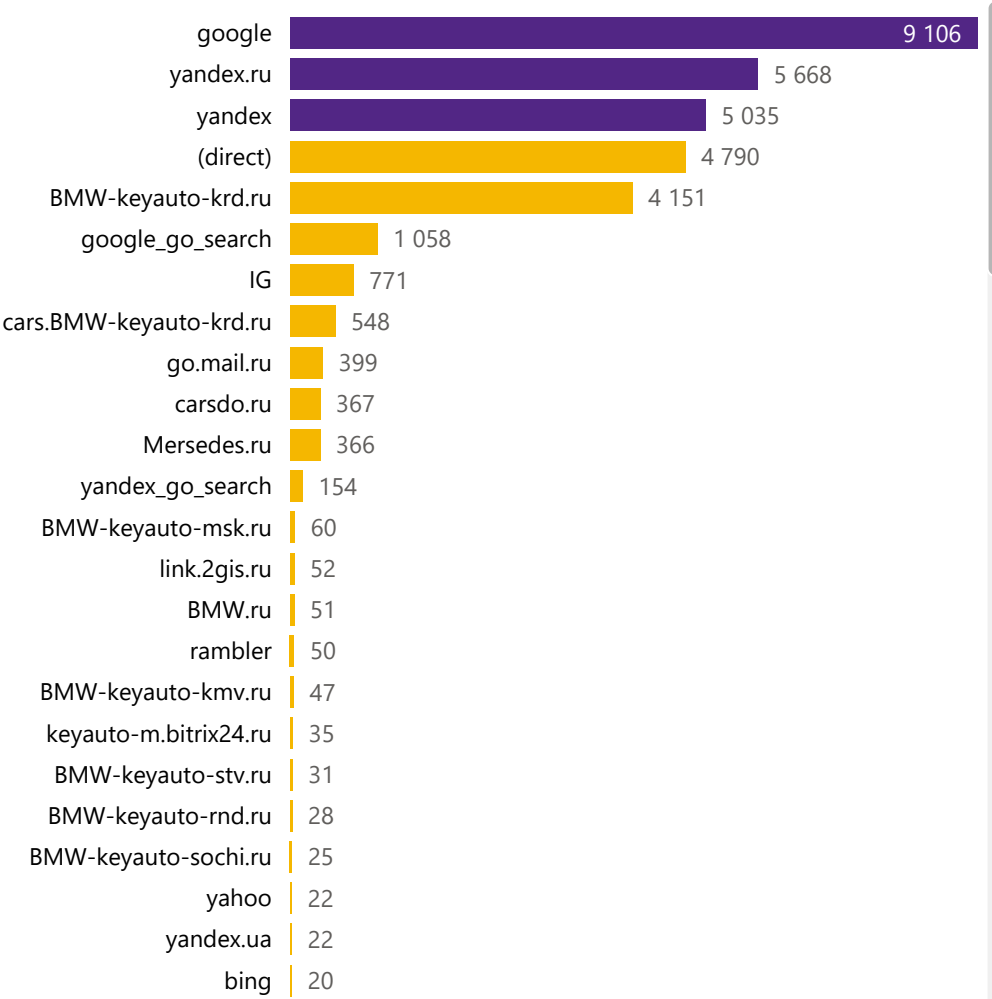
Кол-во конверсия по регионам



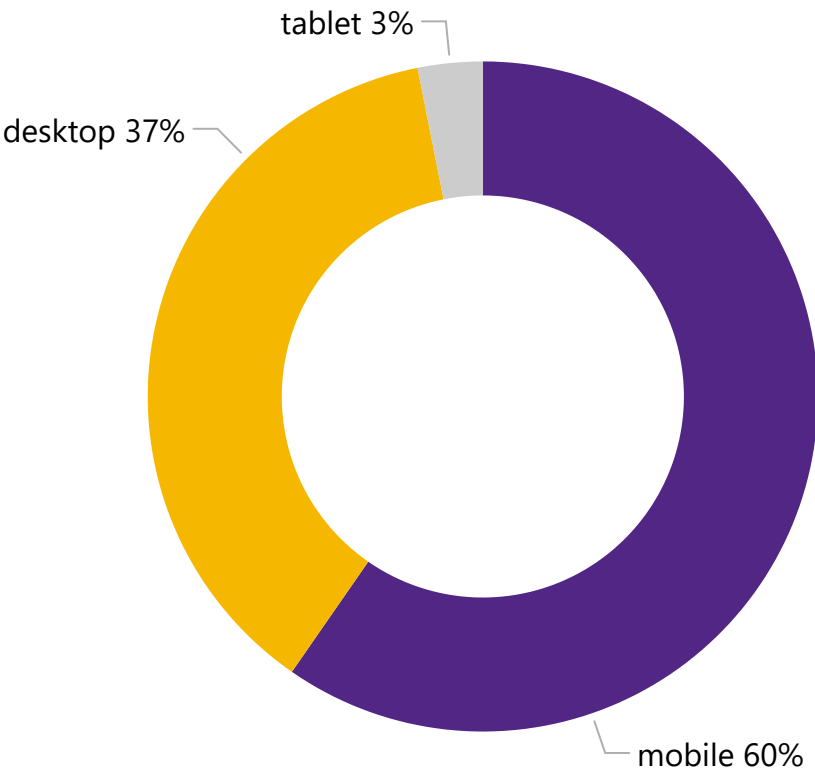
Трафик по выгоде



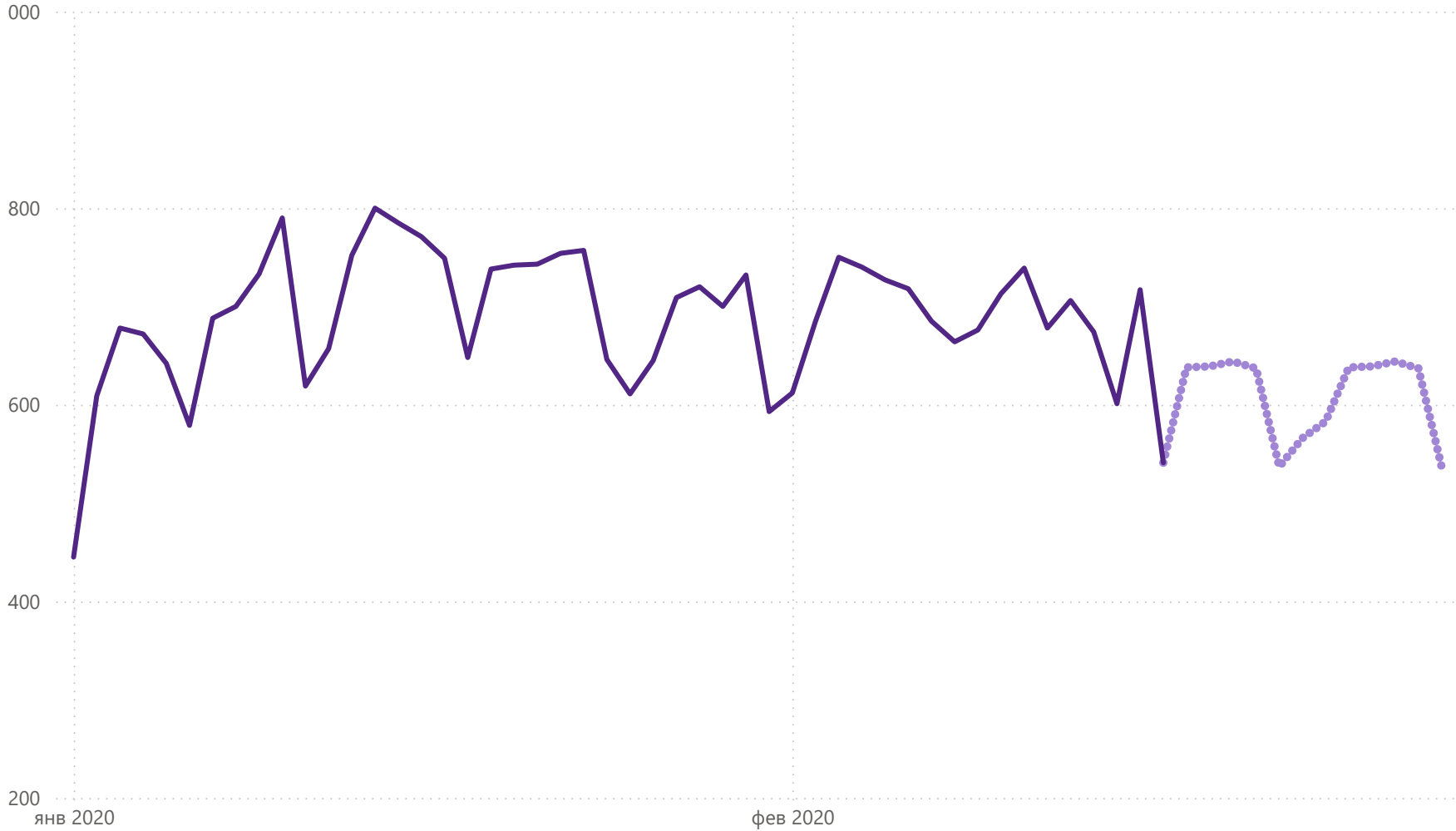
Кол-во конверсий по ресурсам



Анализ сессий по устройствам



Прогноз конверсий до конца февраля



Цепочки касаний

▲

(direct)	1735	102
(direct) > (direct)	296	22
(direct) > (direct) > (direct)	144	17
(direct) > (direct) > (direct) > (direct)	52	2
(direct) > (direct) > (direct) > (direct) > (direct)	50	3
(direct) > (direct) > (direct) > (direct) > (direct) > (direct)	36	1
(direct) > (direct) > (direct) > (direct) > (direct) > (direct) > (direct)	35	4
(direct) > (direct) > (direct) > (direct) > (direct) > (direct) > (direct) > (direct)	24	0
(direct) > (direct) > (direct) > (direct) > (direct) > (direct) > (direct) > (direct) > (direct)	45	2
(direct) > (direct) > (direct) > (direct) > (direct) > (direct) > (direct) > (direct) > (direct) > (direct)	20	1
(direct) > (direct) > (direct) > (direct) > (direct) > (direct) > (direct) > (direct) > (direct) > (direct) > (direct)	28	4
(direct) > (direct) > (direct) > (direct) > (direct) > (direct) > (direct) > (direct) > (direct) > (direct) > (direct) > (direct)	15	
(direct) > (direct) > (direct) > (direct) > (direct) > (direct) > (direct) > (direct) > (direct) > (direct) > (direct) > (direct) > (direct)	17	1
(direct) > (direct) > (direct) > (direct) > (direct) > (direct) > (direct) > (direct) > (direct) > (direct) > (direct) > (direct) > (direct) > (direct)	60	2
(direct) > (direct) > (direct) > (direct) > (direct) > (direct) > (direct) > (direct) > (direct) > (direct) > (direct) > (direct) > (direct) > (direct) > (direct)	22	1

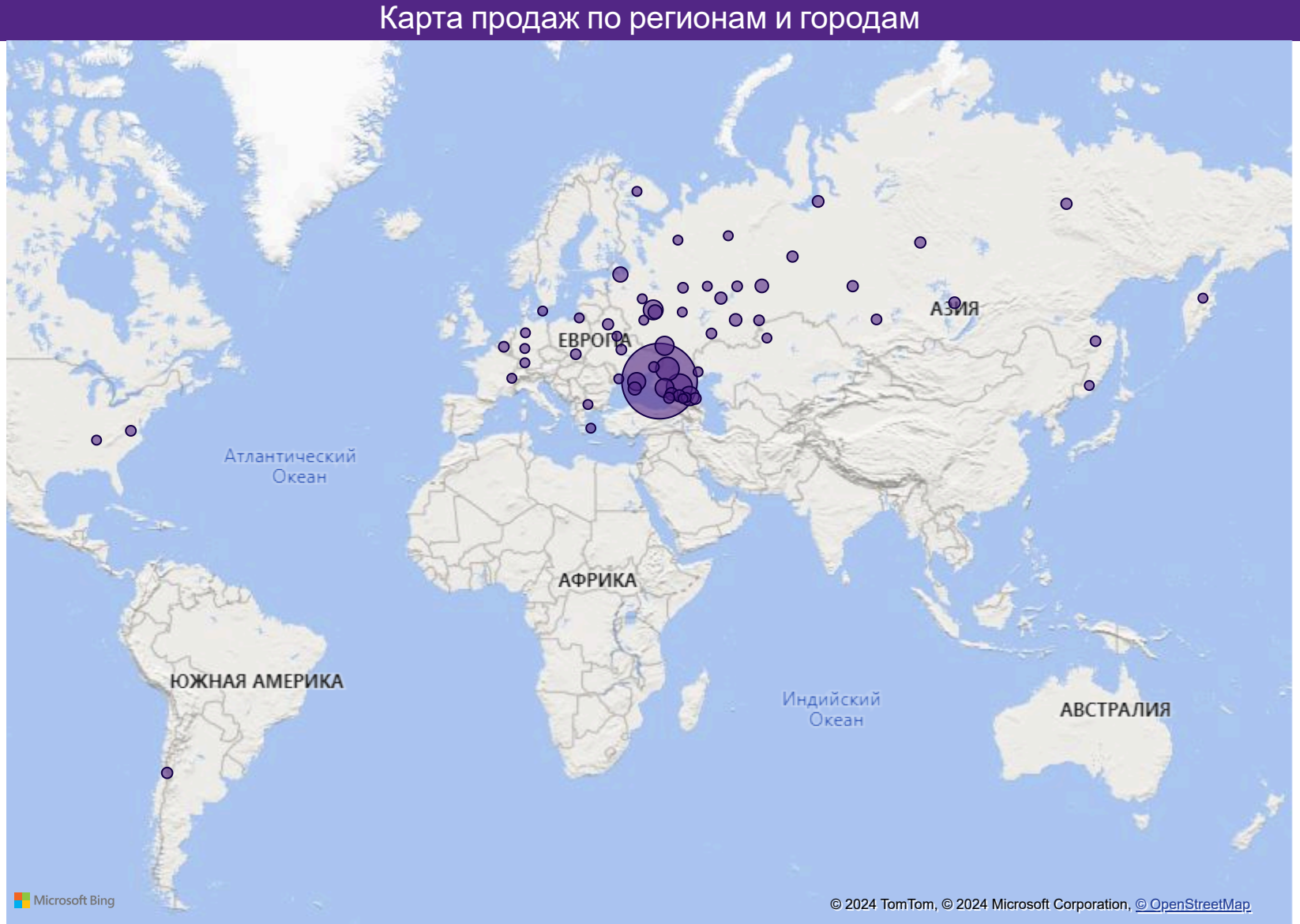
Кол-во касаний

Продажа

Марка	Сессия	Конверсия	Приход	Просчет	Продажа
Mercedes	15486	6 636	3927	1973	964
	10924	4 789	3186	1619	794
e220	2099	862	639	301	137
cls	436	173	193	94	51
c200	503	168	221	113	46
glc	367	183	184	93	45
e400	476	183	176	73	36
glc	234	105	92	46	26
cla	270	93	88	47	24
GT_AMG	122	55	38	22	10
318	38	17	14	9	3
GLE	15	7	10	6	3
x3	1	1	1	0	
x5	1	0			
BMW	12558	4 990	3149	1621	802
	11452	4 659	3067	1584	788
x1	403	111	180	94	44
318	274	86	183	97	43
530d	217	58	135	69	27
x5	113	36	80	41	19
x3	87	35	40	20	11
i3	11	5	4	3	2
c180	1	0			
Всего	28044	11 626	7076	3594	1766

Кол-во Продаж по источникам трафика

google	644
BMW-keyau...	463
yandex.ru	392
yandex	353
(direct)	245
cars.BMW-k...	75
google_go_s...	42
carsdo.ru	38
IG	32
go.mail.ru	29
BMW.ru	23
Mercedes.ru	20
BMW-keyau...	12
keyauto-m.b...	6
BMW-keyau...	5
BMW-keyau...	5
yandex_go_s...	5
BMW-keyau...	4
BMW-keyau...	4
link.2gis.ru	3
rambler	3
110km.ru	2
google.com	2
krasnodar.a...	2
yandex.by	2
bing	1



▼	Дата	Продажа	Goal Completions	Goal Conv. Rate	GoalValue
	17 февраля 2020 г.	130	541	439	14 623 665
	16 февраля 2020 г.	161	717	591	19 031 184
	15 февраля 2020 г.	179	601	505	16 266 505
	14 февраля 2020 г.	176	674	563	18 061 894
	13 февраля 2020 г.	185	706	601	18 411 563
	12 февраля 2020 г.	187	678	581	18 209 795
	11 февраля 2020 г.	203	739	621	19 903 422
	10 февраля 2020 г.	210	713	608	19 274 966
	9 февраля 2020 г.	174	676	562	17 729 492
	8 февраля 2020 г.	185	664	549	17 462 877
	7 февраля 2020 г.	217	685	591	17 930 452
	6 февраля 2020 г.	217	718	619	18 780 382
	5 февраля 2020 г.	221	727	620	18 969 825
	4 февраля 2020 г.	242	740	619	19 042 297
	3 февраля 2020 г.	225	750	630	19 910 233
	2 февраля 2020 г.	201	685	574	18 125 954
	1 февраля 2020 г.	184	612	517	16 350 108
	Всего	1766	11626	9790	308 084 614

