

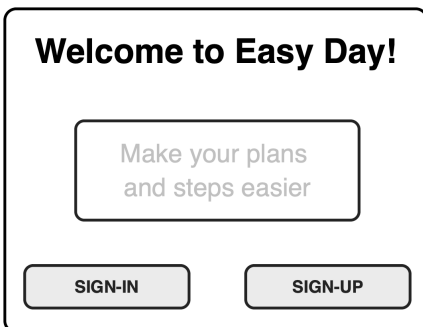
Business requirements :

Easy Day - це десктопний застосунок для студентів та людей які хочуть запланувати завдання на день або проект

Non-functional requirements:

1. Мова інтерфейсу: англi
 2. Вимоги до ПЗ для запуску програми: операційна система Windows
 3. База даних: Mysql
 4. Security: хешування паролю;
 5. Технології: WPF, ADO.NET та Entity FW
-

Functional Requirements



Опис: Початковий екран для реєстрації або входу в аплікацію

Функціонал: На сторінці розміщено 2 вкладки:

“Sign-in” для реєстрації користувача і “Sign-up” для входу у вже існуючий акаунт



A diagram of a 'Sign-up' form. It consists of a rectangular container with a black border. Inside, the title 'Sign-up' is centered at the top in a large, bold, black font. Below the title, there are three input fields stacked vertically, each with a light gray border and placeholder text: 'email', 'password', and 'repeat password'. At the bottom of the container is a 'submit' button with a gray background and a black border.

Опис: Екран реєстрації

Функціонал: На сторінці розміщено 3 інпути email, password, repeat password

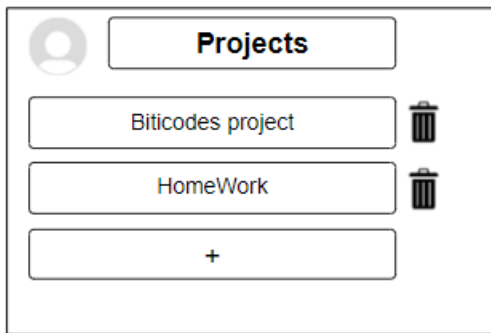
Після натискання кнопки “submit”, якщо в бд немає юзера з таким емейлом і паролі співпадають - юзер заходить на головний екран



A diagram of a 'Sign-in' form. It consists of a rectangular container with a black border. Inside, the title 'Sign-in' is centered at the top in a large, bold, black font. Below the title, there are two input fields stacked vertically, each with a light gray border and placeholder text: 'email' and 'password'. At the bottom of the container is a 'submit' button with a gray background and a black border.

Опис: Екран входу

Функціонал: На сторінці розміщено 2 інпути email, password та кнопка підтвердження submit



Опис: Головний екран аплікації

Функціонал: На сторінці розміщено список проектів з можливістю додавання та видалення. Також кнопка переходу в профіль користувача

profile photo	first name
	last name
personal info	country
security	age
settings	
log-out	← save


Опис: Екран користувача з персональною інформацією

Функціонал: На сторінці розміщено динамічні поля з ім'ям, прізвищем, країною та віком користувача. Також є кнопка зберегти (save) та кнопка повернення на ГОЛОВНИЙ ЕКРАН.

profile photo	old password
	new password
personal info	old email
security	new email
settings	← save
log-out	

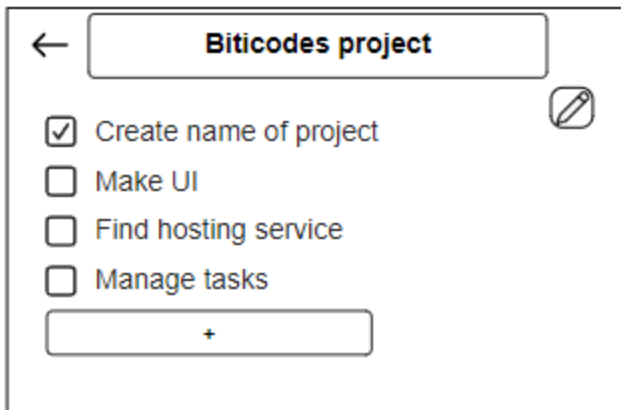
Опис: Екран користувача з сторінкою безпеки

Функціонал: На сторінці розміщено динамічні поля, в яких можна змінити пароль(якщо юзер введе свій старий та новий пароль), так само юзер може змінити емей

profile photo	<input checked="" type="checkbox"/> reminders <input checked="" type="checkbox"/> auto-clean sound 
personal info	←
security	
settings	
log-out	

Опис: Екран користувача з налаштуваннями

Функціонал: На сторінці розміщено два чекбокси з сповіщеннями та автоматичним видаленням. Також на екрані присутній слайдер з зміненням рівня гучності сповіщень. Також є кнопка повернення на ГОЛОВНИЙ ЕКРАН.



Опис: Екран проекту з задачами

Функціонал: На сторінці розміщено задачі проекту, кнопка додавання нового задачі та кнопку 'редагувати'. Всі задачі додаються у вигляді чекбоксів, щоб можна було заповнити їх виконання. Також є кнопка повернення на ГОЛОВНИЙ ЕКРАН.



Опис: Екран проекту з задачами при нажатій кнопки 'редагувати'

Функціонал: При натисканні цієї кнопки з'являється можливість змінити текст в задачах або зовсім видалити задачу.

Users:

Type: у нашому застосунку присутній лише один тип користувачів – авторизовані. Для того щоб побачити

інформацію, представлену у застосунку людина повинна зареєструватись і увійти у свій аккаунт.

USER STORY	Особистий кабінет	Проекти	Завдання
зареєстрований користувач	Змінювати фото акаунту,Змінювати Ім'я та Прізвище, Змінювати пароль та емейл, Змінювати налаштування	Створювати, видаляти та редагувати проекти	Створювати, видаляти, позначати як виконані завдання