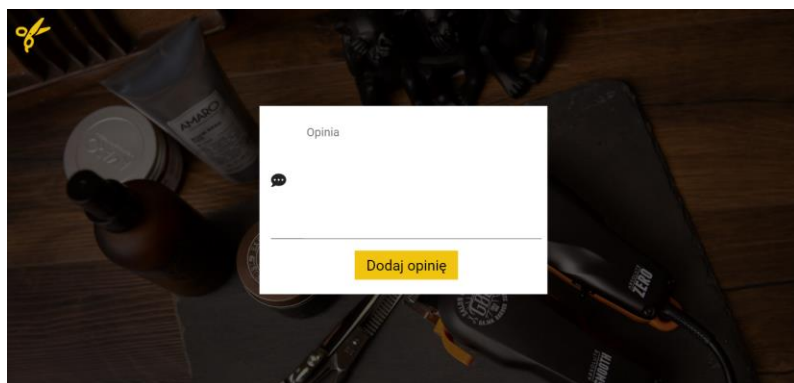


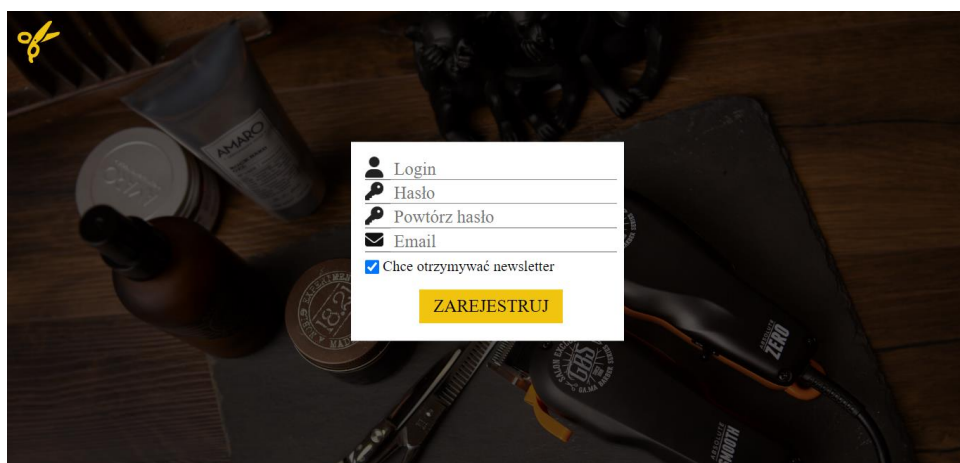
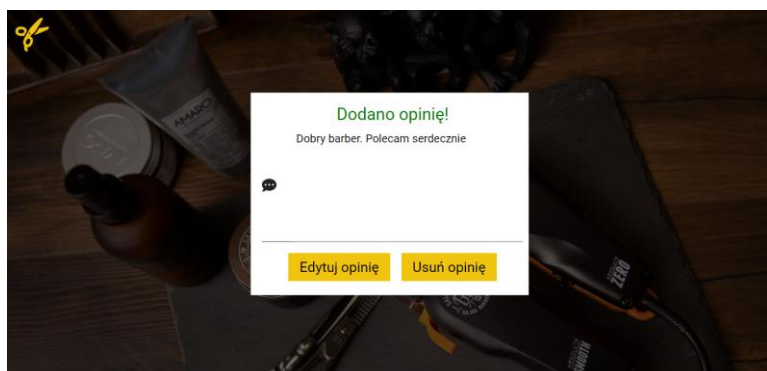
Instrukcja z poziomu klienta:

Strona umożliwia dodawanie opinii przez użytkownika. Można je dodawać po zalogowaniu na stronie i kliknięciu przycisku “Napisz opinię” znajdującego się w sekcji z opiniami. Przenosi on użytkownika na podstronę, która umożliwia dodanie opinii, jeżeli wcześniej nie została już dodana lub edycje i możliwość usunięcia, jeżeli użytkownik już wcześniej dodał opinię. Do opinii przypisywana jest nazwa z konta, z którego opinia została napisana.

Przed dodaniem opinii:




Po dodaniu opinii:

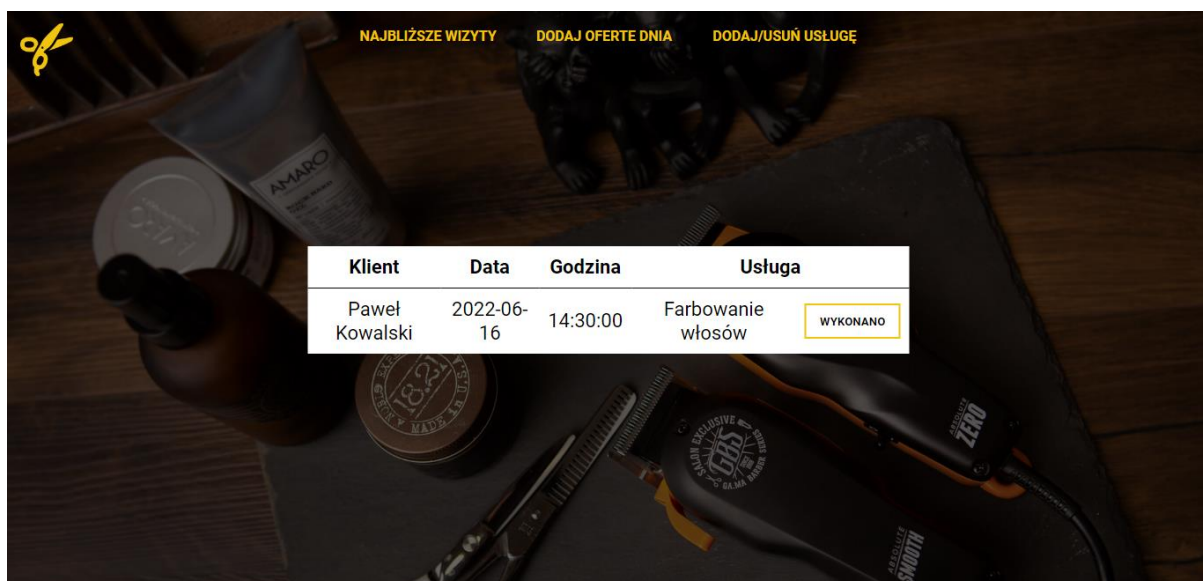


Pole email przy rejestracji nie jest wykorzystywane z powodu tego, że XAMPP nie posiada klienta poczty internetowej. Przez co nie mogłem wysłać na email użytkownika potwierdzenia zapisania do newsletteru co miałem w planie zrealizować.

Instrukcja z poziomu pracownika:



Po zalogowaniu się z poziomu administratora (login: admin hasło: admin) pojawia się zakładka zarządzaj która po kliknięciu przenosi na podstronę przeznaczoną dla pracownika salonu która umożliwia:



- (zakładka “najbliższe wizyty”) wyświetlenie kolejnych wizyt klientów, którzy umówili się przez formularz do umawiania wizyt znajdujący się na stronie. Po wykonaniu usługi pracownik klika przycisk “Wykonano” przez co klient znika z listy.
- (zakładka “dodaj ofertę dnia”) dodania/edycji oferty dnia która znajduje się na stronie
- (zakładka “dodaj/usuń usługę”) dodania/usunięcia usługi, która znajduje się w formularzu do umawiania wizyt i w dodawaniu oferty dnia (dostępne dla pracownika)