

บทบาทและสิทธิ์การใช้ระบบ

สิทธิ์ Admin ทุกระดับ มีสิทธิ์บริหารจัดการตัวชี้วัดที่เกี่ยวข้องและหน่วยงานที่เกี่ยวข้องได้ ดังต่อไปนี้

The screenshot shows a user profile interface. On the left is a profile card with a blue silhouette, the name 'ไม่ระบุ' (Not Specified), a job title 'สำนักงานสาธารณสุขจังหวัด' (Provincial Public Health Office), and a 'ปรับปรุงข้อมูล' (Update Information) button. On the right is a form with sections: 'Basic Information' (Last Name, First Name, Surname), 'Work Information' (Current Position, Department, Organization Type, Position, Branch, Group/Post, Start Date), and 'Contact Information' (Address, Mobile Tel, Email, Note). A red box highlights the 'บทบาทและสิทธิ์การใช้ระบบ' section, which contains four checked items: 'user', 'สร้าง/แก้ไข รายละเอียด KPI ของตัวเองได้' (Can create/edit own KPI details), 'สามารถรายงานผลการดำเนินงาน KPI ได้' (Can report KPI performance), and 'Admin kpi ระดับจังหวัด' (Provincial KPI Admin).

1. บทบาทและสิทธิ์การใช้ระบบ : user

- สามารถดูผลการรายงานตัวชี้วัดยุทธศาสตร์ 20 ปี ได้ แต่ไม่สามารถรายงานผล หรือ แก้ไขรายละเอียดต่างๆ ได้

2. บทบาทและสิทธิ์การใช้ระบบ : user และ admin สนย.

- รายงานตัวชี้วัดที่ต้องรายงานโดย สป. ได้ทุกตัว
- กำหนดผู้รับผิดชอบรายงานตัวชี้วัดที่ต้องรายงานโดย สป. ได้

3. บทบาทและสิทธิ์การใช้ระบบ : user และ admin กรม

- รายงานตัวชี้วัดที่ต้องรายงานโดยกรมที่ตนสังกัดได้ทุกตัว
- กำหนดผู้รับผิดชอบรายงานตัวชี้วัดที่ต้องรายงานโดยกรมที่ตนสังกัดได้

4. บทบาทและสิทธิ์การใช้ระบบ : user และ admin เขตสุขภาพ

- รายงานตัวชี้วัดที่ต้องรายงานโดยเขตสุขภาพของตนเองได้ทุกตัว
- กำหนดผู้รับผิดชอบรายงานตัวชี้วัดในสำนักงานเขตสุขภาพที่ตนสังกัดได้

5. บทบาทและสิทธิ์การใช้ระบบ : user และ admin สสจ.

- รายงานตัวชี้วัดที่ต้องรายงานโดย สสจ. ที่ตนสังกัดได้ทุกตัว
- กำหนดผู้รับผิดชอบรายงานตัวชี้วัดใน สสจ. ที่ตนสังกัดได้
- กำหนด Admin สสอ. ได้
- กำหนด Admin รพ. ได้

6. บทบาทและสิทธิ์การใช้ระบบ : user และ admin สสอ.

- รายงานตัวชี้วัดที่ต้องรายงานโดย สสอ./รพ.สต. ในสังกัดได้ทุกตัว
- กำหนดผู้รับผิดชอบรายงานตัวชี้วัดใน สสอ. ที่ตนสังกัดได้

7. บทบาทและสิทธิ์การใช้ระบบ : user และ admin รพ.

- รายงานตัวชี้วัดที่ต้องรายงานโดย รพ. ที่ตนสังกัดได้ทุกตัว
- กำหนดผู้รับผิดชอบรายงานตัวชี้วัดใน รพ. ที่ตนสังกัดได้

8. บทบาทและสิทธิ์การใช้ระบบ : user และ admin ระบบ KPI สธ.

- กำหนดผู้สร้าง/แก้ไข รายละเอียด KPI ได้
- กำหนด Admin สนย. ได้
- กำหนด Admin กรม ได้
- กำหนด Admin เขตสุขภาพ ได้
- กำหนด Admin จังหวัด ได้

- กำหนด Admin สสอ. ได้
- กำหนด Admin รพ. ได้
- กำหนดผู้รับผิดชอบรายงานตัวชีวิตได้ทุกตัว และทุกระดับได้
- รายงานตัวชีวิตได้ทุกตัว และทุกระดับได้

9. บทบาทและสิทธิการใช้ระบบ : user และ ผู้สร้าง/แก้ไข รายละเอียด KPI

- สามารถ สร้าง/แก้ไข/ลบ ตัวชี้วัดของกระทรวงสาธารณสุขได้

10. บทบาทและสิทธิการใช้ระบบ : user และ ผู้รับผิดชอบรายงานตัวชีวิต

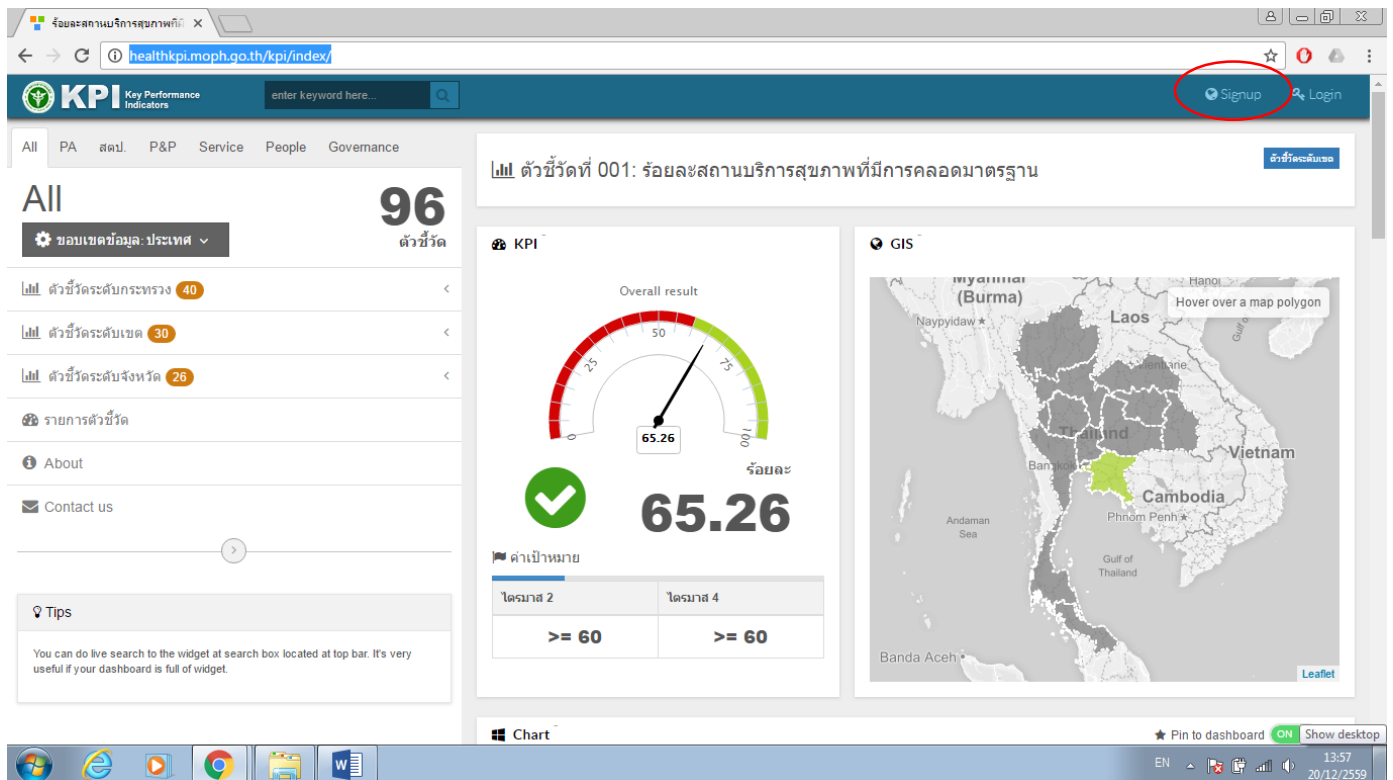
- รายงานตัวชีวิตที่ได้รับมอบหมายของหน่วยงานตนเองได้

11. บทบาทและสิทธิการใช้ระบบ : User และ Admin ทุกระดับ

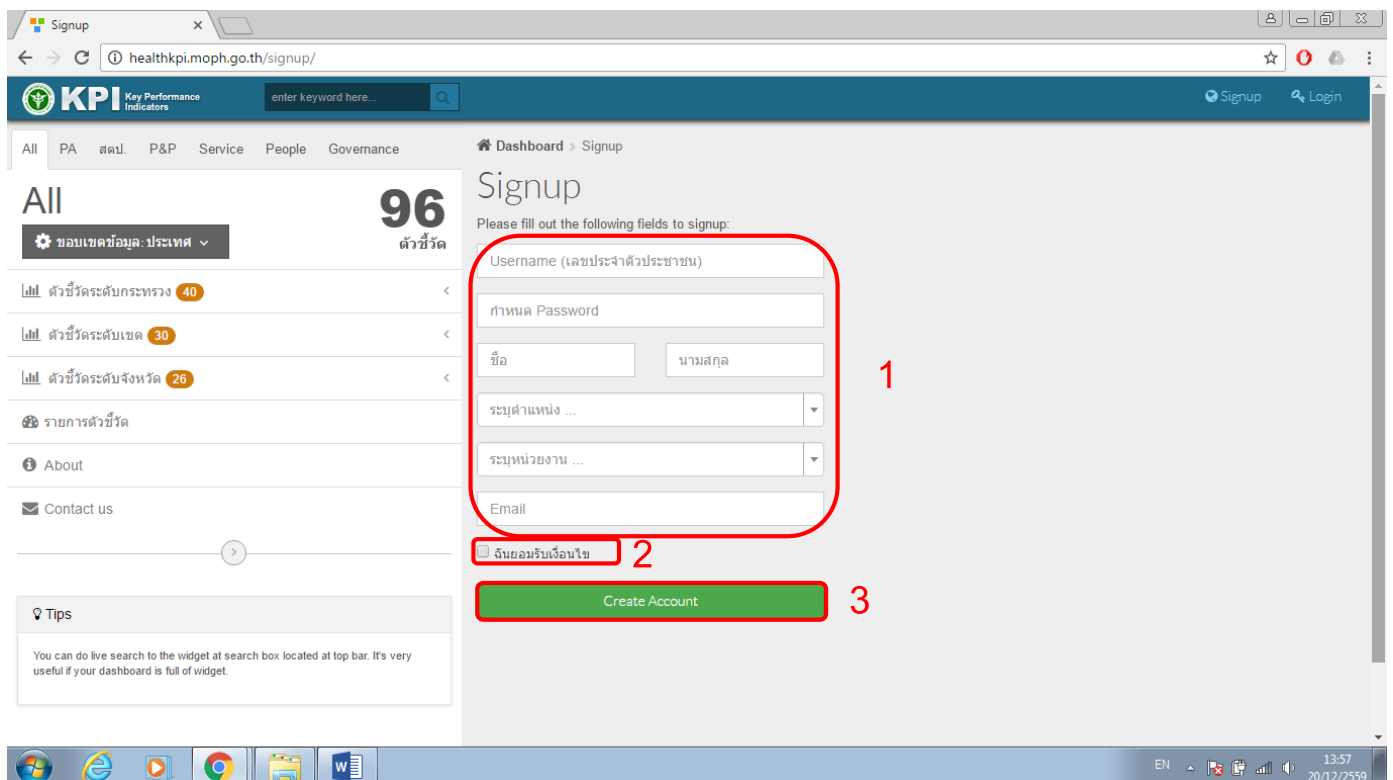
- สามารถสร้าง KPI และ Dashboard ของตนเองหรือของหน่วยงานตนเองได้

การสมัครเข้าใช้งานระบบ KPI

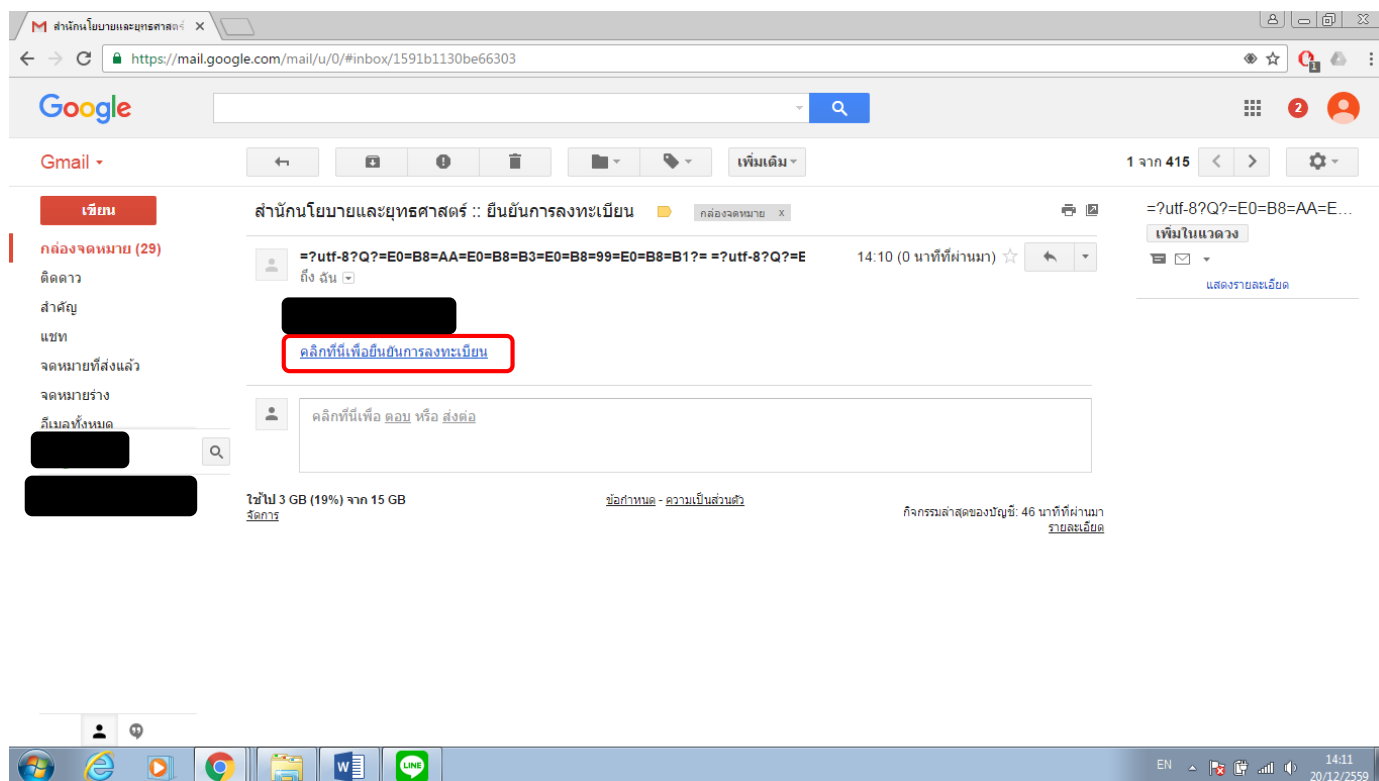
1. เข้าสมัครที่เว็บ <http://healthkpi.moph.go.th/kpi/index/> แล้วเลือก Signup



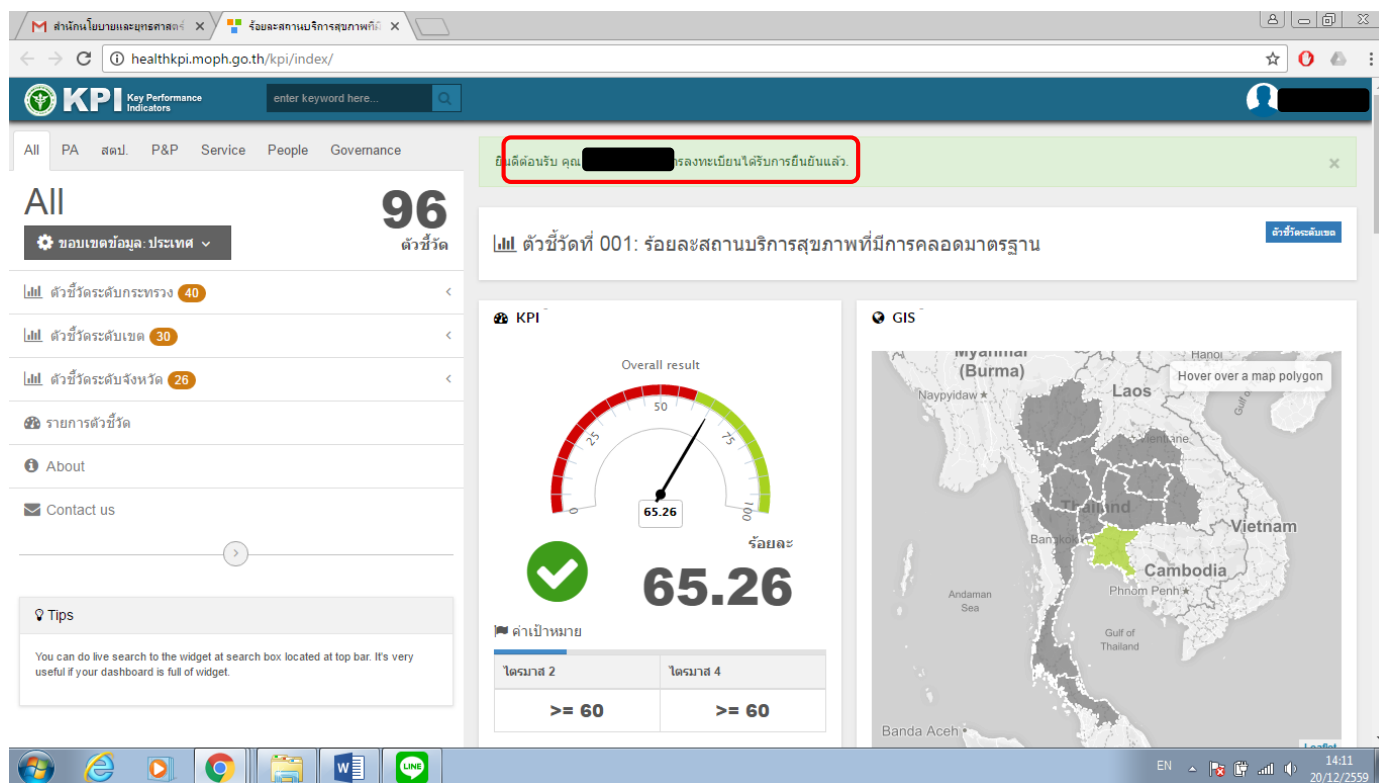
2. กรอกข้อมูลให้ครบถ้วนเมื่อตรวจสอบแล้ว คลิกเลือก ยอมรับเงื่อนไข จากนั้นกด Create Account



3. รอรับ link ในการยืนยันการลงทะเบียนผ่านทาง E-mail ที่กรอกไว้ จากนั้นคลิกที่นี่เพื่อยืนยันการลงทะเบียน

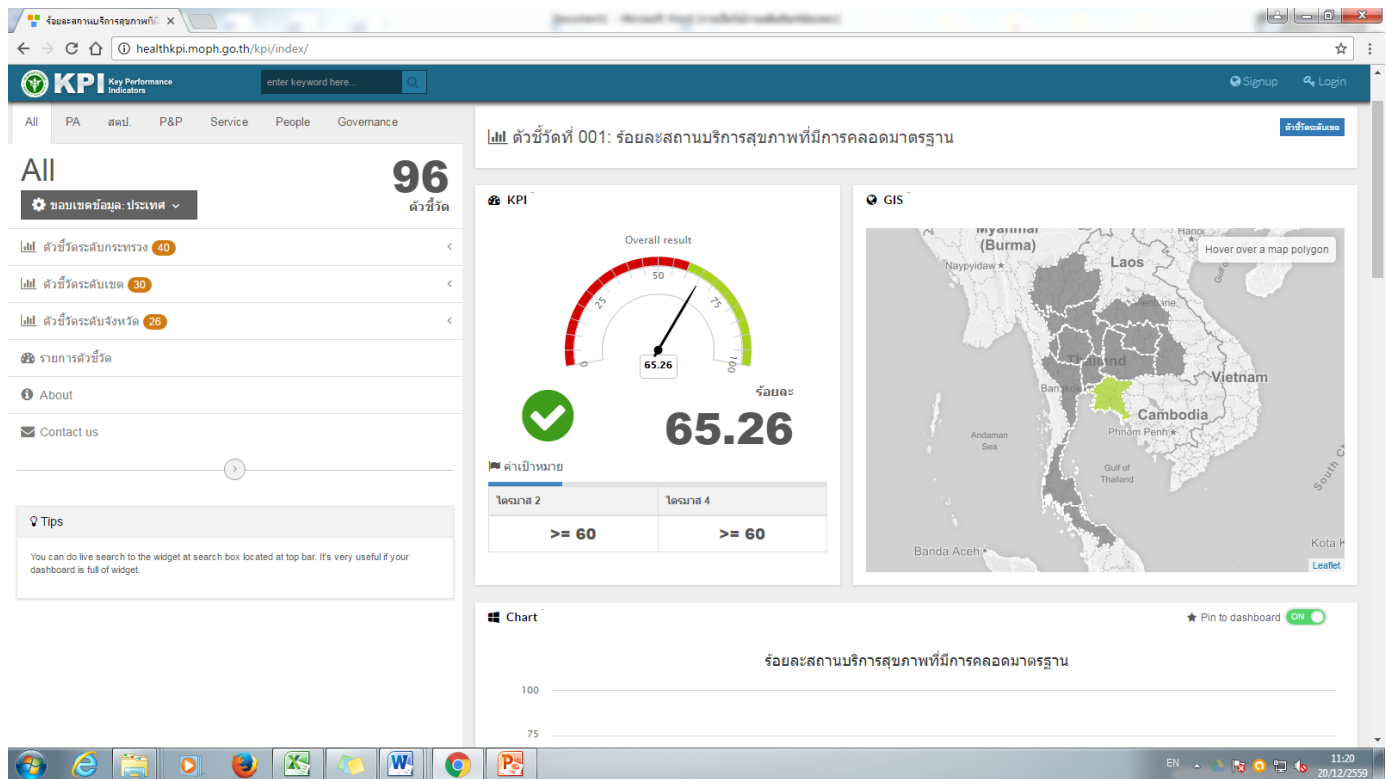


4. เมื่อทำการยืนยันการลงทะเบียนแล้ว ผู้สมัครสามารถเข้าใช้งานระบบ KPI ได้

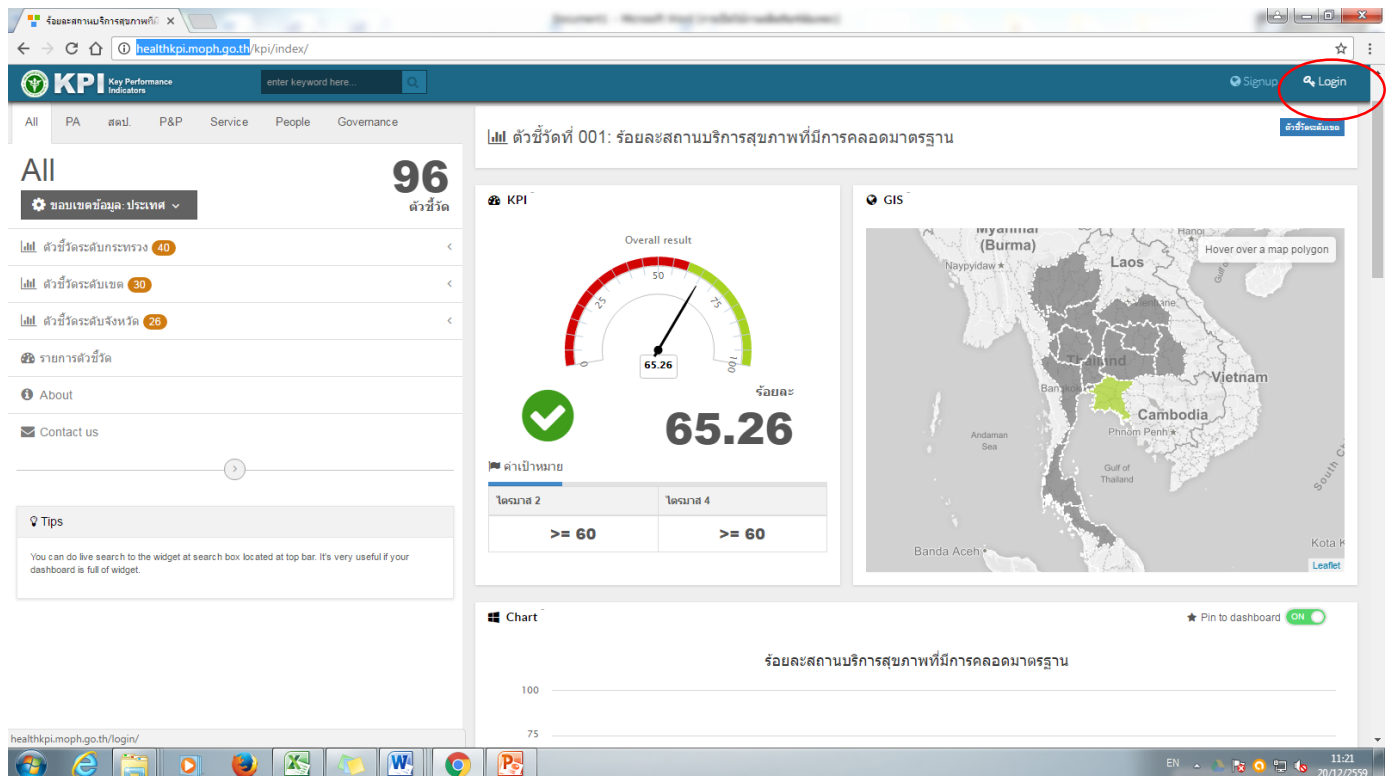


ขั้นตอนการเพิ่มผู้รับผิดชอบ สสจ.

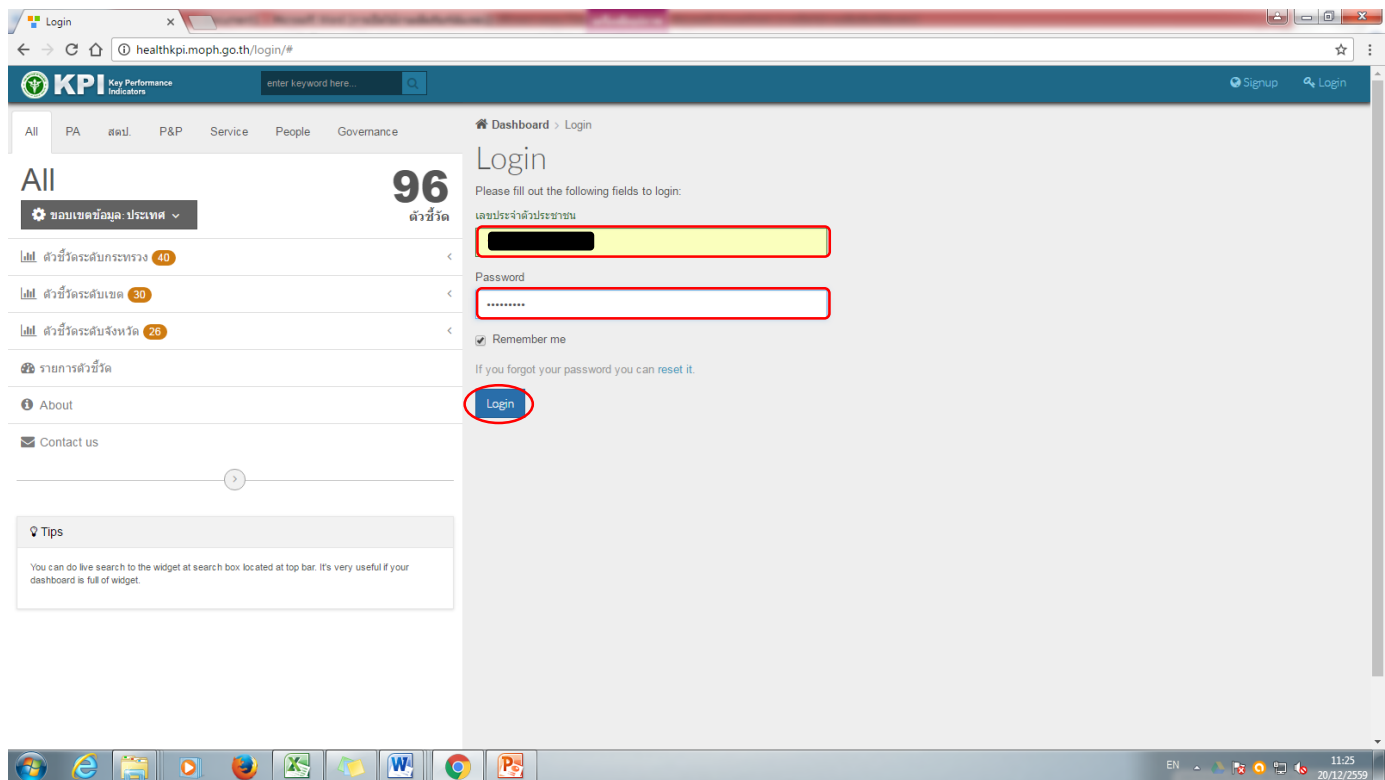
1. เข้าสู่หน้า Login การใช้งานโดยเข้าไปที่ <http://healthkpi.moph.go.th>



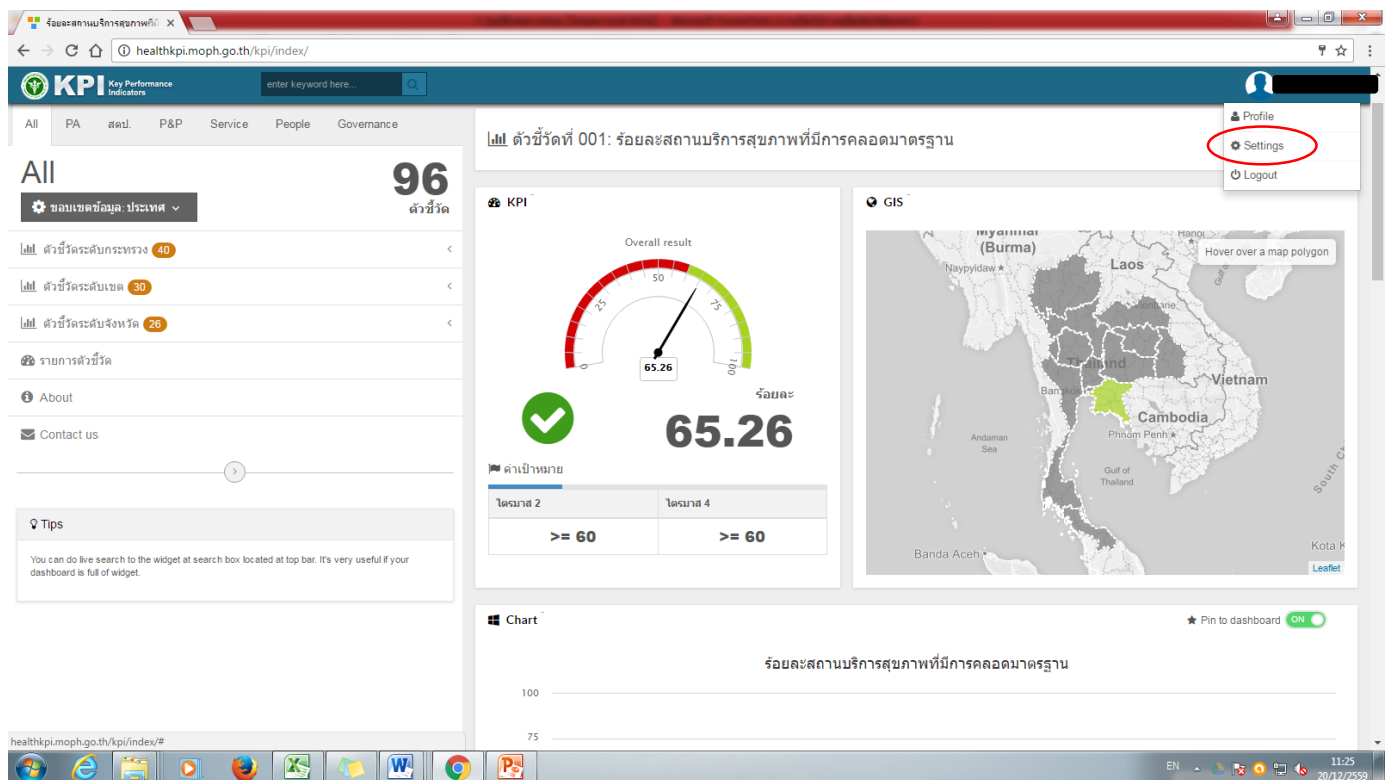
2. เข้าสู่ระบบโดยคลิกที่ Login



3. กรอกข้อมูล เลขบัตรประจำตัวประชาชน และ Password เรียบร้อยแล้ว คลิกที่ Login



4. เมื่อเข้าสู่ระบบแล้ว ไปที่ ชื่อผู้แก้ไข และเลือก Settings



5. คลิกที่ ปรับปรุงข้อมูล เพื่อกกรอกรายละเอียดเพิ่มเติมเกี่ยวกับสังกัดหน่วยงาน

The screenshot shows the 'healthkpi.moph.go.th/setting/profile/#' page. On the left is a 'Setting' sidebar with options like 'ข้อมูลส่วนตัว', 'กำหนด Admin สสอ.', 'กำหนด Admin รพ./รพ.สต.', 'กำหนดอยู่รายงานผลตัวชี้วัด', 'รายงานผลตัวชี้วัด', and 'Upload รายงานผลตัวชี้วัด'. The main area has a profile card with a silhouette and a green status dot, with a red circle around the 'ปรับปรุงข้อมูล' button. To the right are sections for 'Basic Information' (Name, Surname, Gender), 'Work Information' (Current Unit, Department, Position, etc.), and 'Contact Information' (Email, Mobile Tel).

6. ไปที่ Work Information โดยเข้าไปกรอกที่ *หน่วยงานที่ปฏิบัติงานปัจจุบัน (ต้องใส่ข้อมูล)

The screenshot shows the 'healthkpi.moph.go.th/setting/update-profile/?id=2703#' page. It has a similar sidebar to the previous page. The 'Update Profile' section contains 'Personal Information' and 'Work Information' fields. In the 'Work Information' section, the field '* หน่วยงานที่ปฏิบัติงานปัจจุบัน' is highlighted with a red circle. Other fields include 'ประเภทบุคลากร', 'ตำแหน่ง', 'สาขาเฉพาะทาง', 'กลุ่มงาน/งานแผนก', 'ชื่อ', 'นามสกุล', 'เพศ', 'ว/ด/ป เกิด', 'หมู่เลือด', 'สถานภาพสมรส', 'เลขที่ใบประกอบวิชาชีพ', 'เงินเดือนปัจจุบัน', and 'สถานะ'.

7. ระบุหน่วยงานที่สังกัด แล้วกดเลือกหน่วยงานของท่าน

Update Profile: Sorada Pattawan > Update

Setting

- ข้อมูลส่วนบุคคล
- กำหนด Admin สสอ.
- กำหนด Admin รพ./รพ.สต.
- กำหนดอยู่รายงานผลตัวชี้วัด
- รายงานผลตัวชี้วัด
- Upload รายงานผลตัวชี้วัด

Update Profile: [Redacted]

Personal Information

ตำแหน่ง: [Redacted] * ชื่อ: [Redacted] * นามสกุล: [Redacted] เพศ: [Redacted]

* เลขประจำตัวประชาชน: [Redacted] ว/ด/ป เกิด: [Redacted] หมู่เลือด: [Redacted] สถานภาพสมรส: [Redacted]

Work Information

หน่วยงานตาม จ. 18: [Redacted] * หน่วยงานที่ปฏิบัติงานปัจจุบัน: [Redacted] ประเภทบุคลากร: [Redacted]

ตำแหน่ง: [Redacted] เลขที่ตำแหน่ง: [Redacted]

สาขาเฉพาะทาง: [Redacted] เงินเดือนปัจจุบัน: [Redacted]

กลุ่มงาน/งาน/แผนก: [Redacted] สถานะ: [Redacted]

12254 กรมควบคุมโรค

8. เมื่อตรวจสอบเรียบร้อยแล้ว กด Submit

Update Profile: Sorada Pattawan > Update

Setting

- ข้อมูลส่วนบุคคล
- กำหนด Admin สสอ.
- กำหนด Admin รพ./รพ.สต.
- กำหนดอยู่รายงานผลตัวชี้วัด
- รายงานผลตัวชี้วัด
- Upload รายงานผลตัวชี้วัด

Update Profile: [Redacted]

Personal Information

ตำแหน่ง: [Redacted] * ชื่อ: [Redacted] * นามสกุล: [Redacted] เพศ: [Redacted]

* เลขประจำตัวประชาชน: [Redacted] ว/ด/ป เกิด: [Redacted] หมู่เลือด: [Redacted] สถานภาพสมรส: [Redacted]

Work Information

หน่วยงานตาม จ. 18: [Redacted] * หน่วยงานที่ปฏิบัติงานปัจจุบัน: 12254 กรมควบคุมโรค ประเภทบุคลากร: [Redacted]

ตำแหน่ง: [Redacted] เลขที่ตำแหน่ง: [Redacted]

สาขาเฉพาะทาง: [Redacted] เงินเดือนปัจจุบัน: [Redacted]

กลุ่มงาน/งาน/แผนก: [Redacted] สถานะ: [Redacted]

Contact Information

ที่อยู่: [Redacted] ถนน/ตรอก/ซอย: [Redacted] หมู่: [Redacted]

จังหวัด: [Redacted] อำเภอ: [Redacted] ตำบล: [Redacted]

Home Tel: [Redacted] Mobile Tel: [Redacted] * Email: may_may.be@hotmail.com

Note: [Redacted]

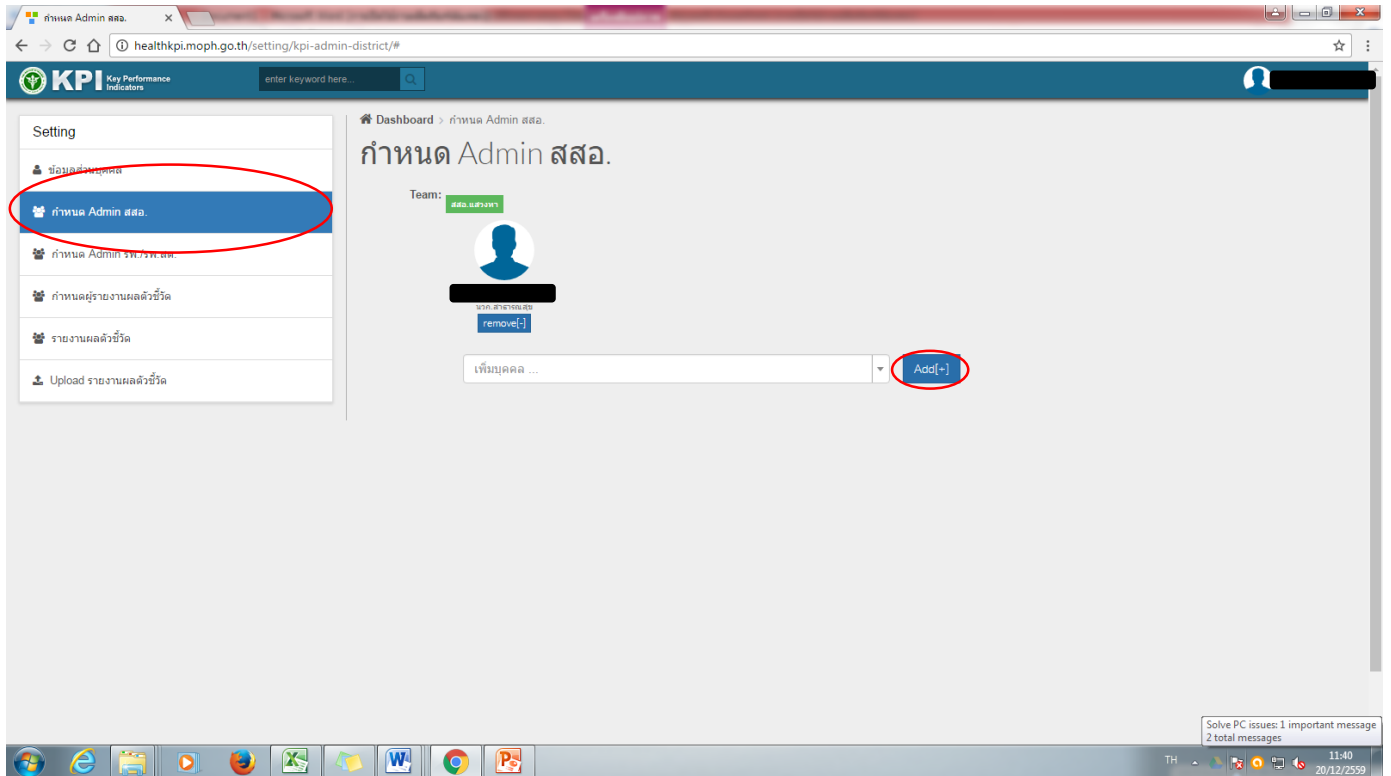
Submit

9. Admin สามารถกำหนดสิทธิ์ผู้รับผิดชอบเพิ่มเติม แบ่งเป็น

1.กำหนด Admin สสอ.

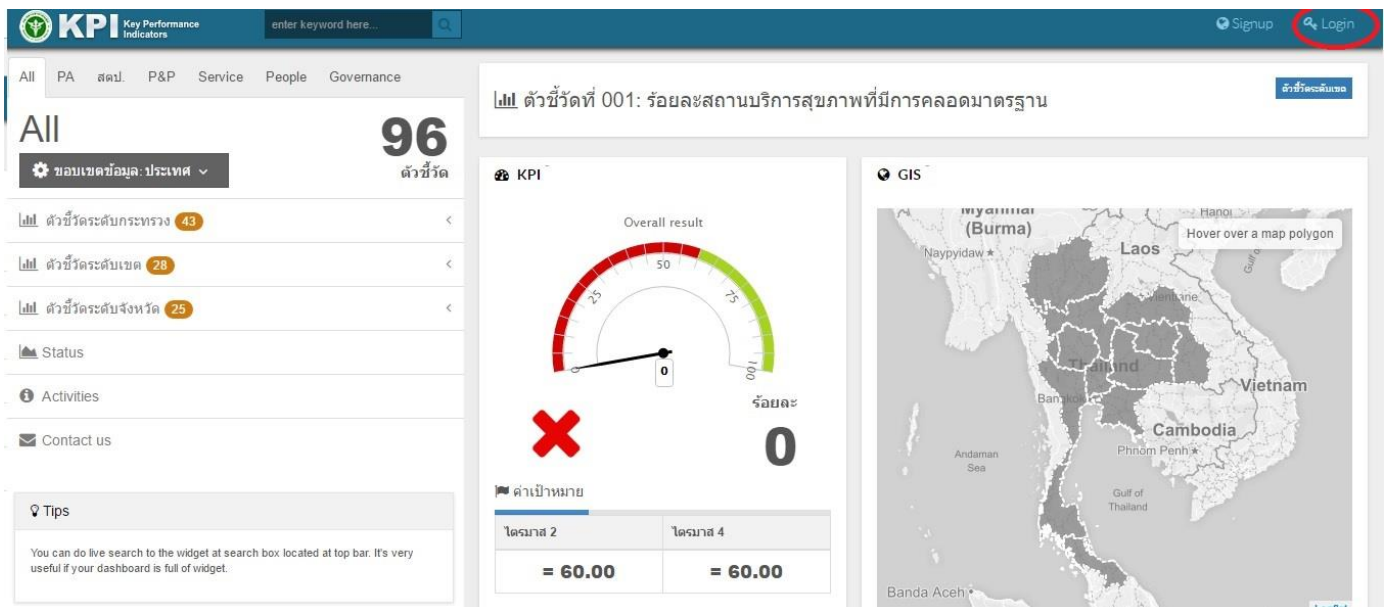
2.กำหนด Admin รพ./รพ.สต.

โดยกด Add[+] ผู้รับผิดชอบ

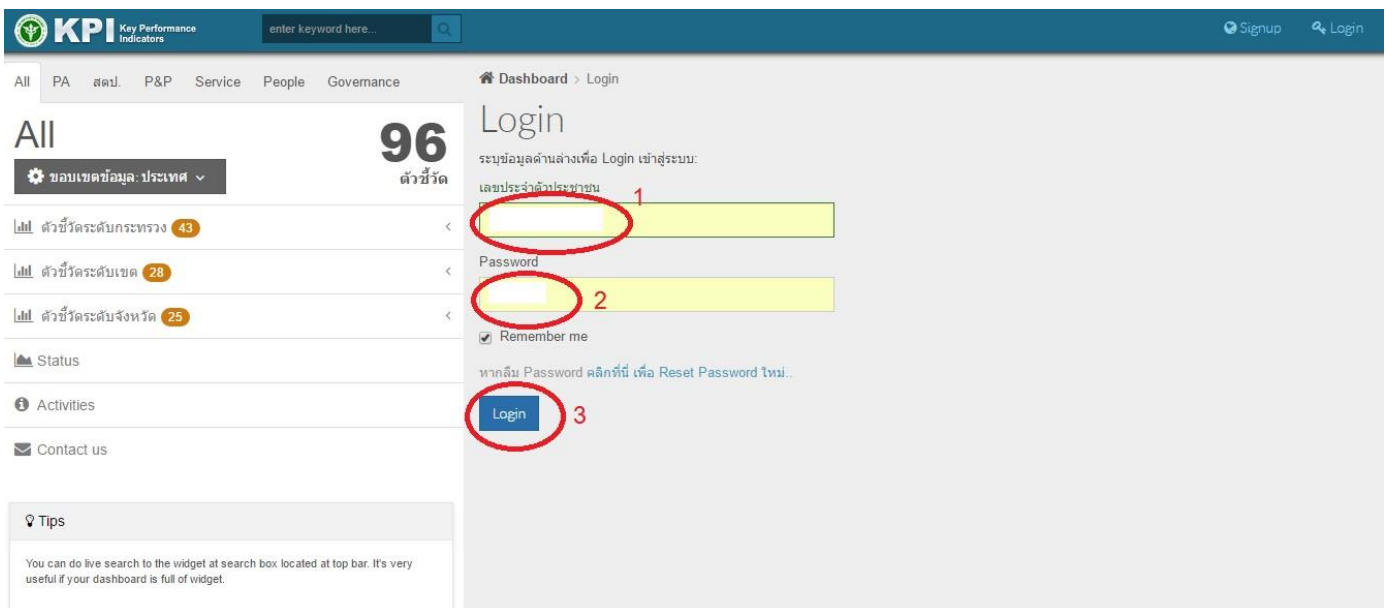


ขั้นตอนการกำหนดผู้รายงานผลตัวชี้วัดยุทธศาสตร์ 20 ปี

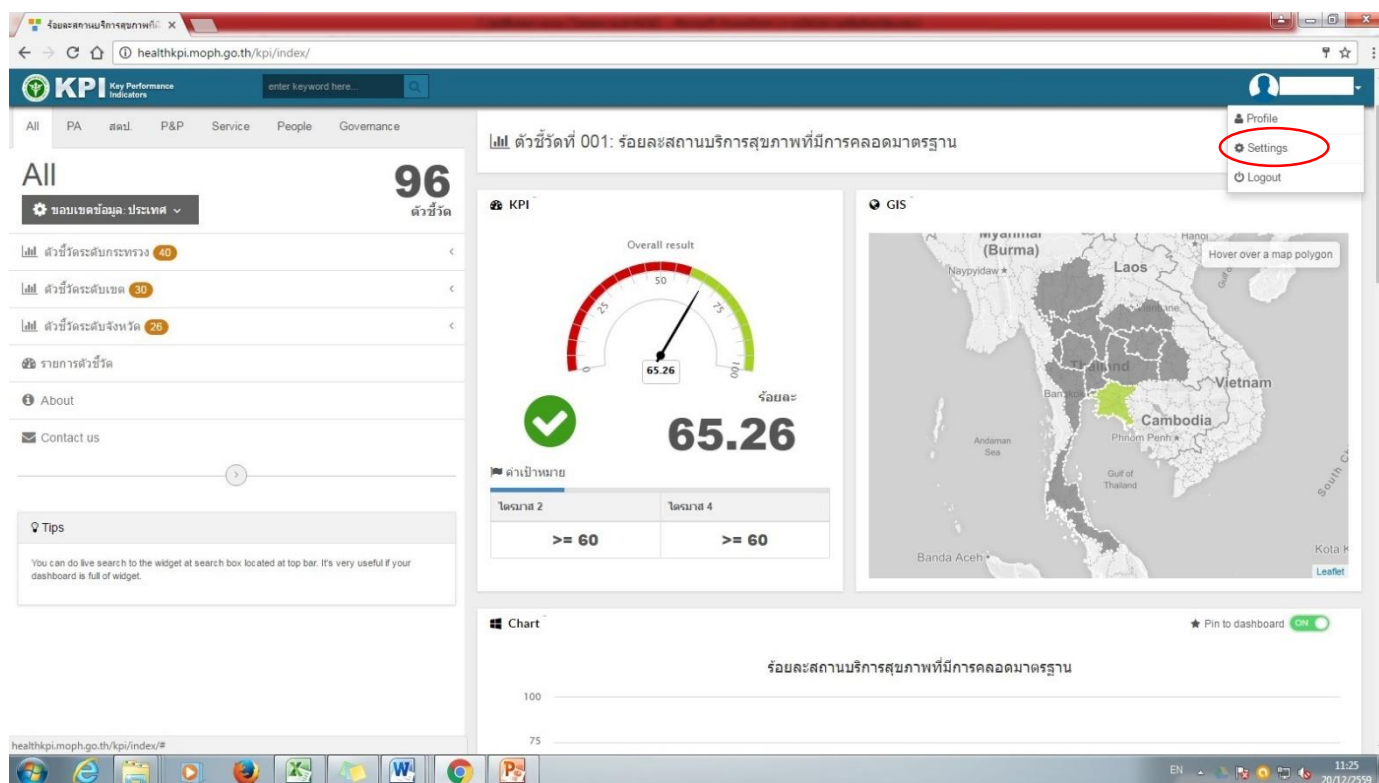
1. เข้าสู่หน้า Login การใช้งานโดยเข้าไปที่ <http://healthkpi.moph.go.th> เข้าสู่ระบบโดยคลิกที่ Login



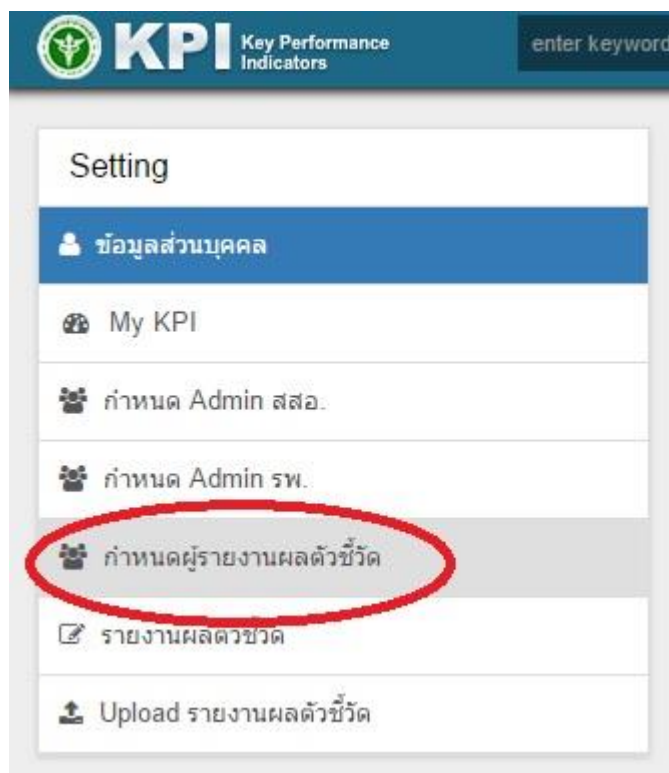
2. กรอกข้อมูล เลขบัตรประจำตัวประชาชน และ Password เรียบร้อยแล้ว คลิกที่ Login



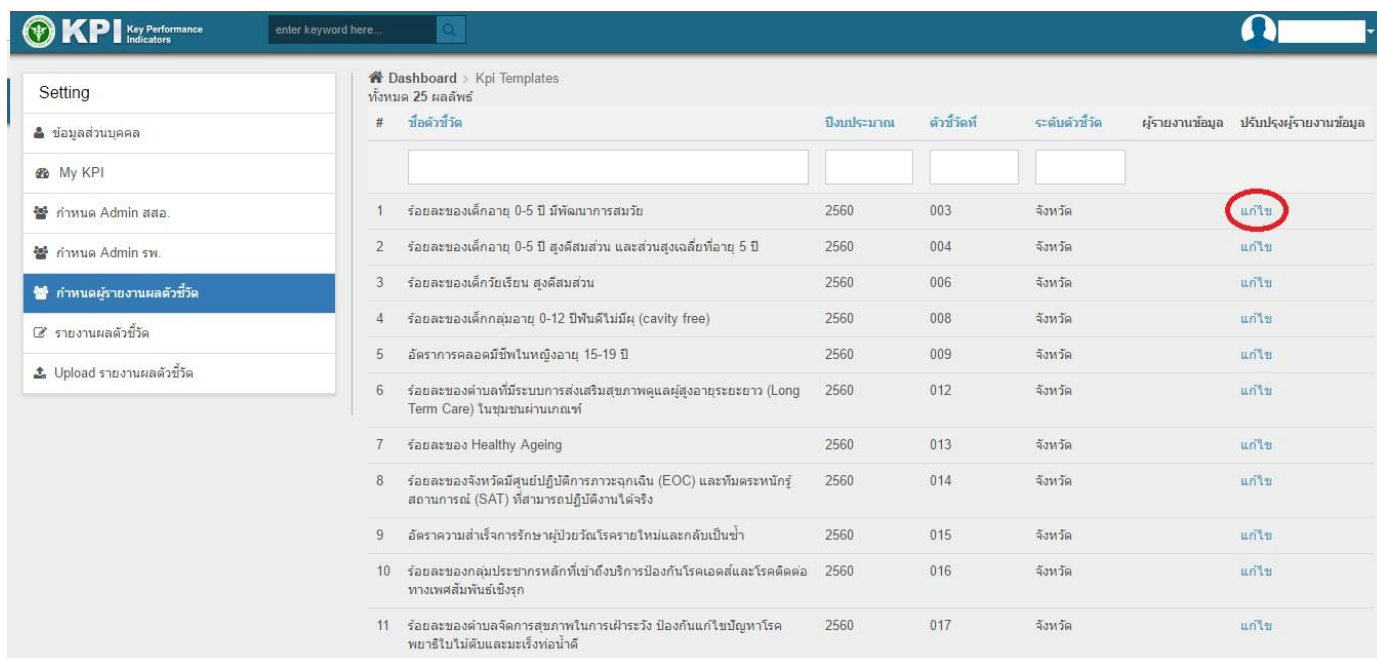
3. เมื่อเข้าสู่ระบบแล้ว ไปที่ ชื่อผู้แก้ไข และเลือก Settings



4. Admin สามารถกำหนดสิทธิ์ผู้รายงานผลตัวชี้วัด โดยกดเมนู กำหนดผู้รายงานตัวชี้วัด ด้านซ้ายมือ

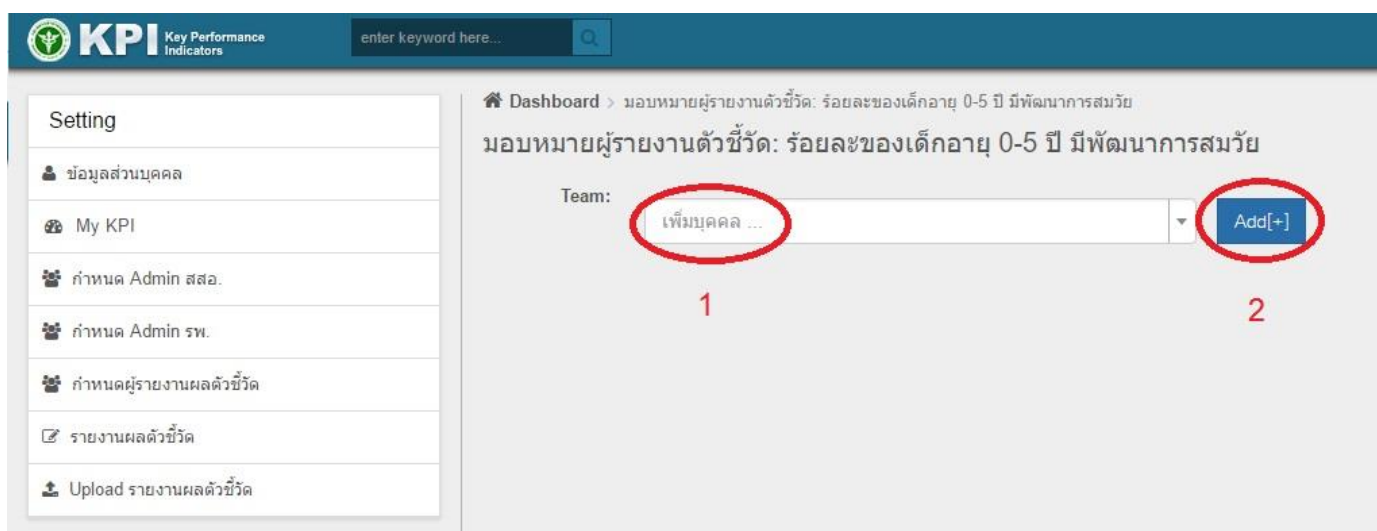


5. กด แก้ไข หลังตัวชี้วัดแต่ละตัว



#	ชื่อตัวชี้วัด	ปีงบประมาณ	ตัวชี้วัดที่	ระดับตัวชี้วัด	ผู้รายงานข้อมูล	ปรับปรุงผู้รายงานข้อมูล
1	ร้อยละของเด็กอายุ 0-5 ปี มีพัฒนาการสมวัย	2560	003	จังหวัด	แก้ไข	
2	ร้อยละของเด็กอายุ 0-5 ปี สูงดีสมส่วน และส่วนสูงเฉลี่ยที่อายุ 5 ปี	2560	004	จังหวัด	แก้ไข	
3	ร้อยละของเด็กวัยเรียน สูงดีสมส่วน	2560	006	จังหวัด	แก้ไข	
4	ร้อยละของเด็กกลุ่มอายุ 0-12 ปี ฟันดีไม่มีผุ (cavity free)	2560	008	จังหวัด	แก้ไข	
5	อัตราการคลอดมีชีพในหญิงอายุ 15-19 ปี	2560	009	จังหวัด	แก้ไข	
6	ร้อยละของค่าเฉลี่ยที่มีระบบการส่งเสริมสุขภาพดูแลผู้สูงอายุระยะยาว (Long Term Care) ในชุมชนผ่านเกณฑ์	2560	012	จังหวัด	แก้ไข	
7	ร้อยละของ Healthy Ageing	2560	013	จังหวัด	แก้ไข	
8	ร้อยละของจังหวัดที่มีศูนย์ปฏิบัติการภาวะฉุกเฉิน (EOC) และทีมตระหนักรู้สถานการณ์ (SAT) ที่สามารถปฏิบัติงานได้จริง	2560	014	จังหวัด	แก้ไข	
9	อัตราการสำเร็จการรักษาผู้ป่วยโรคเรื้อรังใหม่และกลับเป็นซ้ำ	2560	015	จังหวัด	แก้ไข	
10	ร้อยละของกลุ่มประชากรหลักที่เข้าถึงบริการป้องกันโรคเอดส์และโรคติดต่อทางเพศสัมพันธ์เชิงรุก	2560	016	จังหวัด	แก้ไข	
11	ร้อยละของตำบลจัดการสุขภาพในการเฝ้าระวัง ป้องกันแก้ไขปัญหาโรคพยาธิใบไม้ตับและมะเร็งท่อน้ำดี	2560	017	จังหวัด	แก้ไข	

6. พิมพ์ชื่อ user ที่ลงทะเบียนผ่าน <http://healthkpi.moph.go.th> แล้ว แล้วกด Add[+]



Dashboard > มอบหมายผู้รายงานตัวชี้วัด: ร้อยละของเด็กอายุ 0-5 ปี มีพัฒนาการสมวัย

มอบหมายผู้รายงานตัวชี้วัด: ร้อยละของเด็กอายุ 0-5 ปี มีพัฒนาการสมวัย

Team: เพิ่มบุคคล ... Add[+]

1 2



Setting

- ข้อมูลส่วนบุคคล
- My KPI
- กำหนด Admin สสอ.
- กำหนด Admin รพ.
- กำหนดผู้รายงานผลตัวชี้วัด
- รายงานผลตัวชี้วัด
- Upload รายงานผลตัวชี้วัด

Dashboard > มอบหมายผู้รายงานตัวชี้วัด: ร้อยละของเด็กอายุ 0-5 ปี มีพัฒนาการสมวัย

มอบหมายผู้รายงานตัวชี้วัด: ร้อยละของเด็กอายุ 0-5 ปี มีพัฒนาการสมวัย

Team:

สำนักงานสาธารณสุขจังหวัด



remove[-]

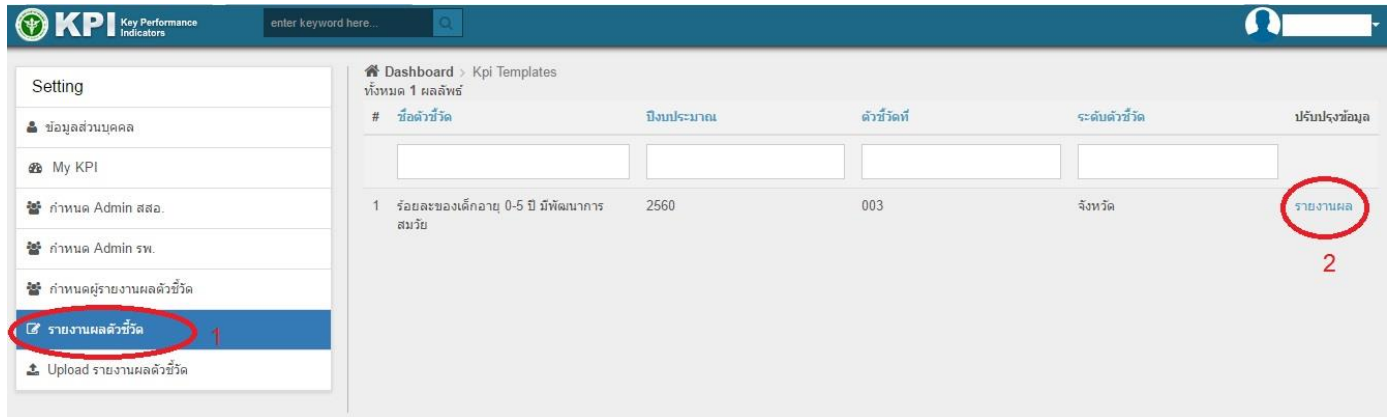
ลบ user จากการเป็นผู้รายงานผลตัวชี้วัด

เพิ่มบุคคล ...

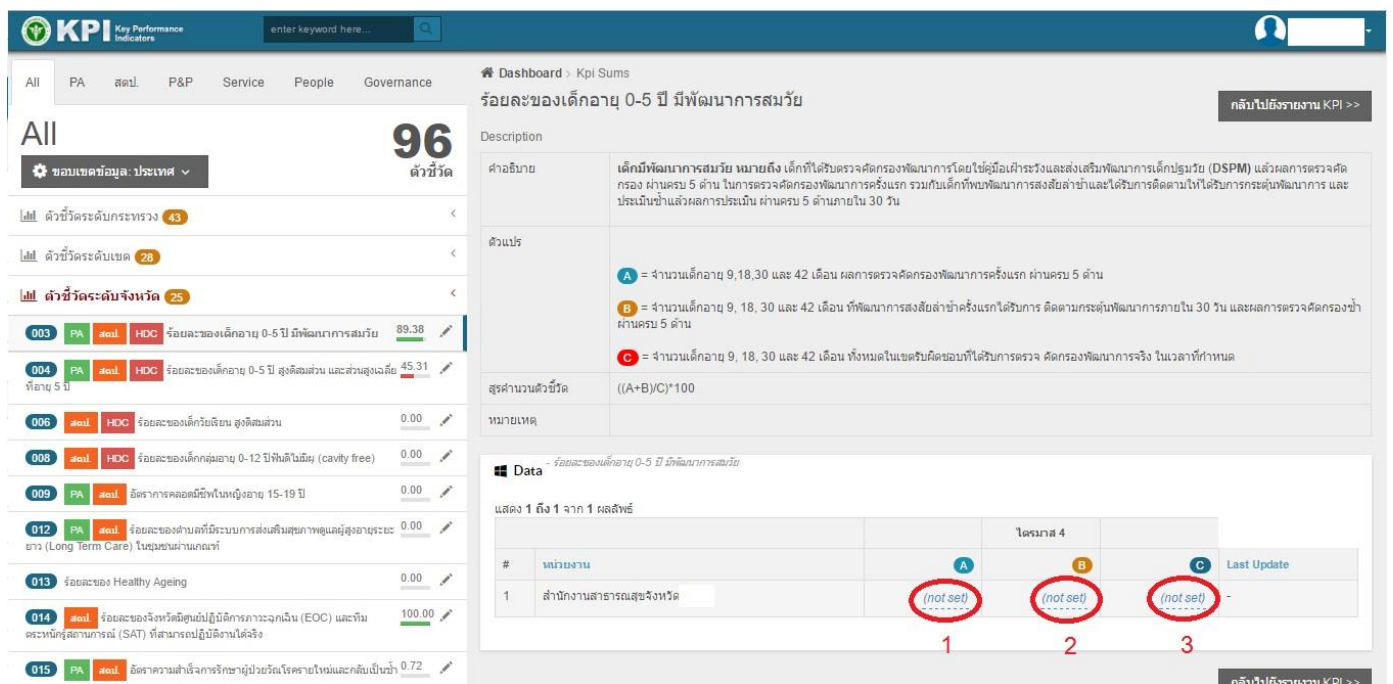
Add[+]

ขั้นตอนการรายงานผลตัวชี้วัดยุทธศาสตร์ 20 ปี

- เมื่อผู้รายงานผลตัวชี้วัด login เข้าสู่ระบบแล้ว ไปที่ ชื่อผู้แก้ไข และเลือก Settings หลังจากนั้น กด เมนู รายงานงานผลตัวชี้วัด ด้านซ้ายมือ และ กด รายงานผล ด้านขวามือ



- เมื่อผู้รายงานผลตัวชี้วัด login เข้าสู่ระบบแล้ว ไปที่ ชื่อผู้แก้ไข และเลือก Settings หลังจากนั้น กด เมนู รายงานงานผล โดย 1, 2 และ 3 เป็นช่องสำหรับกรอกข้อมูลตัวตั้งตัวหาร



3. ผู้รายงานผลตัวชี้วัดสามารถดูหน้ารายงาน KPI และสามารถแก้ไขการรายงาน หรือ รายงานเพิ่มเติมได้ ดังภาพ

KPI Dashboard

enter keyword here...

Dashboard > Kpi Sums

ร้อยละของเด็กอายุ 0-5 ปี มีพัฒนาการสมวัย

Click to edit report KPI >>

All 96 ตัวชี้วัด

เลือกเขตข้อมูล: ประเทศ

- ตัวชี้วัดระดับกระทรวง 43
- ตัวชี้วัดระดับเขต 28
- ตัวชี้วัดระดับจังหวัด 26

003 PA **สนใจ** **HDC** ร้อยละของเด็กอายุ 0-5 ปี มีพัฒนาการสมวัย 89.38

004 PA **สนใจ** **HDC** ร้อยละของเด็กอายุ 0-5 ปี สูงลิ้นส่วน และส่วนสูงเฉลี่ยที่อายุ 5 ปี 45.31

006 **สนใจ** **HDC** ร้อยละของเด็กวัยเรียน สูงลิ้นส่วน 0.00

008 **สนใจ** **HDC** ร้อยละของเด็กกลุ่มอายุ 0-12 ปี หินดำไม่มี (cavity free) 0.00

009 PA **สนใจ** **HDC** อัตราการคลอดมีชีพในหญิงอายุ 15-19 ปี 0.00

012 PA **สนใจ** **HDC** ร้อยละของค่าเฉลี่ยที่ระดับการส่งเสริมสุขภาพและผู้สูงอายุระยะยาว (Long term Care) ในชุมชนแกนหลัก 0.00

013 ร้อยละของ Healthy Ageing 0.00

014 **สนใจ** **HDC** ร้อยละของจังหวัดที่มีศูนย์ปฏิบัติการฉุกเฉิน (EOC) และทีมตระหนักรู้สถานการณ์ (SAT) ที่สามารถปฏิบัติงานได้จริง 100.00

015 PA **สนใจ** **HDC** อัตราความสำเร็จการศึกษาผู้เยาว์ โดยอายุ 10-12 ปี เป็นซ้ำ 0.72

016 ร้อยละของกลุ่มประชากรหลักที่เข้าถึงบริการป้องกันโรคและโรคติดต่อทางเพศสัมพันธ์เชิงรุก 0.00

017 PA ร้อยละของอำเภอจัดการสุขภาพในทางเดินหายใจ ป้องกันแก้ไขปัญหาระบาด 0.00

Description

คำอธิบาย: เด็กที่มีพัฒนาการสมวัย หมายถึง เด็กที่ได้รับการคัดกรองพัฒนาการโดยใช้คู่มือมาตรฐานและส่งเสริมพัฒนาการเด็กปฐมวัย (D-SPM) แล้วผลการคัดกรอง ผ่านเกณฑ์ 5 ด้าน ในการคัดกรองพัฒนาการตั้งแต่แรกเกิดถึง 5 ปี และได้รับการส่งเสริมพัฒนาการที่เหมาะสมและได้รับการติดตามให้ได้รับการคัดกรองพัฒนาการ และประเมินซ้ำแล้วผลการประเมิน ผ่านเกณฑ์ 5 ด้านภายใน 30 วัน

ตัวแปร:

- A = จำนวนเด็กอายุ 0, 18, 30 และ 42 เดือน ผลการคัดกรองพัฒนาการทั้งหมด ผ่านเกณฑ์ 5 ด้าน
- B = จำนวนเด็กอายุ 0, 18, 30 และ 42 เดือน ที่พัฒนาการสมวัยล่าช้าแต่ได้รับการส่งเสริมพัฒนาการที่เหมาะสมภายใน 30 วัน และผลการคัดกรองพัฒนาการทั้งหมด ผ่านเกณฑ์ 5 ด้าน
- C = จำนวนเด็กอายุ 0, 18, 30 และ 42 เดือน ทั้งหมดในเขตอำเภอที่ได้รับการคัดกรองพัฒนาการทั้งหมด และประเมินซ้ำแล้วผลการประเมิน ผ่านเกณฑ์ 5 ด้านภายใน 30 วัน

สูตรคำนวณตัวชี้วัด: $((A+B)/C) \times 100$

หมายเหตุ:

Data - ร้อยละของเด็กอายุ 0-5 ปี มีพัฒนาการสมวัย

แสดง 1 ถึง 1 จาก 1 ผลลัพธ์

#	หน่วยงาน	A	B	C	Last Update
1	สำนักงานสาธารณสุขจังหวัด...	(not set)	(not set)	(not set)	-

Click to edit report KPI >>

ตัวชี้วัดที่ 003: ร้อยละของเด็กอายุ 0-5 ปี มีพัฒนาการสมวัย

ตัวชี้วัดระดับจังหวัด



ร้อยละของเด็กอายุ 0-5 ปี มีพัฒนาการสมวัย



Table

สามารถแก้ไขการรายงาน หรือ เพิ่มการรายงานผลได้

รายงานผลการดำเนินงาน

ร้อยละของเด็กอายุ 0-5 ปี มีพัฒนาการสมวัย

แสดง 1 ถึง 13 จาก 13 ผลลัพธ์

สามารถ Export ไฟล์ได้

Download

Export Page Data

HTML

CSV

Text

Excel

PDF

JSON

#	เขต	B	A	C	Q4 (≥ 80.00)	ผลการดำเนินงาน(ร้อยละ)	Last u
1	เขตฯ 01	-	-	-		-	-
2	เขตฯ 02	-	-	-		-	-
3	เขตฯ 03	-	-	-		-	-
4	เขตฯ 04	-	-	-		-	-
5	เขตฯ 05	-	-	-		-	-
6	เขตฯ 06	-	-	-		-	-
7	เขตฯ 07	-	-	-		-	-
8	เขตฯ 08	-	-	-		-	-
9	เขตฯ 09	-	-	-		-	-
10	เขตฯ 10	-	-	-		-	-
11	เขตฯ 11	0.00	0.00	0.00		-	2017-01-10 15:01:33
12	เขตฯ 12	1,190.00	7,848.00	10,112.00	89.38	89.38	2017-01-09 13:53:14
13	เขตฯ 13	-	-	-		-	-
		1,190.00	7,848.00	10,112.00		89.38	

รายละเอียดตัวชี้วัด

Description

คำอธิบาย	เด็กมีพัฒนาการสมวัย หมายถึง เด็กที่ได้รับตรวจคัดกรองพัฒนาการโดยใช้คู่มือเฝ้าระวังและส่งเสริมพัฒนาการเด็กปฐมวัย (D-SPM) แล้วผลการตรวจคัดกรอง ผ่านครบ 5 ด้าน ในการตรวจคัดกรองพัฒนาการครั้งแรก รวมกับเด็กที่พบพัฒนาการสงสัยล่าช้าและได้รับการติดตามให้ได้รับการกระตุ้นพัฒนาการ และประเมินซ้ำแล้วผลการประเมิน ผ่านครบ 5 ด้าน ภายใน 30 วัน
ตัวแปร	<p>A = จำนวนเด็กอายุ 9, 18, 30 และ 42 เดือน ผลการตรวจคัดกรองพัฒนาการครั้งแรก ผ่านครบ 5 ด้าน (คน)</p> <p>B = จำนวนเด็กอายุ 9, 18, 30 และ 42 เดือน ที่พัฒนาการสงสัยล่าช้าครั้งแรกได้รับการ ติดตามกระตุ้นพัฒนาการภายใน 30 วัน และผลการตรวจคัดกรองซ้ำผ่านครบ 5 ด้าน (คน)</p> <p>C = จำนวนเด็กอายุ 9, 18, 30 และ 42 เดือน ทั้งหมดในเขตรับผิดชอบที่ได้รับการตรวจ คัดกรองพัฒนาการจริง ในเวลาที่กำหนด (คน)</p>
สูตรคำนวณตัวชี้วัด	$((A+B)/C) \times 100$
	รายละเอียด KPI Template >>

ขั้นตอนสำหรับการติดตามการรายงานผลตัวชี้วัดยุทธศาสตร์ 20 ปี

1. ผู้ใช้ สามารถติดตามการรายงานผลตัวชี้วัดได้ ดังภาพ

KPI ที่ต้องรายงานในไตรมาส 1

ตัวชี้วัดระดับจังหวัด

แสดง 1 ถึง 4 จาก 4 ผลลัพธ์

#	Kpi No	Title	จังหวัดที่บันทึกครบถ้วน	จังหวัดที่บันทึกไม่ครบถ้วน
1	015	อัตราความสำเร็จการรักษาดูแลผู้ป่วยโรคไตเป็นซ้ำ	0 จังหวัด	76 จังหวัด
2	033	ร้อยละของผู้ป่วยเบาหวานตามต้นโรคสูงที่ขึ้นทะเบียนได้รับการประเมินโอกาสเสี่ยงต่อโรคหัวใจและหลอดเลือด (CVD Risk)	0 จังหวัด	76 จังหวัด
3	050	ร้อยละของผู้ป่วยตาบอดจากต้อกระจก (Blinding Cataract) ได้รักษาแล้ว	0 จังหวัด	76 จังหวัด


Status

เมนูสำหรับ Monitor การบันทึกข้อมูล

Tips

You can do live search to the widget at search box located at top bar. It's very useful if your dashboard is full of widget.

healthkpi.moph.go.th/site/activities/

KPI

Key Performance Indicators

enter keyword here...

AllPAสสจ. P&PServicePeopleGovernance

All

96ตัวชี้วัด

ขอบเขตข้อมูล: จ.สระแก้ว

ตัวชี้วัดระดับกระทรวง 42

ตัวชี้วัดระดับเขต 29

ตัวชี้วัดระดับจังหวัด 25

Status

Activities

เมนูสำหรับดูความเคลื่อนไหวของข้อมูล

Tips

You can do live search to the widget at search box located at top bar. It's very useful if your dashboard is full of widget.

Activities

กำหนดเพอร์ Update ข้อมูล สสจ. ร้อยละของจังหวัดที่มีศูนย์ปฏิบัติการภาวะฉุกเฉิน (EOC) และทีมตระหนักรู้สถานการณ์ (SAT) ที่สามารถปฏิบัติงานได้จริง

2 ชั่วโมง ที่ผ่านมา (2017-01-07 14:51:09)

ตัวชี้วัดระดับจังหวัด 2560

พัทลุง Update ข้อมูล สสจ. ร้อยละของจังหวัดที่มีศูนย์ปฏิบัติการภาวะฉุกเฉิน (EOC) และทีมตระหนักรู้สถานการณ์ (SAT) ที่สามารถปฏิบัติงานได้จริง

2 ชั่วโมง ที่ผ่านมา (2017-01-07 14:51:09)

ตัวชี้วัดระดับจังหวัด 2560