


# Your Path to TU Dortmund University

Enrollment & first steps at your future university – Today: Enrollment



# Who is there today?



## Admissions and Enrollment Office

Simone Heß  
Lena Schall  
Meike Tornberg

Website: [www.international.tu-dortmund.de/en/application](http://www.international.tu-dortmund.de/en/application)

E-Mail: [admission.inquiries@tu-dortmund.de](mailto:admission.inquiries@tu-dortmund.de)

# Enrollment



@ Quaritsch Photography/unsplash.com

<https://international.tu-dortmund.de/en/enrollment>



# Formalities before Enrollment



@ Quaritsch Photography/unsplash.com

<https://international.tu-dortmund.de/en/enrollment>

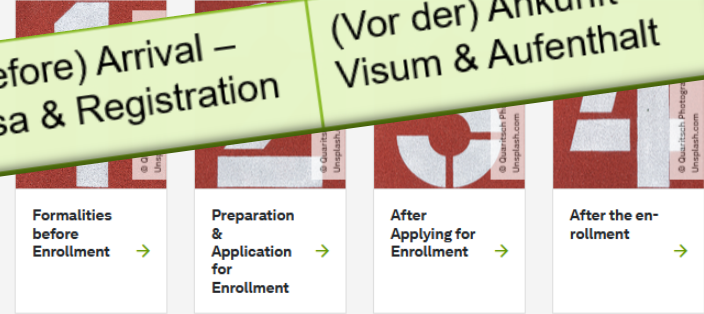
## Enrollment

Have you received a letter of access or admission and would like to enroll? Here you can find out what to do next and how to enroll.

No Chat  
Use Q&A!

We are delighted that you have decided to study at TU Dortmund University!

Before you start your studies, you need to take care of a few organizational matters. Below you will find important information regarding immigration and residence, the necessary health insurance, information on opening a bank account and, of course, how to apply for enrollment.



### STEP 1

#### Formalities before Enrollment

Visa & Entry	▼
Registration of Residence & Residence Permit	▼
Health Insurance	▼
Bank Account	▼

# Enrollment



@ Quaritsch Photography/unsplash.com

- Letter of Access
- Website Enrollment

<https://international.tu-dortmund.de/en/enrollment>

# Preparation and Application for Enrollment - Letter of Access



@ Quaritch Photography/unsplash.com

<b>tu</b> technische universität dortmund		Der Rektor Referat Internationales Zulassungsbereich Emil-Figge-Straße 61 Campus Nord D-44227 Dortmund	
TU Dortmund   Referat Internationales   D-44227 Dortmund		Tel. +49 (0) 231 755-6349	
<b>Zulassung Test</b> EP 61 44227 Do Dänemark		Weitere Informationen und Kontaktmöglichkeiten finden Sie unter: <a href="http://www.international.tu-dortmund.de/bewerbung">www.international.tu-dortmund.de/bewerbung</a>	
Bewerbernummer: 2026201299	Ort: Dortmund	Doktationsort: mt	Datum: 27.06.2026 E-Mail-Adresse: <a href="mailto:admission_inquiries@tu-dortmund.de">admission_inquiries@tu-dortmund.de</a>
<b>Ihre Bewerbung an der Technischen Universität Dortmund – Zugangsbescheid zum Sprachkurs</b> Wintersemester 2026/2026 und Sommersemester 2026 Studiengang: Master, Statistik, 1. Fachsemester			
Unterrichtssprache: Deutsch Staatsangehörigkeit: Norfolksinsel Geburtsdatum: 10.06.1991			
Guten Tag Zulassung Test, Wir freuen uns, Ihnen mitzuteilen, dass aufgrund Ihrer Zeugnisse grundsätzlich ein direkter Hochschulzugang besteht. Allerdings können Sie derzeit kein Fachstudium aufnehmen, da Sie noch nicht genügend Kenntnisse der deutschen Sprache nachgewiesen haben. Aktuell ist nur die Einschreibung als Deutschkursstudierende* möglich. Bitte beachten Sie, dass die Technische Universität Dortmund keine eigenen Studienvorbereitenden Deutschkurse anbietet. Bevor Sie mit dem Fachstudium beginnen können, müssen Sie die Deutsche Sprachprüfung für den Hochschulzugang (DSH Stufe 2 oder 3) oder eine gleichwertige Prüfung erfolgreich ablegen. Eine Übersicht über anerkannte Prüfungen finden Sie unter: <a href="http://www.international.tu-dortmund.de/sprachvoraussetzungen">www.international.tu-dortmund.de/sprachvoraussetzungen</a> .			
<b>Wichtige Fristen:</b> <ul style="list-style-type: none"> <li>Einschreibung als Deutschkursstudierende*:                             <ul style="list-style-type: none"> <li>Wintersemester 2026/2026: Mitte Juni 2026 – 02.10.2026</li> <li>Sommersemester 2026: Mitte Januar 2026 – 31.03.2026</li> </ul> </li> <li>Einschreibung in das Fachstudium (wenn Sie einen anerkannten Sprachnachweis haben):                             <ul style="list-style-type: none"> <li>Wintersemester 2026/2026: 16.06.2026 – 18.01.2026</li> <li>Sommersemester 2026: voraussichtlich Mitte Januar 2026 – Ende März 2026</li> <li>Wintersemester 2026/2027: voraussichtlich Mitte Juni 2026 – Ende September 2026</li> </ul> </li> </ul> Die konkreten Einschreibefristen entnehmen Sie bitte unserer Webseite: <a href="http://www.international.tu-dortmund.de/veranstaltungsplanung/zulassung">www.international.tu-dortmund.de/veranstaltungsplanung/zulassung</a> Achtung: Wenn Sie ein ausreichendes Sprachzertifikat erst nach den genannten Fristen für die Einschreibung in das Fachstudium erhalten, müssen Sie sich erneut form- und fristgerecht für das Fachstudium bewerben.			
Für Informationen zur Einschreibung und zu den erforderlichen Unterlagen besuchen Sie bitte die Webseite: <a href="http://www.international.tu-dortmund.de/einschreibung">www.international.tu-dortmund.de/einschreibung</a>			
Dieser Bescheid bleibt gültig, solange alle Angaben in Ihrer Bewerbung vollständig und korrekt sind. Er verliert seine Gültigkeit, wenn Einschreibefristen nicht erfüllt oder Zulassungsbeschränkungen festgesetzt werden. Legen Sie diesen Bescheid bitte bei den zuständigen Behörden vor, wenn Sie ein Visum beantragen.			
Mit freundlichen Grüßen Ihr Zulassungsbereich			

<b>tu</b> technische universität dortmund		The President International Office Admissions & Enrolment Office Emil-Figge-Straße 61 North Campus 44227 Dortmund Germany Tel. +49 (0) 231 755-6349	
TU Dortmund University   International Office   44227 Dortmund   Germany		Further information and contact details can be found at: <a href="http://www.international.tu-dortmund.de/application">www.international.tu-dortmund.de/application</a>	
<b>Zulassung Test</b> EP 61 44227 Do Denmark			
Application number: 2026201299	Place: Dortmund	Dotation mark: mt	Date: 27.06.2026 E-mail address: <a href="mailto:admission_inquiries@tu-dortmund.de">admission_inquiries@tu-dortmund.de</a>
Your Application to TU Dortmund University – Letter of Access for a Language Course Winter semester 2026/2026 and Summer semester 2026 Degree program: Master, Statistics, first semester			
Language of instruction: German Nationality: Norfolk Island Date of birth: 10.06.1991			
Dear Zulassung Test We are pleased to inform you that, based on your qualifications, you are principally eligible for direct access to university studies. However, you cannot currently enroll in a degree program because you have not yet demonstrated sufficient knowledge of the German language. At this time, you can only enroll as a student in a German language course. Please note that TU Dortmund University does not offer its own preparatory German language courses. Before you can begin your degree program, you must successfully pass the German Language Examination for University Admission (DSH Level 2 or 3) or an equivalent examination. An overview of recognized examinations can be found at: <a href="http://www.international.tu-dortmund.de/en/language-requirements">www.international.tu-dortmund.de/en/language-requirements</a>			
<b>Important deadlines:</b> <ul style="list-style-type: none"> <li>Enrollment as a German language course student:                             <ul style="list-style-type: none"> <li>Winter semester 2026/2026: Mid-June 2026 – 2 October 2026</li> <li>Sommersemester 2026: Mid-January 2026 – 31 March 2026</li> </ul> </li> <li>Enrollment in the subject degree program (once you have a recognized language certificate):                             <ul style="list-style-type: none"> <li>Winter semester 2026/2026: 16 June 2026 – 18 January 2026</li> <li>Sommersemester 2026: probably mid-January 2026 – end of March 2026</li> <li>Winter semester 2026/2027: probably mid-June 2026 – end of September 2026</li> </ul> </li> </ul> Please refer to our website for the specific enrolment deadlines: <a href="http://www.international.tu-dortmund.de/en/apply-semester-admission">www.international.tu-dortmund.de/en/apply-semester-admission</a> Please note: If you do not receive a sufficient language certificate before the deadlines for enrolment in the subject degree program, you will have to reapply for the subject degree program in proper form and by the given deadline. For information on enrolment and the required documents, please visit the website: <a href="http://www.international.tu-dortmund.de/en/enrolment">www.international.tu-dortmund.de/en/enrolment</a>			
This notification remains valid as long as all information in your application is complete and correct. It loses its validity if enrolment requirements are not met or admission restrictions are imposed. Please present this notification to the relevant authorities when applying for a visa.			
Best regards, Your Admissions and Enrolment Office * Dieser Bescheid wurde maschinell erstellt und ist ohne Unterschrift und Siegel gültig – This is a translation of the original German document for explanatory purposes only. For all legal purposes, solely the German version of the document shall be considered binding.			

# Preparation and Application for Enrollment - Letter of Access



@ Quarishi Photography/unsplash.com

**technische universität  
dortmund**

Referat Internationales  
Zulassungsbereich

- English version below -

**Deutschkurszulassung - Und jetzt?**

**#Warum sollte ich mich einschreiben?**  
Als Deutschkursstudierende\* erhalten Sie ein [Semesterticket](#) zur Fahrt mit den öffentlichen Verkehrsmitteln. Zusätzlich gibt es für Studierende weitere Vorteile wie z.B. vergünstigte Menüs in der Mensa oder besondere Angebote in Kultureinrichtungen wie Museen und Theater.

**#Muss ich mich einschreiben?**  
Nein, die Einschreibung ist freiwillig und nicht verpflichtend.

**#Gibt es Voraussetzungen für den Sprachkurs?**  
Ja, es muss sich um einen studienvorbereitenden Intensiv-Deutschkurs handeln. Dieser muss ca. 230 Unterrichtseinheiten umfassen.

**#Kann ich den Sprachkurs an der TU Dortmund machen?**  
Nein, die TU Dortmund bietet keine eigenen studienvorbereitenden Deutschkurse an. Wenden Sie sich bitte an einen privaten Anbieter studienvorbereitender Deutschkurse. Empfehlungen für einen Sprachkursanbieter können wir nicht aussprechen.

**#Wie schreibe ich mich als Deutschkursstudierende\*r ein?**  
Für die Einschreibung benötigen Sie unter anderem einen gültigen Zugangsbescheid der TU Dortmund und die Teilnahmebescheinigung Ihres Deutschkurses. Alle erforderlichen Dokumente finden Sie auf unserer [Internetseite zur Einschreibung](#).

**#Mein Kurs hat noch nicht angefangen, kann ich mich trotzdem einschreiben?**  
Ja, wenn Sie eine Anmeldebestätigung einreichen können, die belegt, dass die Teilnahmegebühr vollständig bezahlt wurde. Ihr Deutschkurs muss in dem Semester stattfinden, zu dem Sie die Einschreibung beantragen möchten.

**#Wie lange kann ich eingeschrieben bleiben?**  
Eine Einschreibung als Deutschkursstudierende\*r ist bis zu vier Semester oder bis zum Bestehen eines ausreichenden [Sprachnachweises](#) möglich. Sie erfolgt wie auch beim Fachstudium immer für ein Semester. Wenn Sie in einem weiteren Semester einen studienvorbereitenden Deutschkurs besuchen und weiterhin eingeschrieben sein möchten, müssen Sie sich zurückmelden.


**#Wie erfolgt die Rückmeldung?**  
Für eine Rückmeldung zum folgenden Semester überweisen Sie bitte [frühestens](#) den vollständigen Semesterbeitrag und senden uns eine Teilnahmebescheinigung Ihres im Semester stattfindenden studienvorbereitenden Deutschkurses per E-Mail an [international.enrollment@tu-dortmund.de](mailto:international.enrollment@tu-dortmund.de) zu. Geben Sie bitte Ihre Matrikelnummer an.

**#Kann ich während meines Sprachkurses Vorlesungen besuchen?**  
Der Besuch des Sprachkurses ist nicht Teil des Fachstudiums. Sie konzentrieren sich im Rahmen des Deutschkurses ausschließlich auf den Spracherwerb und bereiten sich auf die deutsche Sprachprüfung vor. Eine Teilnahme an Vorlesungen oder Prüfungen des späteren Fachstudiums ist nicht möglich.

**#Welche Deutschnachweise sind an der TU Dortmund anerkannt?**  
Eine Übersicht über alle anerkannten Deutschnachweise finden Sie auf unserer [Internetseite zu den Sprachanforderungen](#). Sie können an der TU Dortmund die DSH-Prüfung ablegen. Informieren Sie sich darüber gerne beim [ZfL-Bereich Fremdsprachen](#). Erkundigen Sie sich bei Ihrem Sprachkursanbieter, wann Sie Ihren Deutschnachweis erlangen, damit Sie die Einschreibefrist nicht verpassen.

**#Muss ich mich auch als Deutschkursstudierende\*r zum Fachstudium erneut bewerben?**  
Ja, die Einschreibung als Deutschkursstudierende\*r hat keinen Einfluss auf Ihre zukünftige [Bewerbung](#).

Haben Sie Fragen? Schreiben Sie uns gerne eine E-Mail an [admission.inquiries@tu-dortmund.de](mailto:admission.inquiries@tu-dortmund.de) mit Ihrer konkreten Frage oder besuchen Sie uns in unserer [Zoom- oder Präsenzsprechstunde](#).

**technische universität  
dortmund**

International Office  
Admissions and Enrollment Office

**German Language Course Admission – end now?**

**#Why should I enroll?**  
As a German language course student, you will receive a [student ticket](#) for using public transport. In addition, there are other benefits for students such as discounted meals in the main cafeteria (in German: Mensa) or special offers at cultural institutions such as museums and theaters.

**#Do I have to enroll?**  
No, enrollment is voluntary and not mandatory.

**#Are there any prerequisites for the language course?**  
Yes, it must be a preparatory German language course, which must comprise approx. 230 teaching units.

**#Can I attend the language course at TU Dortmund University?**  
No, TU Dortmund University does not offer its own preparatory German language courses. Please contact a private provider of preparatory German language courses. We cannot recommend a language course provider.

**#How do I enroll as a German course student?**  
To enroll, you need a valid letter of admission from TU Dortmund University and a certificate of attendance from your German course. You can find all the required documents on our [enrollment website](#).

**#My course has not started yet, can I still enroll?**  
Yes, if you can submit a certificate of attendance that proves that the course fee has been paid in full. Your German language course must take place in the semester for which you wish to apply for enrollment.

**#How long can I stay enrolled?**  
Enrollment as a German course student is possible for up to four semesters or until a [sufficient language certificate](#) has been passed. Just as is true for subject-specific studies, it is always for one semester. If you would like to attend a preparatory German language course in another semester and continue to be enrolled, you must re-register.

**#How do I re-register?**  
To re-register for the following semester, please transfer the full semester contribution on time and send us a certificate of attendance for the German course you attended during the semester by e-mail to [international.enrollment@tu-dortmund.de](mailto:international.enrollment@tu-dortmund.de). Please make sure to include your student ID number.

**#Can I attend lectures during my language course?**  
Attending the language course is not part of your degree program. During the German language course, you exclusively concentrate on language acquisition and prepare for the German language exam. It is not possible to take part in lectures or examinations for your future degree program.

**#Which German language certificates are recognized at TU Dortmund University?**  
You can find an overview of all recognized German certificates on our [language requirements website](#). You can take the DSH exam at TU Dortmund University. Please contact the [ZfL Division of Foreign Languages](#) for more information. Ask your language course provider when you will receive your German language certificate so that you do not miss the enrollment deadline.

**#Do I have to reapply for the degree program as a German language course student?**  
Yes, enrolling as a German course student has no influence on your future [application](#).

Do you have any questions? Please send us an e-mail to [admission.inquiries@tu-dortmund.de](mailto:admission.inquiries@tu-dortmund.de) with your specific question or visit us in our [Zoom or face-to-face office hours](#).

# Preparation and Application for Enrollment - Letter of Access



@ Quarisch Photography/unsplash.com

TU Dortmund University | International Office | 44221 Dortmund | Germany

Zulassung Test

EF 61  
44227 Do  
Dänemark

- check name & address
- compare to passport

- Name und Adresse prüfen
- mit Reisepass vergleichen

Application number    Place    Dictation mark    Date    E-mail address  
2025201299    Dortmund    mt    27.05.2025    [admission](#)

- always state your application number when you e-mail us

- Bei E-Mail Kontakt immer die Bewerbernummer nennen

Your Application to TU Dortmund University – Letter of Access for a Language Course  
Winter semester 2025/2026 and Summer semester 2026  
Degree program: Master, Statistics, first semester

Language of instruction: German  
Nationality: Norfolk Island  
Date of birth: 10.08.1991

- You can enroll as a language course student in the mentioned semesters

- Sie können sich in den genannten Semestern als Sprachkursstudierende\*r einschreiben

Dear Zulassung Test

We are pleased to inform you that, based on your qualifications, you are principally eligible for direct access to university studies. However, you cannot currently enroll in a degree program because you have not yet demonstrated sufficient knowledge of the German language. At this time, you can only enroll as a student in a German language course. Please note that TU Dortmund University does not offer its own preparatory German language courses.

Before you can begin your degree program, you must successfully pass the German Language Examination for University Admission (DSH Level 2 or 3) or an equivalent examination. An overview of recognized examinations can be found at: [www.international.tu-dortmund.de/en/language-requirements](http://www.international.tu-dortmund.de/en/language-requirements).

- Information on language requirements to study the desired degree program

- Informationen zum Sprachnachweis, der für das Fachstudium erforderlich ist



# Preparation and Application for Enrollment - Letter of Access



@ Quaritsch Photography/unsplash.com

## Important deadlines:

- Enrollment as a German language course student:
  - Winter semester 2025/2026: Mid-June 2025 - 2 October 2025
  - Summer semester 2026: Mid-January 2026 - 31 March 2026

- Enrollment in the subject degree program (once you have a recognized language certificate):
  - Winter semester 2025/2026: 16 June 2025 – 15 January 2026
  - Summer semester 2026: probably mid-January 2026 – end of March 2026
  - Winter semester 2026/2027: probably mid-June 2026 – end of September 2026

Please refer to our website for the specific enrollment deadlines: [www.international.tu-dortmund.de/en/cross-semester-admission](http://www.international.tu-dortmund.de/en/cross-semester-admission).

Please note: If you do not receive a sufficient language certificate before the deadlines for enrollment in the subject degree programs, you will have to reapply for the subject degree program in proper form and by the given deadline.

- Information on enrollment period for language course students

- Informationen zum Einschreibzeitraum für Sprachkursstudierende

- Information on enrollment period for the degree program
- The enrollment periods for the coming semesters will be published on the website

- Informationen zum Einschreibzeitraum für das Fachstudium
- Die Einschreibzeiträume der kommenden Semester werden auf der Webseite veröffentlicht

- If you do not fulfill the language requirements in due time, you must re-apply

- Erfüllen Sie die Sprachvoraussetzungen nicht in diesem Zeitraum, müssen Sie sich erneut bewerben.

# Preparation and Application for Enrollment - Letter of Access



@ Quaritch Photography/unsplash.com

For information on enrollment and the required documents, please visit the website: [www.international.tu-dortmund.de/en/enrollment](http://www.international.tu-dortmund.de/en/enrollment).

- Follow the link for information on the enrollment process

- Folgen Sie dem Link für Informationen zum Einschreibprozess

This notification remains valid as long as all information in your application is complete and correct. It loses its validity if enrollment requirements are not met or admission restrictions are imposed. Please present this notification to the relevant authorities when applying for a visa.

Best regards,  
Your Admissions and Enrollment Office

- Dieser Bescheid wurde maschinell erstellt und ist ohne Unterschrift und Siegel gültig -  
This is a translation of the original German document for explanatory purposes only.  
For all legal purposes, solely the German version of the document shall be considered binding.

- Use the letter for your visa and enrollment

- Nutzen Sie den Bescheid für Ihr Visum und die Einschreibung

Letter is only valid if:

- Information in your application is complete and correct
- you meet the enrollment requirements
- no admission restrictions are imposed
- you enroll during the mentioned enrollment periods

Bescheid ist nur gültig, wenn:

- Ihre Angaben in Bewerbung vollständig und korrekt sind
- Sie die Einschreibvoraussetzungen erfüllen
- Keine Zulassungsbeschränkungen festgelegt werden
- Sie sich während der genannten Einschreibzeiträume einschreiben

# Preparation and Application for Enrollment



@ Quaritsh Photograph/unsplash.com

- Which documents do you need to enroll?
- Where do you send the documents?
- What are the next steps?

To learn about all the details of the enrollment process follow the link mentioned in your letter of access.

[www.tu-dortmund.de/en/enrollment](http://www.tu-dortmund.de/en/enrollment)

- Welche Dokumente werden für die Einschreibung benötigt?
- Wohin sende ich die Dokumente?
- Was sind die nächsten Schritte?

Um alles über den Prozess der Einschreibung zu erfahren, folgen Sie dem Link aus Ihrem Bescheid.

[www.tu-dortmund.de/enrollment](http://www.tu-dortmund.de/enrollment)

# After applying for enrollment



@ Quaritsh Photography/unsplash.com

- Automatic confirmation of receipt for first e-mail
- E-mails are processed in the order they are received
- Do not send multiple e-mails!
- After processing we send your provisional enrollment certificate by e-mail

- Automatische Empfangsbestätigung für die erste E-Mail
- Die E-Mails werden in der Reihenfolge ihres Eingangs bearbeitet
- Senden Sie nicht mehrere E-Mails!
- Nach der Bearbeitung versenden wir Ihre vorläufige Immatrikulationsbescheinigung per E-Mail



# After applying for enrollment



@ Quaritsh Photograph/unsplash.com

- Activate your student account
- Pay the semester fee and check your health insurance
- We do not send confirmations on payment – look in the Campus Portal
- You are fully enrolled now!
- Download your certificate of enrollment from the Campus Portal
- Download the TU App to your cellphone

Find more information and tips for a successful start to your studies on our website.

<https://international.tu-dortmund.de/en/after-enrollment>

- Aktivieren Sie Ihren Studierenden-Account
- Zahlen Sie den Semesterbeitrag und prüfen Sie Ihre Krankenversicherung
- Wir senden keine Zahlungseingangsbestätigung – schauen Sie in Ihr Campus Portal
- Sie sind nun vollständig eingeschrieben!
- Laden Sie sich Ihre Studienbescheinigung aus dem Campus Portal herunter
- Laden Sie sich die TU App auf Ihr Handy

Finden Sie weitere Informationen und Tipps zum erfolgreichen Studienstart auf unserer Webseite.

<https://international.tu-dortmund.de/en/after-enrollment>

We look forward to welcoming you at TU Dortmund  
University!

We wish you all the best and every success with your  
studies!