













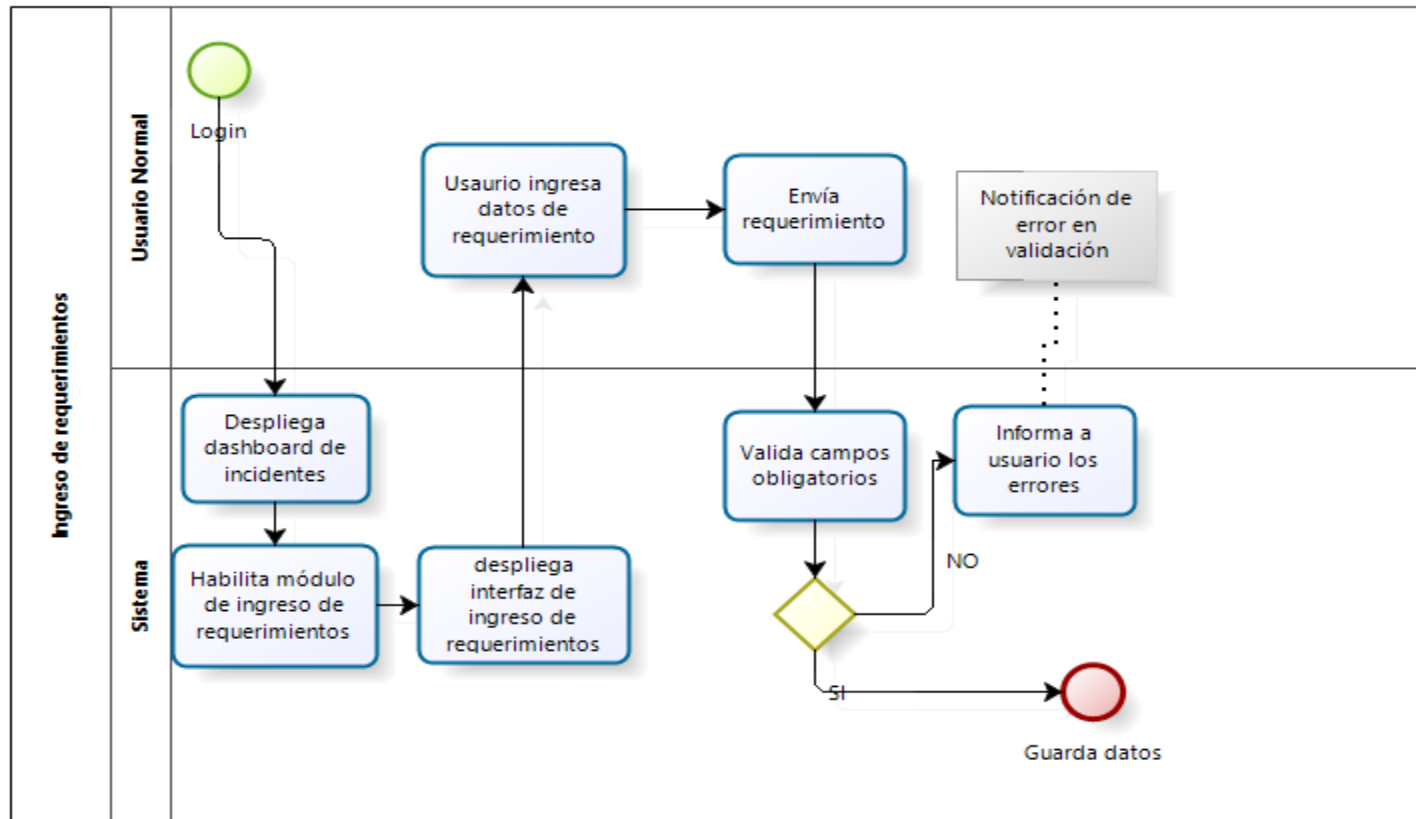
ingreso_Incidentes

Bizagi Process Modeler

Table of Contents

INGRESO_INCIDENTES	1
BIZAGI PROCESS MODELER	1
1 DIAGRAM 1	4
1.1 INGRESO DE REQUERIMIENTOS	5
1.1.1 Process Elements	5
1.1.1.1  Login.....	5
1.1.1.2  Despliega dashboard de incidentes	5
1.1.1.3  Habilita módulo de ingreso de requerimientos	5
1.1.1.4  despliega interfaz de ingreso de requerimientos	5
1.1.1.5  Usuario ingresa datos de requerimiento	5
1.1.1.6  Envía requerimiento	5
1.1.1.7  Valida campos obligatorios	5
1.1.1.8  Exclusive Gateway	5
1.1.1.9  Informa a usuario los errores	5
1.1.1.10  Guarda datos	5
1.1.1.11  Usuario Normal	6
1.1.1.12  Sistema	6

1 DIAGRAM 1



Version: 1.0

Author: Alexis

1.1 INGRESO DE REQUERIMIENTOS

1.1.1 PROCESS ELEMENTS

1.1.1.1  **Login**

1.1.1.2  **Despliega dashboard de incidentes**

1.1.1.3  **Habilita módulo de ingreso de requerimientos**

1.1.1.4  **despliega interfaz de ingreso de requerimientos**

1.1.1.5  **Usaurio ingresa datos de requerimiento**

1.1.1.6  **Envía requerimiento**

1.1.1.7  **Valida campos obligatorios**

1.1.1.8  **Exclusive Gateway**

Gates

NO

SI

1.1.1.9  **Informa a usuario los errores**

1.1.1.10  **Guarda datos**

1.1.1.11  **Usuario Normal**

1.1.1.12  **Sistema**