















-  orderlines_raw.csv
-  orders_raw.csv
-  return_rates.csv


Fogli di calcolo

-  orderlines.xlsx
-  orders.xlsx
-  return_rates.xlsx

Immagini

-  plot_boxplot.jpg
-  plot_cumulated_sales.jpg
-  plot_differential_sales.jpg
-  plot_distributors.jpg
-  plot_rolling_mean.jpg
-  plot_sku_models.jpg
-  plot_total_sales.jpg
-  plot_trend.jpg

Altro

-  eda.log