

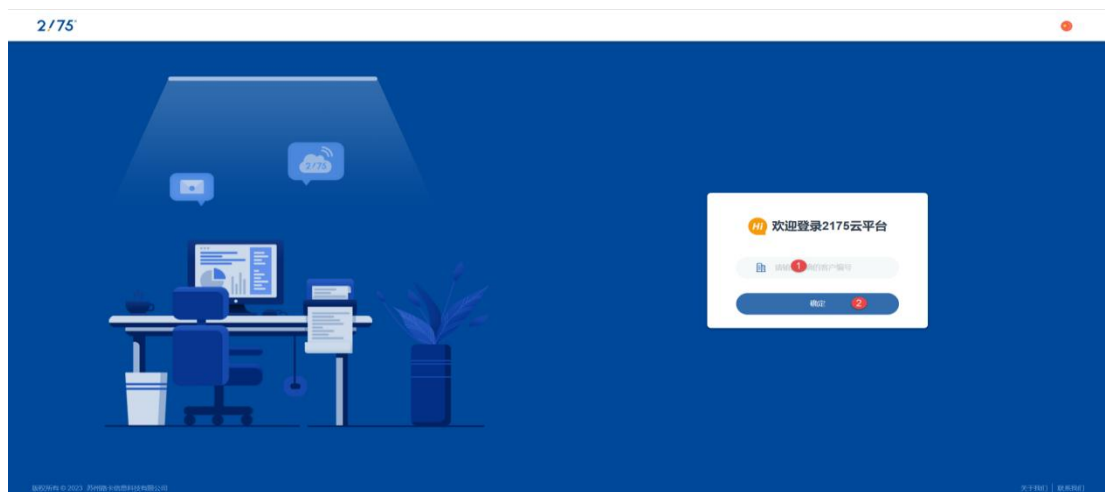
如何登录 2175 云测试环境

一. 电脑端

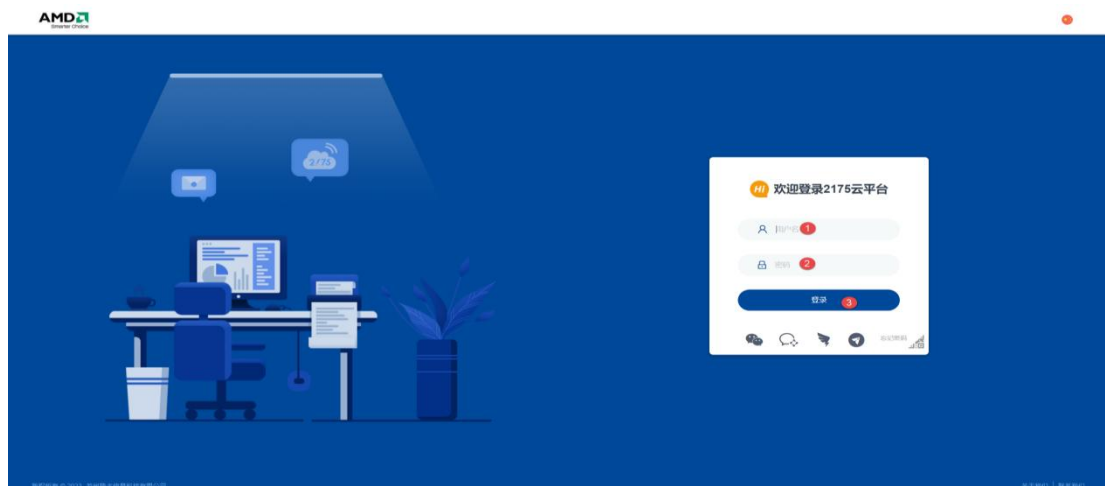
2175 云电脑端登录有两种方式, 一种是通过浏览器, 另一种是通过第三方办公软件 (企业微信、钉钉和飞书等)

浏览器登录

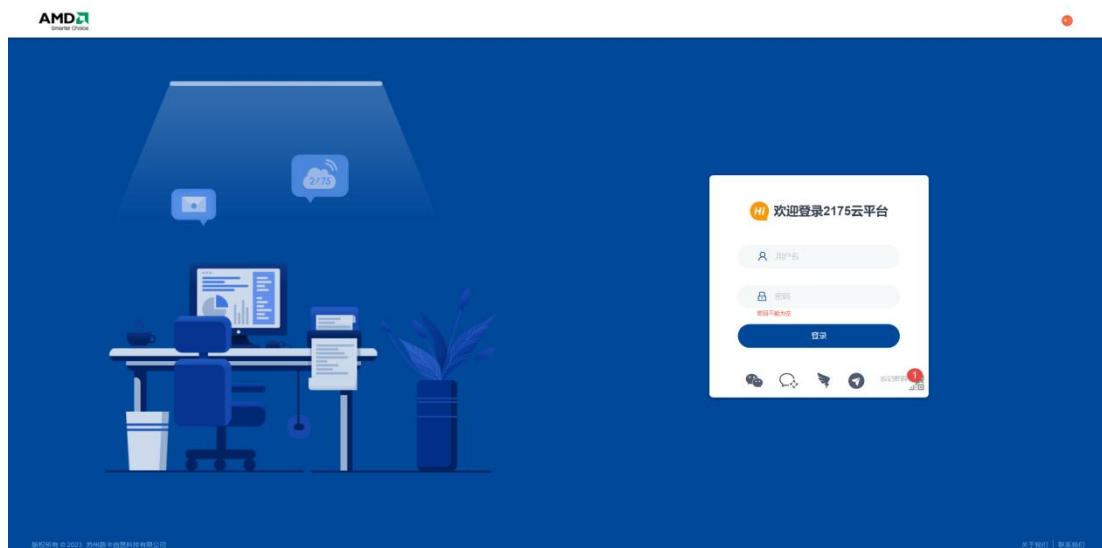
1. 打开电脑浏览器, 输入网址: test.2175.cn (也可直接点击该超链接, 推荐使用谷歌 Chrome 浏览器);
2. 输入客户编号 luttica, 点击确定;



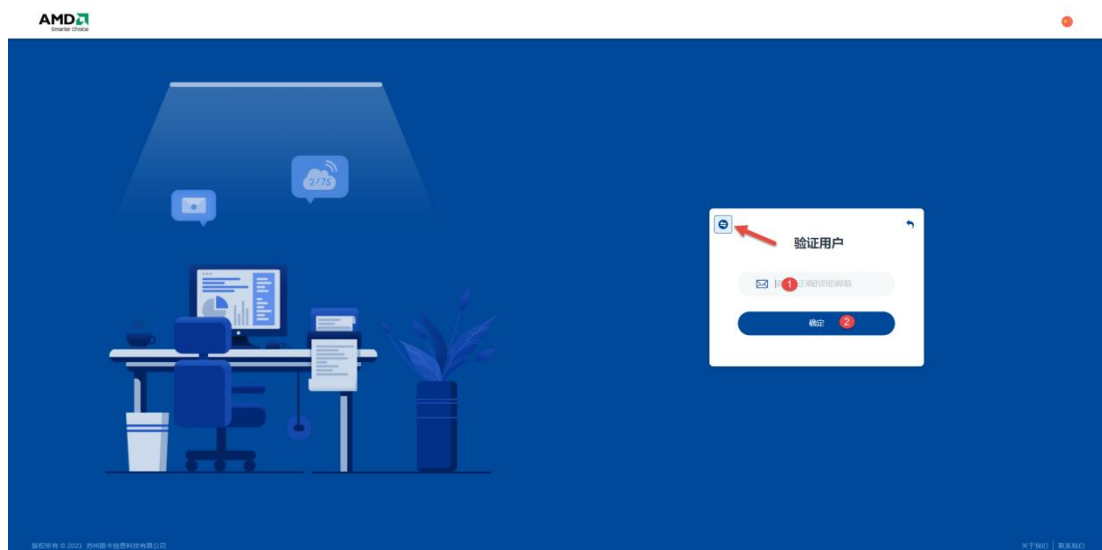
3. 输入用户名和密码, 点击登录 (新用户登录信息, 系统已发到系统中设置的公司邮箱);



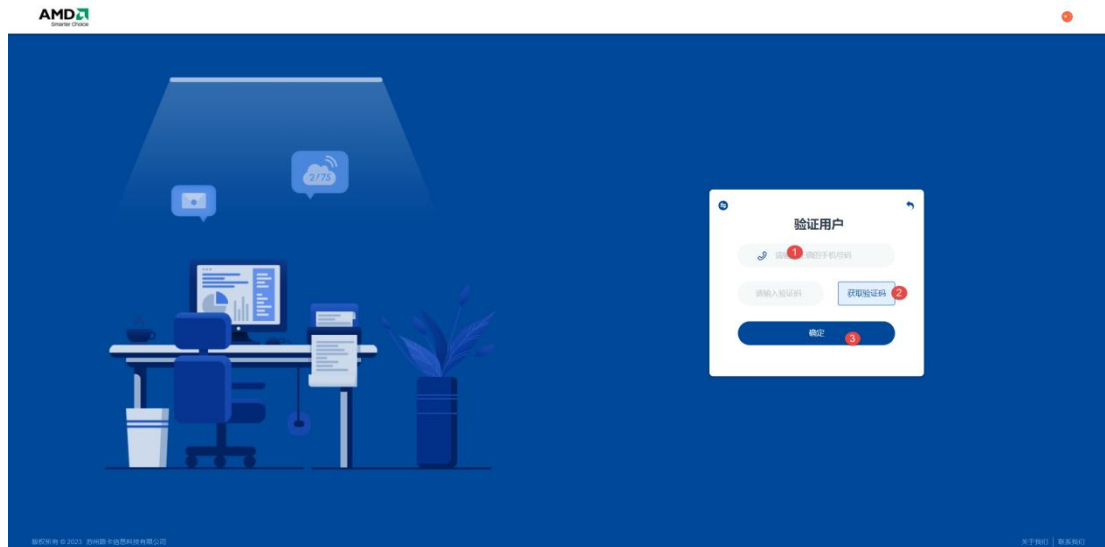
4. 如果你没有收到登录信息, 也可以通过点击右下角“忘记密码”来重置密码;



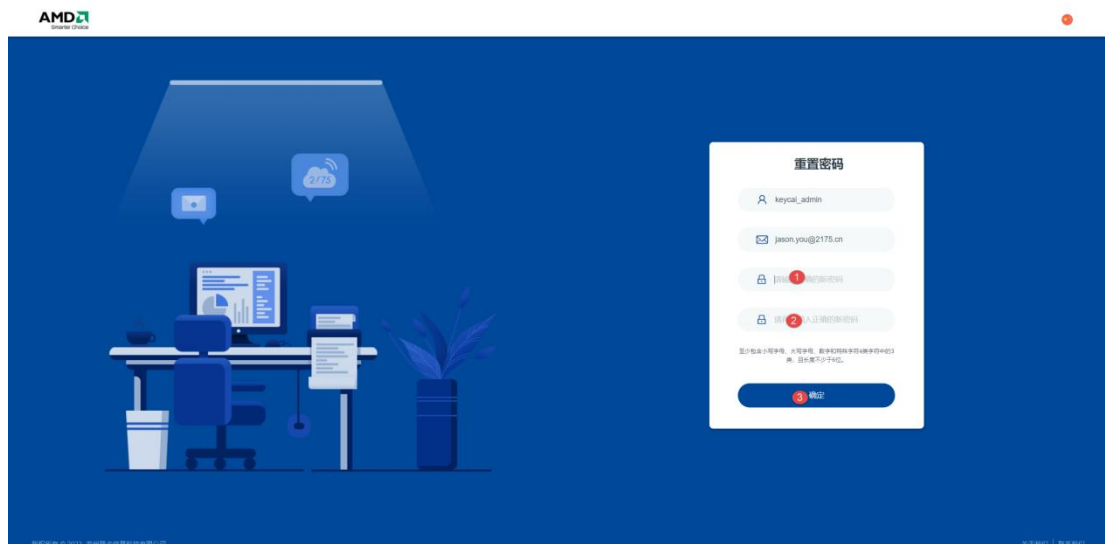
输入邮箱后, 点击确定按钮, 新密码将发到您的邮箱; (如果提示邮箱不存在, 请与人力资源部门确认系统中的邮箱);



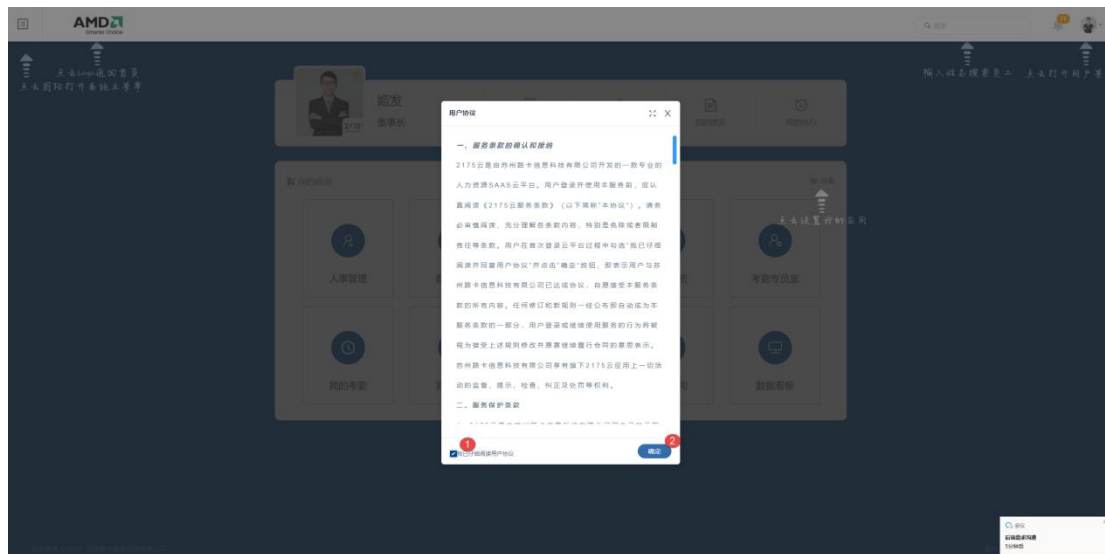
您也可以点击上图中切换图标, 切换到通过手机来重置密码。输入手机号, 点击获取验证码, 将手机收到的验证码输入后点击确定按钮;



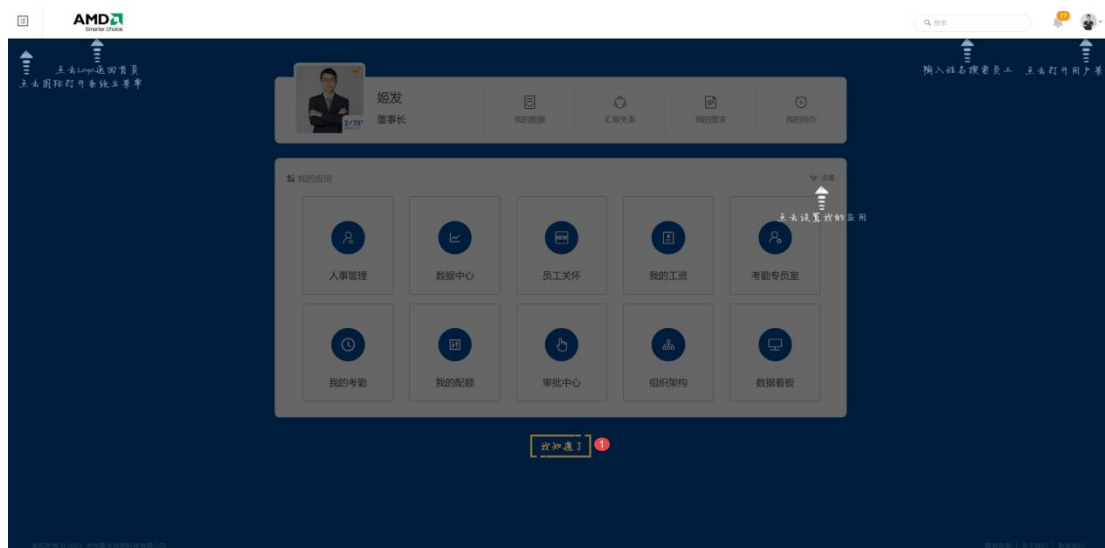
输入新密码和确认密码，点击确定按钮来完成重置密码。



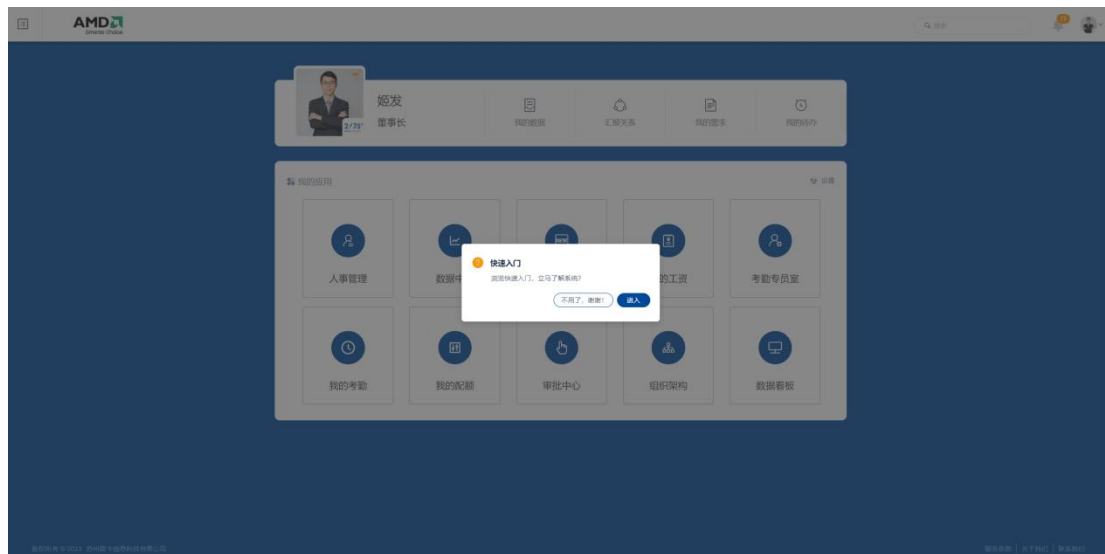
5. 首次登录用户必须接受用户协议后方可使用系统, 勾选“我已仔细阅读用户协议”, 点击确定按钮;



6. 首次登录系统会提示首页五个功能模块的布局, 了解后点击确定即可;



7. 首次登录系统还会引导进入帮助中心, 根据您的需要选择是否进入帮助中心;



8. 恭喜您成功进入系统首页, 如果需要了解系统详细功能, 请参阅帮助中心!

第三方办公软件登录

通过企业微信、钉钉和飞书电脑端登录 2175 云方式类似, 都是在工作台里找到 2175 云应用, 单击登录。通过它们登录 2175 云的好处是永远不需要输入密码, 一键登录, 前提条件是贵公司在实施 2175 云的时候需要做对接。



二. 手机端

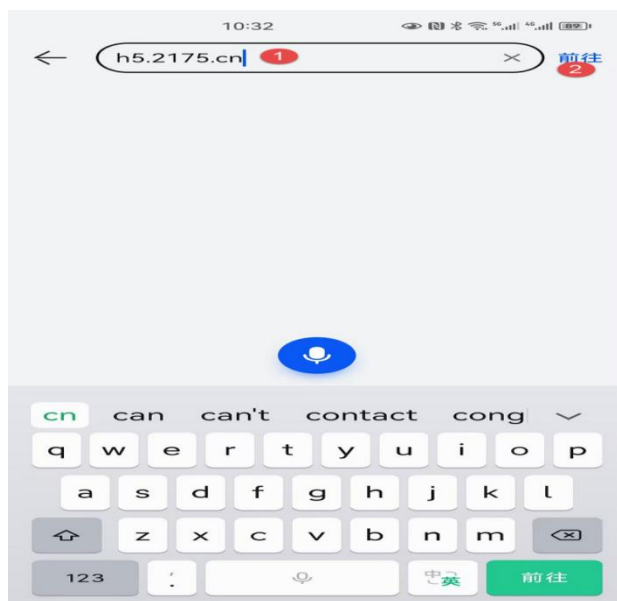
2175 云手机端登录有三种方式, 第一种是通过手机浏览器, 第二种是通过公众号, 第三种是通过第三方办公软件 (企业微信、钉钉和飞书等)

浏览器登录

1. 打开手机浏览器; (建议使用手机自带浏览器, 如果定位打卡不准, 请更换 QQ 浏览器)



2. 输入网址: th5.2175.cn, 点击前往;



3. 输入客户编号, 点击确定; (客户编号是每家客户的唯一标识, 如果你不知道自己公司的客户编号, 请咨询人力资源部门系统负责人)



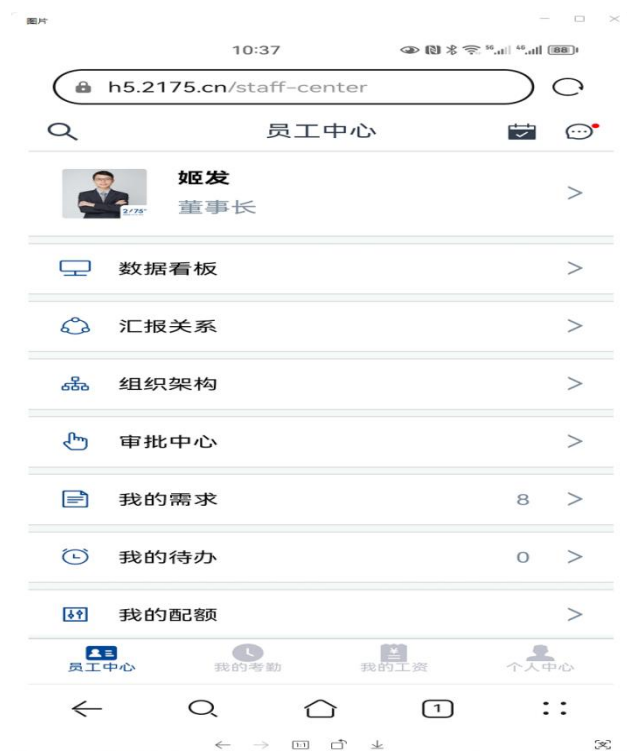
The screenshot shows the 2175 Cloud Platform login interface. At the top, the 2175 logo is displayed. Below it, a white box contains the text "Hi 欢迎登录2175云平台". Underneath, there is a light blue input field with a magnifying glass icon and the placeholder text "请输入客户编号". Below the input field is a blue button labeled "确定". At the bottom of the white box, there are links: "关于我们 | 联系我们 | English".

4. 输入用户名和密码, 点击登录按钮;



The screenshot shows the 2175 Cloud Platform login interface. At the top, the 2175 logo is displayed. Below it, a white box contains the text "Hi 欢迎登录2175云平台". Underneath, there are two input fields: the first is labeled "用户名" with a red circle containing the number "1", and the second is labeled "密码" with a red circle containing the number "2". Below these fields is a blue button labeled "登录" with a red circle containing the number "3". At the bottom of the white box, there are links: "手机登录" and "忘记密码". At the bottom of the blue background, there are links: "关于我们 | 联系我们 | English".

5. 恭喜您成功进入系统首页, 如果需要了解系统详细功能, 请参阅帮助中心!

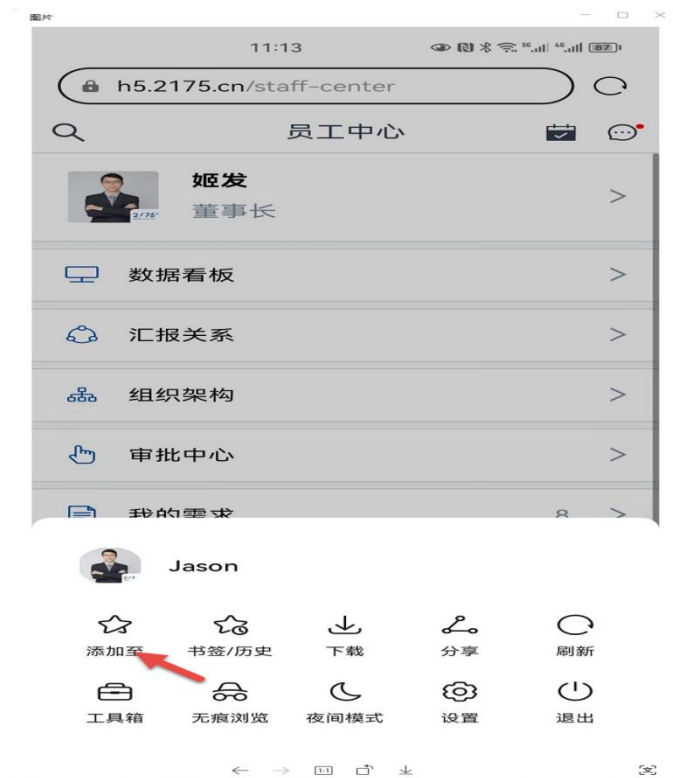


6. 为了便于登录 2175 云, 您可将 2175 云放至桌面。点击浏览器右下角的设置图标;



备注: (手机系统设置的隐私设置里需对当前浏览器开启添加桌面的权限)

7. 点击“添加至”图标;



8. 名称改成“2175 云”，网址改成“https://h5.2175.cn”，勾选书签和桌面，点击确定;

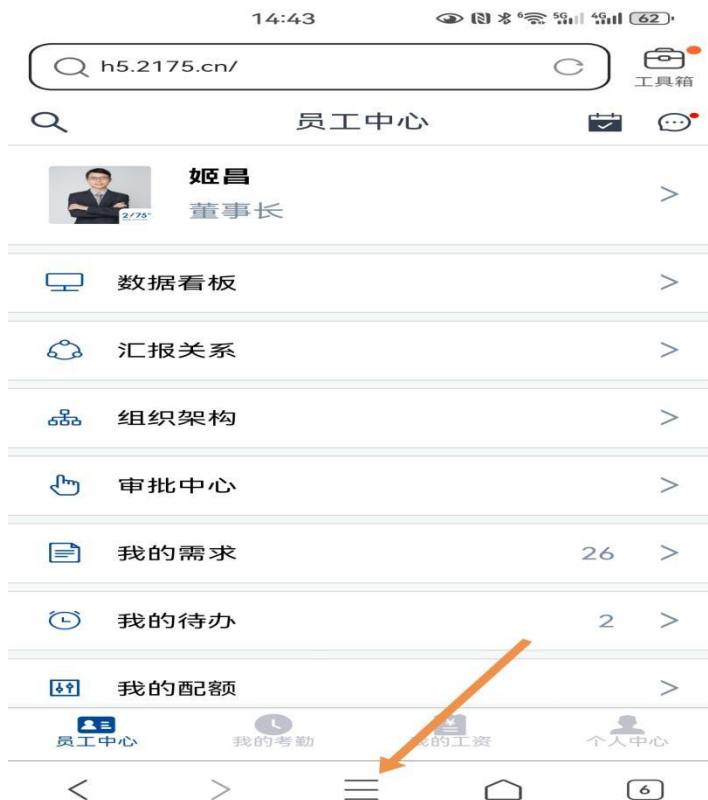


9. 下次你可以通过桌面图标来打开 2175 云了。



备注：苹果手机请确保系统设置->隐私->定位服务中把 Safari 浏览器允许获取位置打开，另外 Safari 浏览器设置里也开启允许获取位置，不然将无法定位打卡。安卓手机也确认系统设置->隐私里的位置信息和创建桌面快捷方式都已对当前浏览器开启。

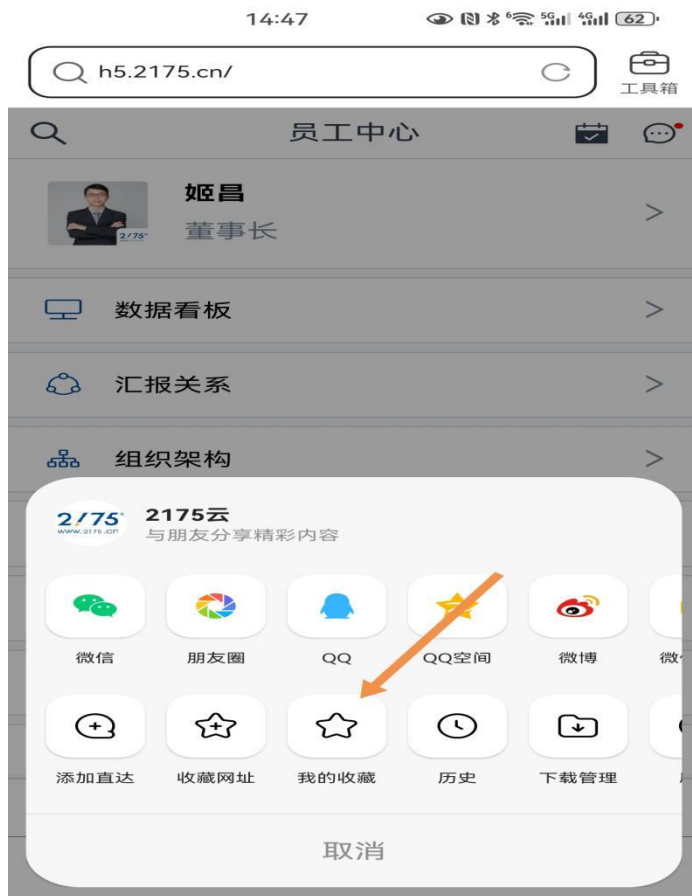
10. QQ 浏览器按下面操作步骤添加至书签和桌面, 点击底部选项图标;



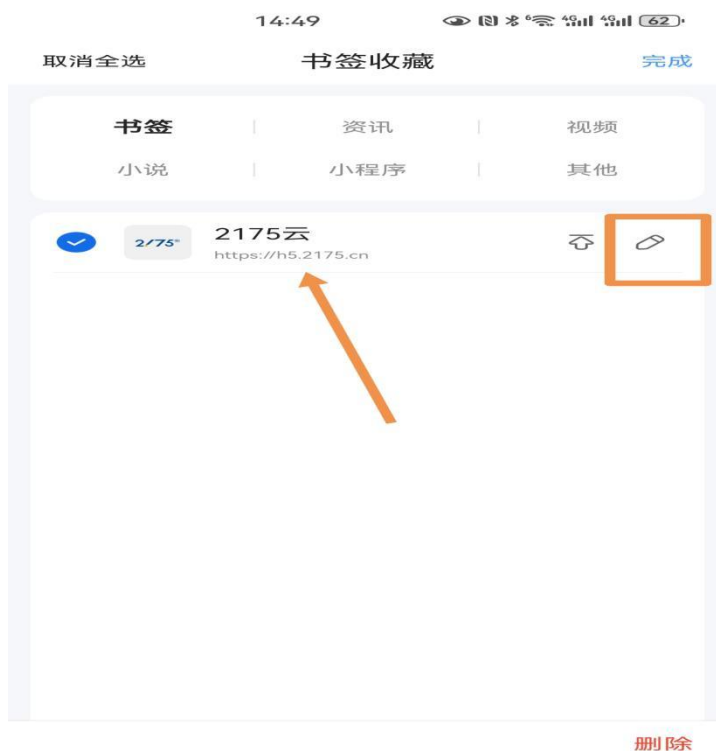
11. 点击收藏网址;



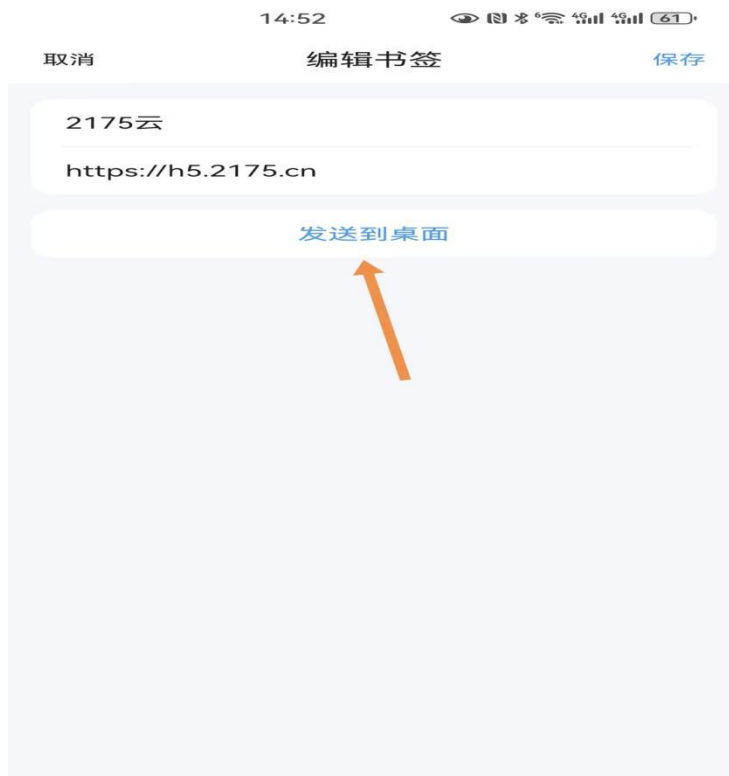
12. 在选项设置里点击收藏网址;



13. 长安刚才添加的网址，点击出现在右边的笔形图标，



14. 将名称改成“2175 云”，网址改成“https://h5.2175.cn”后，点击发送到桌面

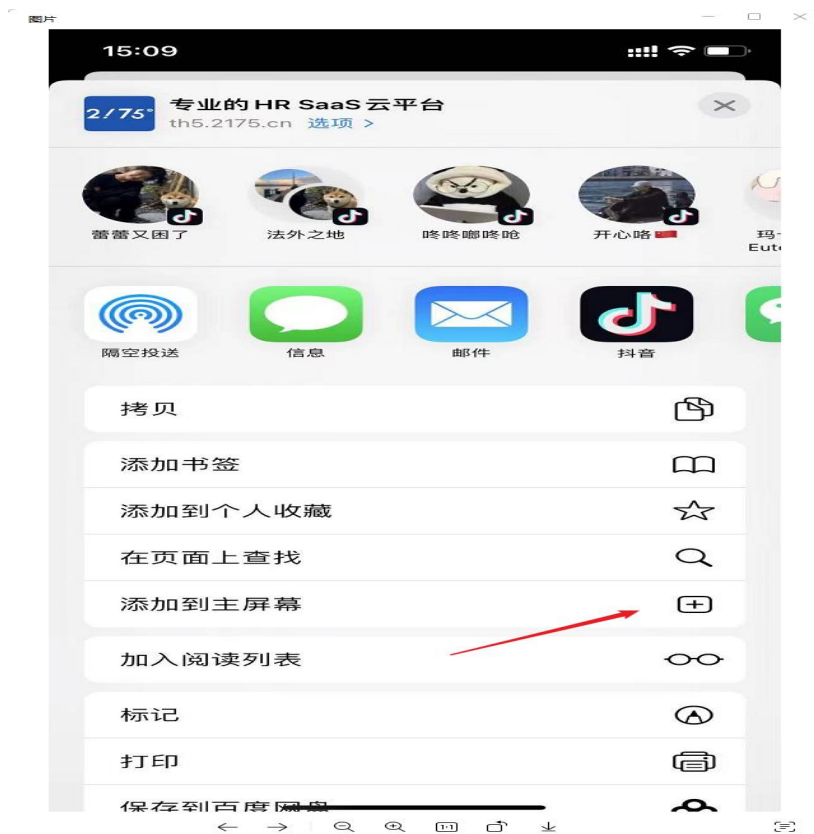


备注：请确保系统设置->隐私里的创建桌面快捷方式都已对 QQ 浏览器开启，否则无法发送至桌面。

15. 苹果手机自带 Safari 浏览器按下面步骤添加到桌面, 点击浏览器底部选项图标;



16. 点击添加到主屏幕;



17. 将名称改成 2175 云后点击添加;



公众号登录

1. 打开个人微信, 通过右上角搜索“2175 云”公众号



2. 点击“关于我们”菜单下的“我的应用”子菜单来打开 2175 云;



3. 和浏览器登录一样按提示输入客户编号、用户名和密码来登录 2175 云。

备注：成功登录后推荐将“2175 云”公众号置顶，便于下次登录

第三方办公软件登录

通过企业微信、钉钉和飞书登录 2175 云方式类似, 都是在工作台里找到 2175 云应用, 单击登录。通过它们登录 2175 云的好处是永远不需要输入密码, 一键登录, 前提条件是贵公司在实施 2175 云的时候需要做对接。

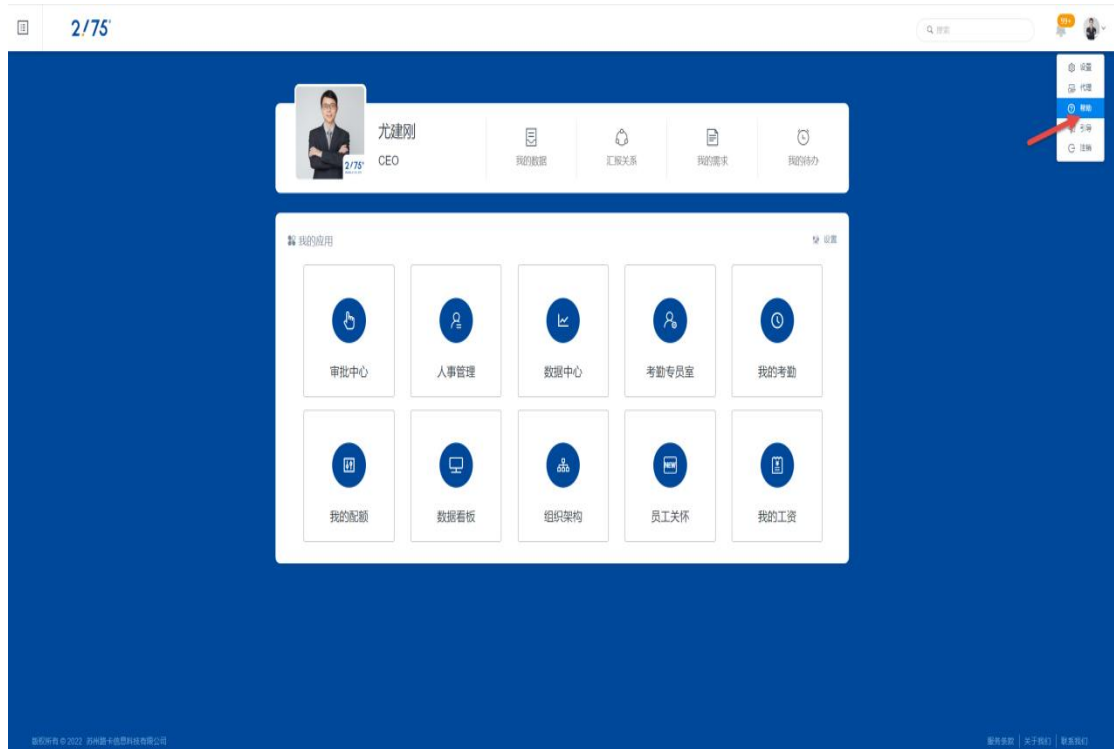


备注: 你可以自己把 2175 云添加到工作台常用应用, 这样便于找到 2175 云。

如何进入帮助中心

一. 电脑端:

1. 右上角用户菜单下点击帮助



2. 普通员工建议详细看下快速入门中的视频, 即可快速熟悉系统。

二. 手机端

1. 进入个人中心, 点击帮助



2. 普通员工建议详细看下快速入门中的视频, 即可快速熟悉系统。