



密室逃脫之逃出系館

00957103 黎芷柔

00957133 賴盈萱



創作動機

- 每天在系館上課，就像被關住一樣想逃離
- 不管是手遊還是實體的密室逃脫都玩過不少，於是想自己做做看

網站特色

- 真實的場景引發共鳴
- 跟網程相關的解謎關卡
- 有提示跟答錯懲罰
- 小塗畫本供使用
- 看不懂道具是甚麼？滑鼠移到上方會告訴你
- 有提供系館平面圖給空間感不好的人



作品連結

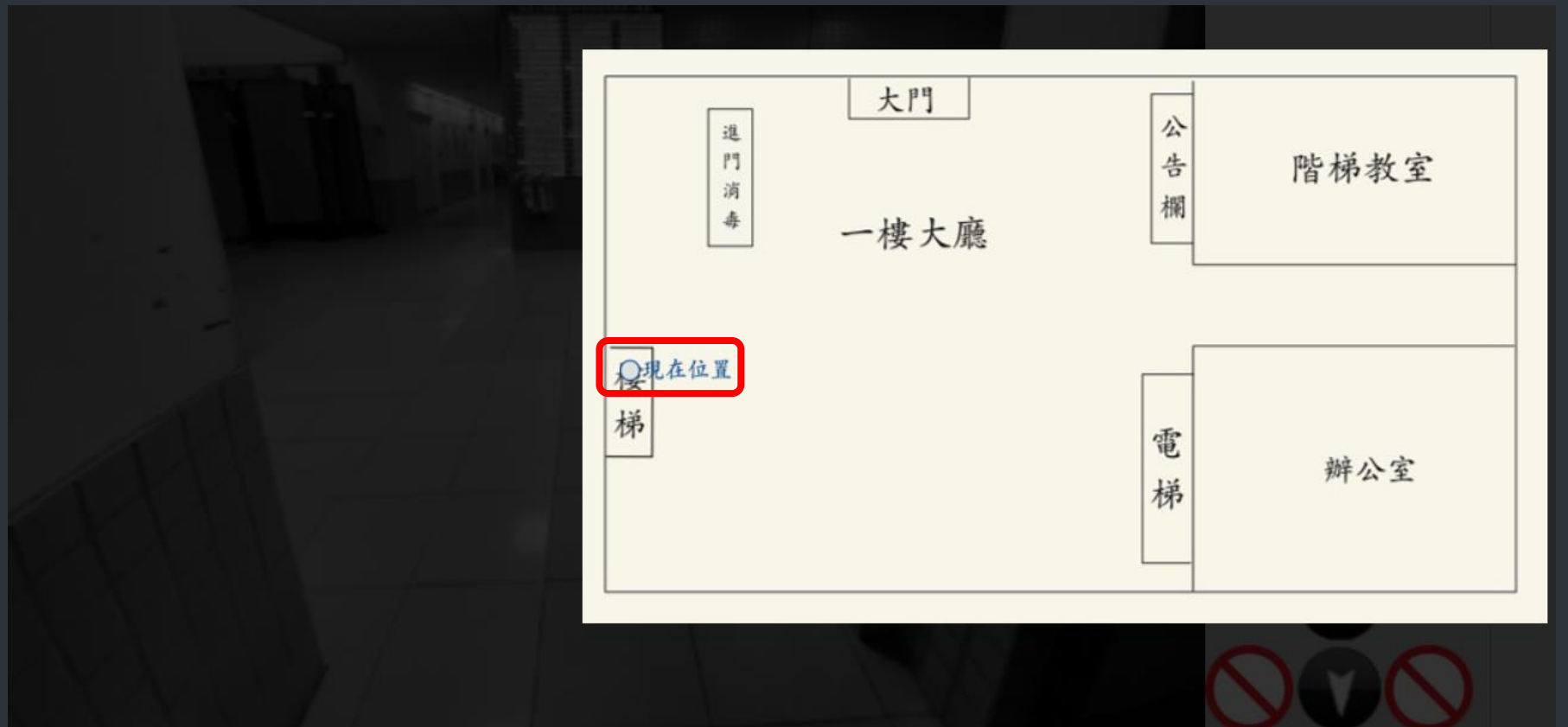


<https://pear651530.github.io/HTML-portfolio/%E5%AF%86%E5%AE%A4%E9%80%83%E8%84%AB%E4%B8%BB%E9%A0%81.html>

作品改善



作品改善





作品展示

可直接看影片或看投影片的文字介紹

<https://youtu.be/zf0zSj8adXw>

作品展示-首頁

可自行開啟或關閉BGM



各種酷酷的動畫效果

作品展示-遊戲介紹



遊戲玩法



使用提示時計時時間將會增加10分鐘

答錯時將會增加3分鐘

遊戲內有許多的按鈕、道具和線索

玩家需要自行去尋找

滑鼠游標移到道具欄物品上可知道該物品為何

拖曳正確道具即可使用

題目太小可以點擊題目看放大版

畫面右上角可以自行開啟/關閉BGM

遊戲畫面右下角可以看地圖平面圖

作品展示-遊戲介紹

玩家需要自行去尋找

滑鼠游標移到道具欄物品上可知道該物品為何

拖曳正確道具即可使用

題目太小可以點擊題目看放大版

畫面右上角可以自行開啟/關閉BGM

遊戲畫面右下角可以看地圖平面圖

方向鍵-上：向前走


方向鍵-左：左轉

方向鍵-右：右轉

方向鍵-下：退到上一個地點(僅能退一次)

場上有許多物品可以互動點擊~還有個小彩蛋

作品展示-遊戲畫面



網程期末專案-答案 ☆ 已儲存到雲端硬碟

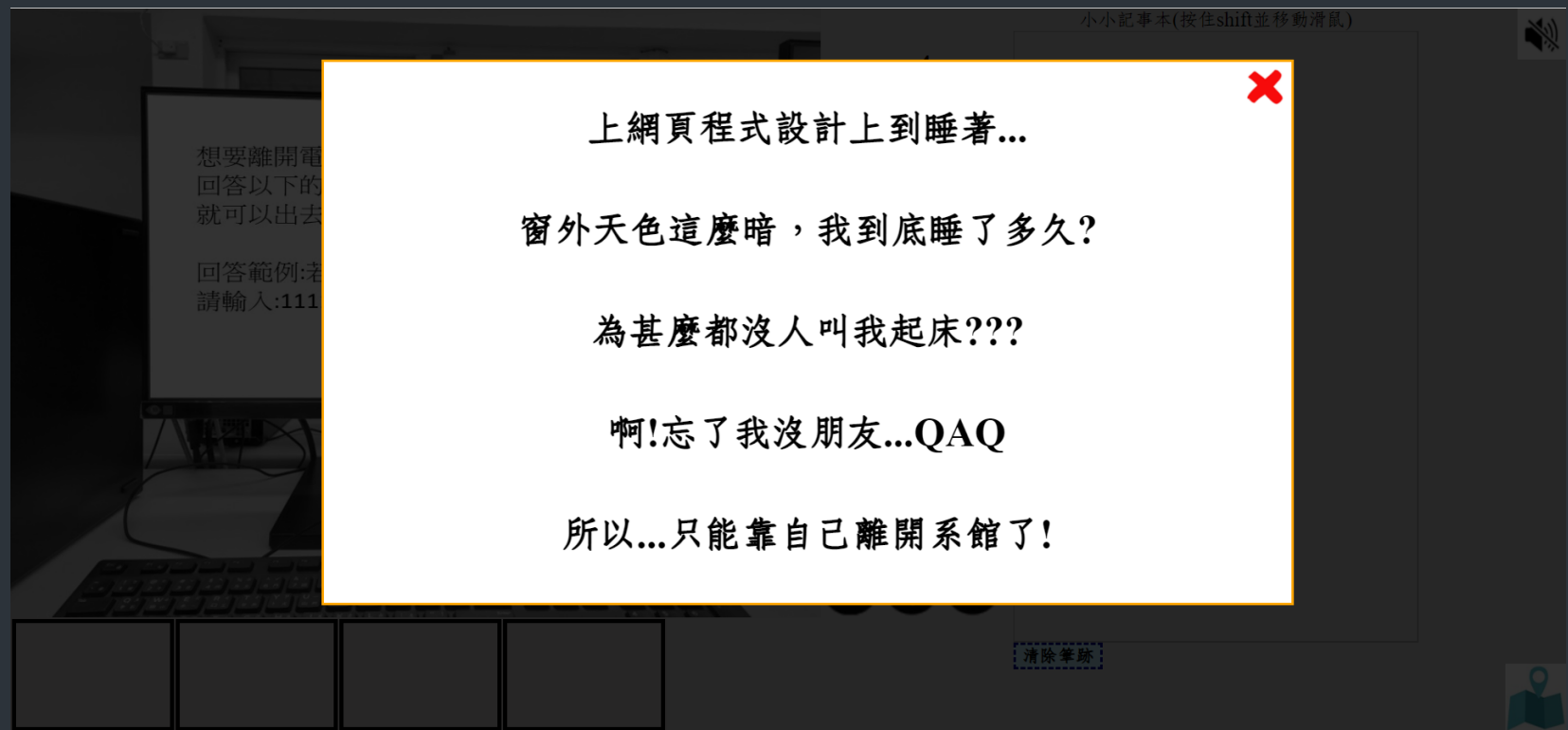
檔案 編輯 查看 插入 格式 資料 工具 擴充功能 說明 上次編輯: 2 天前

100% NT\$ % .0 .00 123 預設 (Arial) 10 B I

	A	B	C	D	E	F
1	ans1	ans2	ans3			
2	32121	1814	方塊5			
3						
4						
5						

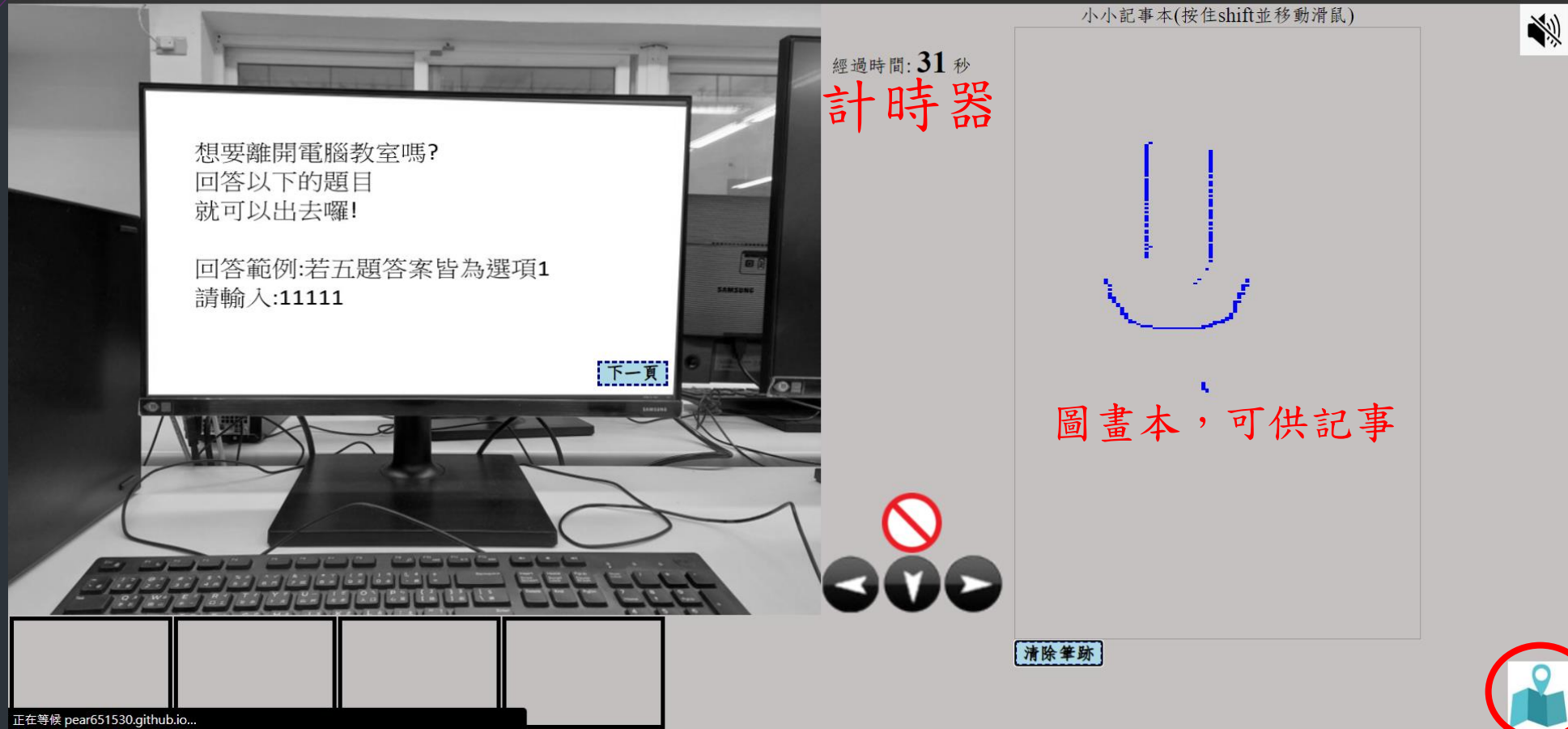
使用google sheets放答案
用AJAX拿裡面資料

作品展示-遊戲畫面



好看的彈跳視窗&美美的仿宋體

作品展示-遊戲畫面



道具欄

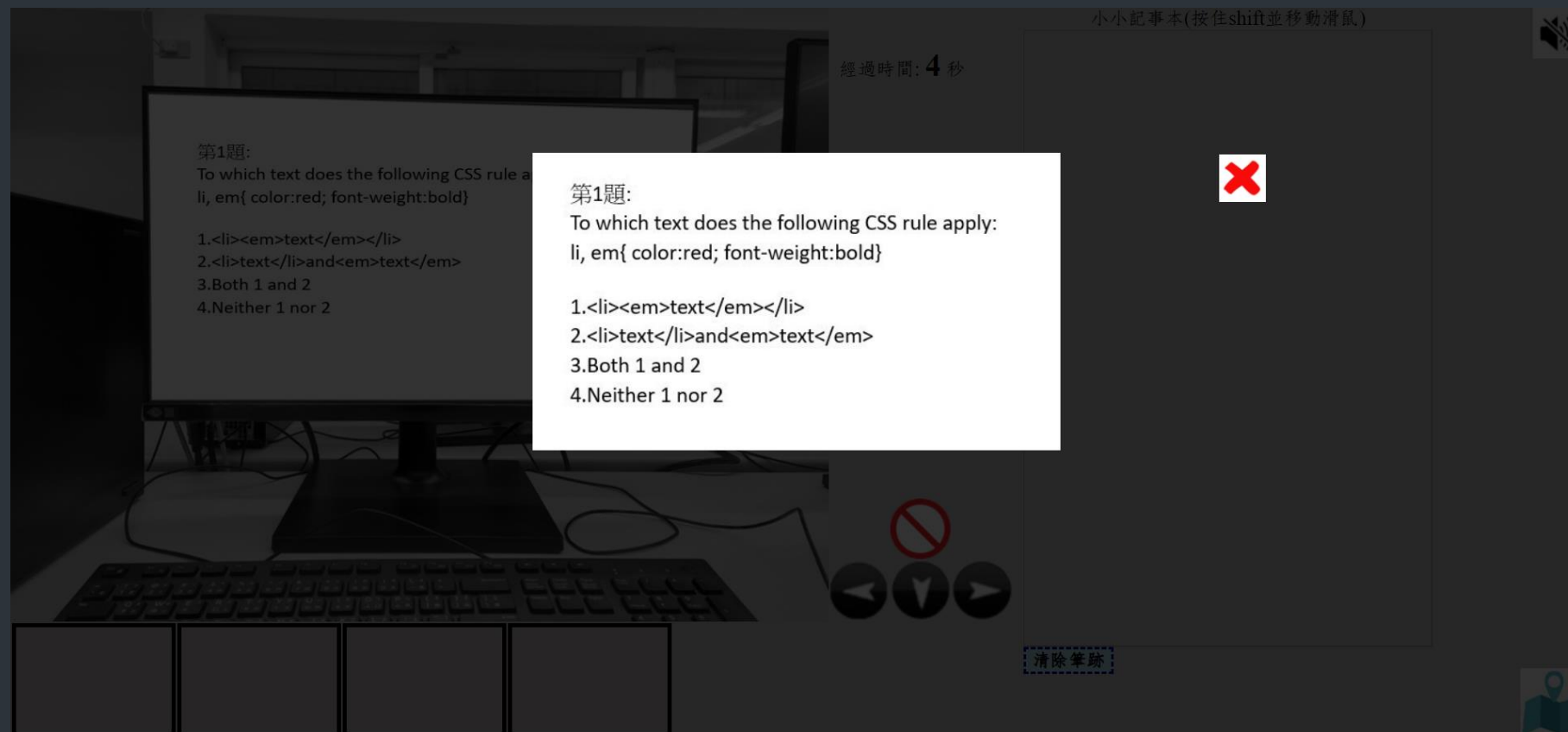
地圖

作品展示-遊戲畫面



精美的手繪平面地圖+即時位置資訊

作品展示-遊戲畫面



所有的題目都可以經由點擊放大

作品展示-遊戲畫面



作品展示-遊戲畫面



出現1.5s的彈跳視窗

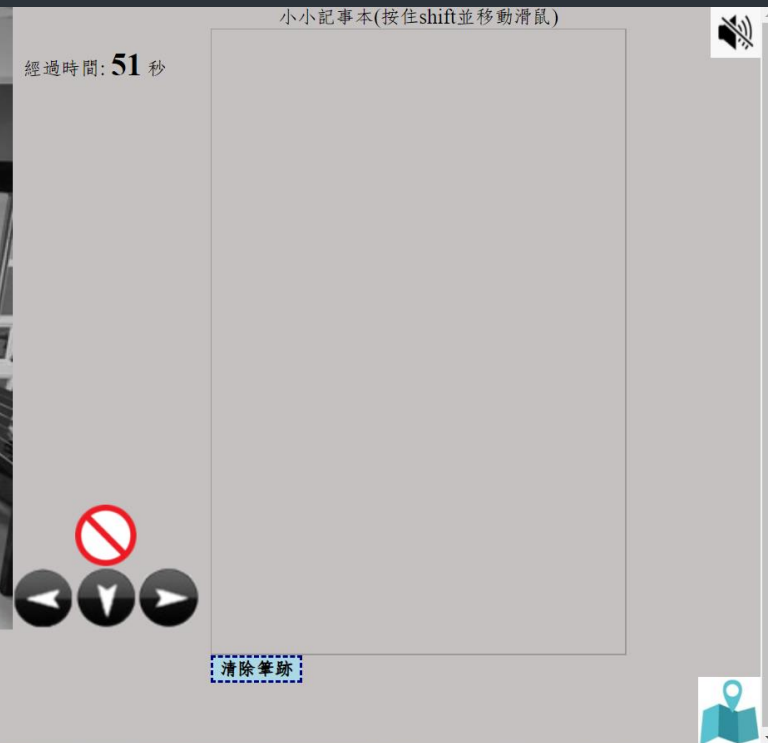
作品展示-遊戲畫面



作品展示-遊戲畫面



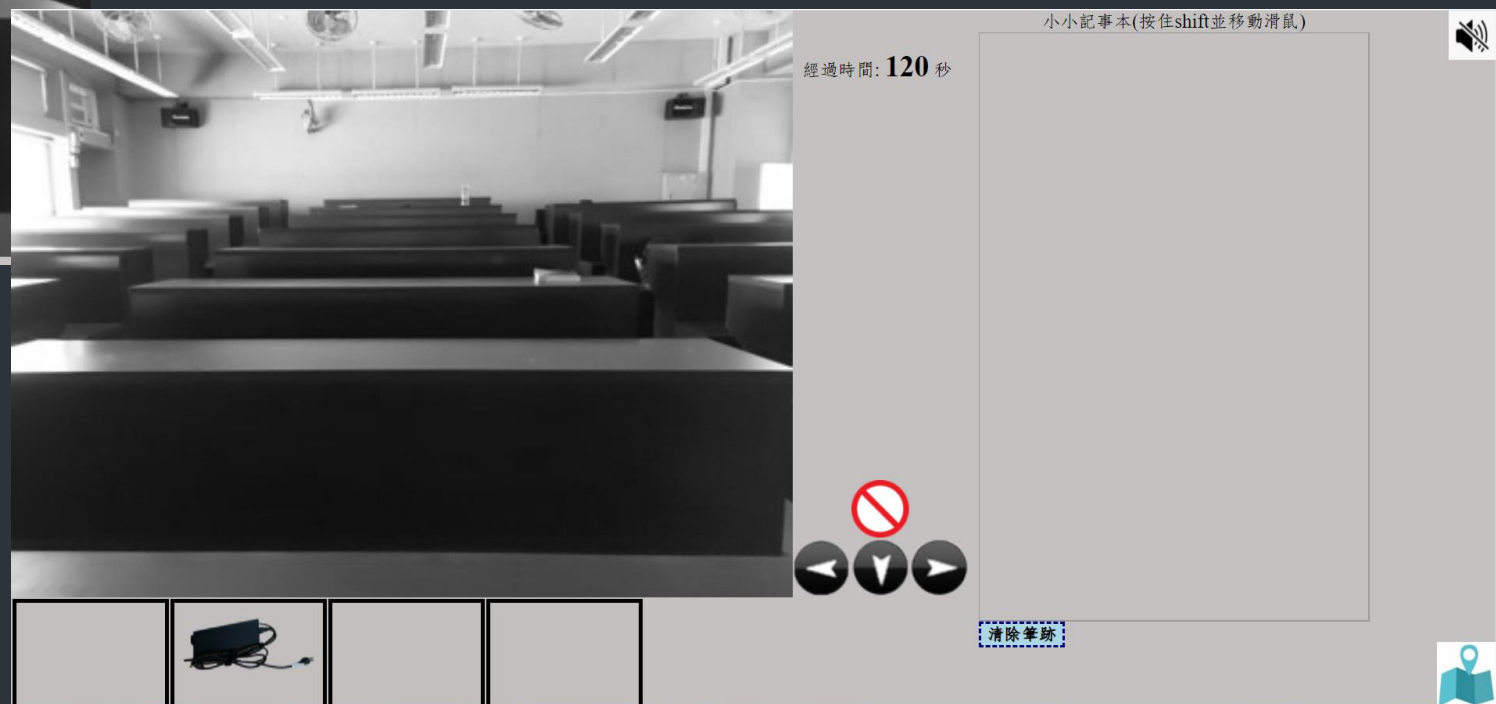
點擊此處的道具後
道具出現在道具欄



作品展示-遊戲畫面



點擊此處的道具後
道具出現在道具欄



作品展示-遊戲畫面



點擊此處的道具後
道具出現在道具欄

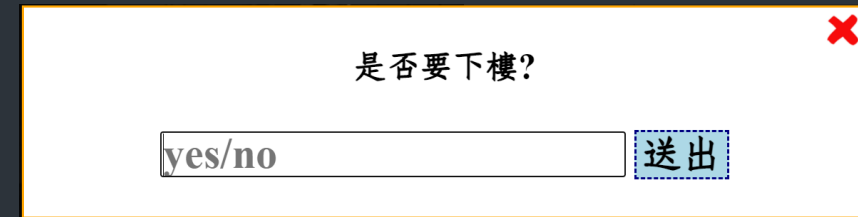


作品展示-遊戲畫面



更多的彈跳視窗

作品展示-遊戲畫面



有提示要輸的文字



問答版的彈跳視窗

作品展示-遊戲畫面



更多的彈跳視窗

作品展示-遊戲畫面



更多的彈跳視窗

作品展示-遊戲畫面



更多的彈跳視窗

作品展示-遊戲畫面



最重要的彈跳視窗!!(剛好公告欄的內容是這個)

作品展示-遊戲畫面



更多的彈跳視窗

作品展示-遊戲畫面



滑鼠移到道具欄的道具上，會跑出文字顯示該道具為何

作品展示-遊戲畫面



拖放使用道具

作品展示-遊戲畫面



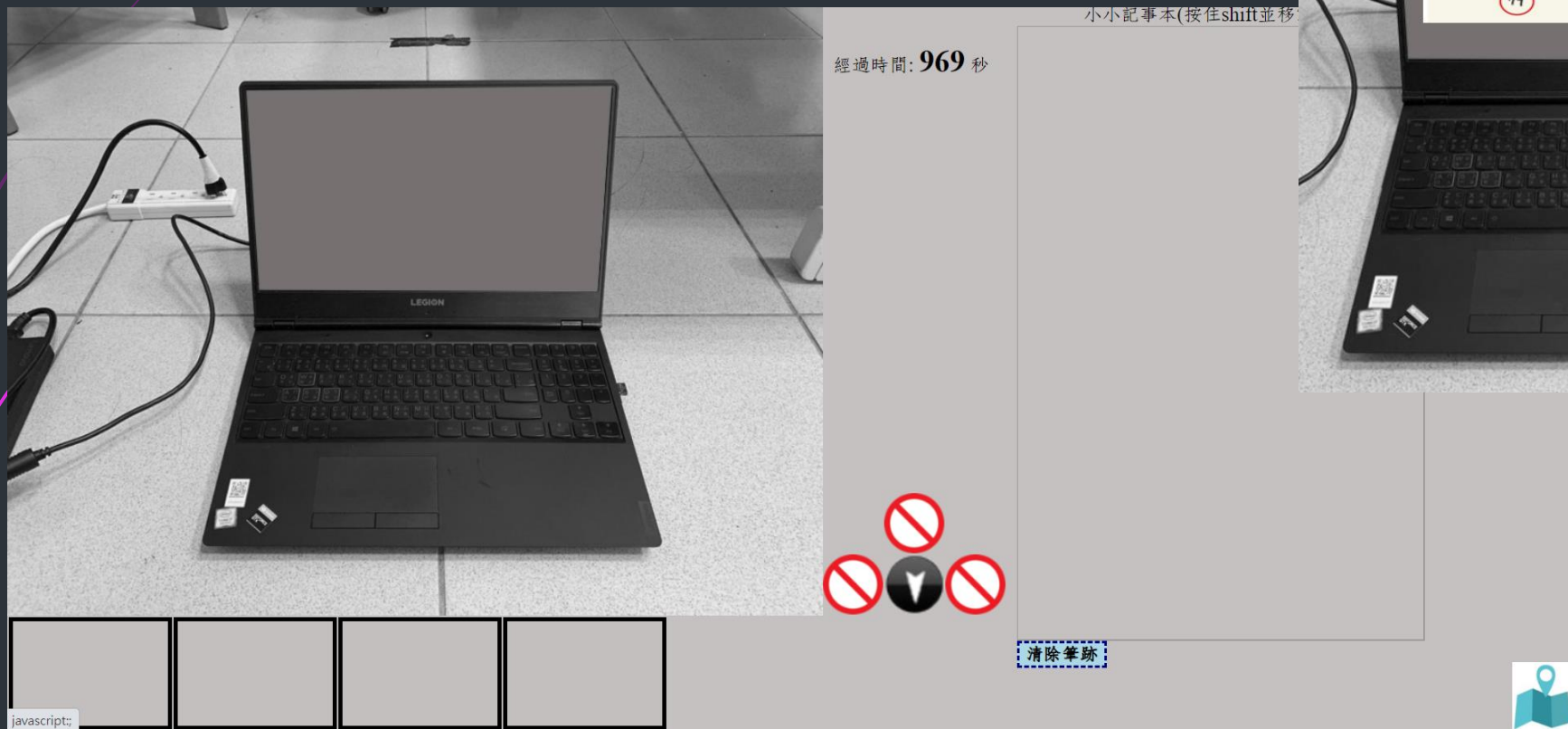
拖放使用道具

作品展示-遊戲畫面



拖放使用道具

作品展示-遊戲畫面



點擊鍵盤後出現題目

作品展示-遊戲畫面

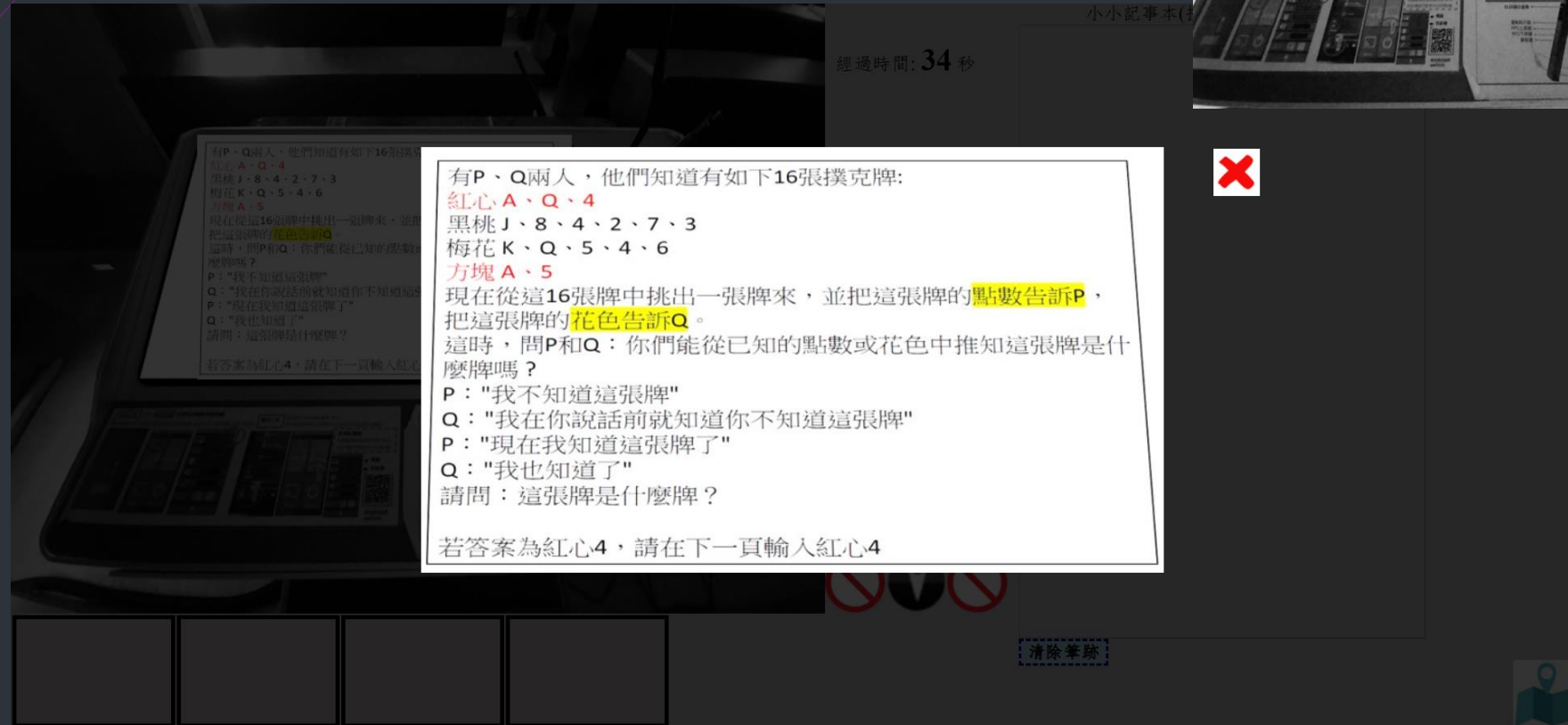
試試看把「每個數字」當個位數看，並相加

點擊送出後出現提示
再次點擊提示就不會加時了



點擊提示後出現確認的彈跳視窗

作品展示-遊戲畫面



解開一樓教室電腦的開機密碼後
出現題目，解開即可啟用一樓電梯

作品展示-遊戲畫面

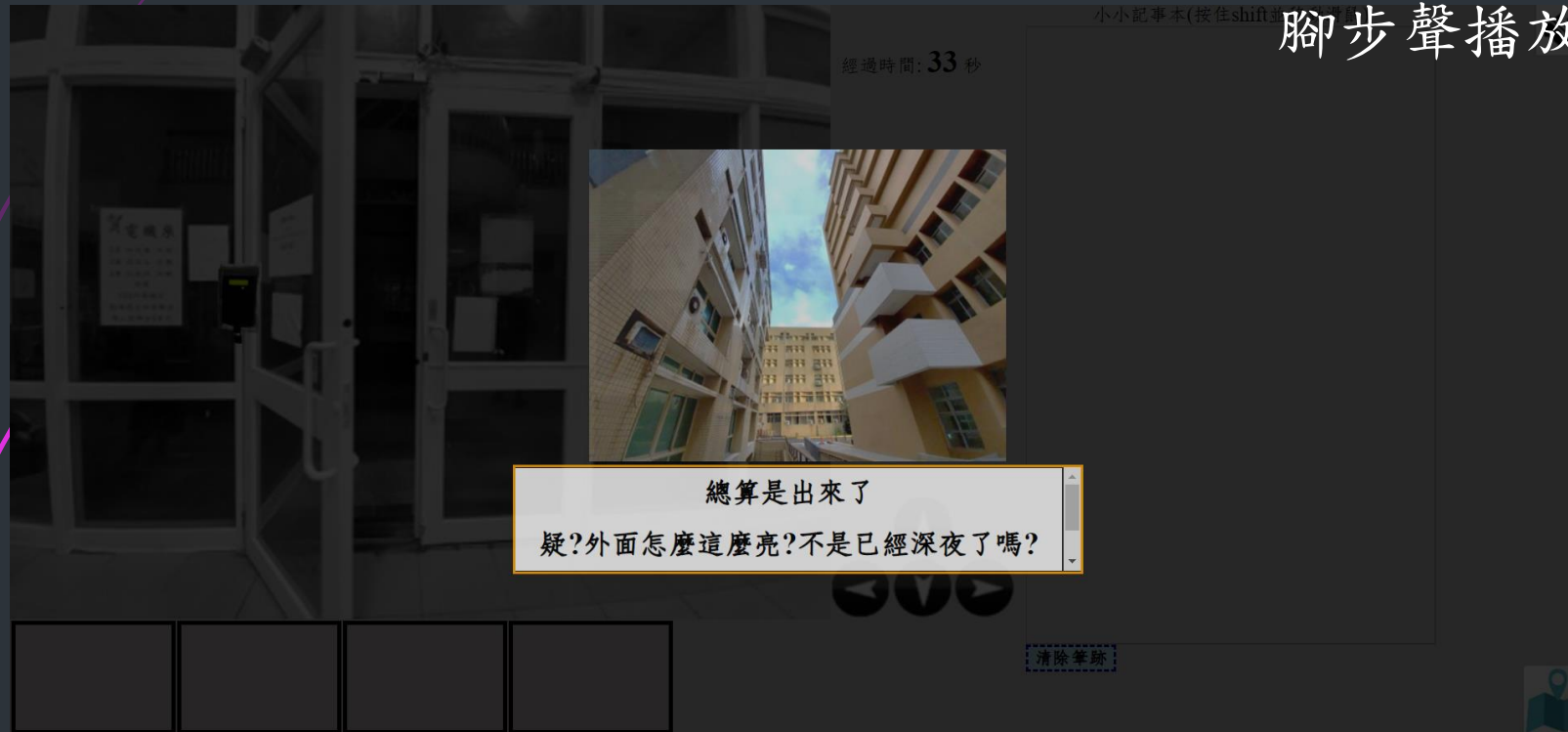
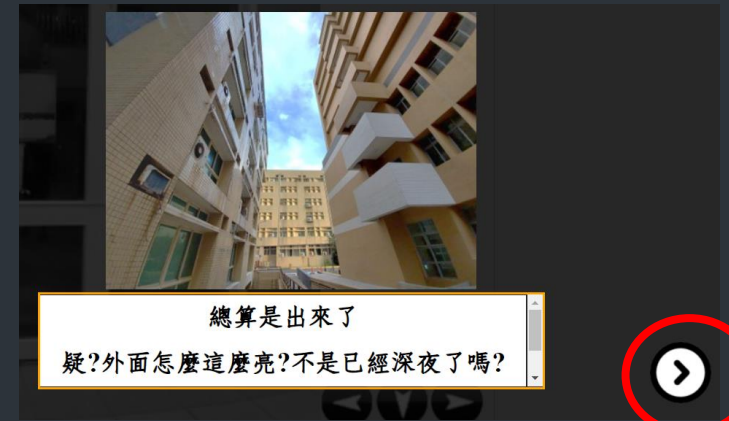


解開一樓電腦教室的謎題後可以看到大門門禁卡

作品展示-遊戲畫面



作品展示-遊戲畫面



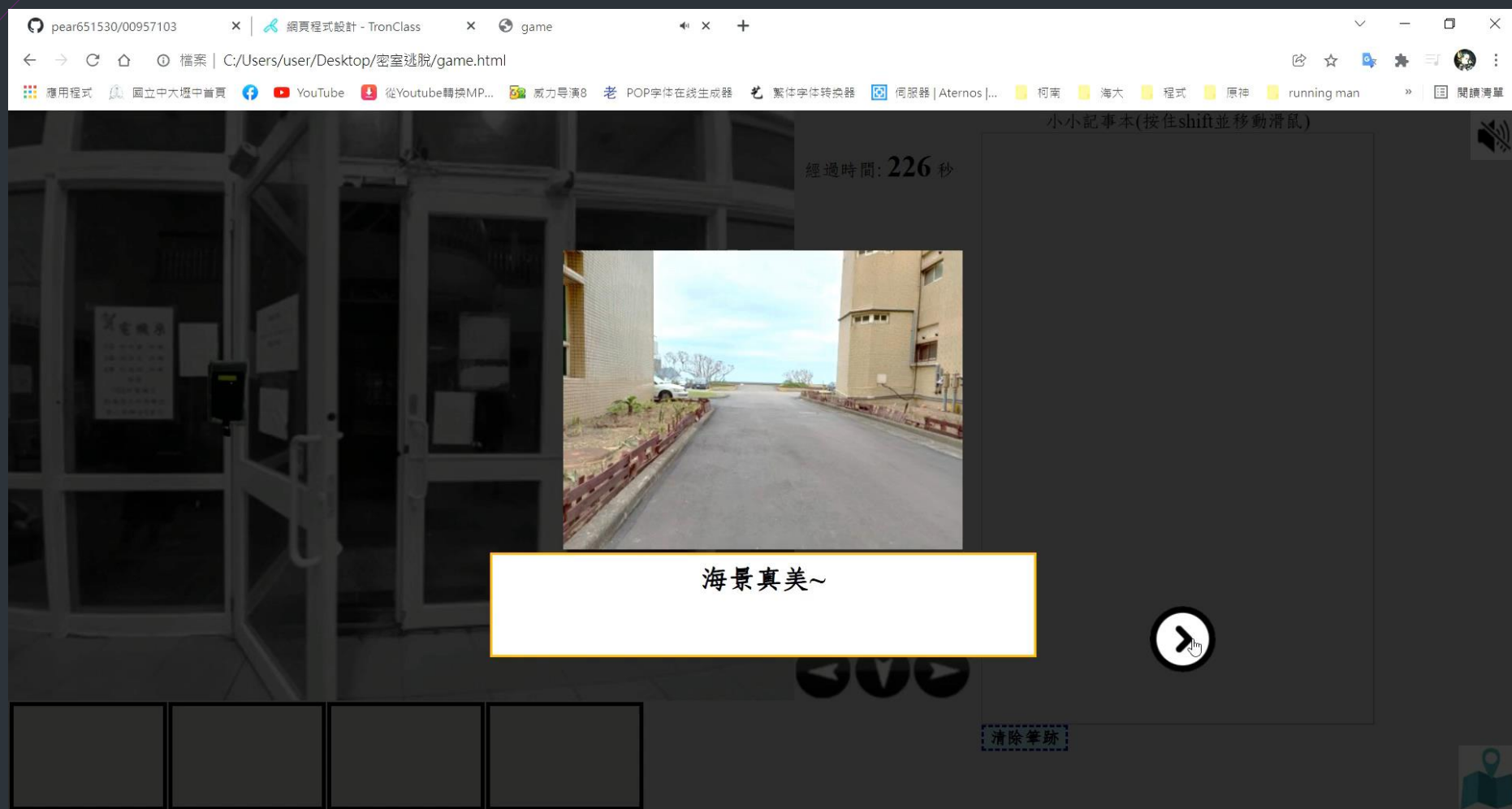
腳步聲播放完時才出現繼續的按鈕

出門後，背景BGM會關閉，並出現一小段故事(使用淡入效果)

作品展示-遊戲畫面



作品展示-遊戲畫面



作品展示-遊戲畫面

[返回主頁](#)

感謝遊玩~~

通關成績: 3分 46秒 **出現最終成績**

有任何疑問請聯繫開發人員

但不一定會理>.O

主要開發: 黎芷柔

次要開發: 賴盈萱

file:///C:/Users/user/Desktop/密室逃脫/密室逃脫主頁.html

遇到難題&解決方案

如果想要遊戲畫面跟地圖在div的正中央，道具跟map要放的位置會很難抓

->改成left跟top都從0 px開始

很多圖片需要去背、3D翻轉、合成

->3D小畫家的魔術選取可以去背、翻轉

->PPT用來圖片合成



使用技術

- ➡ HTML5
- ➡ Javascript(DOM、EVENT、AJAX)
- ➡ CSS
- ➡ Jquery
- ➡ Google sheets當資料庫

分工

➡ 賴盈萱：首頁 + 遊戲介紹 + 場景拍攝

HTML5、CSS、DOM、EVENT

➡ 黎芷柔：遊戲畫面 + 照片處理 + 繪製需要物品 + 簡報

Javascript(DOM、EVENT、AJAX)、

HTML5、Jquery、Google sheets、CSS