

# Instructions téléchargement application

## Rédacteur

LABEYE Loïc

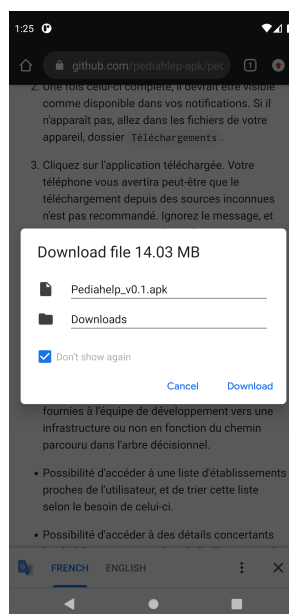
Contact : [loic.labeys@groupe-esigelec.org](mailto:loic.labeys@groupe-esigelec.org)

## Instructions

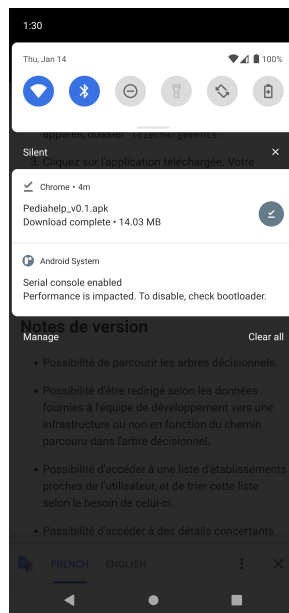
1. Rendez vous sur [ce lien](#), ou utilisez le QR Code suivant pour commencer le téléchargement.



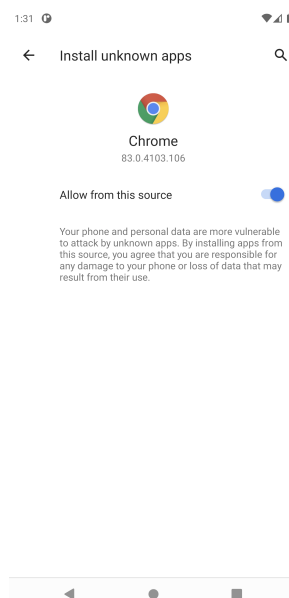
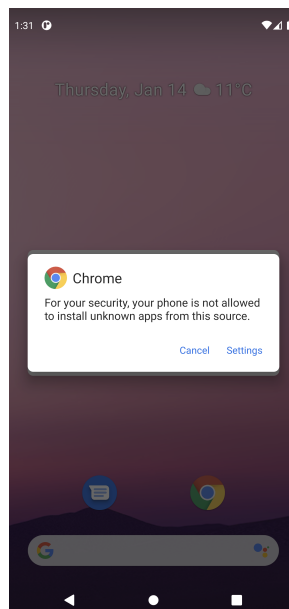
2. Acceptez le téléchargement



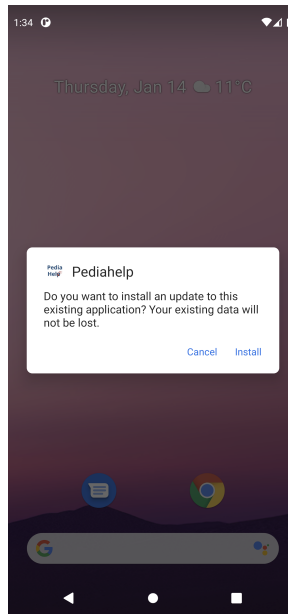
3. Une fois le téléchargement effectué, allez dans votre barre de notifications, et appuyez sur l'élément nommé Pediahelp\_v0.1.apk



4. Votre navigateur va vous informer que par défaut l'installation d'apk via des sources inconnues n'est pas recommandé. Autorisez votre navigateur à installer des fichiers d'applications.



5. Appuyez sur la flèche de retour, ou le bouton retour dans le coin supérieur gauche. L'application devrait maintenant être proposée à l'installation, acceptez.



6. Celle-ci devrait maintenant figurer dans votre liste d'applications, et être prête à l'emploi.

