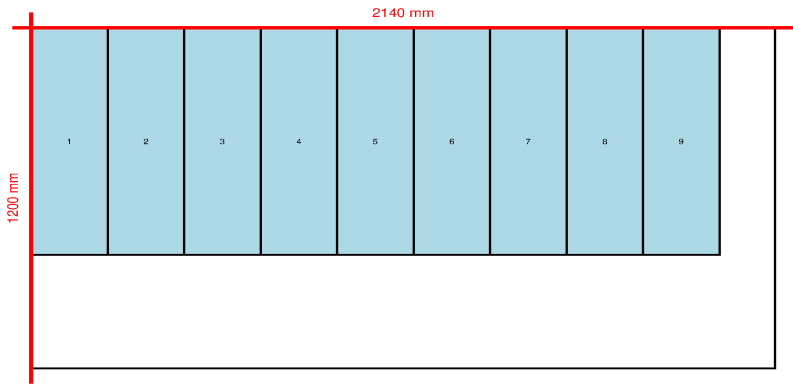
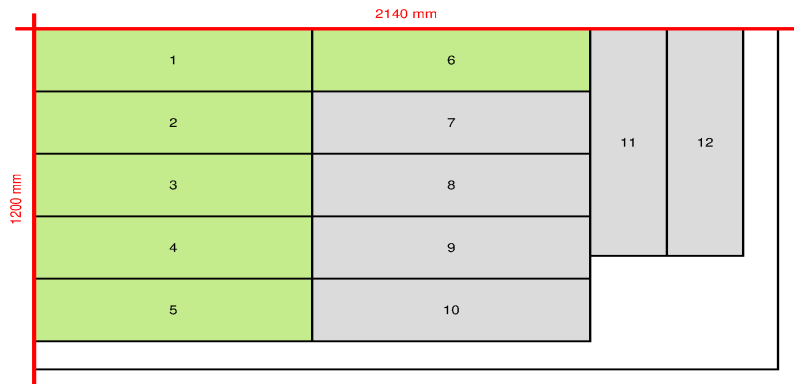
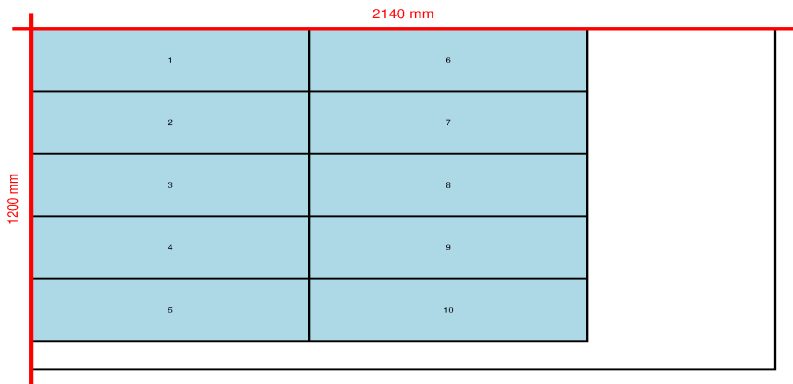


Relatório de Corte de Papel



Versão 1 (Normal)
Corte p/ folha: 10
Sobra Vertical: 540x1200
Sobra Horizontal: 2140x100
% Aproveitamento: 68.5%

Versão 2 (Rotacionada)
Corte p/ folha: 9
Sobra Vertical: 160x1200
Sobra Horizontal: 2140x400
% Aproveitamento: 61.7%

Versão 3 (Mista, arranjo: normal)
Cortes por folha: 12
Qtd Pedida: 6
Folhas necessárias: 1
Folhas Incompletas: 1