



Programação Web

Relação entre DOM e o  
HTML

Aluno:

Pedro Santos Silva

Professor:


Carlos Henrique Veríssimo  
Pereira

SãoPaulo - 07/09/2023

## Descrição do problema:

Cliente quer um site onde todo tipo de público possa ver/saber sobre basquete, onde possam saber quais foram os principais astros da NBA, datas de futuros jogos, momentos históricos, saber sobre toda a história por trás do basquete, MVP's e uma grande galeria de fotos, com troféus, disputas de partidas.

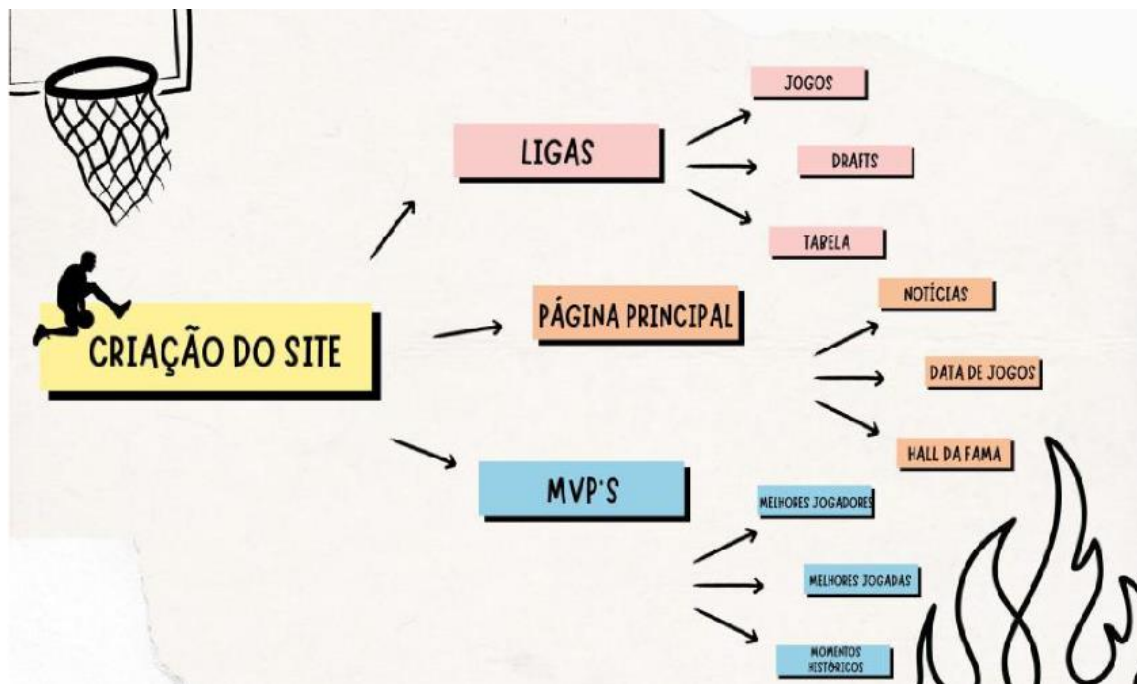
## Briefing



Resumo	Um site para quem admira, joga, curte basquete, terá como principais páginas, MVP's, data de jogos, momentos históricos e melhores jogadores.
Público-alvo	Amadores de basquete, e jogadores também.
Objetivos	Desenvolver um site para quem admira, joga, curte basquete, terá como principais páginas, MVP's, data de jogos, momentos históricos e melhores jogadores.
Entregas	Todas as sextas terão entregas, para mostrar a evolução do projeto.
Equipes	Pedro Santos Silva e Pedro Henrique de Lima Costa.
Prazos	Até o final do semestre.

Recursos	Vamos utilizar o Notion, para planejar tudo de forma coerente, na execução do projeto, será utilizado o VScode, com HTML, CSS e javascript
----------	--

## Mapa Mental:



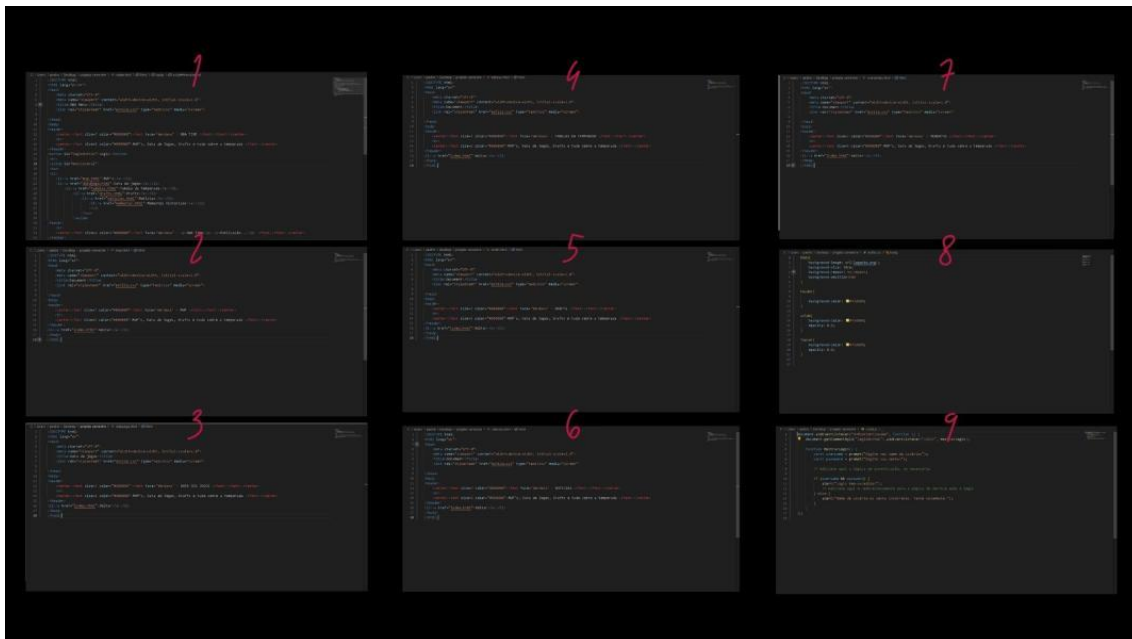
## Requisitos Levantados:

- Usuário entra no site;
- Efetua cadastro;
- Efetua login;
- Escolhe assuntos de interesse;
- Interage com a página (opcional);
- Usuário sai engajado.

## Prototipação:



## Telas HTML/CSS/JavaScript:



## Implementação:

```
C:\Users\pedro\Desktop> projeto semestre > JS scripts > ...
1 document.addEventListener("DOMContentLoaded", function () {
2     document.getElementById("loginButton").addEventListener("click", mostrarLogin);
3
4     function mostrarLogin() {
5         const username = prompt("Digite seu nome de usuário:");
6         const password = prompt("Digite sua senha:");
7
8         // Adicione aqui a lógica de autenticação, se necessário
9
10        if (username && password) {
11            alert("Login bem-sucedido!");
12            // Adicione aqui o redirecionamento para a página de destino após o login
13        } else {
14            alert("Nome de usuário ou senha incorretos. Tente novamente.");
15        }
16    }
17 });
18
```