



Barber Time

Projeto universitário de aplicação para a barbearia "Brothers
Recreio".

Introdução

Esse projeto foi feito pelos seguintes alunos da Universidade Estácio de Sá:

- Marcus Vinicius Miguel da Silva
- João Patrick Marques da Silva
- Nathalia Charles Matesz Bueno
- Pedro Henrique de Paula do Nascimento
- Renan Braga Nunes

O intuito desse aplicativo é proporcionar uma solução de gestão eficiente para a barbearia Brothers Recreio, otimizando os processos, visando facilitar o agendamento de clientes, controle de caixa, visualização de agenda, pagamento de funcionários e notificação aos clientes agendados.

Objetivo do projeto:



Após muitas conversas sobre como organizar os agendamentos, o financeiro e outros detalhes, a barbearia precisava de um APP intuitivo, fácil e funcional para auxiliar no dia a dia da empresa.



Funcionalidade

SAPP contém as seguintes funções:

- Cadastro de cliente;
- Agendamento de atendimento;
- Controle de caixa;
- Visualização da agenda;
- Cálculo de comissão de profissional;
- Envio de notificação ao cliente.





Diagrama de classes

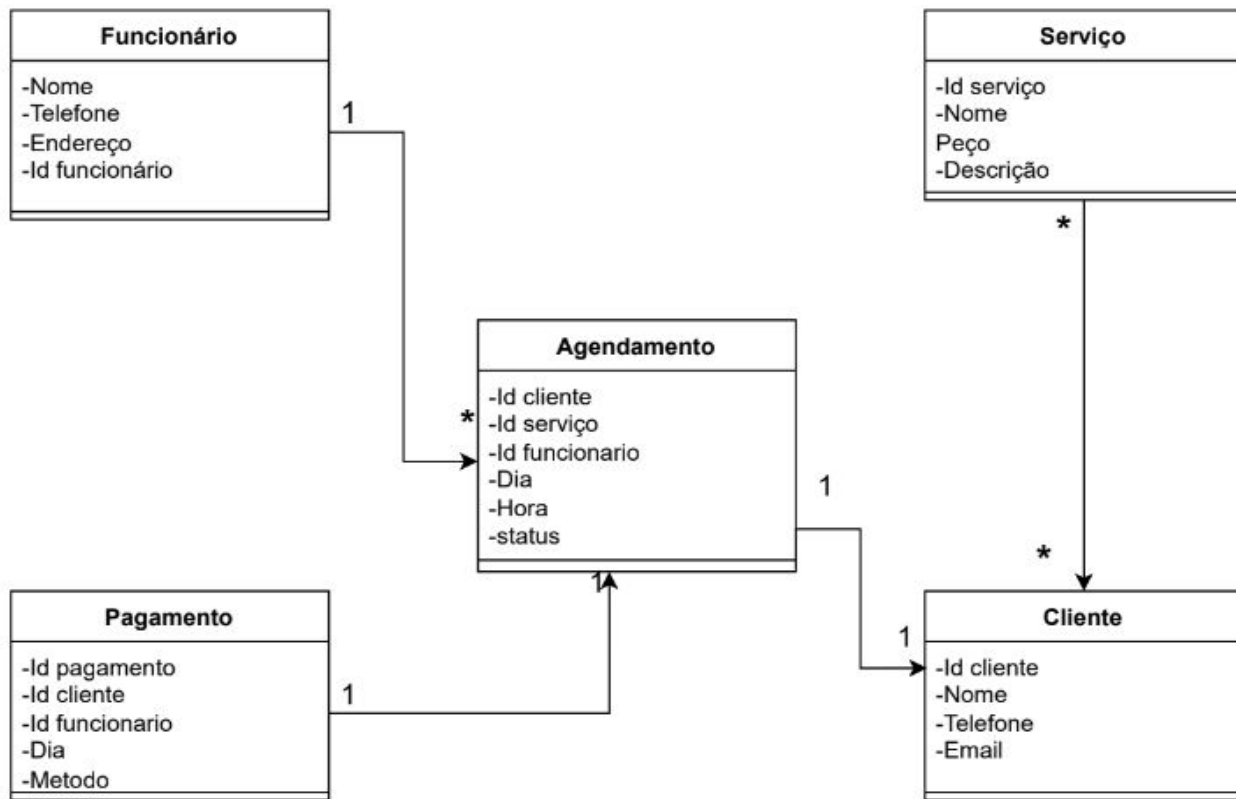




Diagrama de casos de uso

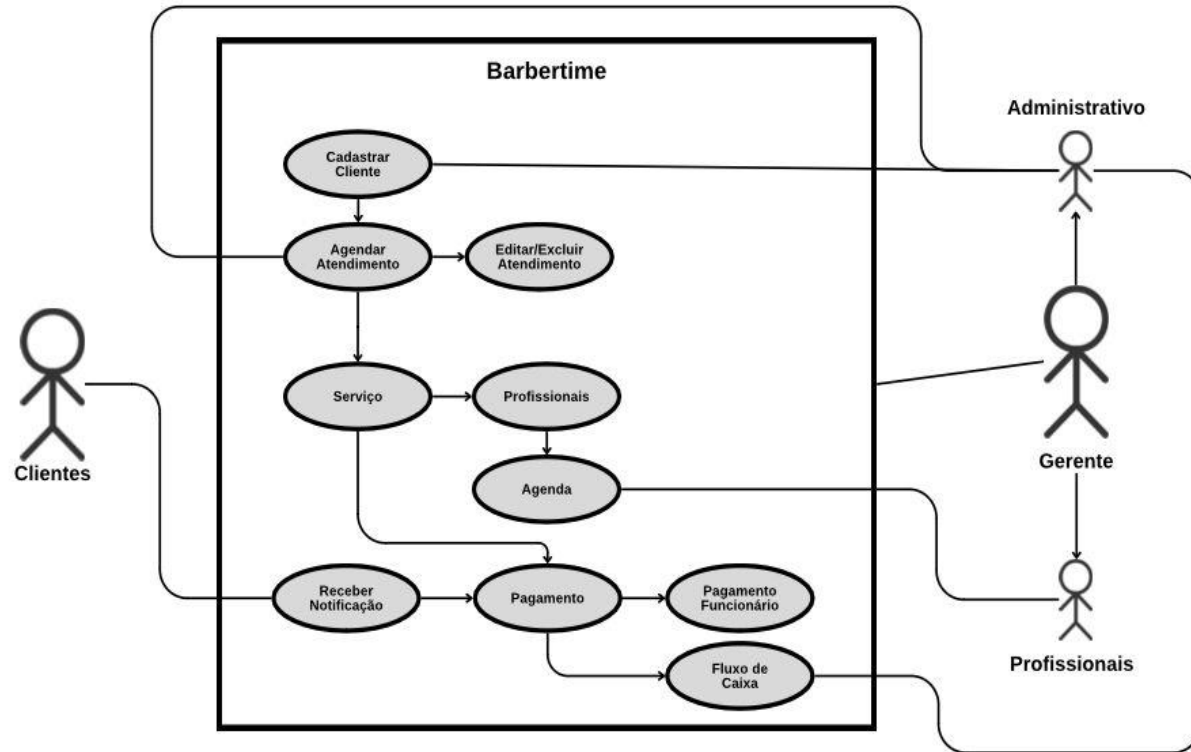
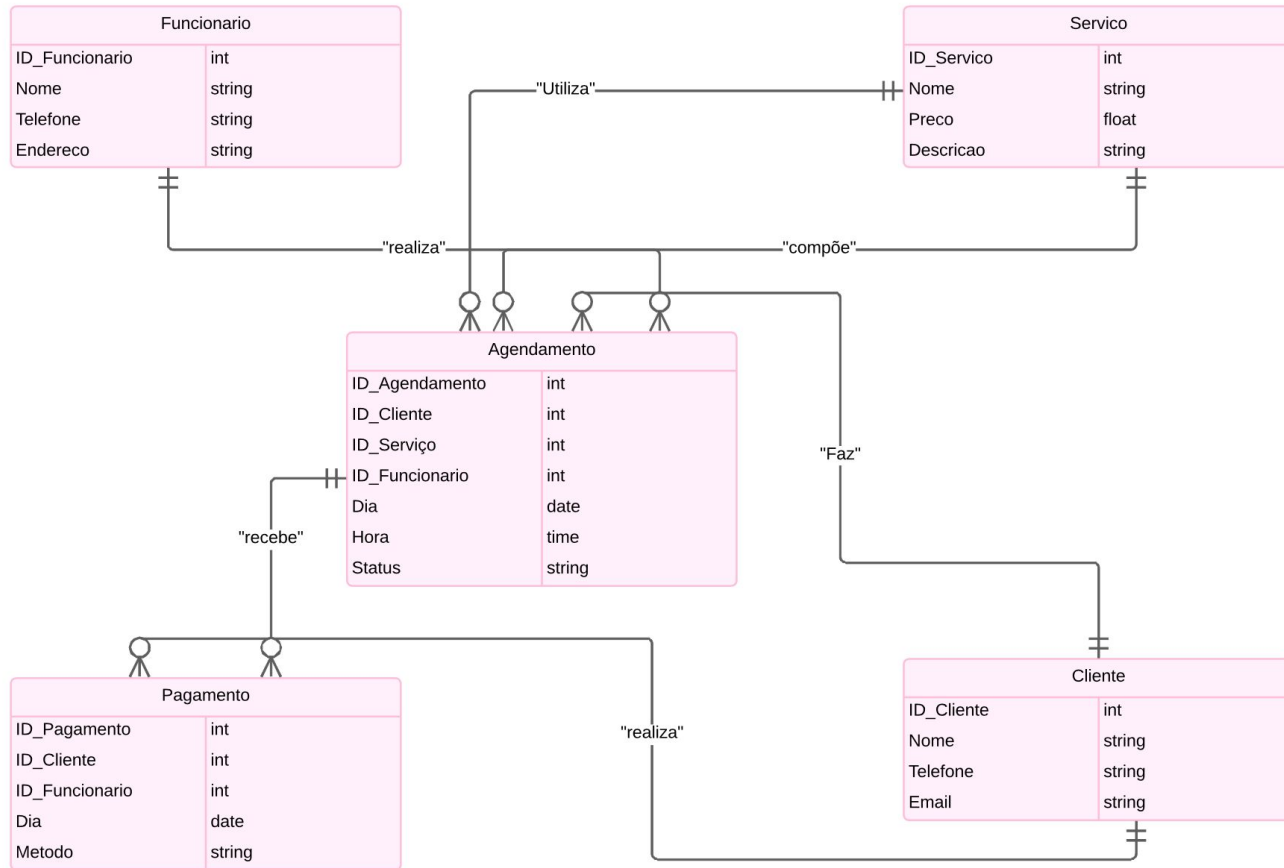



Diagrama de entidade e relacionament o




Tela Login



A login screen for 'BARBER TIME' displayed on a tablet. The screen features a barber pole icon on the left and a login form on the right. The form includes fields for 'USUÁRIO' and 'SENHA', and a link for 'esqueci minha senha'.

○



BARBER TIME

USUÁRIO

SENHA

[esqueci minha senha](#)

Tela Criar Agendamento

NOVO AGENDAMENTO

SELECIONE O CLIENTE

SELECIONE O SERVIÇO

BARBA

CORTE MAQUINA

BIGODE

DESEJA ENVIAR LEMBRETE DE AGENDAMENTO?

✓

✗

+

novο cliente





Tela Lançar Pagamentos



The image shows a tablet screen with a payment interface. The screen is titled "PAGAMENTOS" in bold, uppercase letters. Below the title, there are two main sections. On the left, there is a vertical stack of buttons: "AGENDAMENTO" (highlighted in light gray), "MODALIDADE", "DINHEIRO", "CARTÃO", and "PIX". To the right of these buttons, there are two icons: a black wallet icon and a black circle with a white dollar sign. Below the "MODALIDADE" section, there is a large, light gray button labeled "LANÇAR". At the bottom center of the screen, there is a small black mustache icon.

PAGAMENTOS

AGENDAMENTO

MODALIDADE

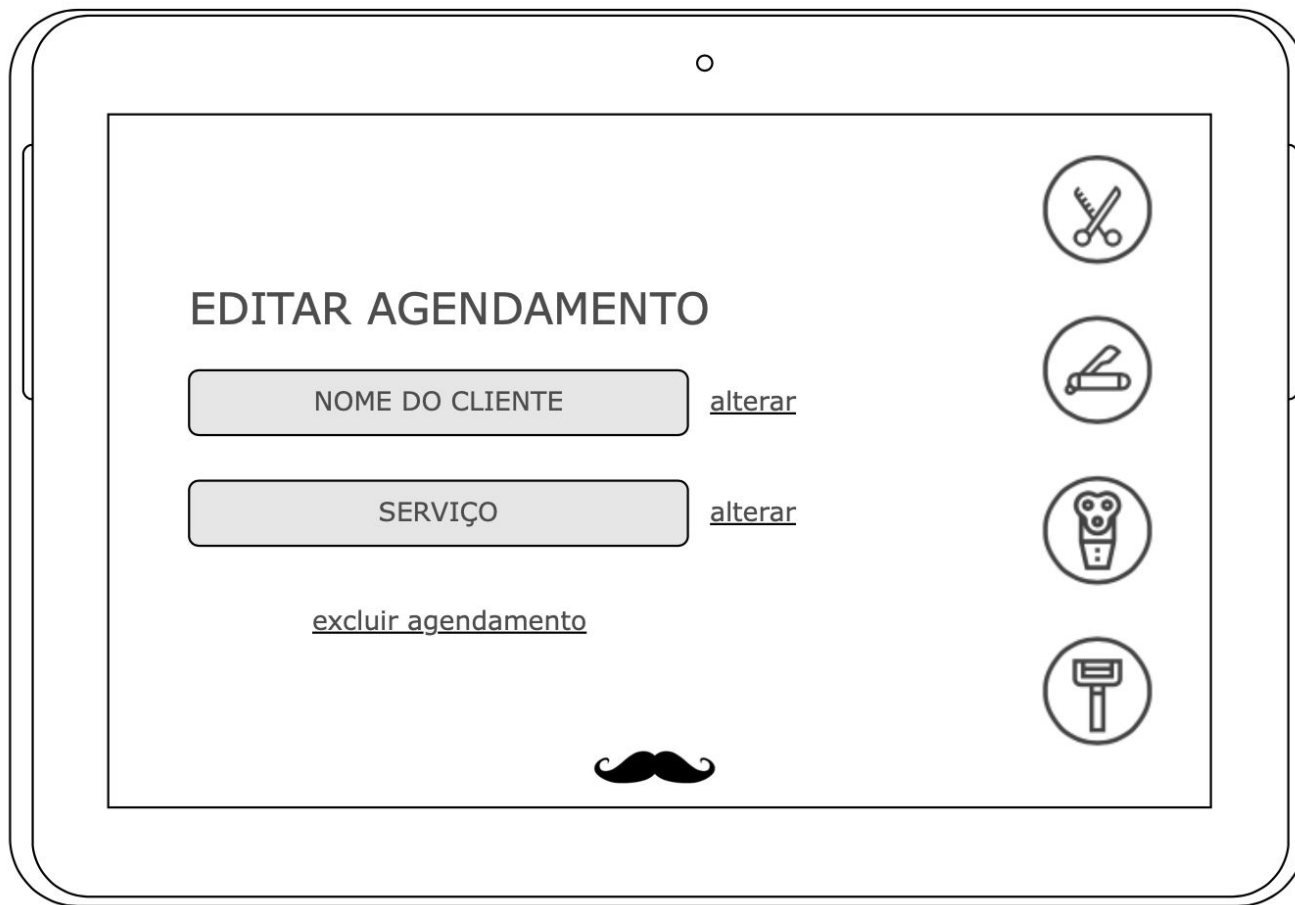
DINHEIRO

CARTÃO

PIX

LANÇAR

Tela Editar Agendamento








EDITAR AGENDAMENTO

NOME DO CLIENTE [alterar](#)

SERVIÇO [alterar](#)

[excluir agendamento](#)



Código

Quando o código é executado, podemos observar uma saída de informações no console da IDE.

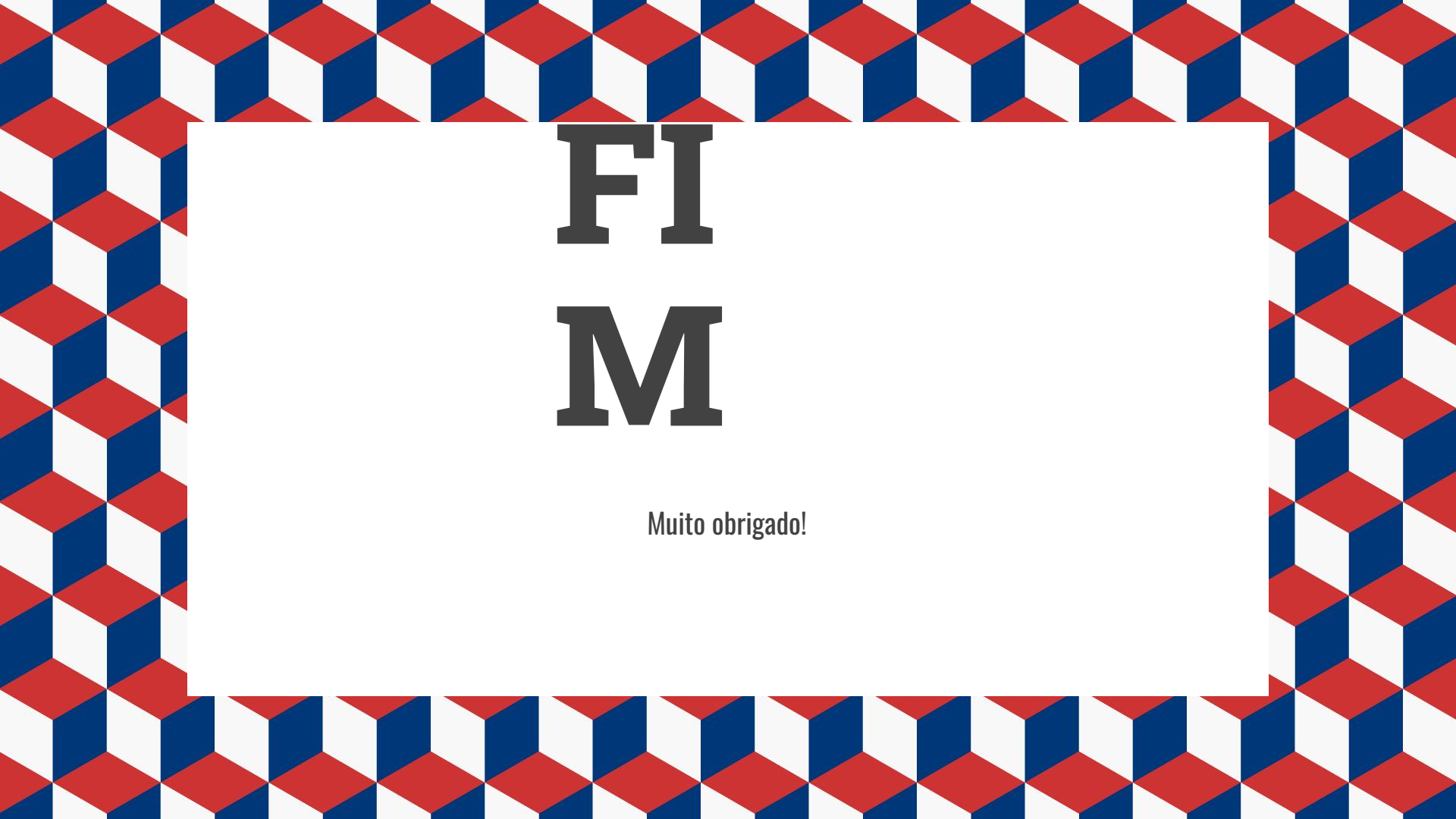
```
Output - Barbertime (run) ×
run:
=====
NOTIFICACAO SERVICO
=====
Cliente: Erivaldo
Email: 123@gmail.com
Telefone: (21) 99999-9999
-----
Cliente salvo com sucesso!
-----
Tipo de servico: Corte Cabelo
Preco: 27.99
Descricao: mid fade
-----
Servico salvo com sucesso!
-----
Data e Hora: 02/06/2024 13:45
Atendimento: Confirmado
-----
Agendamento salvo com sucesso!
-----
Dia do pagamento: 02/06/2024 13:45
Metodo: A Vista
-----
Pagamento salvo com sucesso!
-----
=====
PROFISSIONAL
=====
Funcionario: Dona Benta
Telefone Funcionario: (21) 99999-9999
Endereco: Recreio - Rio de Janeiro
-----
Funcionario salvo com sucesso!
-----
BUILD SUCCESSFUL (total time: 1 second)
```



apresentação do código



apresentação do banco de dados



FI M

Muito obrigado!