



PK Informática








e-commerce



Roteiro

- . Introdução;
 - Nossa equipe;
 - Quem somos?
- . Ideia Inicial;
 - Regra de negócio e protótipos;
- . Regra de Negócio;
 - Partes do sistema e suas funções;
 - Banco de dados;
- . Tecnologias Utilizadas;
- Como foi a experiência de desenvolver o projeto?
- Dificuldades durante o desenvolvimento;
- Agradecimentos;

Nossa equipe



Quem somos

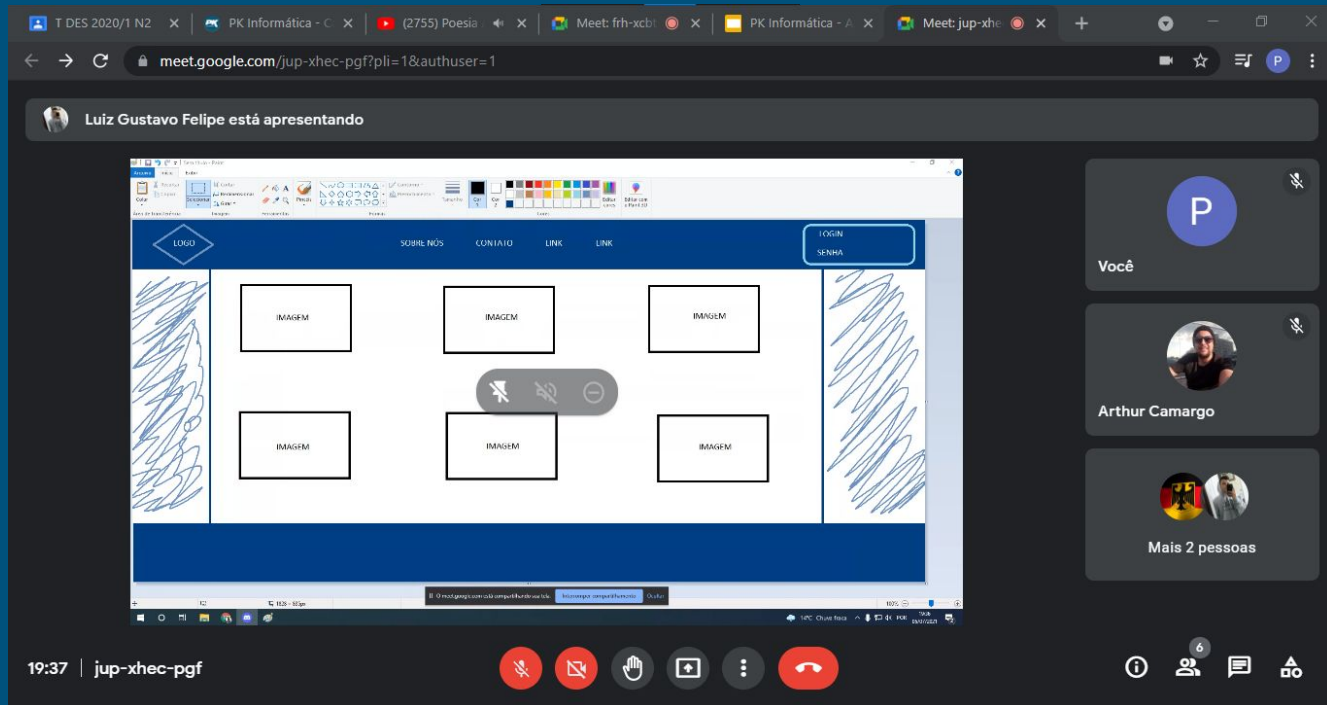
A PK Informática, criada em 2018 pelo aluno Pedro H. Koerich, tinha como nicho inicial apenas serviços de suporte à hardwares, com a pandemia a demanda pelos serviços diminuiu, causando assim uma necessidade de inovação nos serviços realizados. Dessa forma, surgiu a idéia de investir na área de *e-commerce*, algo que vem crescendo continuamente.

Ideia inicial

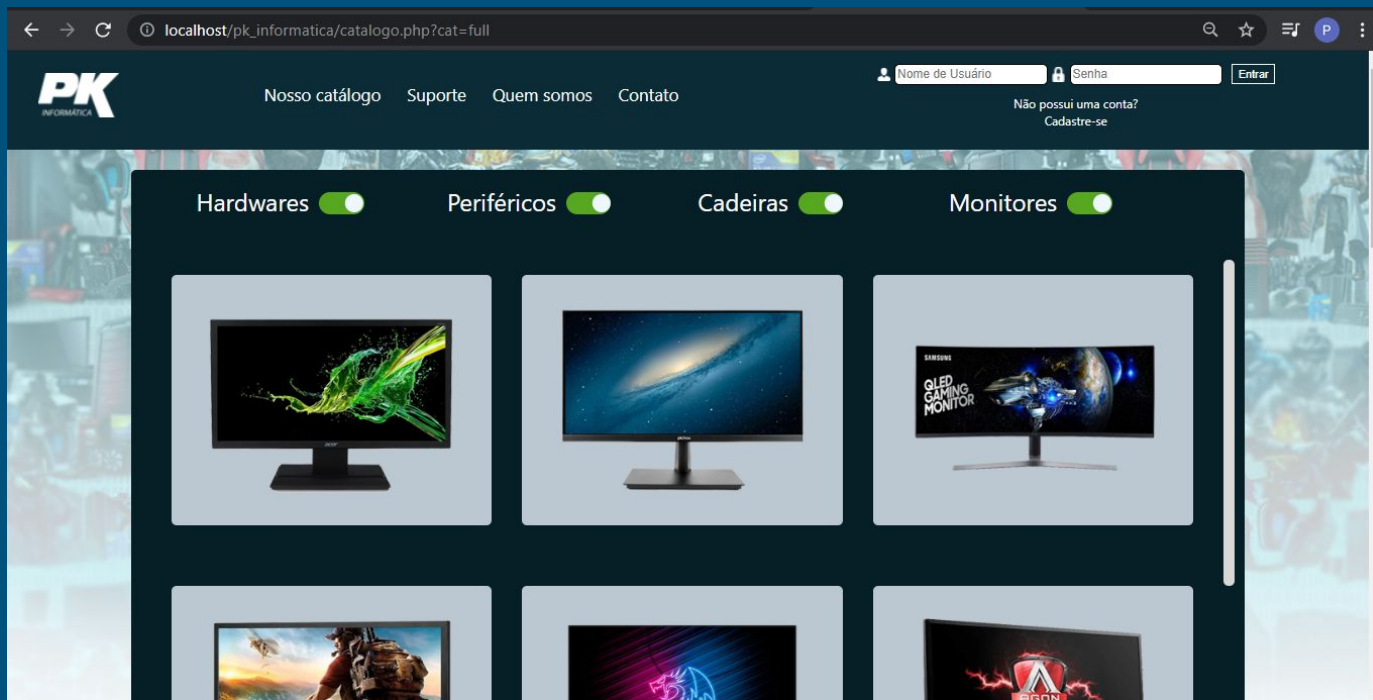
Inicialmente, tínhamos como objetivo elaborar um sistema onde houvesse apenas um catálogo de produtos de informática, em que o usuário tivesse uma conta cadastrada, podendo assim acessar informações detalhadas sobre o produto requerido.

Após terminarmos o catálogo, decidimos continuar investindo, acrescentando assim a parte de vendas dos produtos.

Protótipo



Tela pronta



Regra de Negócio

- Sistema WEB responsivo;
- Cadastro de usuários e função de login;
- Tipos de usuário separados por Administrador e Cliente (comum);
- Validações de acesso;
- Tela de catálogo com os produtos tendo a opção de acessar suas respectivas informações somente quando o usuário estiver logado;
- Filtragem por categoria do produto;
- Opções de contato via e-mail;
- Aba de pesquisa de produtos;
- Cadastro de usuários e produtos (Somente administrador);

Modelo Entidade Relacionamento

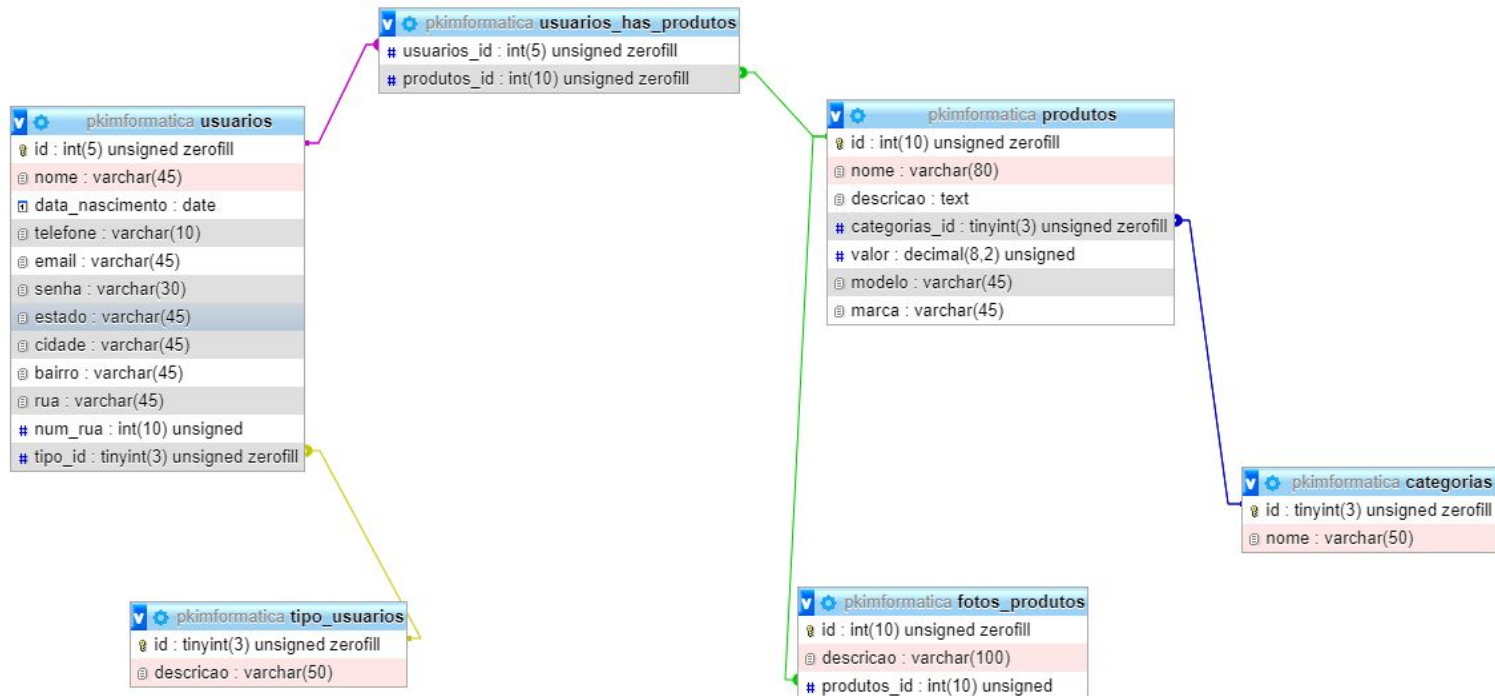
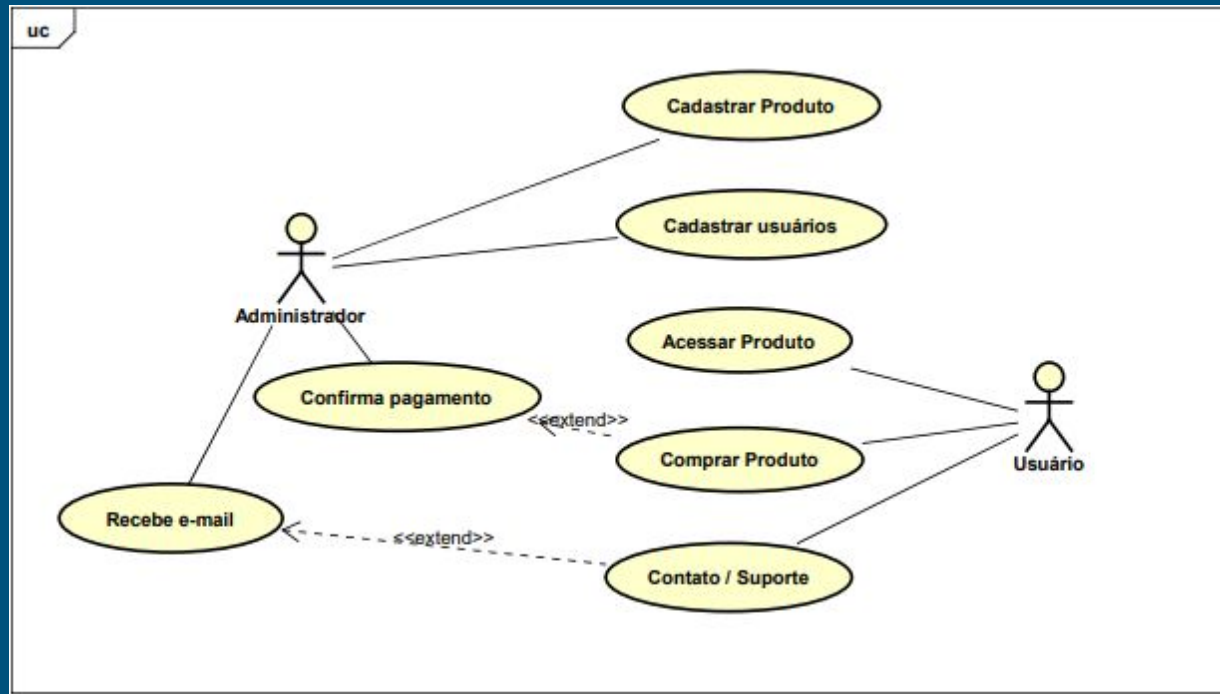


Diagrama de caso de uso



Tecnologias utilizadas

- HTML;
- CSS;
- JavaScript;
- PHP;

Banco de dados

- MySQL;

Tecnologias utilizadas

Outras tecnologias

- PHP Mailer;
- Bootstrap;
- jQuery;
- AJAX;
- Photoshop CS6;

Como foi a experiência de desenvolver este projeto?

The screenshot displays a Google Meet interface. At the top, the browser tabs show 'T DES 2020/1 N2', 'PK Informática - C', '(2753) Costa Gold', 'Meet: frh-xcbi', 'PK Informática - A', and 'Meet: jup-xhe'. The address bar shows the URL 'meet.google.com/jup-xhec-pgf?pli=1&authuser=1'. Below the address bar, a banner indicates 'Luiz Gustavo Felipe está apresentando' (Luiz Gustavo Felipe is presenting). The main area is split into two panes. The left pane shows a file explorer with a project structure including folders like 'css', 'img', 'js', 'php', and 'resources', and files like 'index.php', 'login.php', 'logout.php', 'register.php', 'reset.php', 'search.php', 'update.php', 'view.php', 'welcome.php', 'welcome2.php', 'welcome3.php', 'welcome4.php', 'welcome5.php', 'welcome6.php', 'welcome7.php', 'welcome8.php', 'welcome9.php', 'welcome10.php', 'welcome11.php', 'welcome12.php', 'welcome13.php', 'welcome14.php', 'welcome15.php', 'welcome16.php', 'welcome17.php', 'welcome18.php', 'welcome19.php', 'welcome20.php', 'welcome21.php', 'welcome22.php', 'welcome23.php', 'welcome24.php', 'welcome25.php', 'welcome26.php', 'welcome27.php', 'welcome28.php', 'welcome29.php', 'welcome30.php', 'welcome31.php', 'welcome32.php', 'welcome33.php', 'welcome34.php', 'welcome35.php', 'welcome36.php', 'welcome37.php', 'welcome38.php', 'welcome39.php', 'welcome40.php', 'welcome41.php', 'welcome42.php', 'welcome43.php', 'welcome44.php', 'welcome45.php', 'welcome46.php', 'welcome47.php', 'welcome48.php', 'welcome49.php', 'welcome50.php', 'welcome51.php', 'welcome52.php', 'welcome53.php', 'welcome54.php', 'welcome55.php', 'welcome56.php', 'welcome57.php', 'welcome58.php', 'welcome59.php', 'welcome60.php', 'welcome61.php', 'welcome62.php', 'welcome63.php', 'welcome64.php', 'welcome65.php', 'welcome66.php', 'welcome67.php', 'welcome68.php', 'welcome69.php', 'welcome70.php', 'welcome71.php', 'welcome72.php', 'welcome73.php', 'welcome74.php', 'welcome75.php', 'welcome76.php', 'welcome77.php', 'welcome78.php', 'welcome79.php', 'welcome80.php', 'welcome81.php', 'welcome82.php', 'welcome83.php', 'welcome84.php', 'welcome85.php', 'welcome86.php', 'welcome87.php', 'welcome88.php', 'welcome89.php', 'welcome90.php', 'welcome91.php', 'welcome92.php', 'welcome93.php', 'welcome94.php', 'welcome95.php', 'welcome96.php', 'welcome97.php', 'welcome98.php', 'welcome99.php', 'welcome100.php'. The right pane shows a code editor with PHP code. The code includes a header section with a navigation menu, a main content area with a list of items, and a footer section. The participants list on the right shows five participants: Arthur Camargo, Robson Junior, André Ribeiro, Luiz Gustavo Felipe, and 'Você' (You). The bottom status bar shows the time '19:21', the URL 'jup-xhec-pgf', and various icons for mute, video, chat, and other meeting controls.

Dificuldades encontradas

- Pandemia;
- Conflitos de horário;
- Divergências de Opinião;
- Entendimento de parte do conteúdo;

Obrigado!

*“O Conhecimento lhe dará a
oportunidade de fazer a diferença.”*

Claire Fagin