



|  |                  |                          |
|--|------------------|--------------------------|
|  | CLIENTE: JON_LIN | JON_LIN Docas para Motos |
| Referências para Composição  |                  |                          |
| Ambiente: Doca para Motos  | Data: 22/08/2024 |                          |
| Elaborado por: Nicolle   | Revisão: 00      |                          |

Planta baixa Layout



|  |                             |                          |
|--|-----------------------------|--------------------------|
|  | CLIENTE: JON_LIN            | JON_LIN Docas para Motos |
|  | Referências para Composição |                          |
| Ambiente: Doca para Motos  |                             | Data: 22/08/2024         |
| Elaborado por: Nicolle   |                             | Revisão: 00              |

Referências escolhidas pelo cliente

| REFERÊNCIAS | ESTACIONAMENTO E BOX DE MOTO




REFERÊNCIA | PISO E CANTEIROS




REFERÊNCIA | TELA



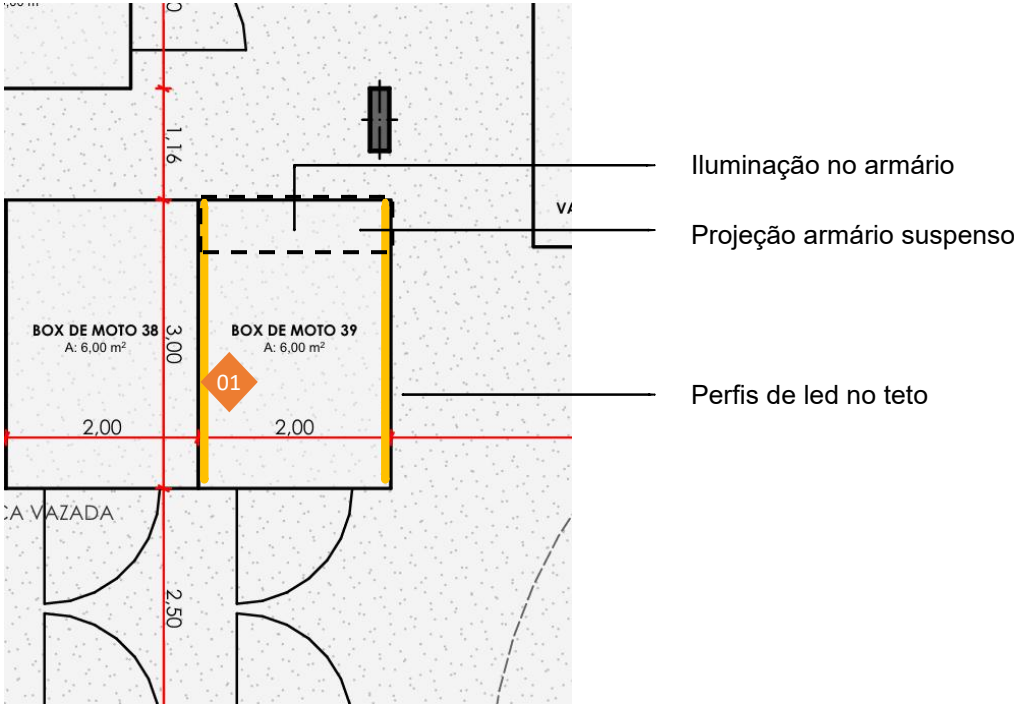
REFERÊNCIA | BOX MOTO



ESTACIONAMENTO COM LAJE DE COBERTURA;  
SEM FECHAMENTO DE PAREDE, O FECHAMENTO DO LOTE E DOS BOXs DE MOTOS  
SERÁ EM TELA DE ALAMBRADO;  
PISO PERMEÁVEL;  
ÁREA DESCOBERTA INDICADA EM PROJETO COM CANTEIROS E ÁRVORES;  
BOX DE MOTO COM ARMÁRIOS SUSPENSOS (SEM PORTAS);


|  |                  |                          |
|--|------------------|--------------------------|
|  | CLIENTE: JON_LIN | JON_LIN Docas para Motos |
|  |                  |                          |
| Ambiente: Doca para Motos  |                  | Data: 22/08/2024         |
| Elaborado por: Nicolle   |                  | Revisão: 00              |

Planta de Iluminação





Legenda Iluminação

- Perfis de led no teto
- Indicação do Item (Seguir especificações da tabela)

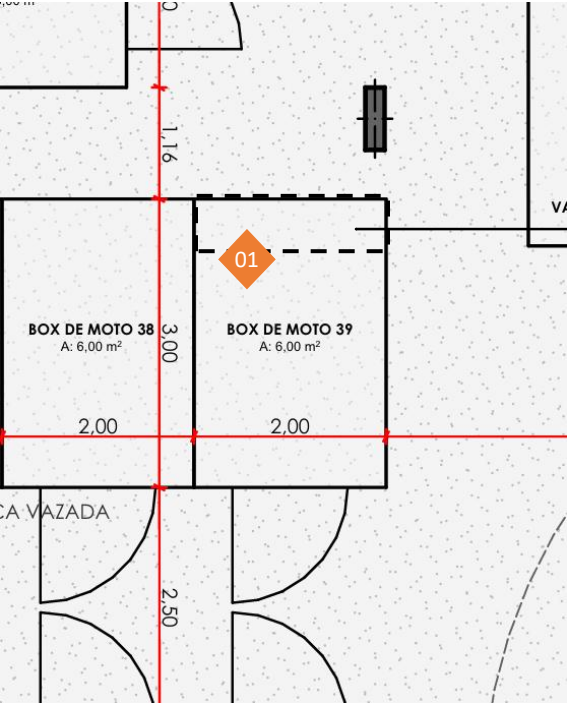
|  |                  |                          |
|--|------------------|--------------------------|
|  | CLIENTE: JON_LIN | JON_LIN Docas para Motos |
|  |                  |                          |
| Ambiente: Doca para Motos  |                  | Data: 22/08/2024         |
| Elaborado por: Nicolle   |                  | Revisão: 00              |

Especificação de Iluminação


| Item | Nome               | Imagem   | Local                      | Observação                                    |
|------|--------------------|--|----------------------------|---|
| 01   | Arkos Light Set 20 |  | B:\Biblioteca_Improov\temp | Apenas o perfil de led, fora a fora na grade. |
|      |                    |  |                            |   |
|      |                    |  |                            |   |

|  |                  |                          |
|--|------------------|--------------------------|
|  | CLIENTE: JON_LIN | JON_LIN Docas para Motos |
|  |                  |                          |
| Ambiente: Doca para Motos  | Data: 22/08/2024 |                          |
| Elaborado por: Nicolle   | Revisão: 00      |                          |

Planta de Especificação - Móveis






|  |                  |                          |
|--|------------------|--------------------------|
|  | CLIENTE: JON_LIN | JON_LIN Docas para Motos |
|  |                  |                          |
| Ambiente: Doca para Motos  |                  | Data: 22/08/2024         |
| Elaborado por: Nicolle   |                  | Revisão: 00              |

Especificação - Móveis

Móvel suspenso no fundo da doca, para pendurar capacetes, jaqueta..


Referência enviada pelo cliente, e pontuado em amarelo por ele também, para informar que será suspensa e não precisa ser tão grande (para tantos itens).




Referência enviada pelo cliente para a tela a ser usada nas docas.

DETALHES SOLICITADOS PELO CLIENTE

- Simular as docas, mostrando uma doca aberta, uma doca fechada..
- Simular uma ou outra doca com bike também, para mostrar possibilidade desse uso também.
- Posicionar ângulo da imagem da doca, de forma que pegue a garagem e mostre os carros também. É importante mostrar as vagas para carros elétricos também, ou na imagem da doca ou na imagem da garagem.
- Caso apareça as vagas descobertas para carro elétrico, indicar totem com carga segura.
- Teto em concreto aparente.

|  |                  |                          |
|--|------------------|--------------------------|
|  | CLIENTE: JON_LIN | JON_LIN Docas para Motos |
|  |                  |                          |
| Ambiente: Doca para Motos  |                  | Data: 22/08/2024         |
| Elaborado por: Nicolle   |                  | Revisão: 00              |

Especificação - Móveis



Referência apenas para mostrar que o armário será suspenso (para não tirar espaço da moto), sem portas, e todo iluminado. Poderá ser feito em mdf preto, e terá que ter fundo.



Referência apenas para mostrar que o armário poderá ter aberturas diferentes para armazenar coisas diferentes. Exemplos: capacetes, jaqueta, bolsa/mochila, entre outros.

LISTA DE MOTOS E CARROS PARA A IMAGEM.

CARROS


- SUV's médio e sedã médios..
- BMW x3 e x1
- Jeep compas e RENegade
- Honda Hrv + Fit + civic
- Camionetes tipo Amarok + ranger

CARROS ELÉTRICOS




- Mini cooper, haval, byd, volvo xc60

DOCAS


- Bicicletas mtb, motos bmw gs1250, gs 850, triumph 900 e 1200.

|  |                  |                          |
|--|------------------|--------------------------|
|  | CLIENTE: JON_LIN | JON_LIN Docas para Motos |
|  |                  |                          |
| Ambiente: Doca para Motos  |                  | Data: 22/08/2024         |
| Elaborado por: Nicolle   |                  | Revisão: 00              |



Especificação de Mobiliário

| Bloco | Nome            | Imagem   | Local  | Observação |
|-------|-----------------|--|--|------------|
|       | JON_LIN_MOT_002 |    | Y:\02.Exchange\01.Aprovacoes_Internas\Nicolle\JON_LIN\JO<br>N_LIN_Cadernos Mood\JON_LIN Assets |            |
|       | JON_LIN_MOT_001 |   | Y:\02.Exchange\01.Aprovacoes_Internas\Nicolle\JON_LIN\JO<br>N_LIN_Cadernos Mood\JON_LIN Assets |            |
|       | JON_LIN_MOT_003 |  | Y:\02.Exchange\01.Aprovacoes_Internas\Nicolle\JON_LIN\JO<br>N_LIN_Cadernos Mood\JON_LIN Assets |            |



|  |                  |                          |
|--|------------------|--------------------------|
|  | CLIENTE: JON_LIN | JON_LIN Docas para Motos |
|  |                  |                          |
| Ambiente: Doca para Motos  |                  | Data: 22/08/2024         |
| Elaborado por: Nicolle   |                  | Revisão: 00              |

Especificação de Mobiliário

| Bloco | Nome            | Imagem  | Local  | Observação |
|-------|-----------------|---|--|------------|
|       | JON_LIN_MOT_004 |   | Y:\02.Exchange\01.Aprovacoes_Internas\Nicolle\JON_LIN\JO<br>N_LIN_Cadernos Mood\JON_LIN Assets |            |
|       | JON_LIN_ESP_001 |  | Y:\02.Exchange\01.Aprovacoes_Internas\Nicolle\JON_LIN\JO<br>N_LIN_Cadernos Mood\JON_LIN Assets |            |
|       |                 |   |  |            |

