

Padrão de Criação de Repositório

TRAMITA GOV.BR 

Maio de 2024

DIVIN/CGESP/DTGES/SEGES

SUMÁRIO

SUMÁRIO	2
INTRODUÇÃO	1
ORGANIZAÇÃO DOS REPOSITÓRIOS DE ESTRUTURA	2
PODER JUDICIÁRIO	6
Nomenclatura do repositório do Poder Judiciário	6
Categorias do repositório do Poder Judiciário	7
Supremo Tribunal Federal	7
Superior Tribunal de Justiça	8
Superior Tribunal Militar	8
Tribunal Superior do Trabalho	9
Tribunal Superior Eleitoral	10
Conselhos de Justiça	10
Tribunais de Justiça	11
Tribunais de Justiça Militar	12
Tribunais Regionais do Trabalho	12
Tribunais Regionais Eleitorais	13
Tribunais Regionais Federais	14
Consolidação do repositório do Poder Judiciário	15
Inserção de órgãos de referência no repositório do Poder Judiciário	16
Supremo Tribunal Federal	16
Superior Tribunal de Justiça	16
Superior Tribunal Militar	16
Tribunal Superior do Trabalho	17
Tribunal Superior Eleitoral	17

Conselhos de Justiça	17
Tribunais de Justiça	18
Tribunais de Justiça Militar	19
Tribunais Regionais do Trabalho	19
Tribunais Regionais Eleitorais	20
Tribunais Regionais Federais	21
Visualização final do repositório do Poder Judiciário	22
ESTADOS E MUNICÍPIOS	23
Nomenclatura do Repositório da Unidade Federativa	23
Categorias do repositório da Unidade Federativa	24
Poder Executivo Estadual	24
Poder Legislativo Estadual	25
Poder Executivo Municipal	25
Poder Legislativo Municipal	26
Consolidação do repositório da Unidade Federativa	27
Inserção de órgãos de referência no repositório da Unidade Federativa	28
Poder Executivo Estadual	28
Poder Legislativo Estadual	29
Poder Executivo Municipal	29
Poder Legislativo Municipal	30
Visualização final do repositório da Unidade Federativa	31

INTRODUÇÃO

O Guia de Padrão de Criação de Repositório de Estruturas do Tramita GOV.BR foi elaborado com o objetivo de estabelecer um padrão de organização interna referente a plataforma Tramita GOV.BR. A saber, o repositório de estruturas, corresponde à forma com que cada órgão é alocado na plataforma no objetivo de organizá-lo em um repositório, e partir dessa vinculação o usuário final utiliza o repositório para localizar a unidade desejada para o envio externo de um processo ou documento avulso. O único repositório que não possui um gerenciamento pelo Processo Eletrônico Nacional (PEN) é o repositório referente aos órgãos que compõem a estrutura do Sistema de Organização e Inovação Institucional do Governo Federal (SIORG). Todos os demais repositórios de estrutura são criados à medida que novos órgãos solicitam acesso a plataforma no objetivo de alocar esse órgão de forma organizada, a nível de facilitar a identificação de cada órgão dentro da estrutura como um todo.

Diante do constante crescimento de adesões ao Tramita GOV.BR, e visualizando a ampliação da implantação da plataforma de forma sistêmica e continuada aos Estados e Municípios, foi observada a necessidade de criação e padronização da criação dos repositórios de estrutura, evitando assim que o propósito inicial para o qual estes foram pensados não dificulte a liberação e avaliação das liberações de acesso pelos Administradores da Plataforma.

Na primeira parte deste documento estão apresentadas as formas com que os repositórios de estrutura estão organizados internamente dentro da plataforma, bem como sua estruturação após aplicação das diretrizes deste guia.

Na segunda parte deste documento estão explicadas as regras de criação de repositório no caso de solicitação de acesso por órgãos relacionados ao Poder Judiciário.

Na terceira parte deste documento estão explicadas as regras de criação de repositório no caso de solicitação de acesso por Municípios e Estados.

ORGANIZAÇÃO DOS REPOSITÓRIOS DE ESTRUTURA

A nível de conhecimento, faz-se saber que alguns termos serão atribuídos com o intuito de simplificar a compreensão deste documento.

Inicialmente os repositórios de estruturas não pertencentes ao SIORG serão estruturados por meio de grupos que representam a familiaridade entre os órgãos pertencentes a estes.

Alguns repositórios já existem e estão estruturados e utilizados há bastante tempo, dessa forma, essa documentação tem por finalidade estabelecer orientações quanto a criação e estruturação de novos repositórios, com o simples objetivo de padronizar sua apresentação e facilitar a classificação dos órgãos em seus respectivos repositórios. A Tabela 1 apresenta a lista de repositórios existentes no ambiente de produção.

Tabela 1 – Repositórios de estruturas existentes no ambiente de produção

Nº do Repositório	Nome do Repositório	Composição/descrição do Repositório
1	Poder Executivo Federal	SIORG
2	Advocacia Geral da União	AGU
3	Minas Gerais(Estado)	O repositório é composto de: Poder Executivo; Poder Legislativo; Municípios.
4	Poder Judiciário	Poder Judiciário
5	Ministério Público	Ministério Público
6	Poder Legislativo Federal	A Câmara dos Deputados ao lado do Senado Federal fazem parte do Poder Legislativo da União.
7	Distrito Federal	O repositório é composto de: Poder Executivo; Poder Legislativo.

8	Tribunais de Contas	Nessa estrutura estão os Tribunais de Contas: Municipal; Municipais; Estaduais e União.
9 (Inativo)	Tribunal de Justiça do Estado de Minas Gerais	Tribunal de Justiça do Estado de Minas Gerais
10	Pernambuco (Estado)	O repositório é composto de: Poder Executivo; Poder Legislativo; Municípios.
11	Estruturas em Transição	Esse repositório de estrutura é destinado apenas a órgãos/ entidades que foram extintos/ inativados.
12	Justiça do Trabalho	Justiça do Trabalho
13	São Paulo (Estado)	O repositório é composto de: Poder Executivo; Poder Legislativo; Municípios.
14	Terceiro Setor	Terceiro Setor

Uma vez validada a presente padronização para criação de repositórios de estruturas, alguns repositórios poderão ter nome e descrição alterados. Diante disso, a Tabela 2 é uma representação de como os repositórios de estrutura estarão apresentados após a aplicação das diretrizes estabelecidas neste guia, bem como, a quantificação de repositórios diante da implantação da plataforma nas Unidades Federativas do país.

A sugestão tem por referência a estrutura organizacional disponibilizada pelo próprio Ministério da Gestão e Inovação em Serviços Públicos¹ (MGI), primando

¹ Estrutura SIORG – Disponível em <https://siorg.gov.br/siorg-cidadao-webapp/resources/app/consulta-estrutura.html> - Acessado em maio de 2024.

assim por uma maior consonância sistêmico-organizacional da plataforma. É evidente que em alguns aspectos a estruturação diverge da referência, mas com o propósito de facilitar uma melhor gestão interna, de acordo com as necessidades dos gestores da plataforma.

Além disso, é possível observar que os textos de descrição de cada repositório seguem com uma sugestão de padronização de escrita, bem como algumas alterações nos nomes dos repositórios existentes. O objetivo é que os textos que compõem a descrição do repositório sejam padronizados e mais objetivos. Assim, essas sugestões estão diretamente relacionadas com a necessidade de auxiliar na identificação da classificação de cada órgão.

Tabela 2 – Repositórios de estruturas no ambiente de produção pós padronização.

Nº do Repositório	Nome do Repositório	Composição/descrição do Repositório
1	Poder Executivo Federal	O repositório centraliza órgãos do SIORG
2	Advocacia Geral da União	O repositório centraliza órgãos pertencentes à AGU
3	Estado - Minas Gerais	O repositório centraliza órgãos dos poderes executivos e legislativos, tanto municipais quanto estaduais.
4	Poder Judiciário	O repositório centraliza os órgãos pertencentes à estrutura do Poder Judiciário Brasileiro, sejam esses cíveis ou militares.
5	Funções Essenciais à Justiça	O repositório centraliza o Conselho Nacional do Ministério Público e a Defensoria Pública da União
6	Poder Legislativo Federal	O repositório centraliza a Câmara dos Deputados e o Senado Federal
7	DF - Distrito Federal	O repositório centraliza órgãos dos poderes executivos e legislativos do Distrito Federal.
8	Tribunais de Contas	O repositório centraliza os Tribunais de Contas da União, Distrito Federal, Estados e Municípios

9 (Inativo)	Tribunal de Justiça do Estado de Minas Gerais	Tribunal de Justiça do Estado de Minas Gerais
10	Estado - Pernambuco	O repositório centraliza órgãos dos poderes executivos e legislativos, tanto municipais quanto estaduais.
11	Estruturas em Transição	O repositório centraliza apenas órgãos que foram extintos ou inativados.
12	Justiça do Trabalho	Justiça do Trabalho
13	Estado - São Paulo	O repositório centraliza órgãos dos poderes executivos e legislativos, tanto municipais quanto estaduais.
14	Terceiro Setor	O repositório centraliza órgãos pertencentes ao Terceiro Setor
XX	Serviços	
XX	Conselhos Profissionais	O repositório centraliza os conselhos profissionais federal, regional, estadual ou municipal.
XX	Estado – [Nome do Estado]	O repositório centraliza órgãos dos poderes executivos e legislativos, tanto municipais quanto estaduais.
...

Nessa seção é explicada como são inseridos os órgãos do poder judiciário, os quais devem ser inseridos, exclusivamente, no repositório específico do Poder Judiciário.

Nomenclatura do repositório do Poder Judiciário

O repositório criado para concentrar os órgãos pertencentes à esfera do poder judiciário brasileiro deve possuir nome e descrição inseridas conforme a instrução que segue.

Nome do repositório: Poder Judiciário

Descrição do repositório: O repositório centraliza os órgãos pertencentes à estrutura do Poder Judiciário Brasileiro, sejam esses cíveis ou militares.

Exemplo:

▼ Geral

Nome * (máx. 250)

Descrição * (máx. 4000)

O repositório centraliza os órgãos pertencentes à estrutura do Poder Judiciário Brasileiro, sejam esses cíveis ou militares.

Categorias do repositório do Poder Judiciário

A estruturação do repositório tem como base a estrutura do Poder Judiciário Brasileiro apresentada pelo Conselho Nacional de Justiça² e é configurada por meio de onze nós que estão no primeiro nível do repositório. A saber, são classificadas como categorias, os diversos tipos de tribunais pertencentes à essa esfera de poder, bem como conselhos que fazem parte de sua estrutura.

Supremo Tribunal Federal

A configuração da categoria do Supremo Tribunal Federal é de composição única e deve possuir nome, sigla e descrição inseridas conforme a instrução que segue.

Nome: Supremo Tribunal Federal

Sigla: STF


Descrição: Composto pela estrutura interna do Supremo Tribunal Federal.

Exemplo:

▼ Geral

Nome * (máx. 250)

Sigla * (máx. 20)



Código no Órgão/Entidade (máx. 50)

Descrição * (máx. 4000)

Composto pela estrutura interna do Supremo Tribunal Federal.

² Panorama e Estrutura do Poder Judiciário Brasileiro – Disponível em: <https://www.cnj.jus.br/poder-judiciario/panorama-e-estrutura-do-poder-judiciario-brasileiro/> - Acessado em maio de 2024.

Superior Tribunal de Justiça

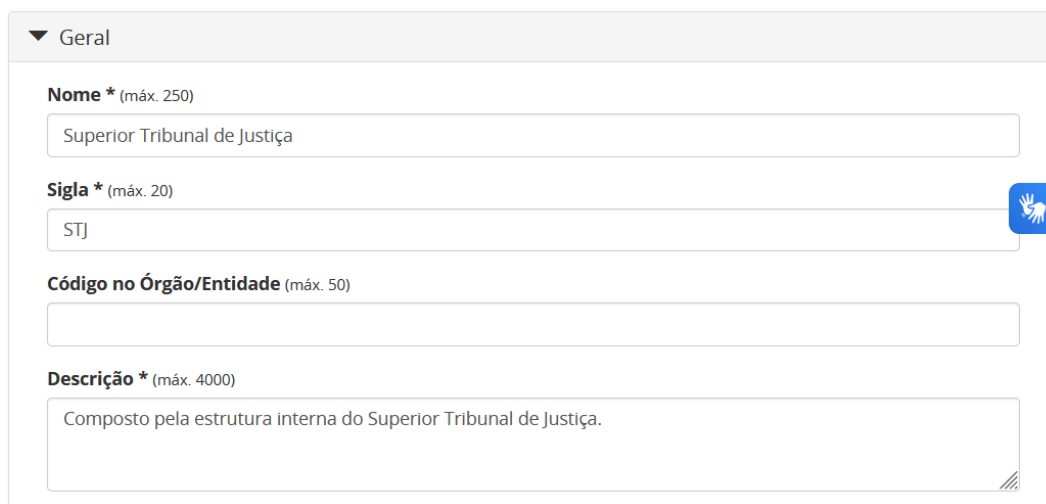
A configuração da categoria do Superior Tribunal de Justiça é de composição única e deve possuir nome, sigla e descrição inseridas conforme a instrução que segue.

Nome: Superior Tribunal de Justiça

Sigla: STJ

Descrição: Composto pela estrutura interna do Superior Tribunal de Justiça.

Exemplo:



▼ Geral

Nome * (máx. 250)
Superior Tribunal de Justiça

Sigla * (máx. 20)
STJ

Código no Órgão/Entidade (máx. 50)

Descrição * (máx. 4000)
Composto pela estrutura interna do Superior Tribunal de Justiça.

Superior Tribunal Militar

A configuração da categoria Superior Tribunal Militar é de composição única e deve possuir nome, sigla e descrição inseridas conforme a instrução que segue.

Nome: Superior Tribunal Militar

Sigla: STM

Descrição: Composto pela estrutura interna do Superior Tribunal Militar.

Exemplo:

A configuração da categoria Tribunal Superior do Trabalho é de composição única e deve possuir nome, sigla e descrição inseridas conforme a instrução que segue.

Descrição: Composto pela estrutura interna do Tribunal Superior do Trabalho.

Geral

Nome * (máx. 250)

Tribunal Superior do Trabalho

Sigla * (máx. 20)

TST

Código no Órgão/Entidade (máx. 50)

Descrição * (máx. 4000)

Composto pela estrutura interna do Tribunal Superior do Trabalho.

Tribunal Superior Eleitoral

A configuração da categoria Tribunal Superior Eleitoral é de composição única e deve possuir nome, sigla e descrição inseridas conforme a instrução que segue.


Nome: Tribunal Superior Eleitoral
Sigla: TSE
Descrição: Composto pela estrutura interna do Tribunal Superior Eleitoral.

Exemplo:

▼ Geral

Nome * (máx. 250)

Sigla * (máx. 20)



Código no Órgão/Entidade (máx. 50)

Descrição * (máx. 4000)

Composto pela estrutura interna do Tribunal Superior Eleitoral.

Conselhos de Justiça

A configuração da categoria dos Conselhos de Justiça e deve possuir nome, sigla e descrição inseridas conforme a instrução que segue.

Nome: Conselhos de Justiça
Sigla: CJ
Descrição: Composto pelos Conselhos de Justiça.

Exemplo:


Geral

Nome * (máx. 250)

Conselhos de Justiça

Sigla * (máx. 20)

CJ



Código no Órgão/Entidade (máx. 50)

Descrição * (máx. 4000)

Composto pelos diferentes Conselhos de Justiça.

Tribunais de Justiça

A configuração da categoria dos Tribunais de Justiça deve possuir nome, sigla e descrição inseridas conforme a instrução que segue.

Nome: Tribunais de Justiça

Sigla: TJ

Descrição: Composto pelos Tribunais de Justiça.

Exemplo:

Geral

Nome * (máx. 250)

Tribunais de Justiça

Sigla * (máx. 20)

TJ



Código no Órgão/Entidade (máx. 50)

Descrição * (máx. 4000)

Composto pelos Tribunais de Justiça.

Tribunais de Justiça Militar

A configuração da categoria dos Tribunais de Justiça Militar deve possuir nome, sigla e descrição inseridas conforme a instrução que segue.

Nome: Tribunal de Justiça Militar
Sigla: TJM
Descrição: Composto pelos Tribunais de Justiça Militar.

Exemplo:

Geral

Nome * (máx. 250)

Sigla * (máx. 20)

Código no Órgão/Entidade (máx. 50)

Descrição * (máx. 4000)

Tribunais Regionais do Trabalho

A configuração da categoria dos Tribunais Regionais do Trabalho deve possuir nome, sigla e descrição inseridas conforme a instrução que segue.

Nome: Tribunais Regionais do Trabalho
Sigla: TRT
Descrição: Composto pelos Tribunais Regionais do Trabalho.

Exemplo:

▼

Geral

Nome * (máx. 250)

Tribunais Regionais do Trabalho

Sigla * (máx. 20)

TRT

Código no Órgão/Entidade (máx. 50)

Descrição * (máx. 4000)

Composto pelos Tribunais Regionais do Trabalho.

Tribunais Regionais Eleitorais

A configuração da categoria dos Tribunais Regionais Eleitorais deve possuir nome, sigla e descrição inseridas conforme a instrução que segue.

Nome: Tribunais Regionais Eleitorais

Sigla: TRE

Descrição: Composto pelos Tribunais Regionais Eleitorais.

Exemplo:

▼

Geral

Nome * (máx. 250)

Tribunais Regionais Eleitorais

Sigla * (máx. 20)

TRE

Código no Órgão/Entidade (máx. 50)

Descrição * (máx. 4000)

Composto pelos Tribunais Regionais Eleitorais.

Tribunais Regionais Federais

A configuração da categoria dos Tribunais Regionais Federais deve seguir a instrução abaixo.

<p>Nome: Tribunais Regionais Federais</p> <p>Sigla: TRF</p> <p>Descrição: Composto pelos Tribunais Regionais Federais.</p>

Exemplo:

▼ Geral

Nome * (máx. 250)

Tribunais Regionais Federais

Sigla * (máx. 20)

TRF



Código no Órgão/Entidade (máx. 50)

Descrição * (máx. 4000)

Composto pelos Tribunais Regionais Federais.



Consolidação do repositório do Poder Judiciário

Uma vez criado o repositório e estruturadas as suas categorias, é esperado que este se apresente conforme a imagem abaixo.

Portal de Administração

Olá, Gestor(a) de Protocolo!
Protocolo
Administração
Alertas 35051
Sair

/ Repositórios de Estrutura / Ministério Público / Órgãos/Entidades

☐ Mostrar inativos
Adicionar Órgão/Entidade

Poder Judiciário

☐ Supremo Tribunal Federal - STF (XXXXXX)
☐ Superior Tribunal de Justiça - STJ (XXXXXX)
☐ Superior Tribunal Militar - STM (XXXXXX)
☐ Tribunal Superior do Trabalho - TST (XXXXXX)
☐ Tribunal Superior Eleitoral - TSE (XXXXXX)
☒ Conselhos de Justiça - CJ (XXXXXX)
☒ Tribunais de Justiça - TJ (XXXXXX)
☒ Tribunais de Justiça Militar - TJM (XXXXXX)
☒ Tribunais Regionais do Trabalho - TRT (XXXXXX)
☒ Tribunais Regionais Eleitorais - TRE (XXXXXX)
☒ Tribunais Regionais Federais - TRF (XXXXXX)

Voltar
Reativar
Inativar

Inserção de órgãos de referência no repositório do Poder Judiciário

A nível de explicação, se entende por órgãos de referência neste documento, os órgãos a serem inseridos no Portal de Administração pelo administrador do Tramita GOV.BR, na categoria específica do repositório, no momento da autorização de acesso a plataforma.

Supremo Tribunal Federal

Uma vez criada a categoria é possível inserir o órgão de referência da categoria. Para o caso específico desta categoria somente um órgão será cadastrado e deve possuir nome, sigla e descrição inseridas conforme a instrução que segue.

Nome: Supremo Tribunal Federal

Sigla: STF

Descrição: Composto pela estrutura interna do Supremo Tribunal Federal.

Superior Tribunal de Justiça

Uma vez criada a categoria é possível inserir o órgão de referência da categoria. Para o caso específico desta categoria somente um órgão será cadastrado e deve possuir nome, sigla e descrição inseridas conforme a instrução que segue.

Nome: Superior Tribunal de Justiça

Sigla: STJ

Descrição: Composto pela estrutura interna do Superior Tribunal de Justiça.

Superior Tribunal Militar

Uma vez criada a categoria é possível inserir o órgão de referência da categoria. Para o caso específico desta categoria somente um órgão será cadastrado e deve possuir nome, sigla e descrição inseridas conforme a instrução que segue.

Nome: Superior Tribunal Militar

Sigla: STM

Descrição: Composto pela estrutura interna do Superior Tribunal Militar.

Tribunal Superior do Trabalho

Uma vez criada a categoria é possível inserir o órgão de referência da categoria. Para o caso específico desta categoria somente um órgão será cadastrado e deve possuir nome, sigla e descrição inseridas conforme a instrução que segue.

Nome: Tribunal Superior do Trabalho

Sigla: TST

Descrição: Composto pela estrutura interna do Tribunal Superior do Trabalho.

Tribunal Superior Eleitoral

Uma vez criada a categoria é possível inserir o órgão de referência da categoria. Para o caso específico desta categoria somente um órgão será cadastrado e deve possuir nome, sigla e descrição inseridas conforme a instrução que segue.

Nome: Tribunal Superior Eleitoral

Sigla: TSE

Descrição: Composto pela estrutura interna do Tribunal Superior Eleitoral.

Conselhos de Justiça

Uma vez criada a categoria, os órgãos de referência poderão ser incluídos. Para este caso os Conselhos de Justiça serão cadastrados como um órgão de referência e devem possuir nome, sigla e descrição inseridas conforme a instrução que segue.

Nome: Conselho [Nome do Conselho]

Sigla: [Sigla do Nome do Conselho]

Descrição: Composto pela estrutura interna do Conselho [Nome do Conselho].

Exemplo:

▼

Geral

Nome * (máx. 250)

Conselho da Justiça Federal

Sigla * (máx. 20)

CJF

Código no Órgão/Entidade (máx. 50)

Descrição * (máx. 4000)

Composto pela estrutura interna do Conselho da Justiça Federal

Tribunais de Justiça

Uma vez criada a categoria, os órgãos de referência poderão ser incluídos. Para este caso os Tribunais de Justiça serão cadastrados como um órgão de referência e devem possuir nome, sigla e descrição inseridas conforme a instrução que segue.

Nome: Tribunal de Justiça de/do [Nome do Estado]
Sigla: TJ[UF]
Descrição: Composto pela estrutura interna do Tribunal de Justiça de/do [Nome do Estado].

Exemplo:

▼

Geral

Nome * (máx. 250)

Tribunal de Justiça de São Paulo

Sigla * (máx. 20)

TJSP

Código no Órgão/Entidade (máx. 50)

Descrição * (máx. 4000)

Composto pela estrutura interna do Tribunal de Justiça de São Paulo.

Tribunais de Justiça Militar

Uma vez criada a categoria, os órgãos de referência poderão ser incluídos. Para este caso os Tribunais de Justiça Militar serão cadastrados como um órgão de referência e devem possuir nome, sigla e descrição inseridas conforme a instrução que segue.

Nome: Tribunal de Justiça Militar de/do [Nome do Estado]
Sigla: TJM[UF]
Descrição: Composto pela estrutura interna do Tribunal de Justiça Militar de/do [Nome do Estado].

Exemplo:

▼ Geral

Nome * (máx. 250)

Sigla * (máx. 20)

Código no Órgão/Entidade (máx. 50)

Descrição * (máx. 4000)

Tribunais Regionais do Trabalho

Uma vez criada a categoria, os órgãos de referência poderão ser incluídos. Para este caso os Tribunais Regionais do Trabalho serão cadastrados como um órgão de referência e devem possuir nome, sigla e descrição inseridas conforme a instrução que segue.

Nome: Tribunal Regional do Trabalho da Xª Região
Sigla: TRTX
Descrição: Composto pela estrutura interna do Tribunal Regional do Trabalho da Xª Região.

Exemplo:

▼

Geral

Nome * (máx. 250)

Tribunal Regional do Trabalho da 1ª Região

Sigla * (máx. 20)

TRT1

Código no Órgão/Entidade (máx. 50)

Descrição * (máx. 4000)

Composto pela estrutura interna do Tribunal Regional do Trabalho da 1ª Região.

Tribunais Regionais Eleitorais

Uma vez criada a categoria, os órgãos de referência poderão ser incluídos. Para este caso os Tribunais Regionais Eleitorais serão cadastrados como um órgão de referência e devem possuir nome, sigla e descrição inseridas conforme a instrução que segue.

Nome: Tribunal Regional Eleitoral de/do [Nome do Estado]
Sigla: TRE-[UF]
Descrição: Composto pela estrutura interna do Tribunal Regional Eleitoral de/do [Nome do Estado].

Exemplo:

▼

Geral

Nome * (máx. 250)

Tribunal Regional Eleitoral de Sergipe

Sigla * (máx. 20)

TRE-SE

Código no Órgão/Entidade (máx. 50)

Descrição * (máx. 4000)

Composto pela estrutura interna do Tribunal Regional Eleitoral de Sergipe.

Tribunais Regionais Federais

Uma vez criada a categoria, os órgãos de referência poderão ser incluídos. Para este caso os Tribunais Regionais Federais serão cadastrados como um órgão de referência e devem possuir nome, sigla e descrição inseridas conforme a instrução que segue.

Nome: Tribunal Regional Federal da Xª Região
Sigla: TRFX
Descrição: Composto pela estrutura interna do Tribunal Regional Federal da Xª Região.

Exemplo:

Geral

Nome * (máx. 250)

Tribunal Regional Federal da 3ª Região

Sigla * (máx. 20)

TRF3



Código no Órgão/Entidade (máx. 50)

Descrição * (máx. 4000)

Composto pela estrutura interna do Tribunal Regional Federal da 3ª Região.

Visualização final do repositório do Poder Judiciário

À medida que os órgãos desse repositório são liberados na plataforma, a estrutura do repositório se molda, conforme a imagem abaixo. Ressalta-se que a quantidades de órgãos é limitada conforme a estrutura do poder judiciário.

Portal de Administração

Olá, Gestor(a) de Protocolo!
Protocolo
Administração
Alertas 35051
Sair

/ Repositórios de Estrutura / Ministério Público / Órgãos/Entidades

☐ Mostrar inativos
Adicionar Órgão/Entidade

Poder Judiciário

☐ Supremo Tribunal Federal - STF (XXXXXX)
☐ Superior Tribunal de Justiça - STJ (XXXXXX)
☐ Superior Tribunal Militar - STM (XXXXXX)
☐ Tribunal Superior do Trabalho - TST (XXXXXX)
☐ Tribunal Superior Eleitoral - TSE (XXXXXX)

☒ Conselhos de Justiça - CJ (XXXXXX)

Conselho da Justiça Federal - CJF (XXXXXX)
Conselho Nacional de Justiça - CNJ (XXXXXX)
Conselho Superior da Justiça do Trabalho - CSJT (XXXXXX)

☒ Tribunais de Justiça - TJ (XXXXXX)

Tribunal de Justiça de/do [Nome do Estado] - TJ[UF] (XXXXXX)
Tribunal de Justiça de/do [Nome do Estado] - TJ[UF] (XXXXXX)

☒ Tribunais de Justiça Militar - TJM (XXXXXX)

Tribunal de Justiça Militar de/do [Nome do Estado] - TJM[UF] (XXXXXX)
Tribunal de Justiça Militar de/do [Nome do Estado] - TJM[UF] (XXXXXX)

☒ Tribunais Regionais do Trabalho - TRT (XXXXXX)

Tribunal Regional do Trabalho da Xª Região - TRTX (XXXXXX)
Tribunal Regional do Trabalho da Xª Região - TRTX (XXXXXX)

☒ Tribunais Regionais Eleitorais - TRE (XXXXXX)

Tribunal Regional Eleitoral de/do [Nome do Estado] - TRE-[UF] (XXXXXX)
Tribunal Regional Eleitoral de/do [Nome do Estado] - TRE-[UF] (XXXXXX)

☒ Tribunais Regionais Federais - TRF (XXXXXX)

Tribunal Regional Federal da Xª Região - TRFX (XXXXXX)
Tribunal Regional Federal da Xª Região - TRFX (XXXXXX)

Voltar
Reativar
Inativar

Nessa seção é explicada como são inseridos os órgãos municipais e estaduais do Poder Legislativo e Executivo, pelo Administrador do Tramita, no repositório do Estado adequado.

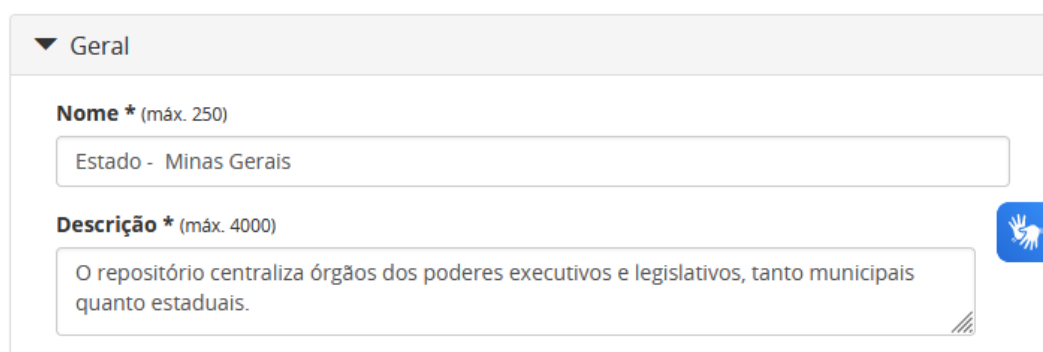
Nomenclatura do Repositório da Unidade Federativa

O repositório criado para uma determinada Unidade Federativa deve possuir nome e descrição inseridas conforme a instrução que segue.

Nome do repositório: Estado - [Nome do Estado]³.

Descrição do repositório: O repositório centraliza órgãos dos poderes executivos e legislativos, tanto municipais quanto estaduais.

Exemplo:



▼ Geral

Nome * (máx. 250)

Estado - Minas Gerais

Descrição * (máx. 4000)

O repositório centraliza órgãos dos poderes executivos e legislativos, tanto municipais quanto estaduais.

³ A utilização de termos entre colchetes se refere ao preenchimento de um determinado dado a ser inserido naquele espaço em específico do texto. Ou seja, [Nome do Estado] significa dizer que o nome do Estado deve ser substituído naquele determinado local do texto. A saber “Estado – Acre”, “Estado – Pernambuco”.

Categorias do repositório da Unidade Federativa

A estruturação do repositório da Unidade Federativa é configurada por meio do cadastro de quatro nós que estão no primeiro nível do repositório. A saber, dois deles são relacionados ao poder executivo e outros dois ao poder legislativo, que por sua vez são classificados em Municipal e Estadual.

Poder Executivo Estadual

A configuração da categoria do Poder Executivo Estadual deve possuir nome, sigla e descrição inseridas conforme a instrução que segue.

Nome: Poder Executivo Estadual do/e [Nome do Estado]
Sigla: PEE[UF]
Descrição: Composto por secretarias e órgãos pertencentes ao poder executivo estadual.

Exemplo:

▼

Geral

Nome *

(máx. 250)

Poder Executivo Estadual do Estado de Minas Gerais

Sigla *

(máx. 20)

PEEMG

Código no Órgão/Entidade

(máx. 50)

Descrição *

(máx. 4000)

Composto por secretarias e órgãos pertencentes ao poder executivo estadual.

Poder Legislativo Estadual

A configuração da categoria do Poder Legislativo Estadual deve possuir nome, sigla e descrição inseridas conforme a instrução que segue.

Nome: Poder Legislativo Estadual do/e [Nome do Estado]
Sigla: PLE[UF]
Descrição: Composto pela assembleia legislativa do/e [Nome do Estado].

Exemplo:

▼ Geral

Nome * (máx. 250)

Poder Legislativo Estadual de Minas Gerais

Sigla * (máx. 20)

PLEMG

Código no Órgão/Entidade (máx. 50)

Descrição * (máx. 4000)

Composto pela assembleia legislativa de Minas Gerais

Poder Executivo Municipal

A configuração da categoria do Poder Executivo Municipal deve possuir nome, sigla e descrição inseridas conforme a instrução que segue.

Nome: Poderes Executivos Municipais do/e [Nome do Estado]
Sigla: PEM[UF]
Descrição: Composto por secretarias e órgãos pertencentes ao poder executivo dos municípios do/e [Nome do Estado].

Exemplo:


Geral

Nome * (máx. 250)

Poderes Executivos Municipais de Minas Gerais

Sigla * (máx. 20)

PEMMG



Código no Órgão/Entidade (máx. 50)

Descrição * (máx. 4000)

Composto por secretarias e órgãos pertencentes ao poder executivo dos municípios de Minas Gerais.

Poder Legislativo Municipal

A configuração da categoria do Poder Legislativo Municipal deve possuir nome, sigla e descrição inseridas conforme a instrução que segue.

Nome: Poderes Legislativos Municipais do/e [Nome do Estado]
Sigla: PLM[UF]
Descrição: Composto pelas câmaras municipais dos municípios do/e [Nome do Estado].

Exemplo:


Geral

Nome * (máx. 250)

Poderes Legislativos Municipais de Minas Gerais

Sigla * (máx. 20)

PLMMG



Código no Órgão/Entidade (máx. 50)

Descrição * (máx. 4000)

Composto pelas câmaras municipais dos municípios de Minas Gerais.

Consolidação do repositório da Unidade Federativa

Uma vez criado o repositório e estruturadas as suas categorias, é esperado que este se apresente conforme a imagem abaixo.



Portal de Administração

Olá, Gestor(a) de Protocolo! Protocolo ▾ Administração ▾ **Alertas 34935** Sair

[Home](#) / [Repositórios de Estrutura](#) / [Estado - Minas Gerais](#) / [Órgãos/Entidades](#)

☐ Mostrar inativos Adicionar Órgão/Entidade

Estado - Minas Gerais

- ☐ Poder Executivo Estadual de Minas Gerais - PEEMG (158397)
- ☒ Poderes Executivos Municipais de Minas Gerais - PEMMG (158398)
- ☐ Poder Legislativo Estadual de Minas Gerais - PLEMG (158399)
- ☐ Poderes Legislativos Municipais de Minas Gerais - PLMMG (158400)

Voltar Reativar Inativar

Inserção de órgãos de referência no repositório da Unidade Federativa

Uma vez criadas as categorias do repositório, os poderes legislativos municipais poderão ser incluídos. Para este caso o poder legislativo de cada município será cadastrado como um órgão. A nível de explicação, se entende por órgãos de referência neste documento, os órgãos a serem inseridos no Portal de Administração pelo administrador do Tramita GOV.BR na categoria específica do repositório no momento da autorização de acesso a plataforma.

Poder Executivo Estadual

Uma vez criada a categoria é possível inserir o órgão de referência da categoria. Para o caso específico desta categoria somente um órgão será cadastrado e deve possuir nome, sigla e descrição inseridas conforme a instrução que segue.


Nome: Governo do Estado do/e [Nome do Estado]
Sigla: [SIGLA]
Descrição: Composto pelas secretarias estaduais e demais órgãos do/e [Nome do Estado].

Exemplo:

▼ Geral

Nome * (máx. 250)

Sigla * (máx. 20)



Código no Órgão/Entidade (máx. 50)

Descrição * (máx. 4000)

Poder Legislativo Estadual

Uma vez criada a categoria é possível inserir o órgão de referência da categoria. Para o caso específico desta categoria somente um órgão será cadastrado e deve possuir nome, sigla e descrição inseridas conforme a instrução que segue.

Nome: Assembleia Legislativa do/e [Nome do Estado]
Sigla: [SIGLA]
Descrição: Composto pela Assembleia Legislativa do/e [Nome do Estado].

Exemplo:

Geral

Nome * (máx. 250)

Assembleia Legislativa de Minas Gerais

Sigla * (máx. 20)

[SIGLA]

Código no Órgão/Entidade (máx. 50)

Descrição * (máx. 4000)

Composto pela Assembleia Legislativa de Minas Gerais.

Poder Executivo Municipal

Uma vez criada a categoria, os órgãos de referência poderão ser incluídos. Para este caso o poder executivo de cada município será cadastrado como um órgão de referência e deve possuir nome, sigla e descrição inseridas conforme a instrução que segue.

Nome: Prefeitura Municipal do/e [Nome do Estado]
Sigla: Conforme Fornecido (Caso não fornecido, solicitar ao requisitante e não passar de 5 dígitos)
Descrição: Composto por secretarias municipais e demais órgãos do município do/e [Nome do Município].

Visualização final do repositório da Unidade Federativa

À medida que os órgãos desse repositório são liberados na plataforma, a estrutura do repositório se molda, conforme a imagem abaixo. Ressalta-se que a quantidade de órgãos do poder executivo e legislativo municipais depende da quantidade de municípios presentes no Estado do repositório.

Portal de Administração

Olá, Gestor(a) de Protocolo!
Protocolo
Administração
Alertas 34935
Sair

/ Repositórios de Estrutura / Estado - Minas Gerais / Órgãos/Entidades

☐ Mostrar inativos
Adicionar Órgão/Entidade

Estado - Minas Gerais

- ☐ Poder Executivo Estadual de Minas Gerais - PEEMG (XXXXXX)
Governo do Estado de Minas Gerais - [SIGLA] (XXXXXX)
- ☐ Poderes Executivos Municipais de Minas Gerais - PEMMG (XXXXXX)
Prefeitura Municipal de Alfenas - [SIGLA] (XXXXXX)
- ☐ Poder Legislativo Estadual de Minas Gerais - PLEMG (XXXXXX)
Assembleia Legislativa de Minas Gerais - [SIGLA] (XXXXXX)
- ☐ Poderes Legislativos Municipais de Minas Gerais - PLMMG (XXXXXX)
Câmara Municipal de Alfenas - [SIGLA] (XXXXXX)

Voltar
Reativar
Inativar