

中華大學觀光學院 資料視覺化

平均業績達成率

門市數量

銷售總額 依據 月

92.92%

7

\$1 百萬

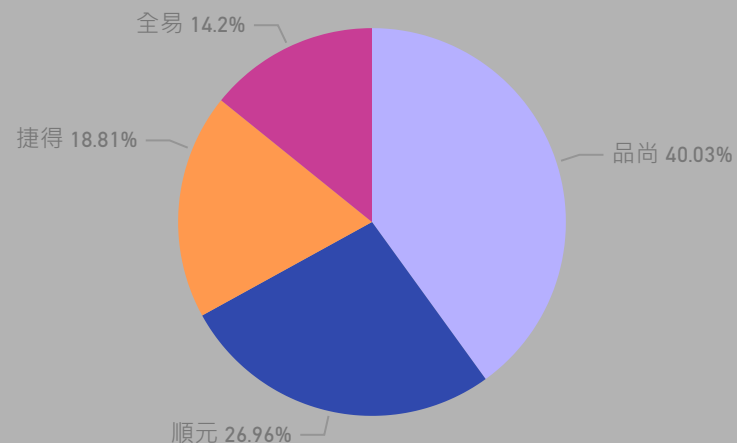
\$0 百萬

February March April May June July August September


\$4,265,500

銷售總額

銷售總額 依據 客戶



業績達成率 的總和 依據 員工



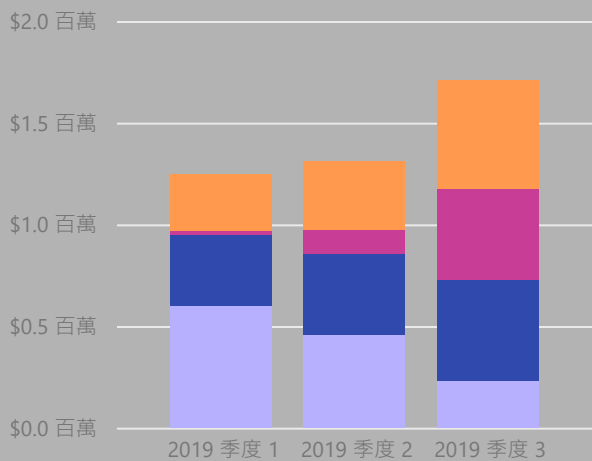
日期

2019/2/9

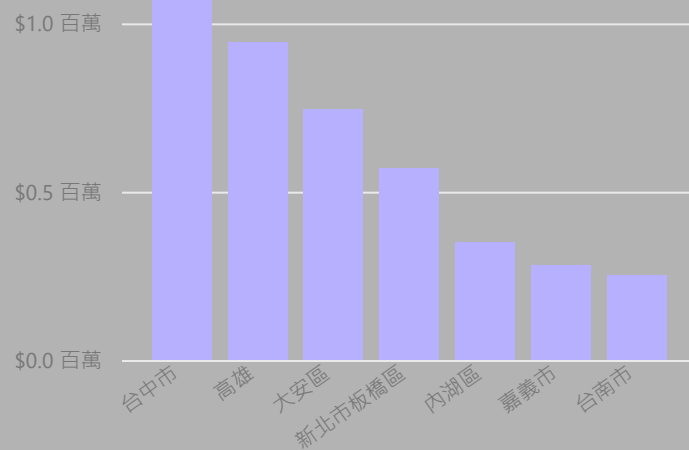
2019/10/13

銷售總額 依據 年、季 與 產品

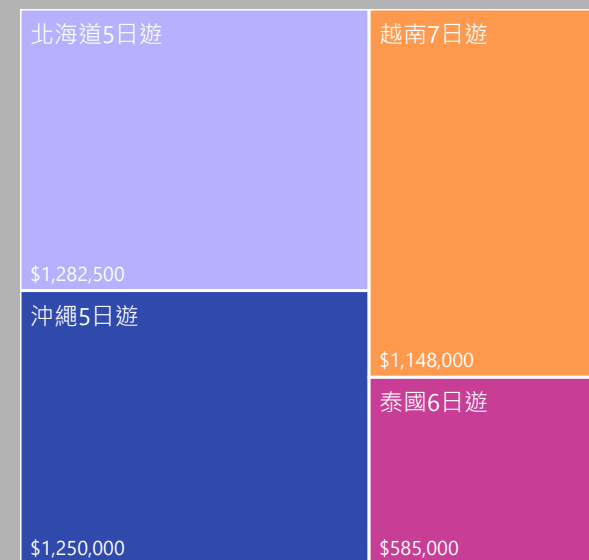
產品 ● 北海道5日遊 ● 沖繩5日遊 ● 泰國6日遊



銷售總額 依據 銷售門市



銷售總額 依據 產品



地圖和區域分布圖視覺效果已停用。若要啟用，請移至 [檔案] > [選項與設定] > [選項] > [全域] > [安全性]。 [參閱詳細資訊](#)