



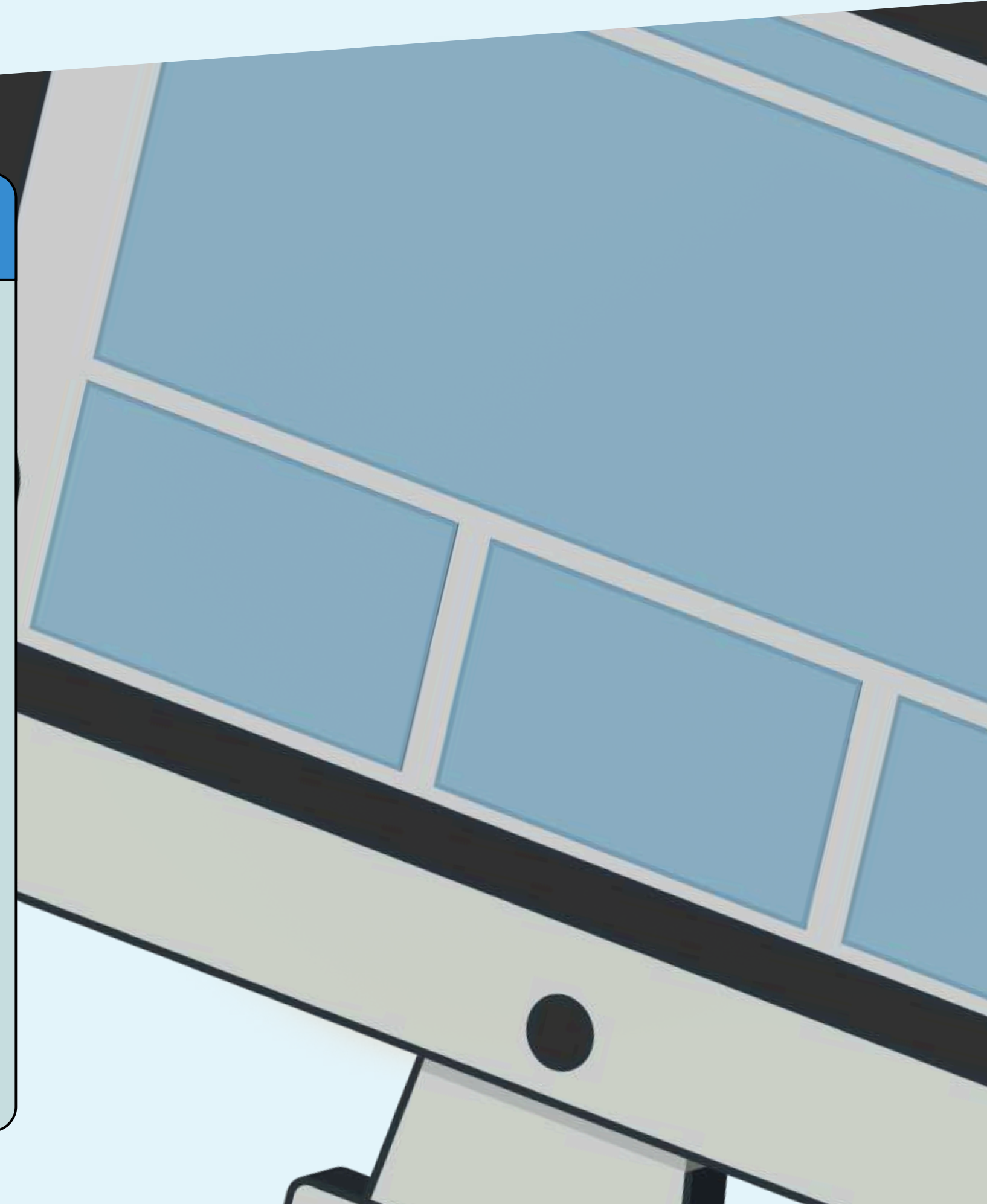
Doing Stuff

doingstuffapp@gmail.com



Phronesis Application

Una panoramica sull'identità e
funzionalità dell'applicazione



Doing Stuff

Phronesis è una applicazione sviluppata per assistere gli studenti nello **studio**.

Perché?

Le fasi del **metodo** di studio sono 6.
Vediamole.

1. Pianificazione

4. Rielaborazione

2. Acquisizione

5. Applicazione

3. Comprensione

6. Ricordo

Doing Stuff

Pianificazione



Opzioni

Home

Indice

Pianifica

Flashcards

Ripassa

«

Fasce	Lunedì 25	Martedì 26	Mercoledì 27	Giovedì 28	Venerdì 29	Sabato 30	Domenica 31
08:00 - 09:00	Aggiungi attività	Aggiungi attività	Aggiungi attività	Aggiungi attività	Aggiungi attività	Aggiungi attività	Aggiungi attività
09:00 - 10:00	Aggiungi attività	Aggiungi attività	Aggiungi attività	Aggiungi attività	Aggiungi attività	Aggiungi attività	Aggiungi attività
10:00 - 11:00	Aggiungi attività	Aggiungi attività	Aggiungi attività	Aggiungi attività	Aggiungi attività	Aggiungi attività	Aggiungi attività
11:00 - 12:00	Aggiungi attività	Aggiungi attività	Aggiungi attività	Aggiungi attività	Aggiungi attività	Aggiungi attività	Aggiungi attività
12:00 - 13:00	Aggiungi attività	Aggiungi attività	Aggiungi attività	Aggiungi attività	Aggiungi attività	Aggiungi attività	Aggiungi attività
13:00 - 14:00	Aggiungi attività	Aggiungi attività	Aggiungi attività	Aggiungi attività	Aggiungi attività	Aggiungi attività	Aggiungi attività
14:00 - 15:00	Aggiungi attività	Aggiungi attività	Aggiungi attività	Aggiungi attività	Aggiungi attività	Aggiungi attività	Aggiungi attività
15:00 - 16:00	Aggiungi attività	Aggiungi attività	Aggiungi attività	Aggiungi attività	Aggiungi attività	Aggiungi attività	Aggiungi attività
16:00 - 17:00	Aggiungi attività	Aggiungi attività	Aggiungi attività	Aggiungi attività	Aggiungi attività	Aggiungi attività	Aggiungi attività
17:00 - 18:00	Aggiungi attività	Aggiungi attività	Aggiungi attività	Aggiungi attività	Aggiungi attività	Aggiungi attività	Aggiungi attività

Crea un **calendario** personale, con **attività** di cui si può scegliere il **momento**, il **colore** ed il **nome**

Opzioni

«

Fasce	Lunedì 25	Martedì 26	Mercoledì 27	Giovedì 28	Venerdì 29	Sabato 30	Domenica 31
08:00 - 09:00	Aggiungi attività	Aggiungi attività	Aggiungi attività	Aggiungi attività	Aggiungi attività	Aggiungi attività	Aggiungi attività
09:00 - 10:00	Aggiungi attività	Aggiungi attività	Aggiungi attività	Aggiungi attività	Aggiungi attività	Aggiungi attività	Aggiungi attività
10:00 - 11:00	Aggiungi attività	Aggiungi attività	Aggiungi attività	Aggiungi attività	Aggiungi attività	Aggiungi attività	Aggiungi attività
11:00 - 12:00	Aggiungi attività	Aggiungi attività	Aggiungi attività	Aggiungi attività	Aggiungi attività	Aggiungi attività	Aggiungi attività
12:00 - 13:00	Aggiungi attività	Aggiungi attività	Aggiungi attività	Aggiungi attività	Aggiungi attività	Aggiungi attività	Aggiungi attività
13:00 - 14:00	Aggiungi attività	Aggiungi attività	Aggiungi attività	Aggiungi attività	Aggiungi attività	Aggiungi attività	Aggiungi attività
14:00 - 15:00	Aggiungi attività	Aggiungi attività	Aggiungi attività	Aggiungi attività	Aggiungi attività	Fare qualcosa	Aggiungi attività
15:00 - 16:00	Aggiungi attività	Aggiungi attività	Aggiungi attività	Aggiungi attività	Aggiungi attività	Aggiungi attività	Aggiungi attività
16:00 - 17:00	Aggiungi attività	Aggiungi attività	Aggiungi attività	Aggiungi attività	Aggiungi attività	Aggiungi attività	Aggiungi attività
17:00 - 18:00	Aggiungi attività	Aggiungi attività	Aggiungi attività	Aggiungi attività	Aggiungi attività	Aggiungi attività	Aggiungi attività

Proprietà attività

Fare qualcosa

Scegli un colore

Per le attività davvero **importanti** puoi scegliere di farti inviare un **promemoria** da Windows quando è arrivata l'**ora** attesa. È sufficiente selezionare l'icona con la stella.

Opzioni

Esporta
Elimina

Home

Indice

Pianifica

Flashcards

Ripassa

«

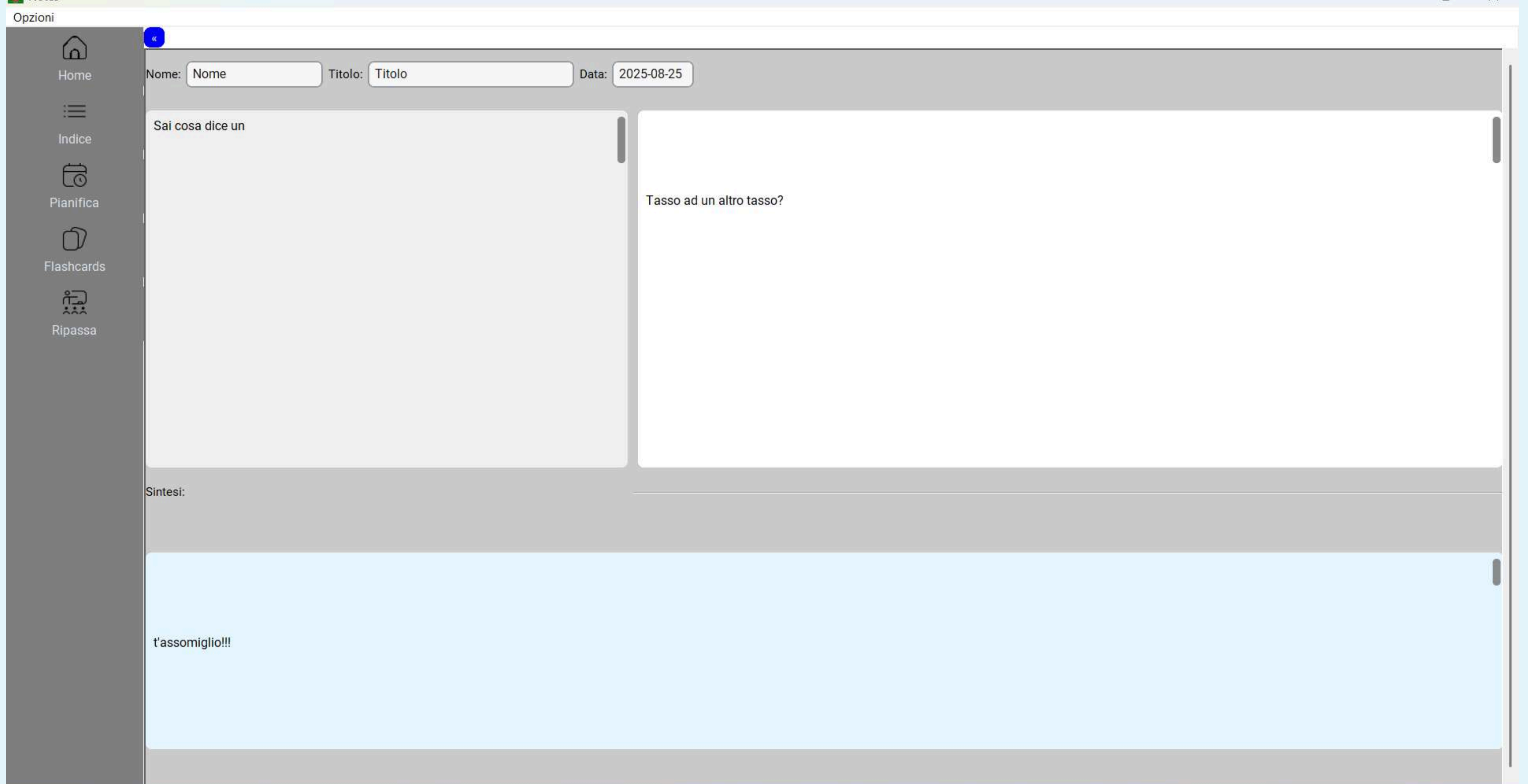
Fasce	Lunedì 25	Martedì 26	Mercoledì 27	Giovedì 28	Venerdì 29	Sabato 30	Domenica 31
08:00 - 09:00	Aggiungi attività	Aggiungi attività	Aggiungi attività	Aggiungi attività	Aggiungi attività	Aggiungi attività	Aggiungi attività
09:00 - 10:00	Aggiungi attività	Aggiungi attività	Aggiungi attività	Aggiungi attività	Aggiungi attività	Aggiungi attività	Aggiungi attività
10:00 - 11:00	Aggiungi attività	Aggiungi attività	Aggiungi attività	Aggiungi attività	Aggiungi attività	Aggiungi attività	Aggiungi attività
11:00 - 12:00	Aggiungi attività	Aggiungi attività	Aggiungi attività	Aggiungi attività	Aggiungi attività	Aggiungi attività	Aggiungi attività
12:00 - 13:00	Aggiungi attività	Aggiungi attività	Aggiungi attività	Aggiungi attività	Aggiungi attività	Aggiungi attività	Aggiungi attività
13:00 - 14:00	Aggiungi attività	Aggiungi attività	Aggiungi attività	Aggiungi attività	Aggiungi attività	Aggiungi attività	Aggiungi attività
14:00 - 15:00	Aggiungi attività	Aggiungi attività	Aggiungi attività	Aggiungi attività	Aggiungi attività	Fare qualcosa	Aggiungi attività
15:00 - 16:00	Aggiungi attività	Aggiungi attività	Aggiungi attività	Aggiungi attività	Aggiungi attività	Aggiungi attività	Aggiungi attività
16:00 - 17:00	Aggiungi attività	Aggiungi attività	Aggiungi attività	Aggiungi attività	Aggiungi attività	Aggiungi attività	Aggiungi attività
17:00 - 18:00	Aggiungi attività	Aggiungi attività	Aggiungi attività	Aggiungi attività	Aggiungi attività	Aggiungi attività	Aggiungi attività

E se si vuol **esportare** o **cambiare** calendario lo si può fare dal menu *Opzioni*

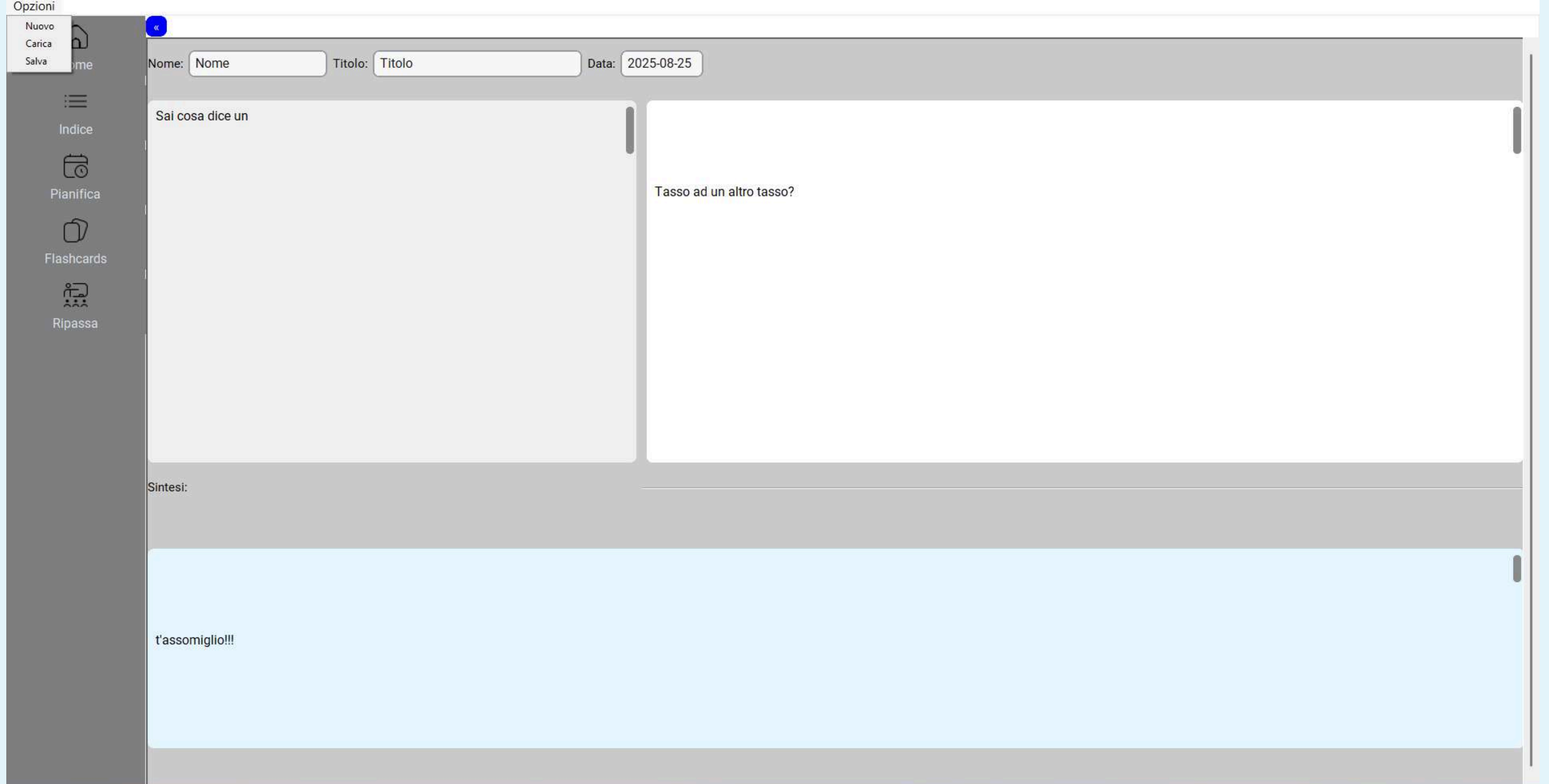
Doing Stuff

Acquisizione





Una pagina stile **Cornell** favorisce l'**organizzazione** mentale delle informazioni della lezione. A sinistra verranno inserire le *Parole chiave*, a destra il *Corpo* del *testo* ed in basso una *Sintesi*.
Ogni appunto è personalizzabile con: **Nome**, **Titolo** e **Data**



Dal menu *Opzioni* si possono **aprire** altri file, crearne di **nuovi** o **salvare** quello corrente

Doing Stuff

Comprensione



Opzioni

«

Domanda:

Ricordati di sviluppare le tue domande su basi solide rispondendo a: Chi? Cosa? Come? Dove? Quando? Perché?

Risposta:

Tags (separati da ;):

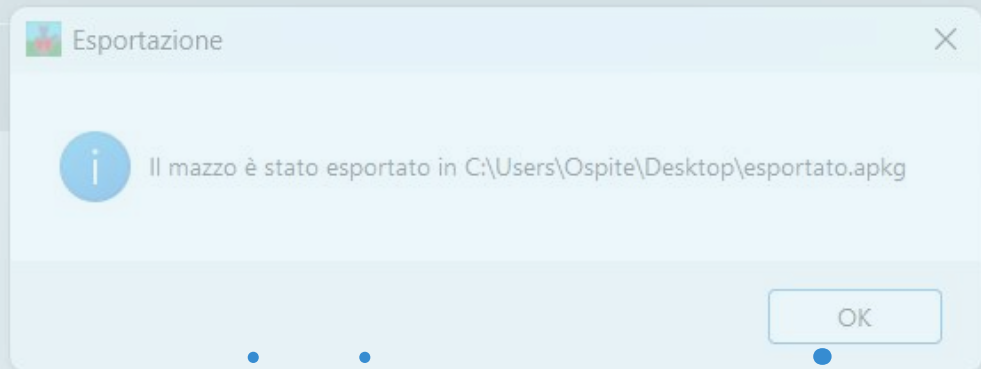
invio

esporta

Per **comprendere** è necessari porsi **domande**. È il momento di costruire delle flashcards esportabili in *apkg*: il formato di **Anki**

N.B. il pulsante **Invio** permette di salvare **temporaneamente** le domande per aggiungerle ad un gruppo.

Il pulsante **Esporta** salva in *.apkg* ciò che si è **salvato** con l'invio. Non rispettare quest'**ordine** significa perdere quanto scritto.

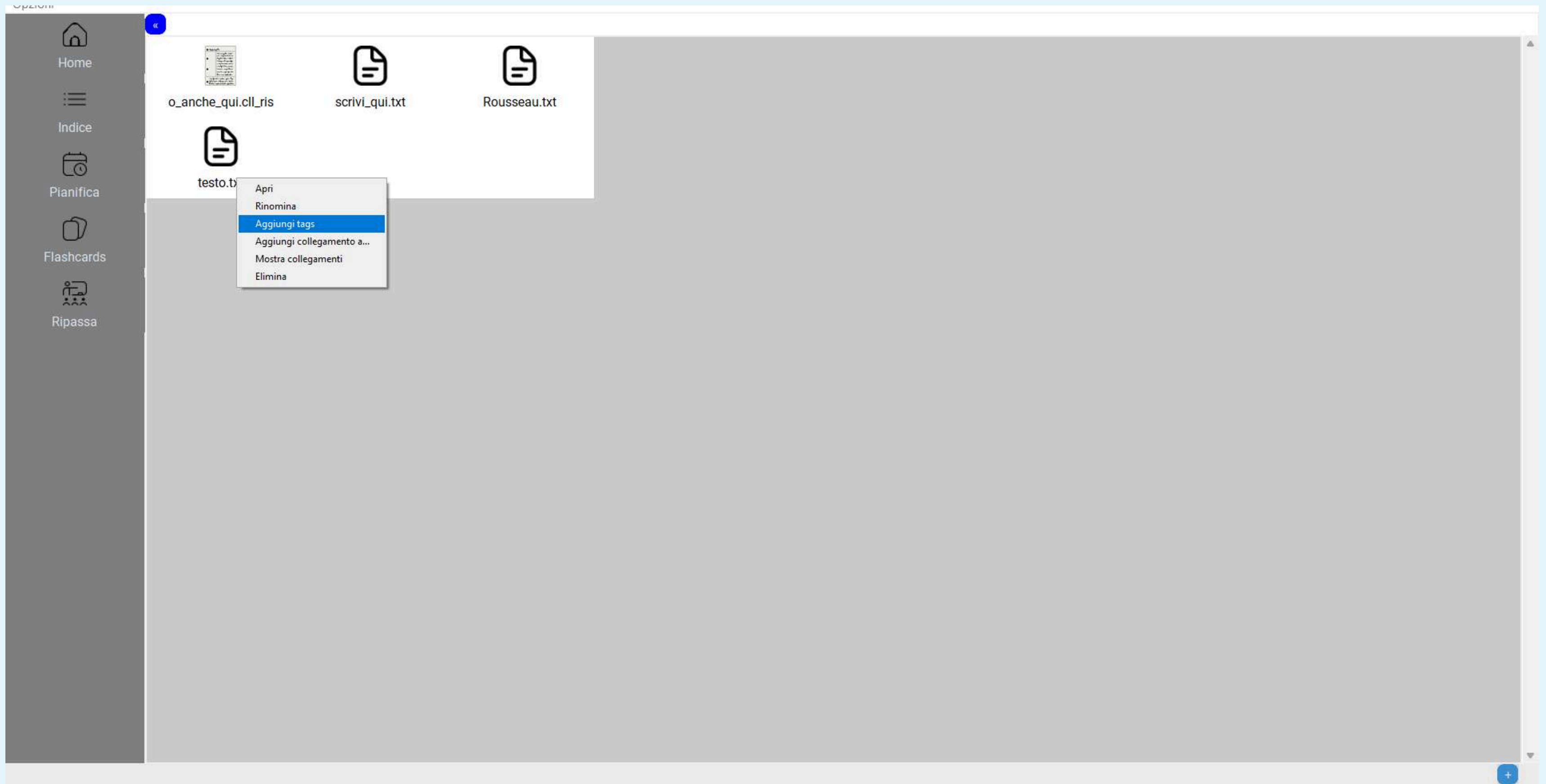


P.S. Quando si **esportano** più mazzi, si **sovrascrive** quello precedente!!!

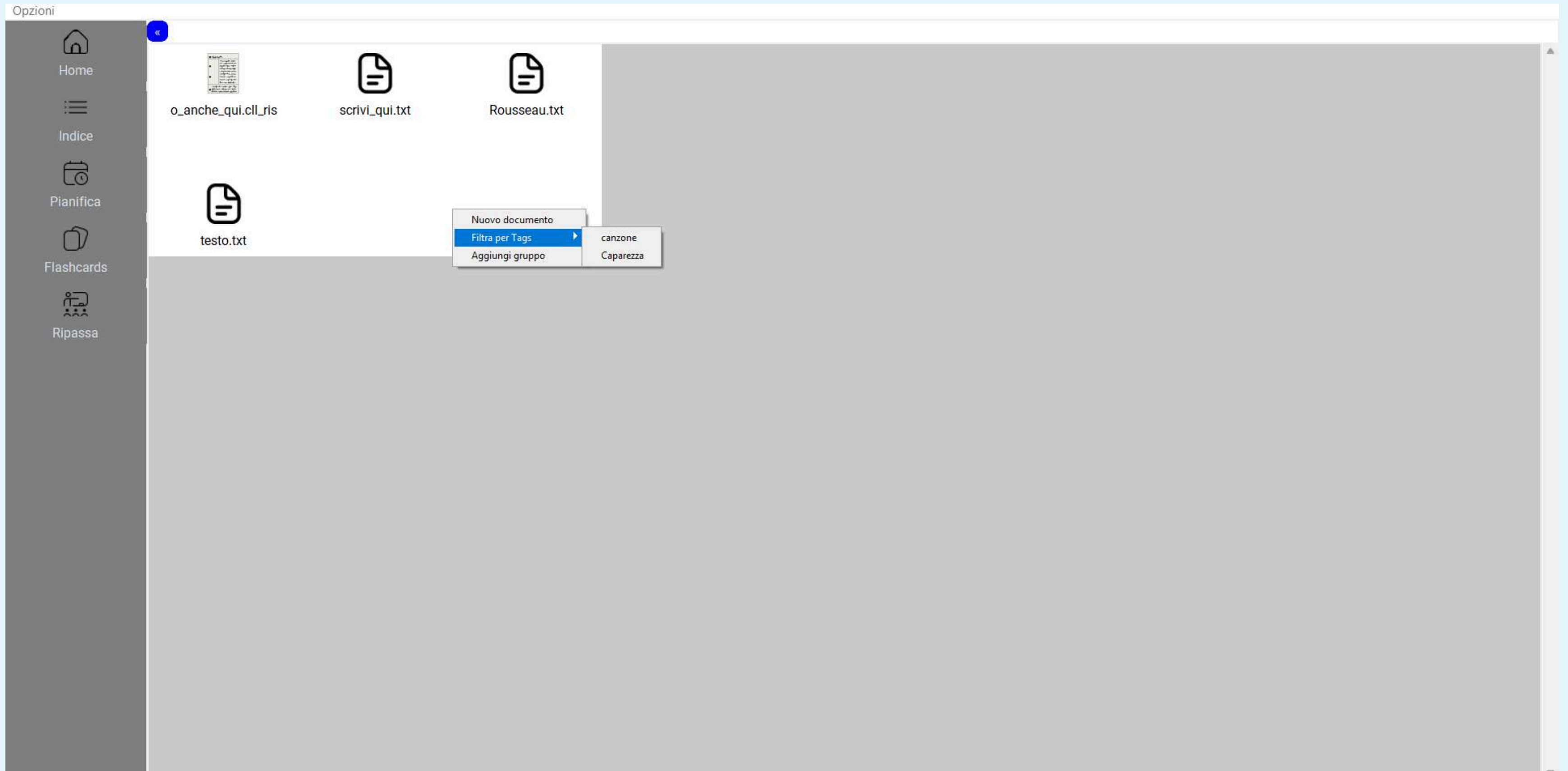
Doing Stuff

Rielaborazione

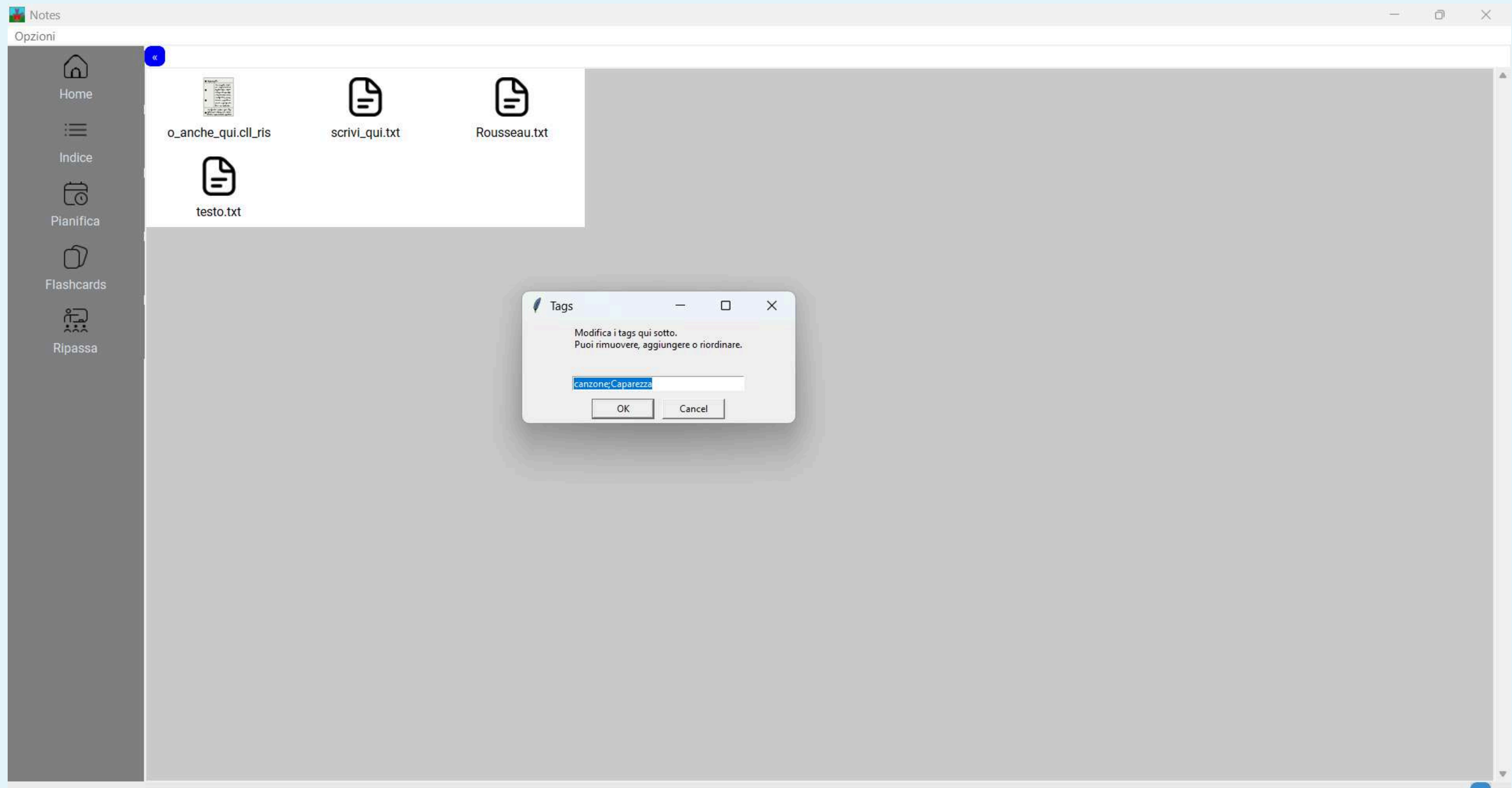




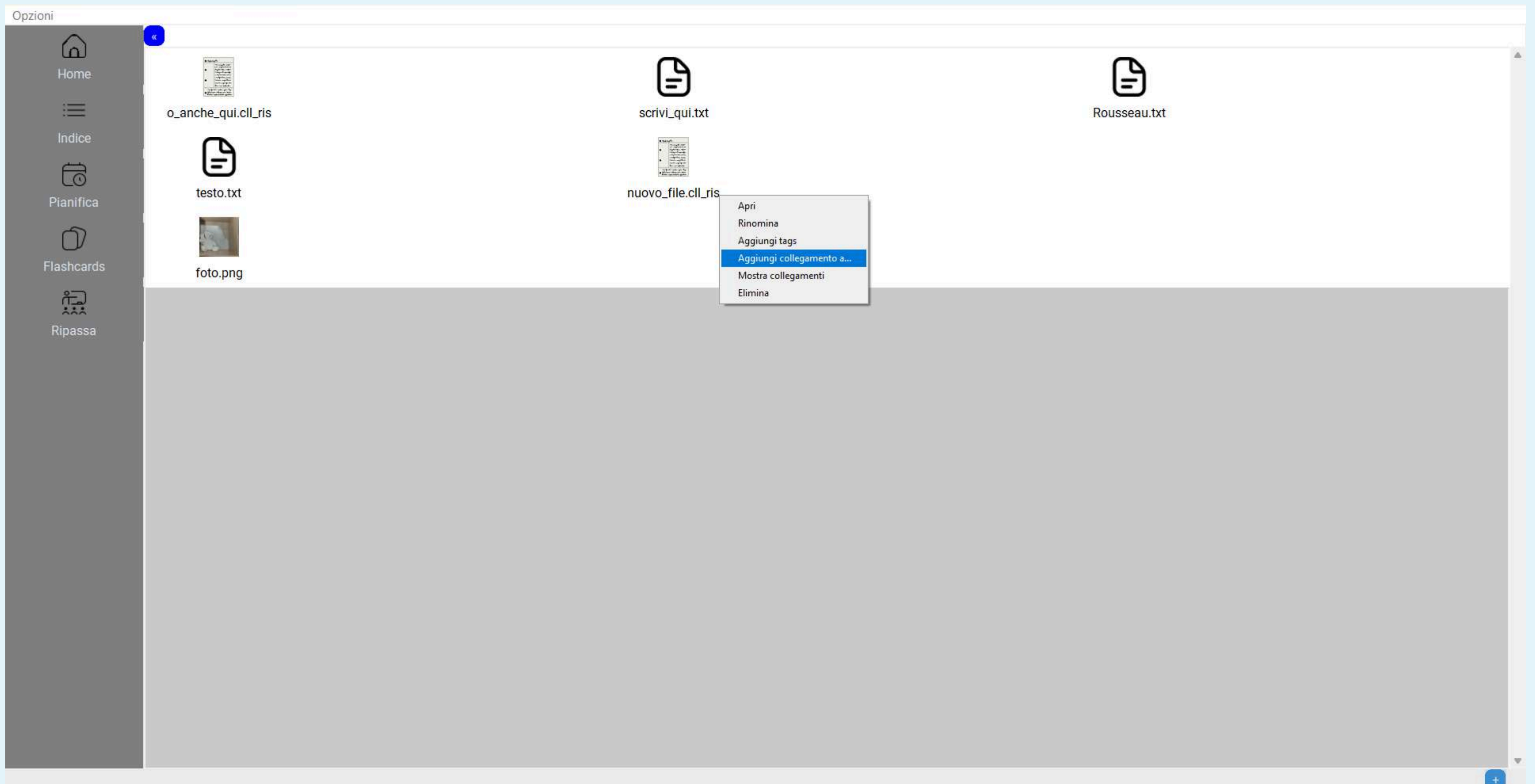
Aggiungi **tags** ai file così da poterli selezionare all'interno di una stessa cartella



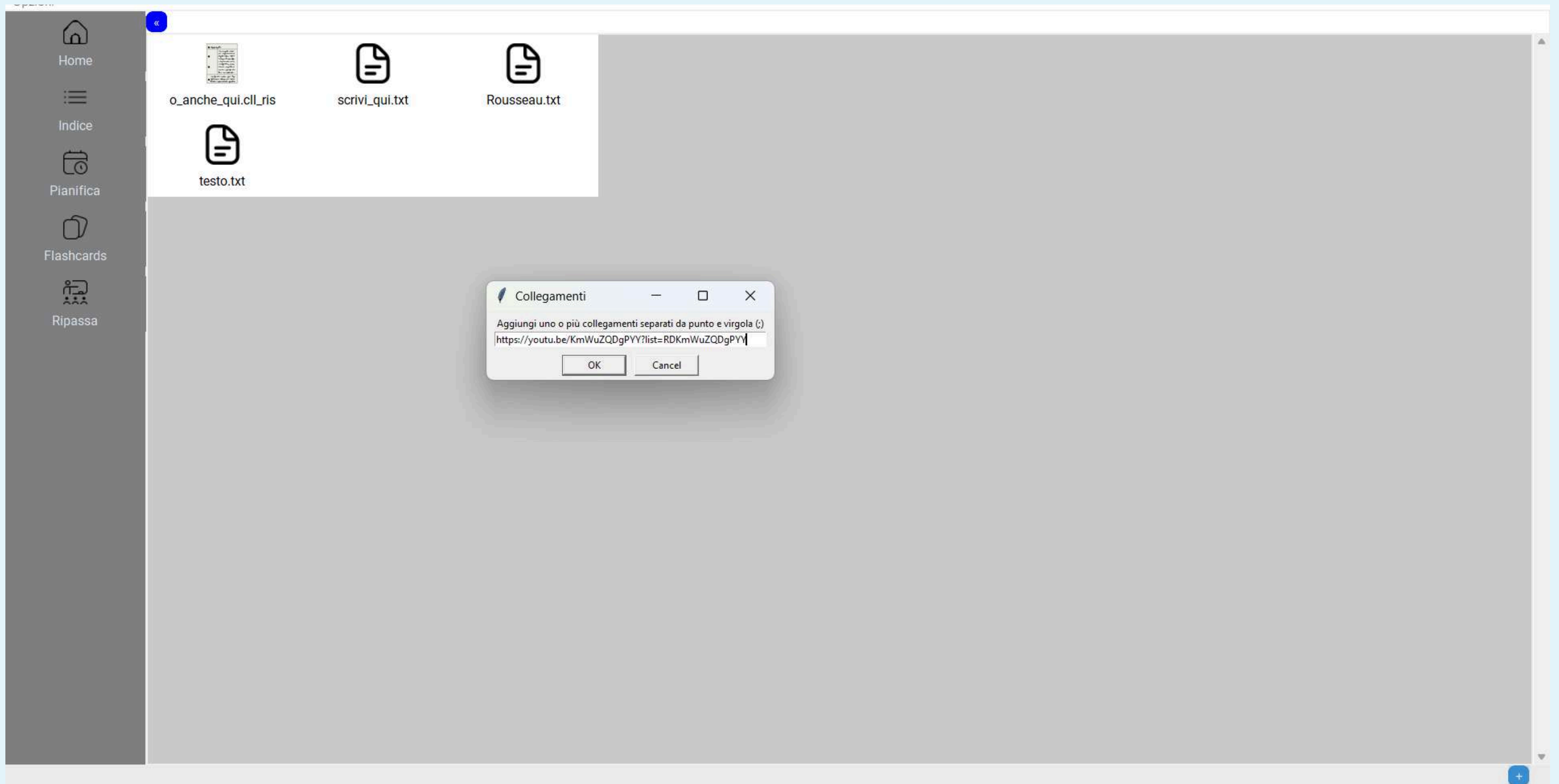
Aggiungi **tags** ai file così da poterli selezionare all'interno di una cartella



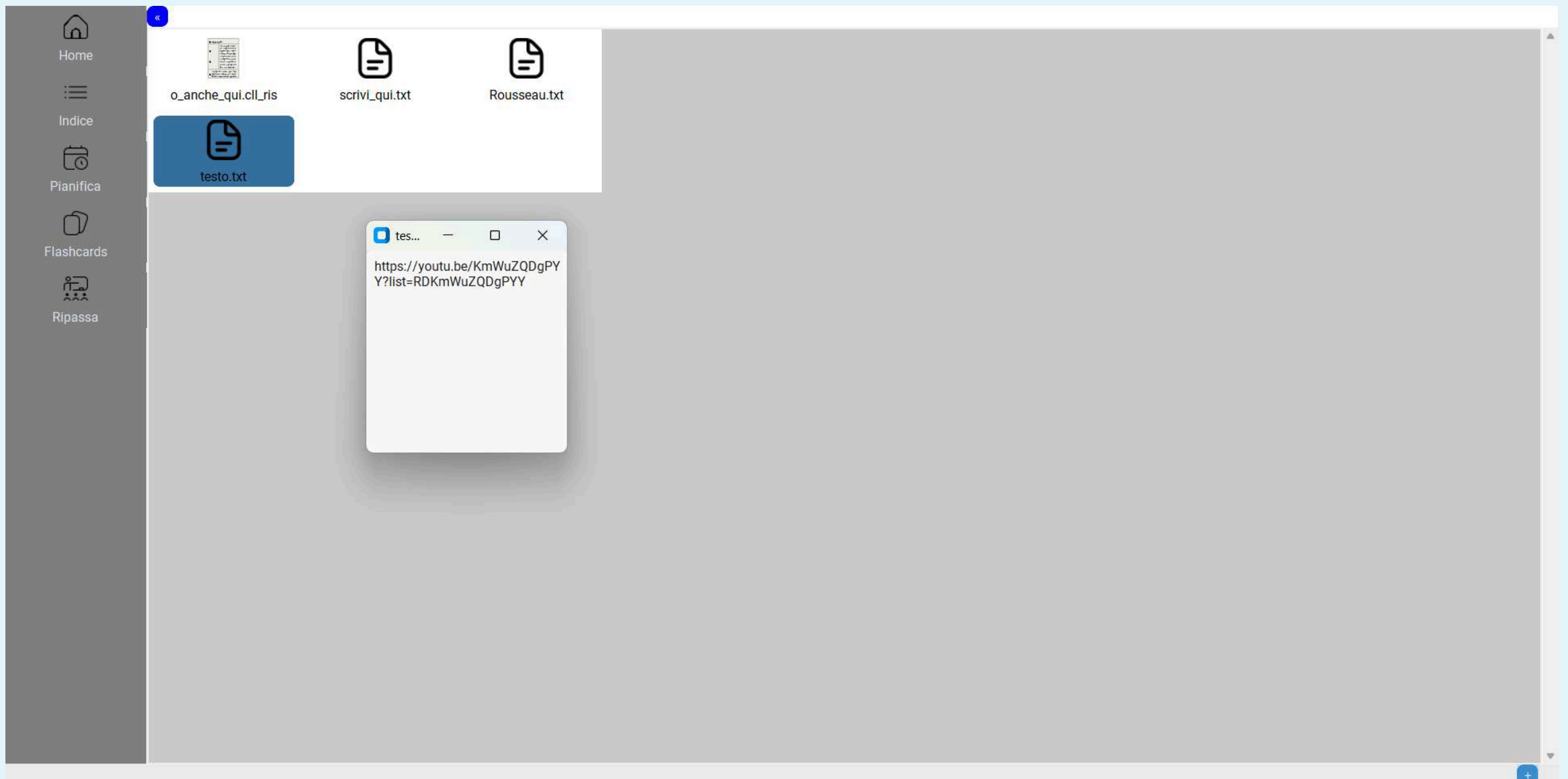
Aggiungi **tags** ai file così da poterli selezionare all'interno di una cartella



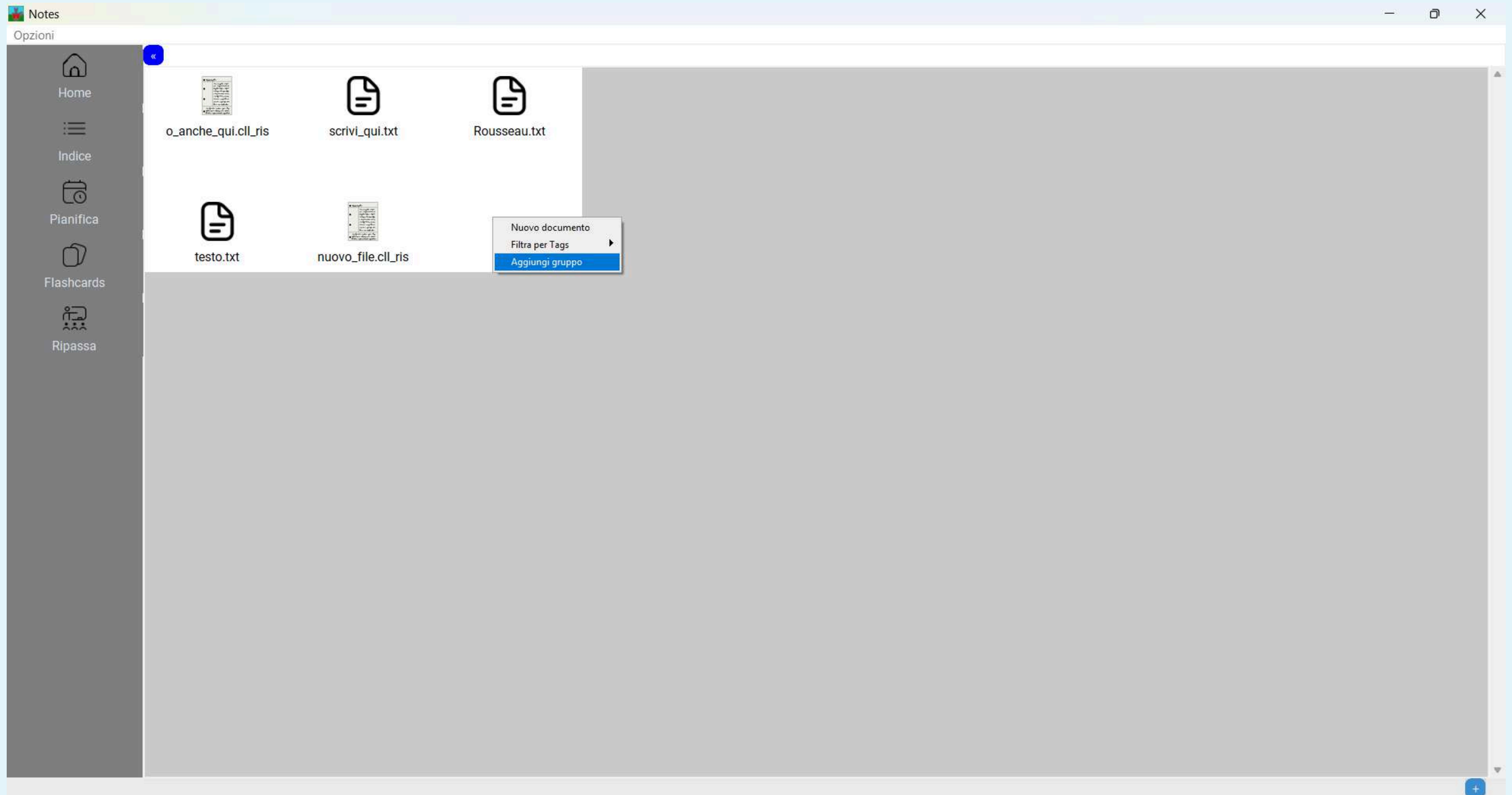
Aggiungi **collegamenti** ai files per tenere traccia di spunti e idee



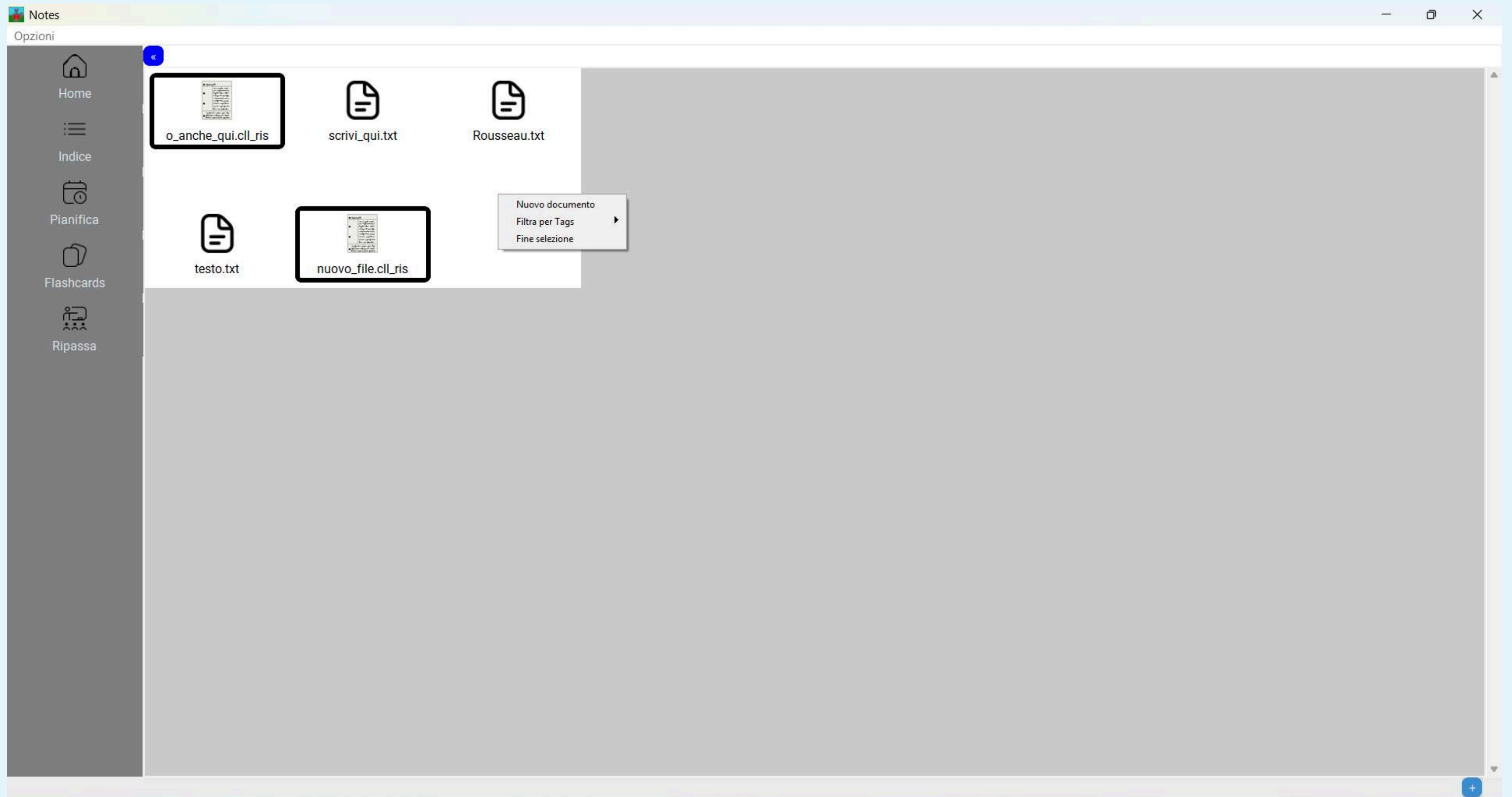
Aggiungi **collegamenti** ai files per tenere traccia di spunti e idee



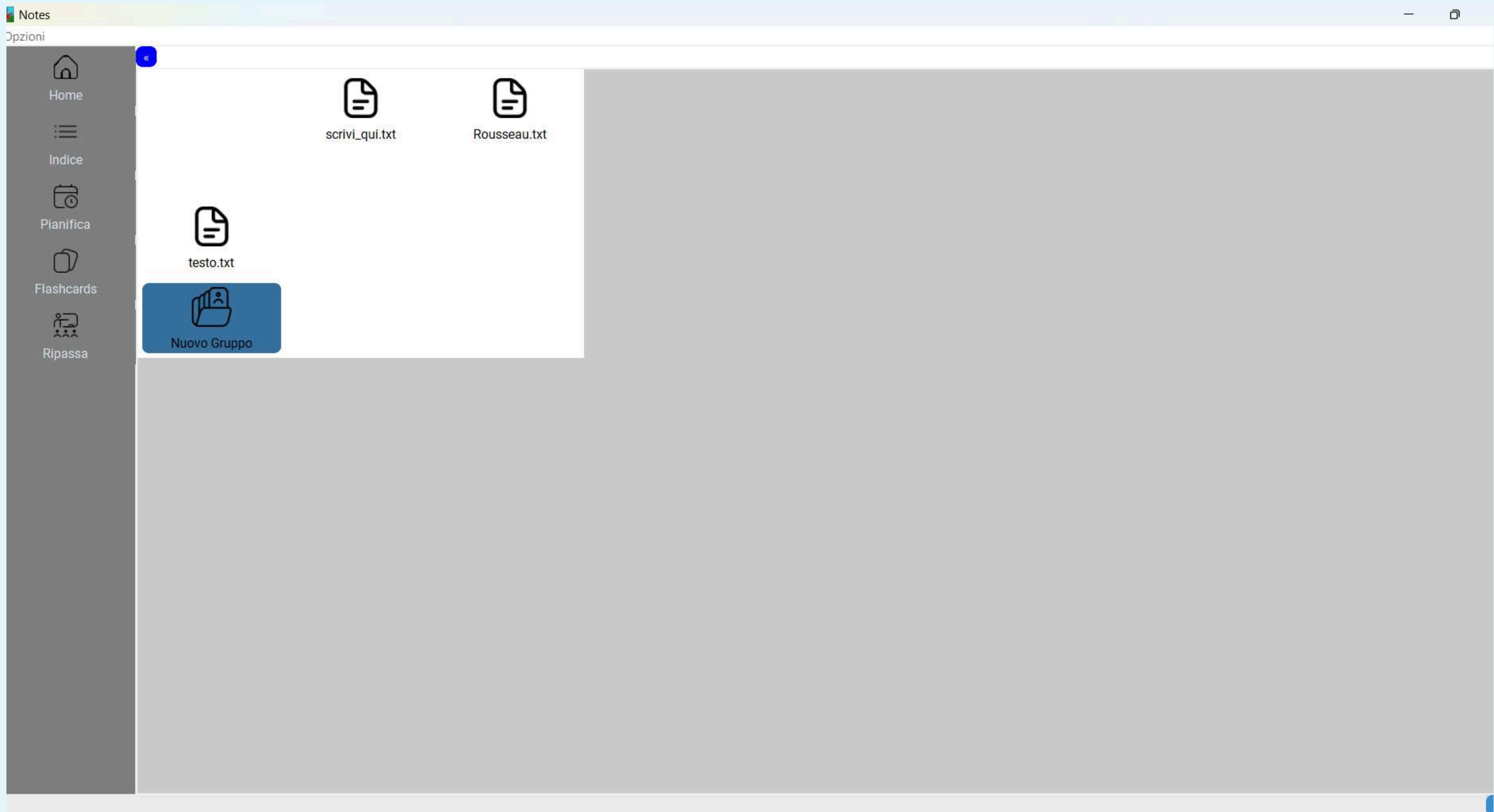
Aggiungi **collegamenti** ai files per tenere traccia di spunti e idee



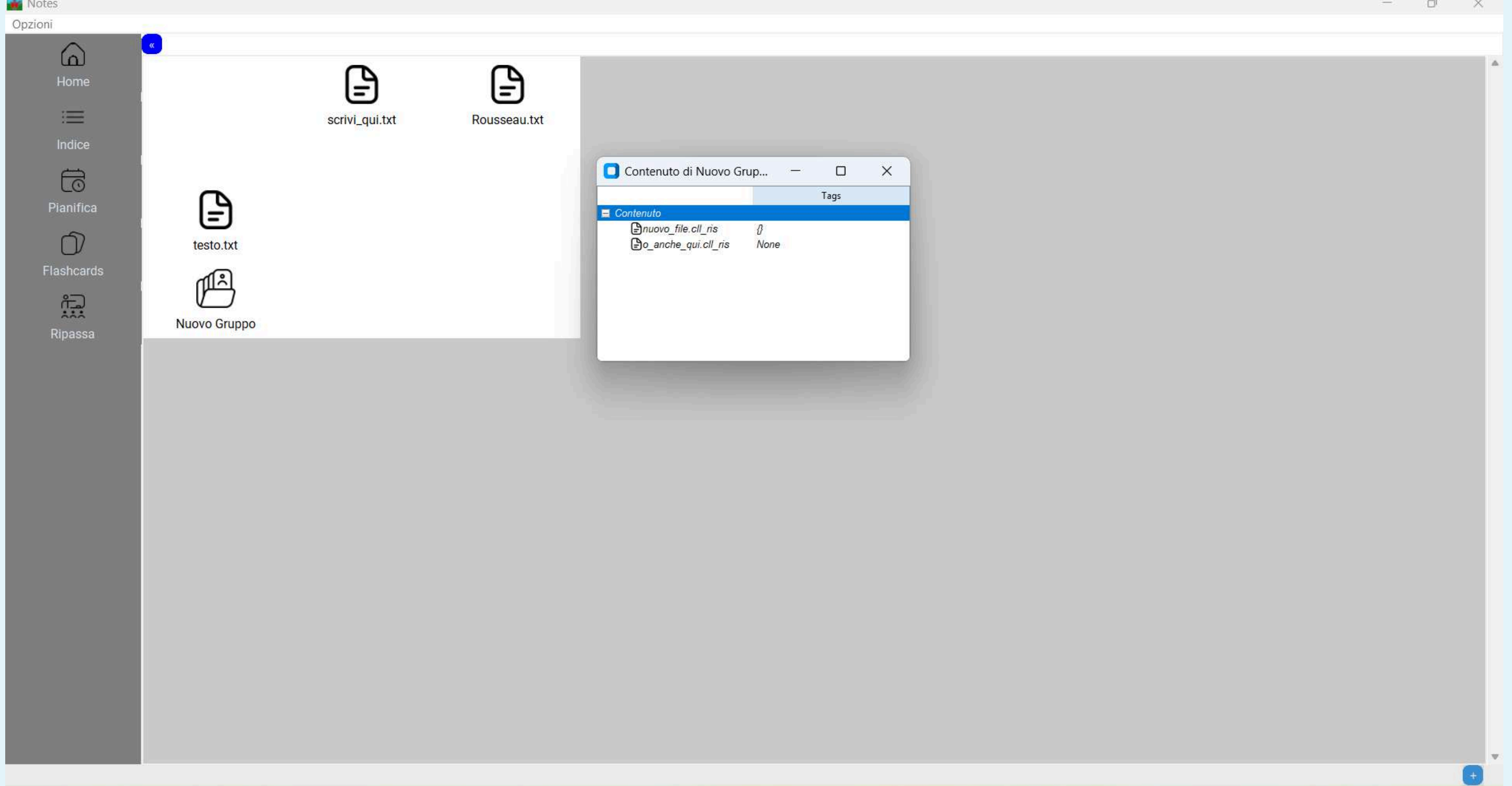
Crea **gruppi** per tener traccia di elementi con una matrice comune.
Per ritornare allo stato **iniziale** è necessario **eliminare** il gruppo



Crea **gruppi** per tener traccia di elementi con una matrice comune.
Per ritornare allo stato **iniziale** è necessario **eliminare** il gruppo



Crea **gruppi** per tener traccia di elementi con una matrice comune.
Per ritornare allo stato **iniziale** è necessario **eliminare** il gruppo

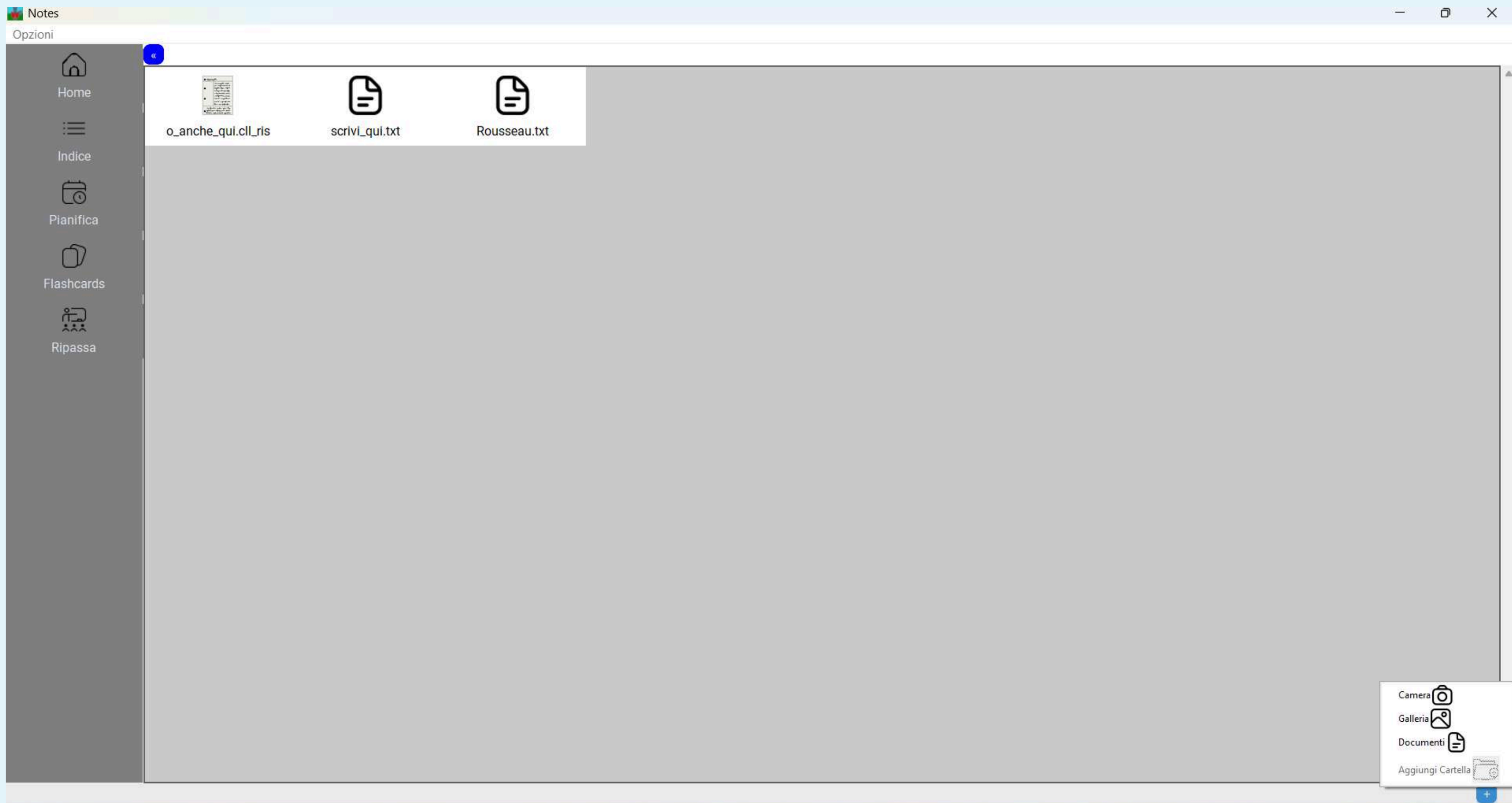


Crea **gruppi** per tener traccia di elementi con una matrice comune.
Per ritornare allo stato **iniziale** è necessario **eliminare** il gruppo

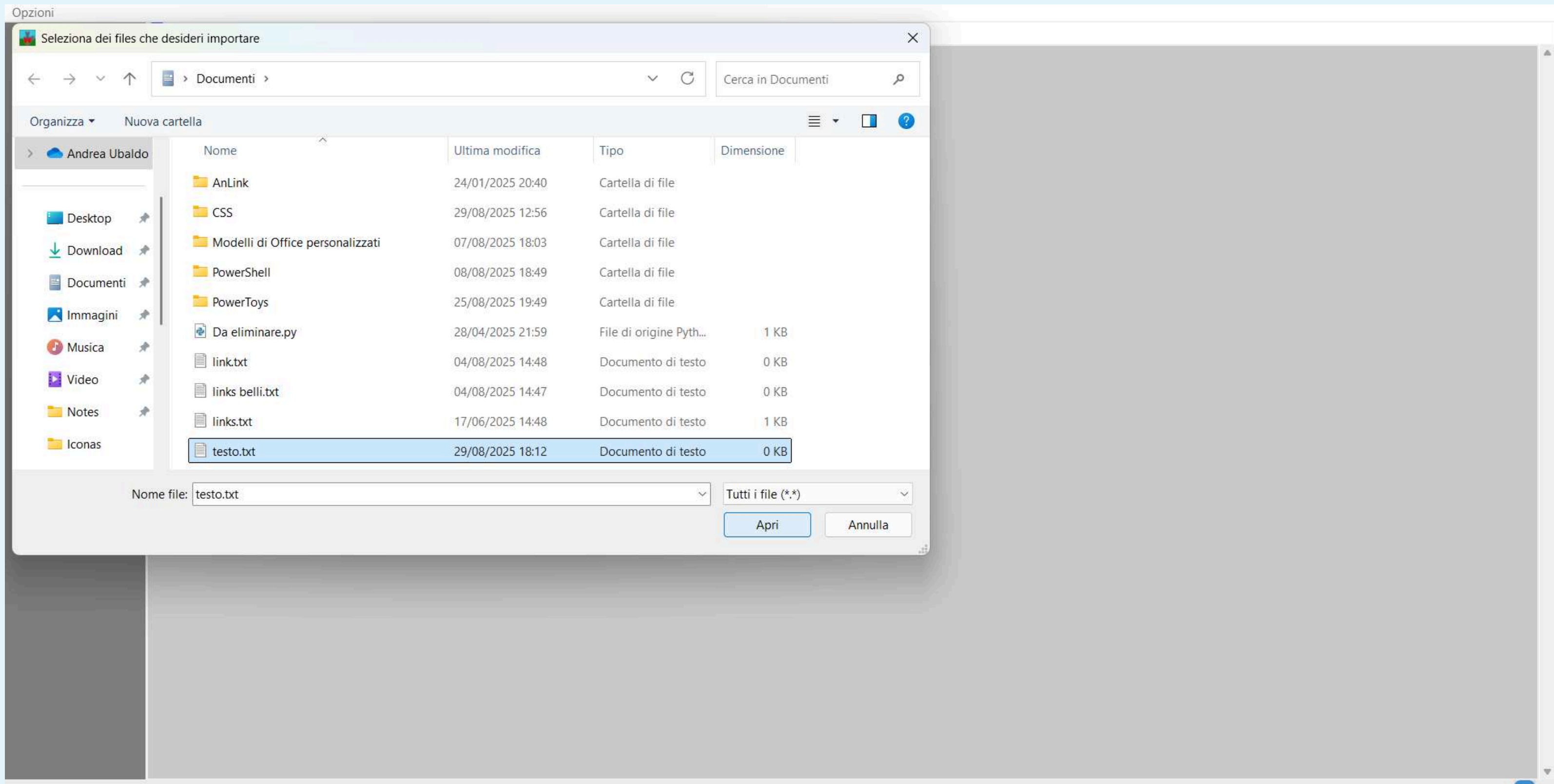
Doing Stuff

Applicazione

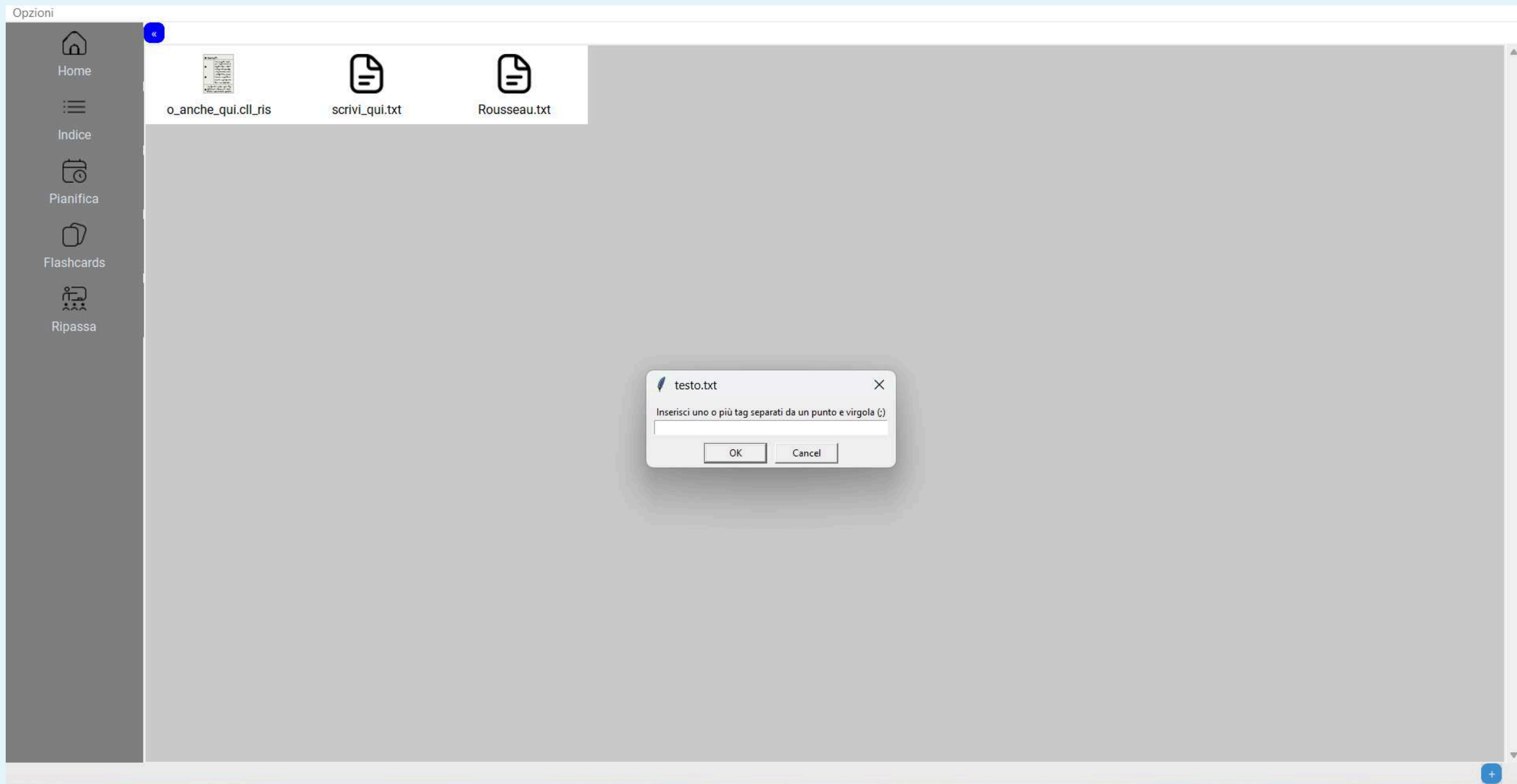




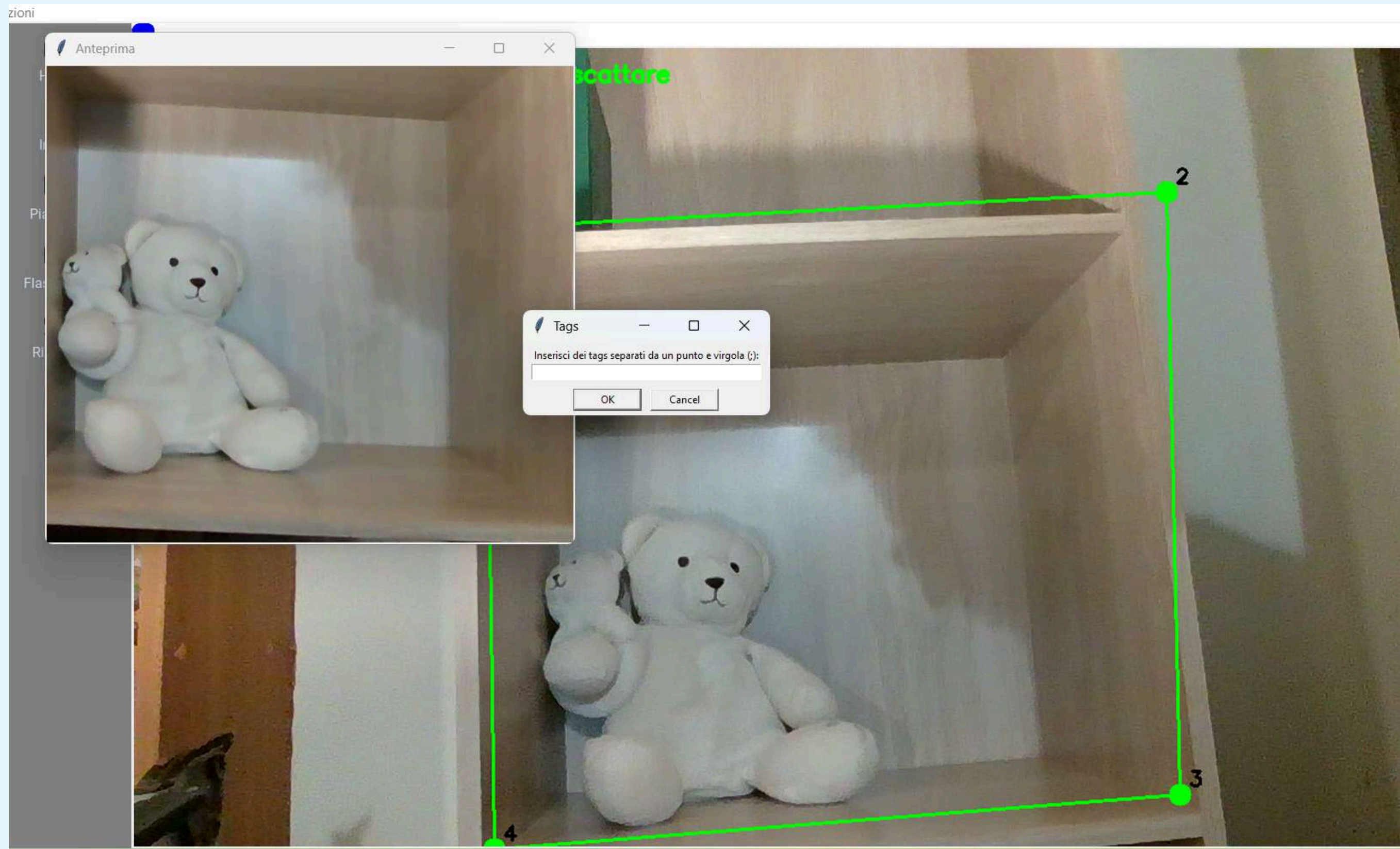
Importa nell'applicazione i tuoi esercizi coi relativi progressi



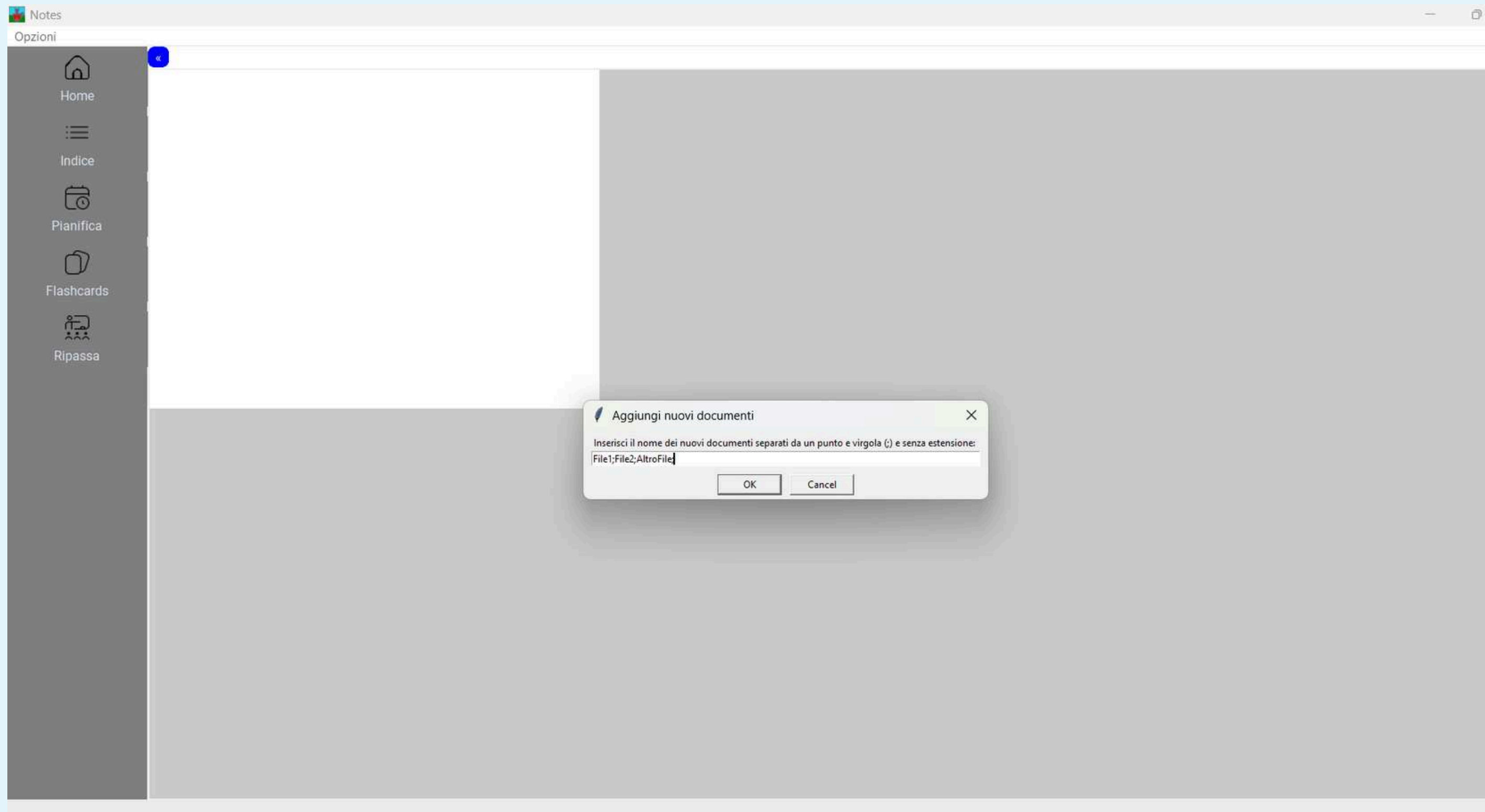
Importa nell'applicazione i tuoi esercizi coi relativi progressi



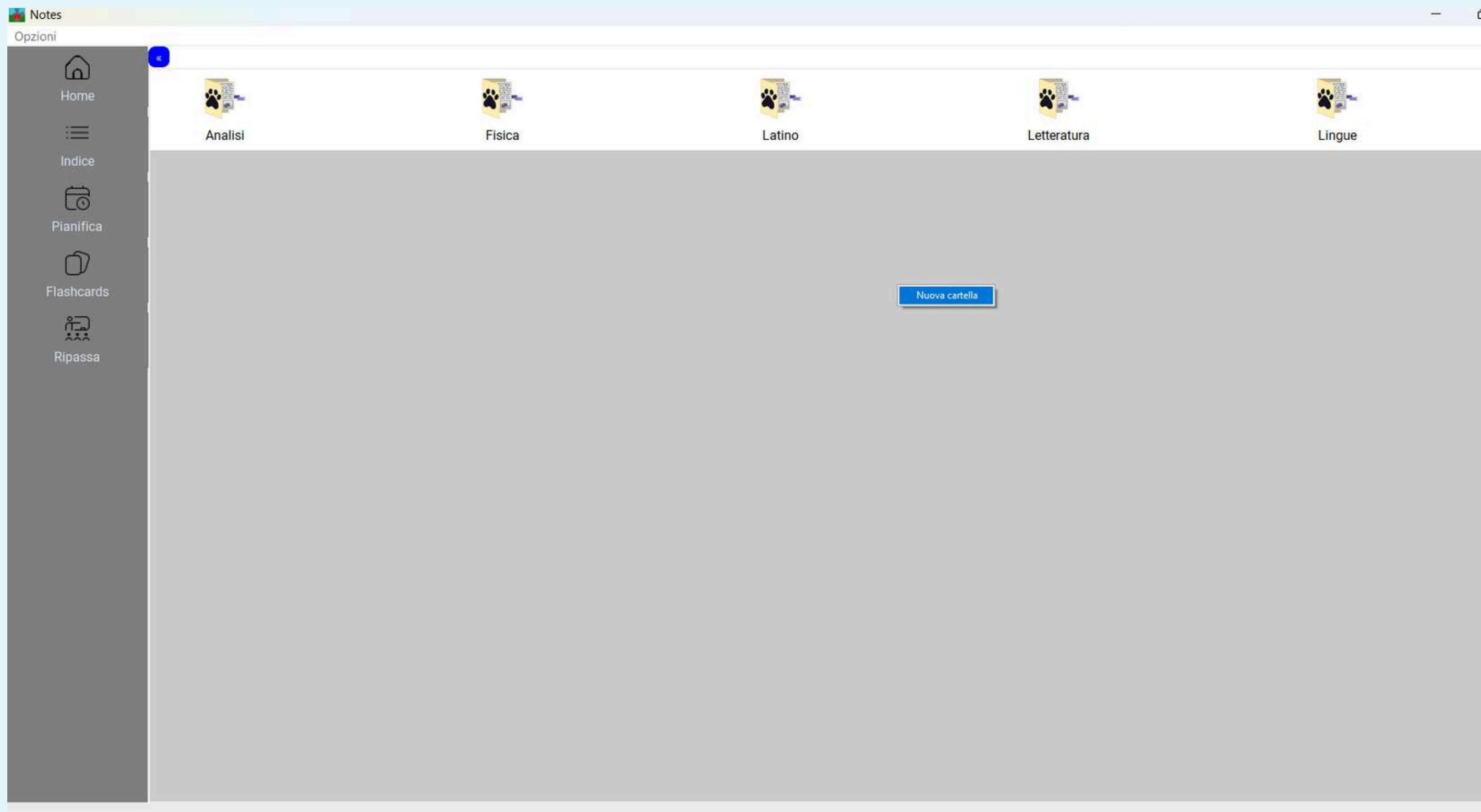
Importa nell'applicazione i tuoi esercizi coi relativi progressi



Importa nell'applicazione i tuoi esercizi coi relativi progressi



Crea nuovi documenti e cartelle



Crea nuovi documenti e cartelle

Doing Stuff

Ricordo



Home

Indice

Pianifica

Flashcards

Ripassa

Prepara una lezione su un argomento a tua scelta.
Non sbiarciare gli appunti!



<<

>>

Ripassa usando la tecnica di **Feynman**

Home

Indice

Pianifica

Flashcards

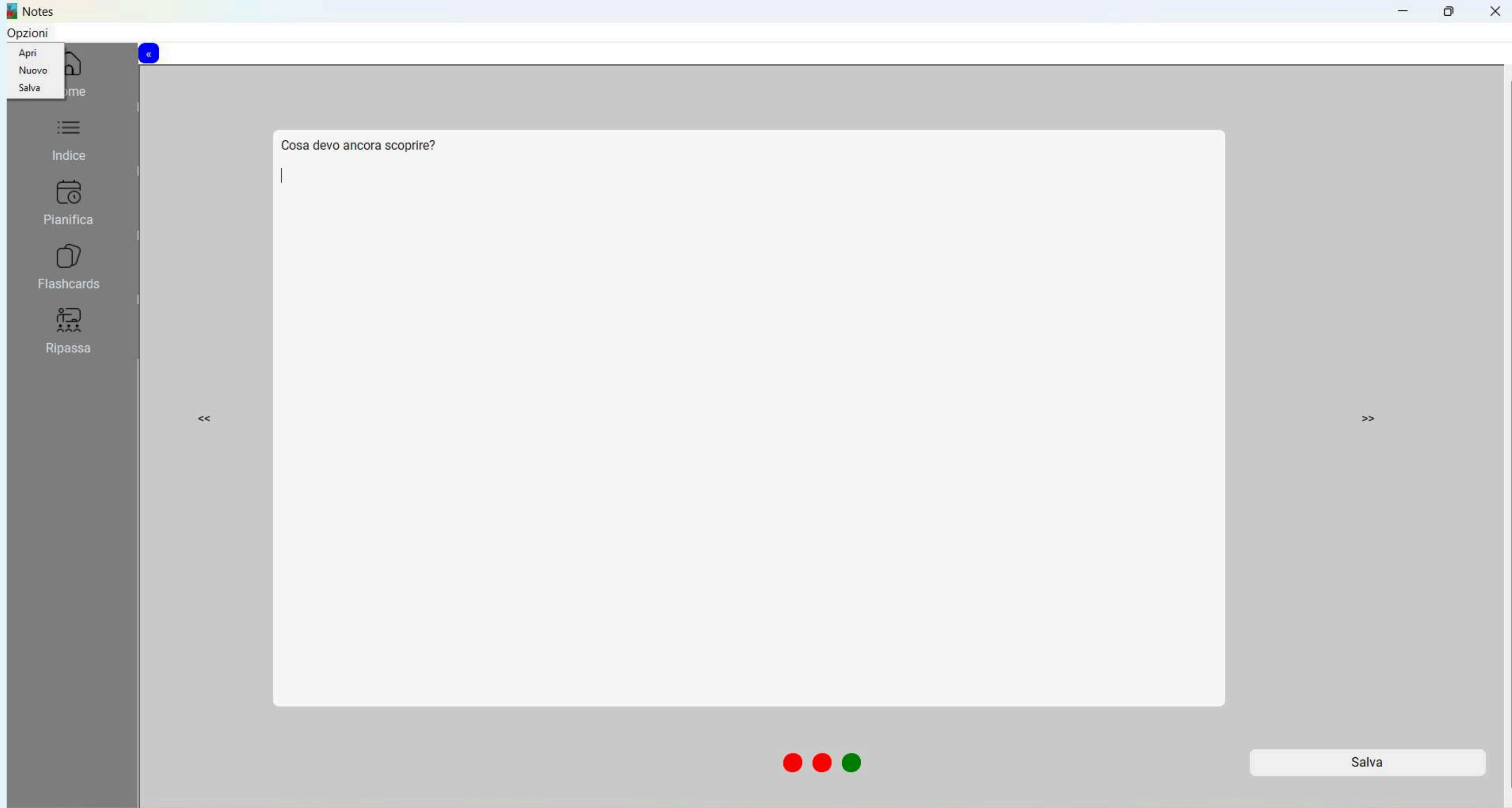
Ripassa

«

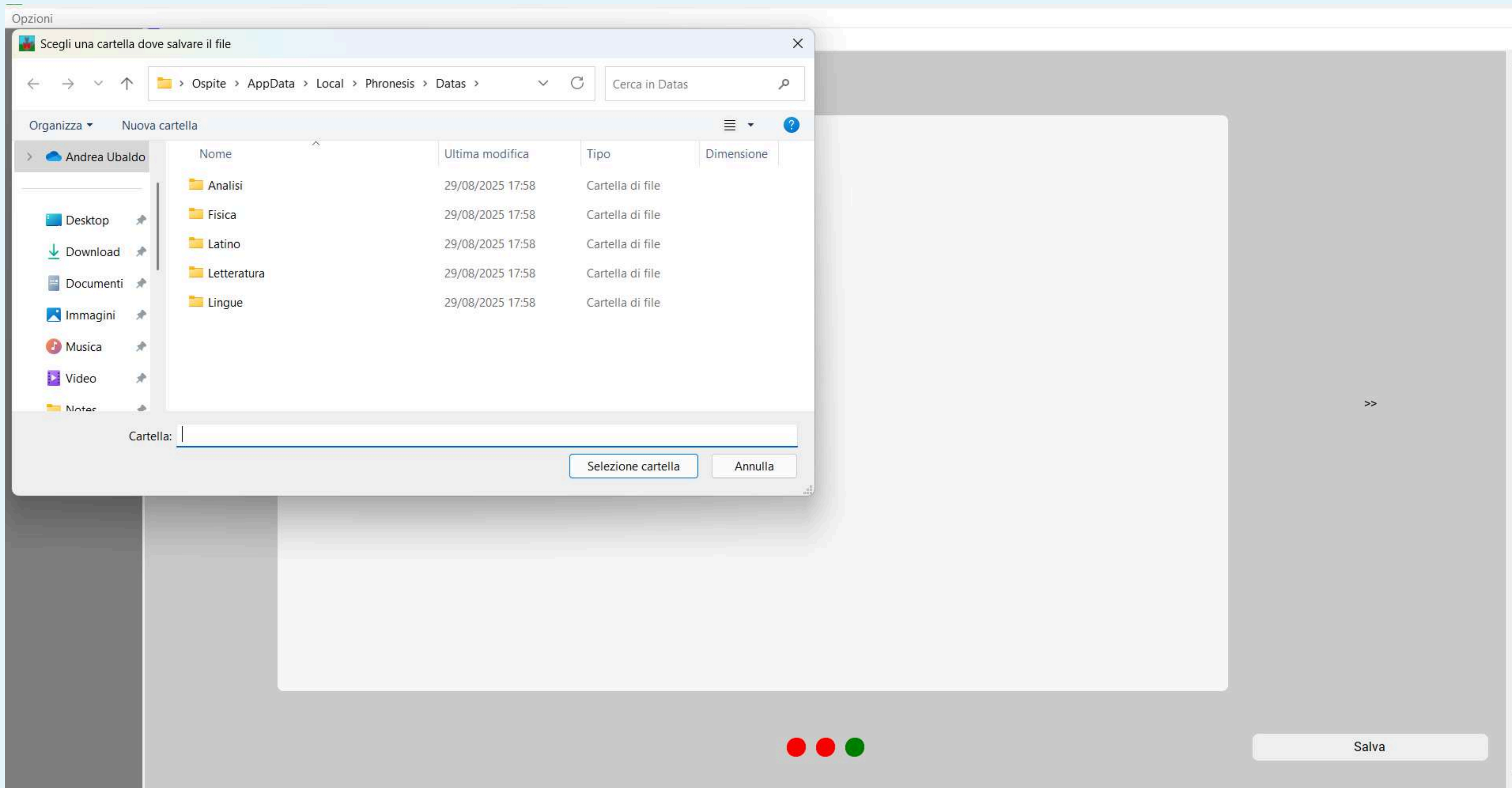
Esponi la tua lezione a qualcuno (anche ad un amico immaginario).
Ricorda i tuoi errori, ti torneranno utili!



Ripassa usando la tecnica di **Feynman**



Ripassa usando la tecnica di **Feynman** ed esporta le tue perplessità




Ripassa usando la tecnica di **Feynman** ed esporta le tue perplessità

Doing Stuff

Extra





Non perdere più alcun file con l'**indice**

Doing Stuff

Phronesis



Contattaci

L'applicazione è ancora in **beta test**. Se riscontri problematiche o vuoi modificare o creare nuove funzionalità, contattaci a questo indirizzo email:

doingstuffapp@gmail.com

