

Documento de download do IBM Operational Decision Manager V8.12.0.0

Download

Abstrato

Este documento contém uma lista de imagens de instalação do IBM Passport Advantage eAssembly para Operational Decision Manager V8.12.0.0 e instruções para fazer download e instalar as imagens.

Descrição do download

Introdução

Para usar o Operational Decision Manager, deve-se obter seus arquivos de instalação do IBM Passport Advantage. Siga estas instruções para obter os arquivos, prepará-los para instalação e instalá-los.

Antes que você comece

Consulte [Notas técnicas do Operational Decision Manager V8.12](#) para obter limitações conhecidas e outras informações do produto.

O que há de novo

Acesse [Novidades no IBM Operational Decision Manager](#) para saber o que há de novo nesta liberação.

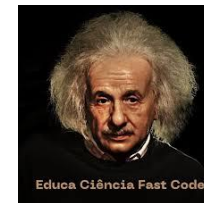
Amostras e tutoriais

Você deve instalar o recurso Amostras e Tutoriais de Regras do Decision Server para executar as amostras do Decision Server e do Decision Center.

Requisitos de espaço em disco

Verifique se você tem espaço em disco suficiente no computador para fazer download, descompactar e instalar o produto. Você pode excluir os arquivos baixados depois de descompactá-los.

Para fazer download e descompactar o Operational Decision Manager Server ou Server Express, são necessários 25 GB de espaço em disco. A instalação completa requer cerca de 13 GB.



Instalando Regras do Operational Decision Manager Decision Server e Decision Center

Deve-se fazer download e descompactar os arquivos de instalação para Operational Decision Manager Decision Server Rules e Decision Center. Em seguida, você seleciona os arquivos no IBM Installation Manager, onde instala os componentes e os associa a um servidor de aplicativos.

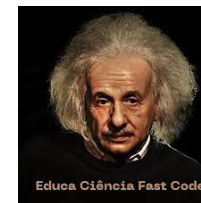
Para obter informações adicionais, consulte [Instalando o Operational Decision Manager](#).

O que você precisa

O Operational Decision Manager compreende Regras do Servidor de Decisão e Centro de Decisão. Os componentes principais no Decision Server Rules são o Rule Designer e o Rule Execution Server, e o componente principal no Decision Center é o console de negócios. Você cria e desenvolve serviços de decisão no Rule Designer e no console de negócios. Você implementa aplicativos de regras, ou RuleApps, dos serviços de decisão para o Rule Execution Server. Os aplicativos cliente usam o Rule Execution Server para tomar decisões executando os RuleApps.

Para concluir a instalação, você precisará de peças diferentes dependendo do seu objetivo:

- **Instalação do eAssembly**
 - [Downloads do eAssembly](#)
- **Instalação no local**
 - [Peças locais](#)
 - [Software de suporte](#)
- **Instalação do Kubernetes**
 - [Peças certificadas do Kubernetes](#)



Instalação do eAssembly

Downloads do eAssembly

Para sua conveniência, os eAssemblies são agrupados por produto e software de suporte para cada sistema operacional compatível.

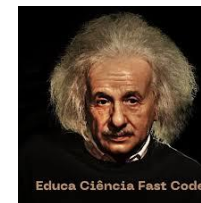
Descrição	Número da peça
IBM Operational Decision Manager Server V8.12.0 para AIX eAssembly	G08B2ML
IBM Operational Decision Manager Server V8.12.0 para Linux eAssembly	G08B5ML
IBM Operational Decision Manager Server V8.12.0 para Linux Power eAssembly	G08B4ML
IBM Operational Decision Manager Server V8.12.0 para Linux IBM Z eAssembly	G08B3ML
IBM Operational Decision Manager Server V8.12.0 para Windows eAssembly	G08B7ML
IBM Operational Decision Manager Server V8.12.0 para Mac OS X eAssembly	G08B6ML

Instalação no local

Peças locais

Use estas partes para criar uma instalação local do Operational Decision Manager.

Descrição	Número da peça
Guia de início rápido do IBM Operational Decision Manager V8.12.0	M0C2QML
Regras do IBM Operational Decision Manager V8.12.0 Decision Server Multilíngue Multiplataforma (Disk1)	M0C2RML
IBM Operational Decision Manager V8.12.0 Decision Center Multilíngue Multiplataforma (Disk2)	M0C2SML



Software de suporte

Um banco de dados e um servidor de aplicativos são necessários para instalar e implementar o Operational Decision Manager. Se não os tiver, você pode usar as seguintes partes para instalar os aplicativos necessários.

Nota: O servidor de aplicativos WebSphere Liberty está incluído nas partes locais.

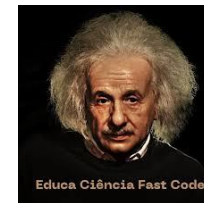
Descrição	Número da peça
IBM WebSphere Application Server Network Deployment 9.0.5 (multiplataforma)	CC3P1ML
IBM® Db2® Server 11.5.4 para AIX®	CC6WGML
IBM® Db2® Server 11.5.4 para Linux® em sistemas AMD64 e Intel® EM64T (x64)	CC6WDML
IBM® Db2® Server 11.5.4 para Linux® em sistemas POWER (little endian)	CC6WFML
IBM® Db2® Server 11.5.4 para Linux® no System z®	CC6WEML
IBM® Db2® Server 11.5.4 para Windows® em sistemas AMD64 e Intel® EM64T (x64)	CC6WHML
IBM® Db2® Standard Edition - Opção VPC - Ativação 11.5.4 para Linux®, UNIX e Windows®	CC6L7ML

Instalação do Kubernetes

Faça download da parte aplicável para instalar o Operational Decision Manager for Kubernetes.

Peças certificadas do Kubernetes

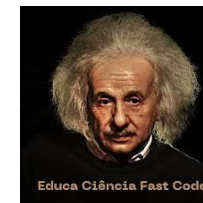
Descrição	Número da peça
IBM Operational Decision Manager V8.12.0 para Kubernetes para Linux x86	M0C2WML
IBM Operational Decision Manager V8.12.0 para Kubernetes para Linux Power	M0C2WML
IBM Operational Decision Manager V8.12.0 para Kubernetes para Linux no IBM Z	M0C2TML



Baixando e instalando

Siga estas instruções para baixar e instalar os arquivos do repositório eAssembly:

1. Use seu ID IBM para conectar-se ao [IBM Passport Advantage Online](#).
2. Selecione **Localizar por número de peça** nas opções do localizador de download.
3. Use os números de peça listados neste documento para pesquisar seus arquivos.
4. Baixe os arquivos para o seu computador.
5. Descompacte os arquivos em uma pasta vazia.
6. Siga as instruções [Instalando componentes do produto](#) para instalar os componentes.



Discos de instalação

Ao descompactar os arquivos baixados, com base nos componentes selecionados durante o download, você terá uma ou duas pastas chamadas disco1 e disco2. A tabela a seguir indica a localização dos arquivos do produto por disco. Consulte esta tabela para localizar os arquivos para instalação.

Disco 1

Componente	Pasta	Descrição
Gerenciador de instalação	<i>disco1/IM</i>	instalador
WebSphere® Liberty	<i>disco1/WLP</i>	Servidor de aplicativos gratuito
Regras do IBM Decision Server V8.12.0 Multilíngue	<i>disco1/DecisionServerRules</i>	Rule Designer, o servidor de amostra e Rule Execution Server para todos os servidores de aplicativos suportados

Disco 2

Componente	Pasta	Descrição
Gerenciador de instalação	<i>disco2/IM</i>	instalador
WebSphere® Liberty	<i>disco2/WLP</i>	Servidor de aplicação complementar
IBM Decision Center V8.12.0 Multilíngue	<i>disco2/DC</i>	Decision Center e o servidor de amostra

▼ Problemas

(APARS)

corrigidos

DT170066 DT172544 DT172927 DT173519 DT173598 DT173905 DT174403 DT178423 DT178763 DT179492 DT179799 DT180451 DT187737 DT188600 DT188782 DT189628 DT196023 DT196511 DT197323 DT197613 DT197770 DT197802 DT197938 DT202899 DT209035 DT209333 DT209334 DT209400 DT209732 DT210979 DT21288 1 RS03882 RS03943 RS03953