

# Storyboard Thailand

1 มิถุนายน - 30 มิถุนายน 2562



+34

จำนวนผู้ติดตาม



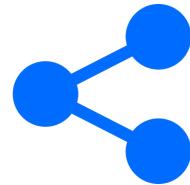
+16

จำนวน Like ทั้งหมด



0

จำนวนการแสดง  
ความคิดเห็น



+35

จำนวนการแชร์

# Storyboard Thailand

1 มิถุนายน - 30 มิถุนายน 2562

จำนวนการรับชมวิดีโอ โดยแยกตามประเภทอุปกรณ์

## Smart Phone



1,596 ครั้ง  
(59%)

## Computer



1,021 ครั้ง  
(38%)

## Tablet



60 ครั้ง  
(2.2%)

## TV



10 ครั้ง  
(0.4%)

# Storyboard Thailand

1 มิถุนายน - 30 มิถุนายน 2562

เวลาในการรับชมทั้งหมด




2,204 นาที

จำนวนครั้งในการรับชม



2,689 ครั้ง

ระยะเวลาการรับชมโดยเฉลี่ย

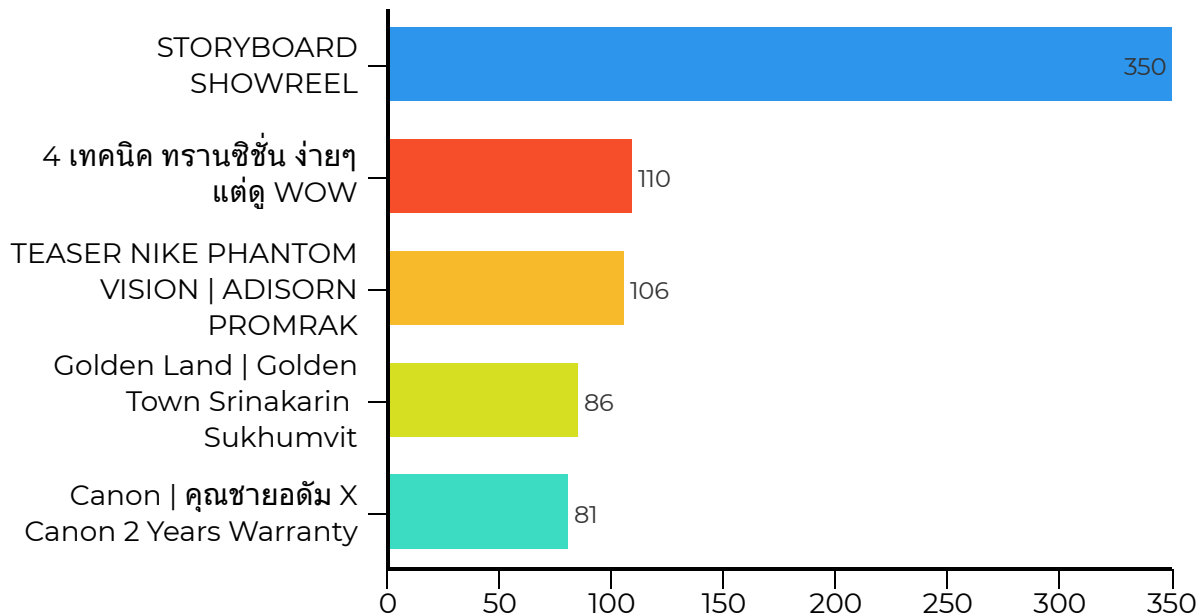


49 วินาที

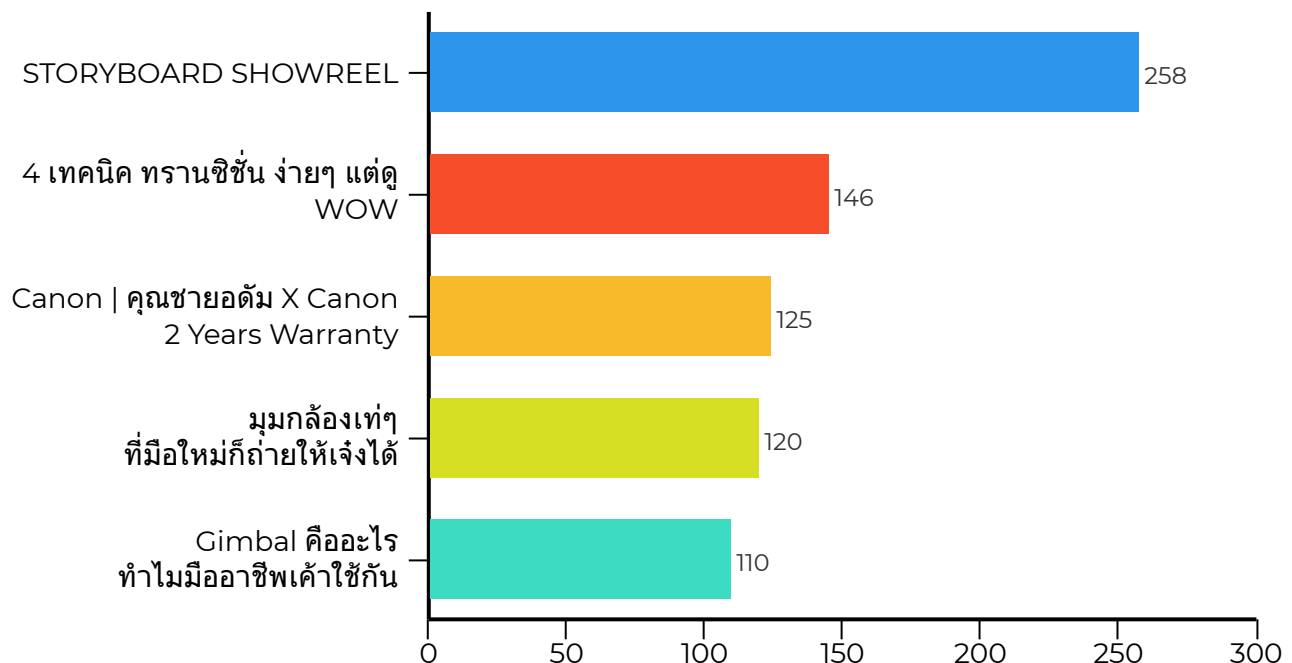
# Storyboard Thailand

1 มิถุนายน - 30 มิถุนายน 2562

## กราฟแสดงจำนวนการรับชม(ครั้ง) ของวิดีโอ 5 อันดับแรก



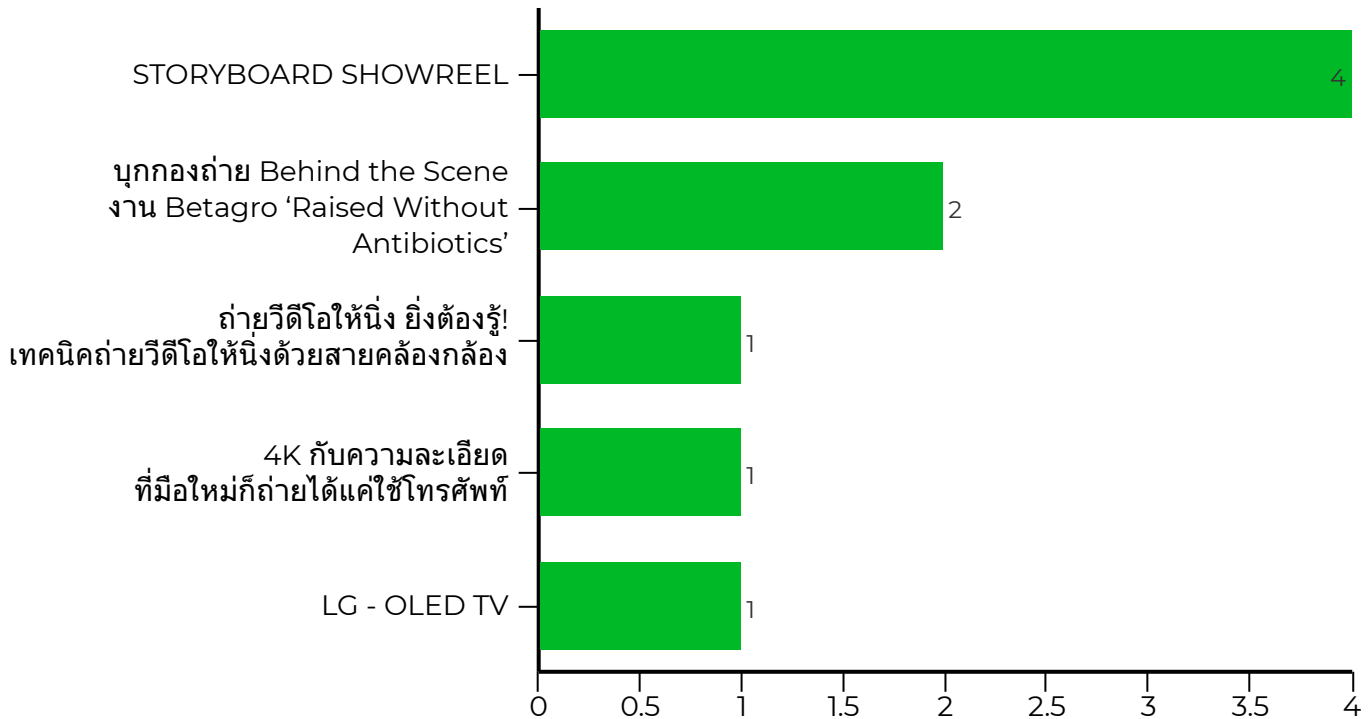
## กราฟแสดงระยะเวลาการรับชมรวม(นาที) ของวิดีโอ 5 อันดับแรก



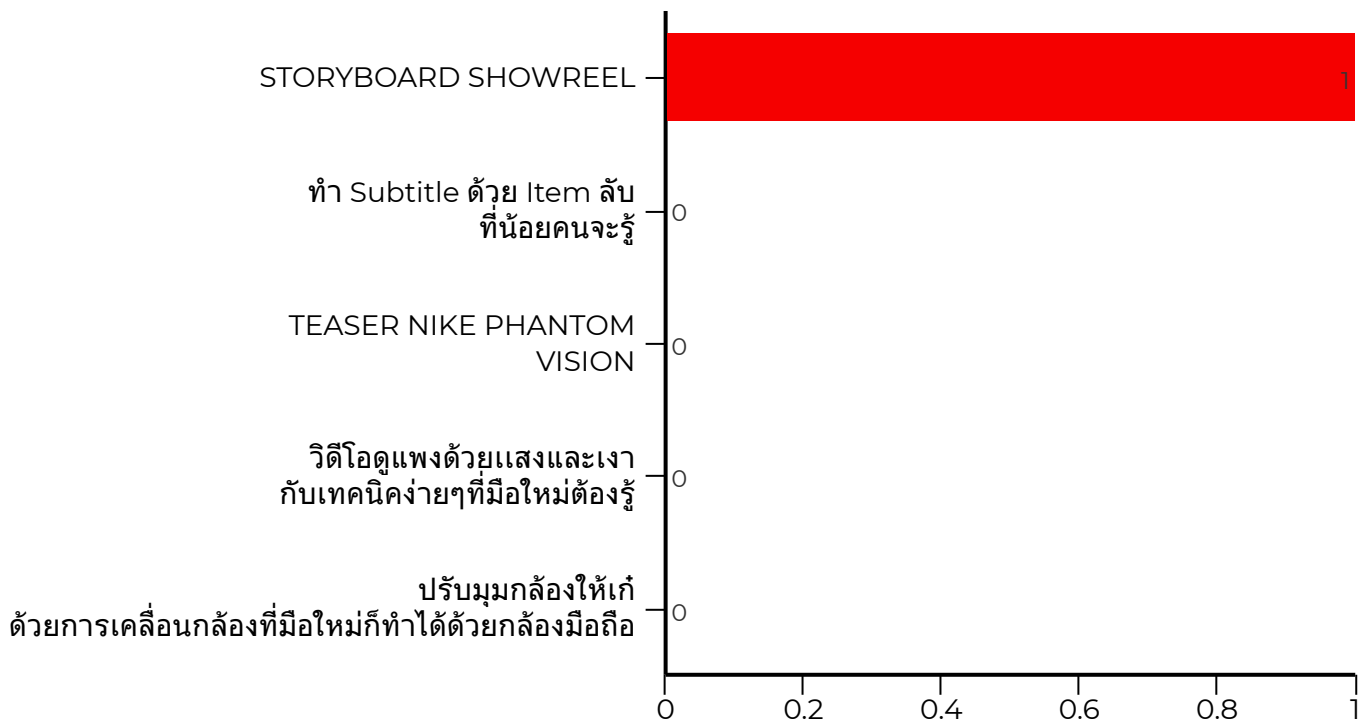
# Storyboard Thailand

1 มิถุนายน - 30 มิถุนายน 2562

## กราฟแสดงจำนวน Like ของวิดีโอ 5 อันดับแรก



## กราฟแสดงจำนวน Dislike ของวิดีโอ 5 อันดับแรก



# Storyboard Thailand

1 มิถุนายน - 30 มิถุนายน 2562

## กราฟแสดงจำนวนการแชร์ ของวิดีโอ 5 อันดับแรก

