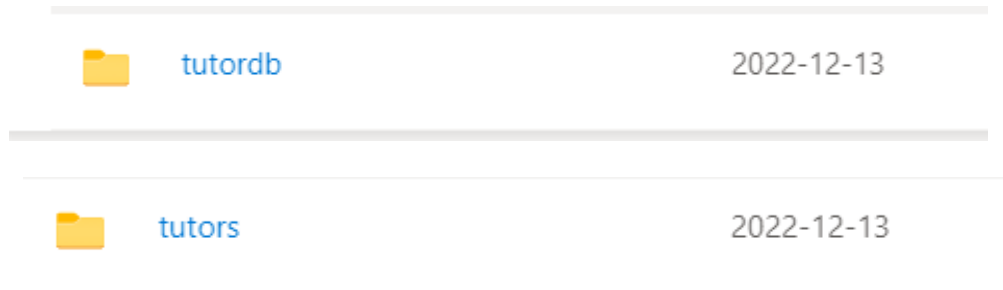


ขั้นตอน การรันตัวโปรเจค

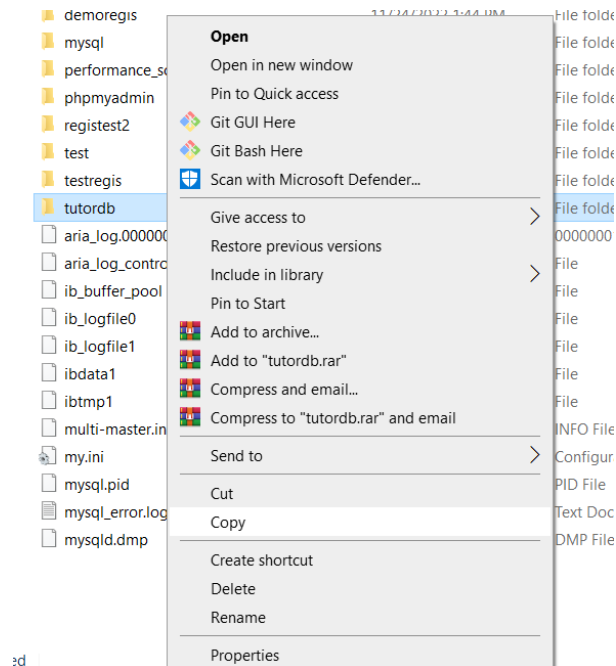
1. Download Xampp (ตัวจำลอง sever)

<https://sourceforge.net/projects/xampp/files/XAMPP%20Windows/8.1.12/xampp-windows-x64-8.1.12-0-VS16-installer.exe/download>

2. ทำการติดตั้งโปรแกรม xampp ลงเครื่องของคุณ
3. Download file dataset name Tutordb และ Tutors



4. นำไฟล์ Tutordb copy ลงไป วางไว้ใน folder data



เมื่อทำการ copy เสร็จให้เข้าไปที่ folder ที่เรา ลง xampp

Windows	11/10/2022 2:57 PM	File folder
xampp	11/1/2022 7:43 PM	File folder

Name	Date modified	Type	Size
anonymous	11/1/2022 7:37 PM	File folder	
apache	11/1/2022 7:37 PM	File folder	
cgi-bin	11/1/2022 7:43 PM	File folder	
contrib	11/1/2022 7:37 PM	File folder	
FileZillaFTP	11/1/2022 7:43 PM	File folder	
htdocs	12/14/2022 6:43 PM	File folder	
img	11/1/2022 7:37 PM	File folder	
install	11/1/2022 7:43 PM	File folder	
licenses	11/1/2022 7:37 PM	File folder	
locale	11/1/2022 7:37 PM	File folder	
mailoutput	11/1/2022 7:37 PM	File folder	
mailtodisk	11/1/2022 7:37 PM	File folder	
MercuryMail	11/1/2022 7:43 PM	File folder	
mysql	12/14/2022 6:35 PM	File folder	
perl	11/1/2022 7:39 PM	File folder	
php	11/1/2022 7:43 PM	File folder	
phpMyAdmin	12/14/2022 6:30 PM	File folder	
sendmail	11/1/2022 7:42 PM	File folder	
src	11/1/2022 7:37 PM	File folder	
tmp	12/14/2022 6:44 PM	File folder	
tomcat	11/1/2022 7:38 PM	File folder	
webalizer	11/1/2022 7:43 PM	File folder	
webdav	11/1/2022 7:37 PM	File folder	

Name	Date modified	Type	Size
backup	11/1/2022 7:38 PM	File folder	
bin	11/1/2022 7:43 PM	File folder	
data	12/14/2022 6:41 PM	File folder	
scripts	11/1/2022 7:37 PM	File folder	
share	11/1/2022 7:38 PM	File folder	
COPYING	5/18/2022 6:31 AM	File	18 KB
CREDITS	5/18/2022 6:31 AM	File	3 KB
mysql_installservice.bat	3/30/2013 7:29 PM	Windows Batch File	1 KB
mysql_uninstallservice.bat	3/30/2013 7:29 PM	Windows Batch File	1 KB
README.md	5/18/2022 6:31 AM	Markdown Source ...	3 KB
resetroot.bat	6/3/2019 6:39 PM	Windows Batch File	2 KB
THIRDPARTY	5/18/2022 6:31 AM	File	85 KB

mysql	12/14/2022 6:36 PM	File folder	
performance_schema	12/14/2022 6:36 PM	File folder	
phpmyadmin	12/14/2022 6:36 PM	File folder	
test	12/14/2022 6:36 PM	File folder	
tutordb	12/14/2022 6:37 PM	File folder	
aria_log.00000001	12/14/2022 6:38 PM	00000001 File	24 KB
aria_log_control	12/14/2022 6:38 PM	File	1 KB
ib_buffer_pool	10/21/2019 7:17 PM	File	2 KB
ib_logfile0	12/14/2022 6:42 PM	File	5,120 KB
ib_logfile1	10/21/2019 7:19 PM	File	5,120 KB
ibdata1	12/14/2022 6:42 PM	File	12,288 KB
ibtmp1	12/14/2022 6:41 PM	File	12,288 KB
multi-master.info	10/21/2019 7:19 PM	INFO File	0 KB
my.ini	10/21/2019 7:17 PM	Configuration setti...	1 KB
mysql.pid	12/14/2022 6:41 PM	PID File	1 KB
mysql_error.log	12/14/2022 6:41 PM	Text Document	264 KB

Path : xampp->MySQL->data->paste tutordb

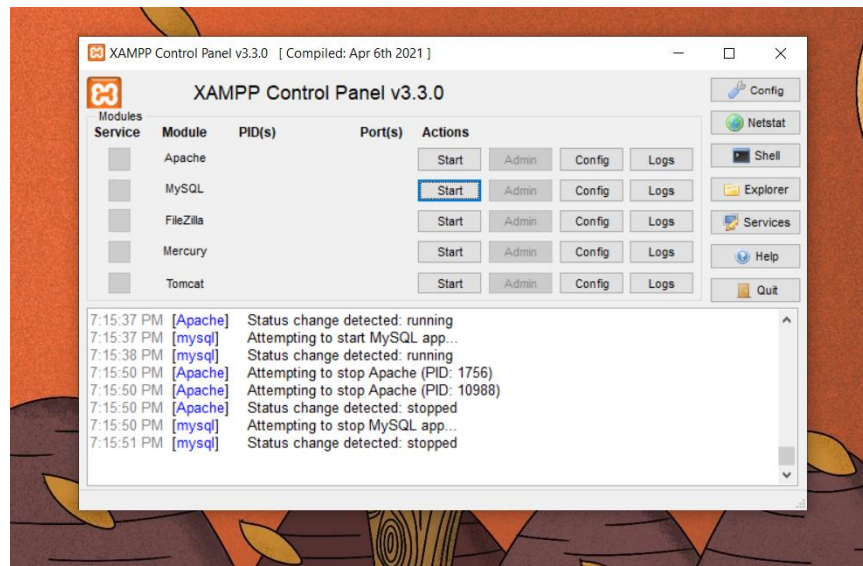
5. นำไฟล์ Tutors copy ลงไป วางไว้ใน folder htdocs

Name	Date modified	Type	Size
anonymous	11/1/2022 7:37 PM	File folder	
apache	11/1/2022 7:37 PM	File folder	
cgi-bin	11/1/2022 7:43 PM	File folder	
contrib	11/1/2022 7:37 PM	File folder	
FileZillaFTP	11/1/2022 7:43 PM	File folder	
htdocs	12/14/2022 6:43 PM	File folder	
img	11/1/2022 7:37 PM	File folder	
install	11/1/2022 7:43 PM	File folder	
licenses	11/1/2022 7:37 PM	File folder	

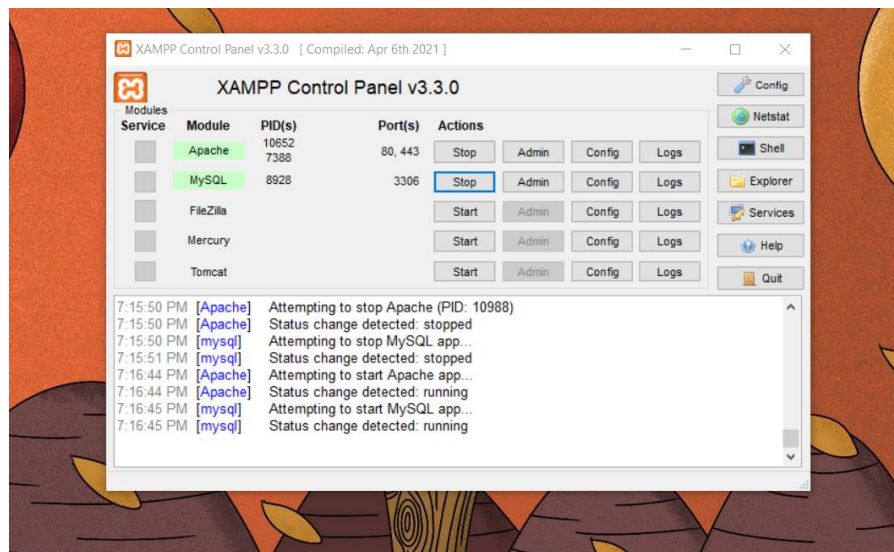
Name	Date modified	Type	Size
dashboard	11/1/2022 7:37 PM	File folder	
img	11/1/2022 7:37 PM	File folder	
Regisandsys	11/1/2022 7:44 PM	File folder	
tutors	12/14/2022 6:43 PM	File folder	
webalizer	11/1/2022 7:37 PM	File folder	
xampp	11/1/2022 7:37 PM	File folder	
applications.html	6/15/2022 11:07 PM	Microsoft Edge HT...	4 KB
bitnami.css	6/15/2022 11:07 PM	CSS File	1 KB
favicon.ico	7/16/2015 10:32 PM	Icon	31 KB
index.php	7/16/2015 10:32 PM	PHP Source File	1 KB

Path : xampp->htdocs->paste tutors

6. หลังจากที่เราทำทุกอย่างเสร็จให้เปิดโปรแกรม xampp ขึ้นมาเพื่อรันตัว Server



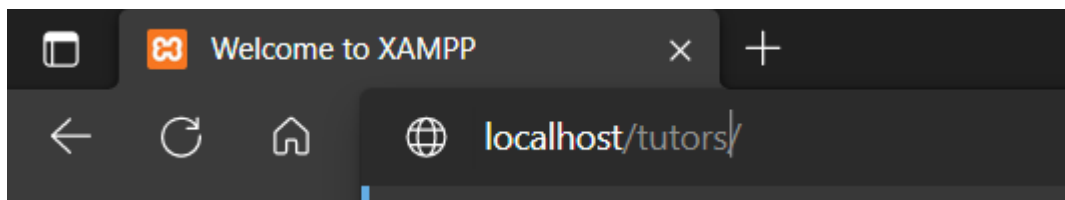
โดยทำการกด Start Apache และ MySQL



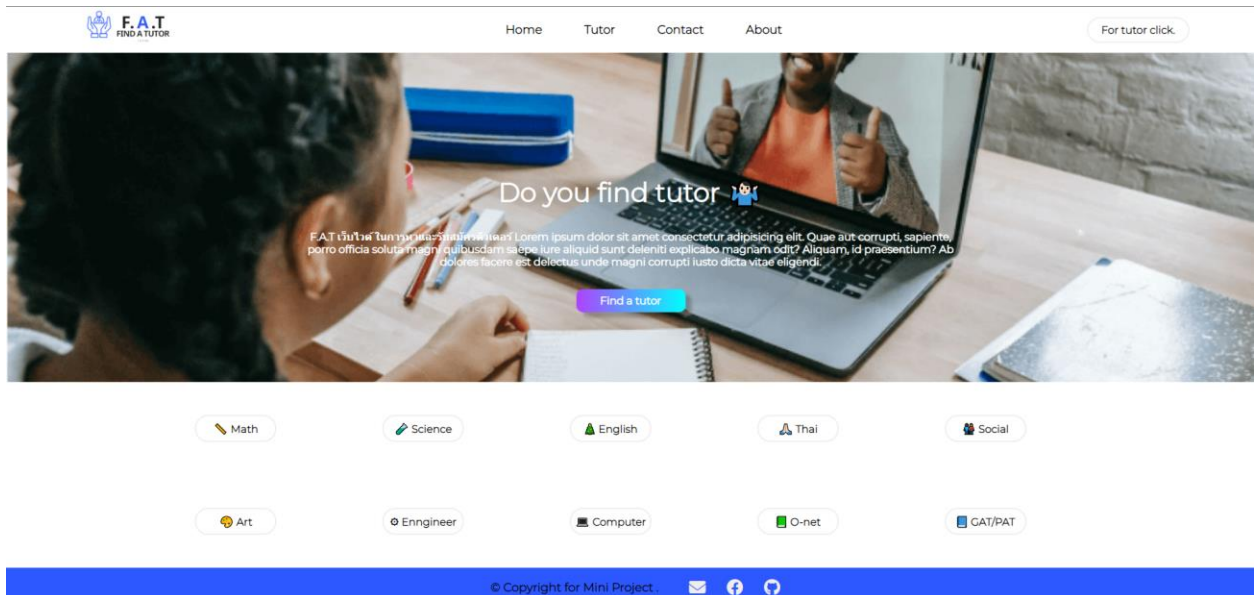
7. กดเข้าไปยัง Chrome หรือ MS Edge โดยให้พิมพ์ในช่องค้นหาว่า localhost เพื่อเช็คได้ว่า Server ทำงานได้หรือป่าว



8. หลังจากนั้นพิมพ์ localhost/tutors เพื่อเข้าสู่หน้าตัวโปรเจค



9. เสร็จสมบูรณ์สามารถรันตัวโปรเจคได้



*** Admin email : nattaponponkaop@gmail.com

Password : 12345