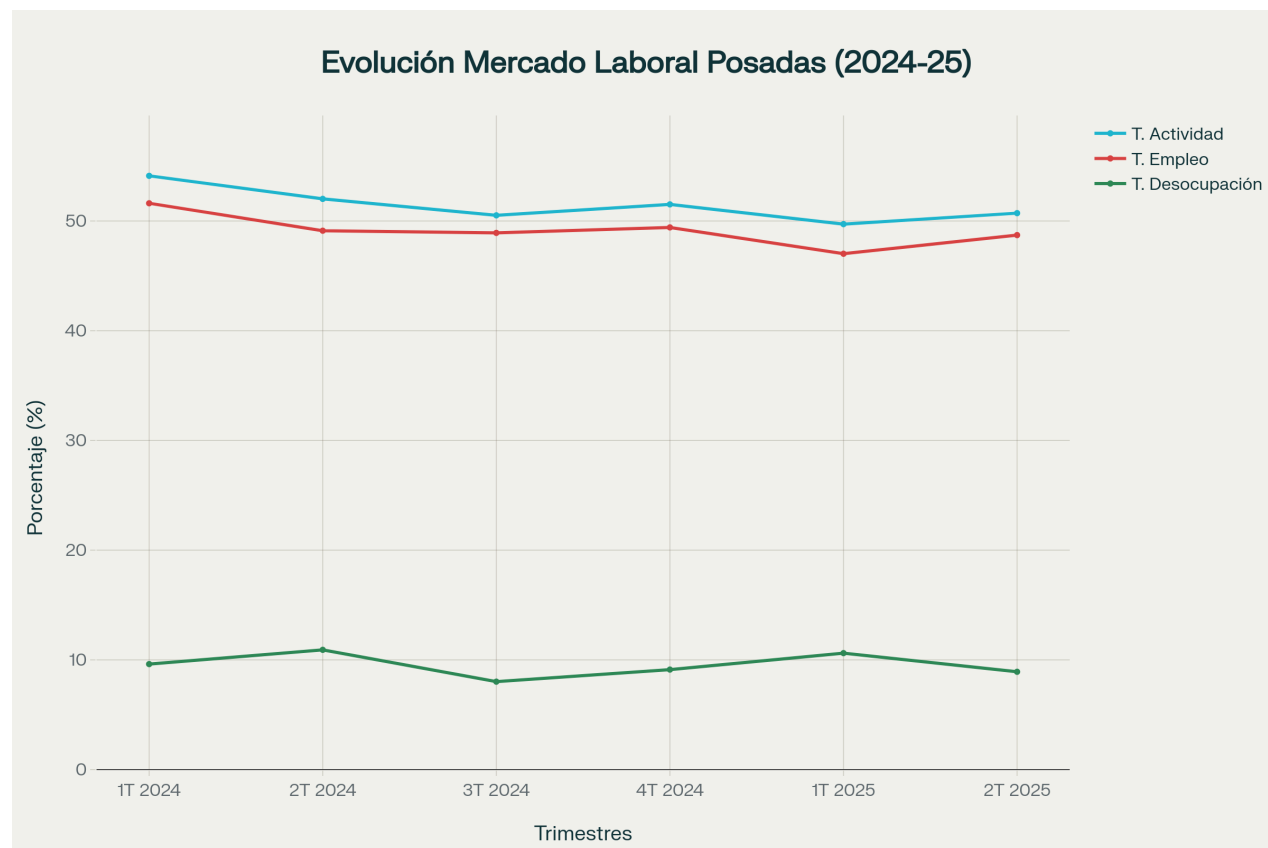


Análisis Exhaustivo del Desempleo Juvenil en Misiones, Argentina (Octubre 2024 - Octubre 2025)

Panorama General del Mercado Laboral en Misiones

La provincia de Misiones ha mantenido durante los últimos 12 meses una posición relativamente favorable en el contexto del mercado laboral del NEA (Nordeste Argentino), aunque no ha estado exenta de los efectos de la recesión económica nacional. ^[1] ^[2] ^[3]



Evolución trimestral de indicadores laborales en Posadas, Misiones durante los últimos 12 meses

Indicadores Generales de Posadas (Capital Provincial)

En el segundo trimestre de 2025, el aglomerado Posadas registró una **tasa de actividad del 46,1%**, una **tasa de empleo del 44,1%** y una **tasa de desocupación del 4,3%**. Estos valores, si bien muestran cierta recuperación respecto al primer trimestre de 2025, evidencian un deterioro significativo comparado con el inicio de 2024. ^[4]

La evolución trimestral revela:

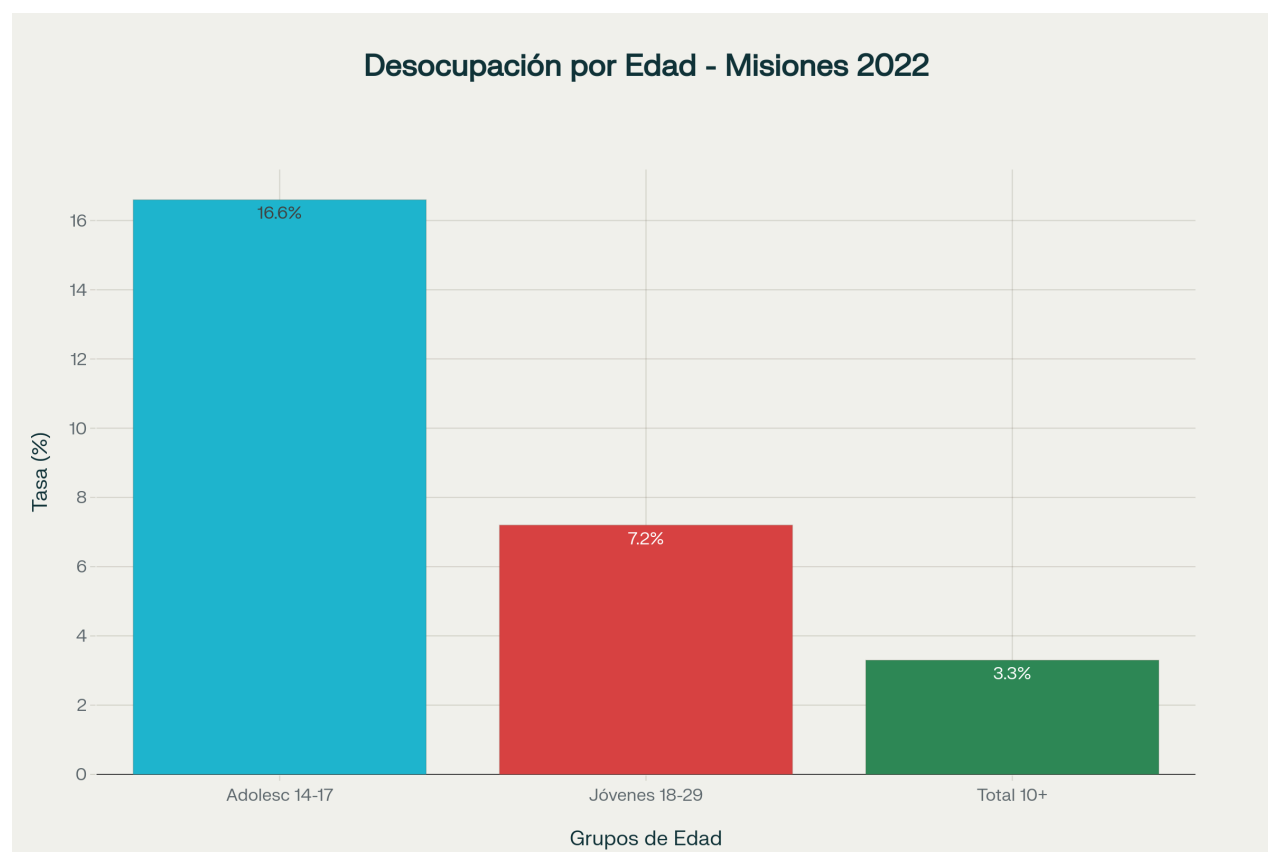
- **Primer trimestre 2024:** Actividad 49,5%, Empleo 47,0%, Desocupación 5,0%
- **Primer trimestre 2025:** Actividad 45,1%, Empleo 42,4%, Desocupación 6,0%
- **Segundo trimestre 2025:** Actividad 46,1%, Empleo 44,1%, Desocupación 4,3%

Esto representa una **caída de 4,6 puntos porcentuales en la tasa de empleo** y un **aumento de 1 punto porcentual en la desocupación** entre el primer trimestre de 2024 y el primer trimestre de 2025. ^[5] ^[6]

Situación Específica del Empleo Juvenil

Desempleo Juvenil: Una Realidad Preocupante

Los jóvenes constituyen el segmento más vulnerable del mercado laboral misionero. Los datos más recientes indican que la **tasa de desocupación juvenil (18-24 años) en Misiones es del 6,22%**, significativamente superior al promedio poblacional, pero considerablemente menor al promedio nacional juvenil. ^[2]



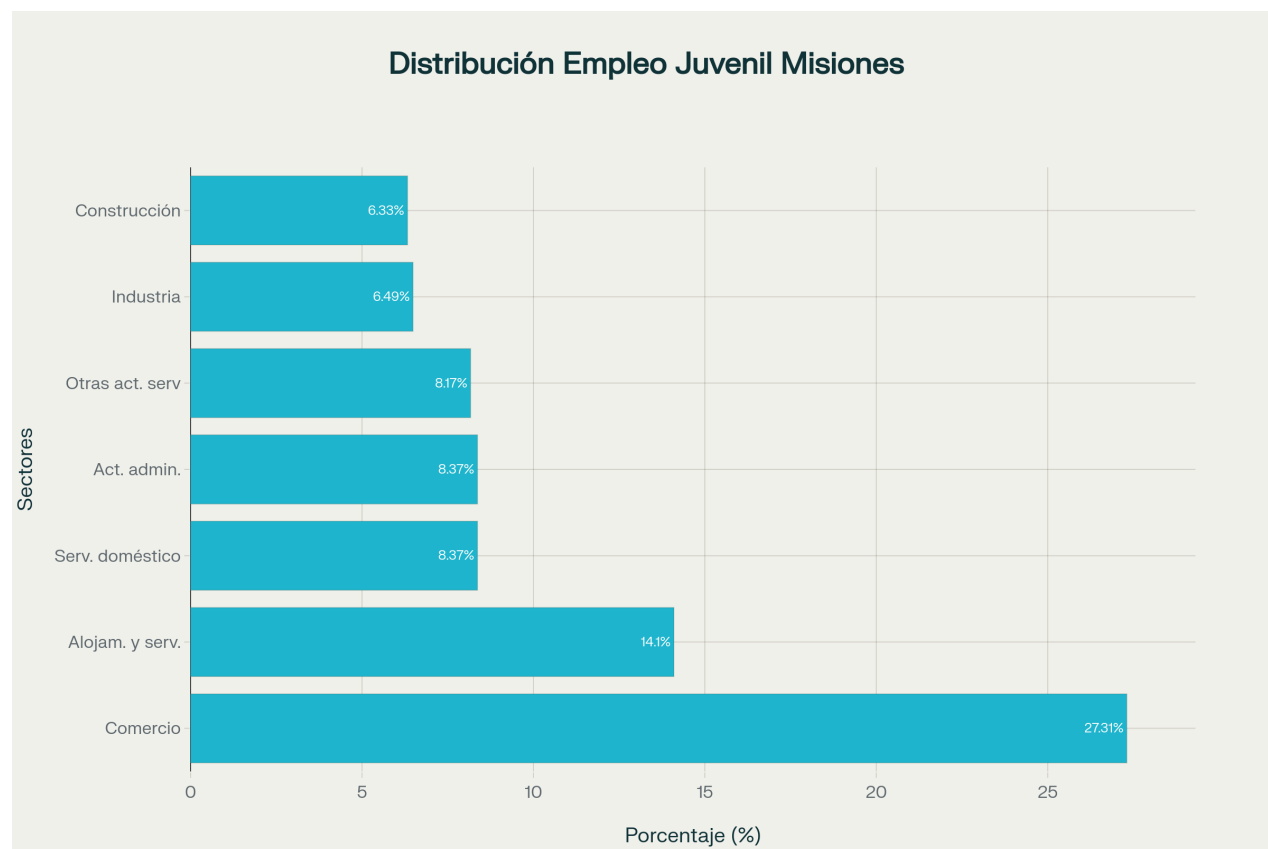
Comparación de tasas de desocupación por grupos etarios en Misiones durante 2022

Los datos de 2022 del IPEC Misiones revelan disparidades alarmantes por grupos etarios:

- **Adolescentes de 14-17 años:** Desocupación del **16,6%**
- **Jóvenes adultos de 18-29 años:** Desocupación del **7,2%**
- **Población total de 10+ años:** Desocupación del **3,3%** ^[7] ^[8]

Características del Empleo Juvenil en Misiones

Concentración Sectorial: El empleo juvenil se concentra en siete sectores principales que absorben el **80% de los jóvenes ocupados**:^[2]



Principales sectores económicos que emplean jóvenes en la provincia de Misiones

1. **Comercio:** 27,31% (aproximadamente 16,643 jóvenes)
2. **Alojamiento y servicios de comida:** 14,10% (8,546 jóvenes)
3. **Servicio doméstico:** 8,37%
4. **Actividades administrativas y servicios de apoyo:** 8,37%
5. **Otras actividades de servicios:** 8,17%
6. **Industria:** 6,49%
7. **Construcción:** 6,33%

Calidad del Empleo Juvenil: El Problema de la Informalidad

Informalidad Laboral: El Talón de Aquiles del Empleo Juvenil

La informalidad laboral constituye uno de los principales problemas del empleo juvenil. A nivel nacional, el **58,7% de los trabajadores menores de 29 años se encuentra en situación de informalidad**, casi 17 puntos porcentuales por encima del promedio nacional (42%).^{[9] [10]}

En Misiones específicamente, el **48% de los trabajadores ocupados se encuentran en la informalidad**, y esta cifra se agrava significativamente en el segmento juvenil.^[11]

Registro Laboral y Protección Social

Los datos de 2022 muestran que entre los jóvenes ocupados de 14-29 años en Misiones:

- **76,1% son asalariados**
- De estos asalariados, solo el **43,1% están registrados**
- El **56,9% trabajan sin registro formal**^[7]

Esto significa que **más de la mitad de los jóvenes asalariados en Misiones carecen de aportes jubilatorios, obra social y protección laboral.**

Nivel Educativo y Transición Trabajo-Estudio

Perfil Educativo de los Jóvenes Ocupados

Un aspecto positivo es el nivel educativo de los jóvenes trabajadores en Misiones. El **75,56% ha completado al menos la educación media o secundaria.** Más destacable aún:^[2]

- **26,4% de los jóvenes ocupados está cursando estudios superiores mientras trabaja**
- **4,08% de los jóvenes entre 18-24 años ya completó estudios superiores**
- Solo el **2,42% cuenta únicamente con educación primaria completa**

El Fenómeno "Ni-Ni": Jóvenes que No Estudian Ni Trabajan

Una problemática particular son los "**ni-ni-ni**": jóvenes que ni estudian, ni trabajan, ni buscan empleo. En Misiones, este grupo representa el **9,32% de los jóvenes entre 18-24 años,** equivalente a aproximadamente **10,800 personas.**^[2]

Diferencias de Género en el Empleo Juvenil

Brechas de Participación Laboral

Los datos revelan diferencias significativas por género:

- **Varones jóvenes (14-29 años):** Tasa de actividad 27,3%, empleo 25,5%, desocupación 6,4%
- **Mujeres jóvenes (14-29 años):** Tasa de actividad 20,5%, empleo 18,6%, desocupación 9,0%^[8]

Segregación Ocupacional por Género

Las mujeres jóvenes se concentran principalmente en:

- Comercio
- Alojamiento y servicios de comida
- Servicio doméstico

Los varones jóvenes predominan en:

- Comercio (también)
- Actividades administrativas y servicios de apoyo
- Construcción
- Alojamiento y servicios de comida ^[2]

Remuneraciones y Condiciones Laborales

Niveles Salariales por Sector

Los sectores mejor remunerados para jóvenes en Misiones incluyen:

- **Actividades administrativas y servicios de apoyo:** \$690,000 mensuales promedio (finales de 2024)
- **Alojamiento y servicios de comida:** \$408,000 mensuales promedio, con crecimiento del 30% ^[2]

Brecha Salarial

Existe una **brecha salarial por edad**: los jóvenes adultos (18-29 años) ganan aproximadamente **2% más que los adolescentes trabajadores** (14-17 años). Entre géneros, los **varones jóvenes ganan 1,4% más que las mujeres jóvenes**. ^{[7] [8]}

Subocupación y Demanda de Empleo Adicional

Subocupación Juvenil

La **subocupación** (trabajar menos de 35 horas semanales involuntariamente) afecta especialmente a las mujeres jóvenes:

- **Mujeres adolescentes (14-17):** 17,7%
- **Mujeres jóvenes adultas (18-29):** 18,3%
- **Varones jóvenes adultos (18-29):** 6,7% ^[8]

Ocupados Demandantes de Empleo

Un **7,8% de los ocupados en Posadas busca otro empleo**, lo que indica insatisfacción con las condiciones laborales actuales y sugiere empleos de baja calidad. ^[5]

Contexto Regional y Nacional

Posición de Misiones en el NEA

Misiones mantiene indicadores relativamente favorables en el contexto regional:

- **Mayor tasa de empleo del NEA:** 44% (tercer trimestre 2024)
- **Menor tasa de desocupación del NEA:** 3,2%
- **Concentra el 37,7% del empleo formal de todo el NEA** con 106,733 trabajadores registrados^[12] ^[13] ^[3]

Comparación Nacional

A nivel nacional, la **desocupación juvenil (15-24 años) alcanza el 19,4%**, mientras que en Misiones las cifras son significativamente menores, aunque siguen siendo preocupantes para ciertos grupos etarios.^[14]

Políticas Públicas y Programas de Empleo Juvenil

Programas Nacionales

Los jóvenes misioneros pueden acceder a programas como:

- **Fomentar Empleo** (reemplazó al anterior "Jóvenes con Más y Mejor Trabajo")
- **Programa de Inserción Laboral (PIL)**
- **Entrenamiento para el Trabajo (EPT)**^[15] ^[16]

Iniciativas Provinciales

Misiones cuenta con:

- **Programa Empleo Joven provincial**
- **Ley de Promoción de Empleo Joven**
- **Programas de capacitación sectorial**^[17] ^[18]

Servicio Cívico Voluntario

Recientemente, se anunció que Misiones será una de las primeras provincias en implementar el **Servicio Cívico Voluntario**, dirigido específicamente a jóvenes de 18-24 años que no estudian ni trabajan.^[19]

Perspectivas Sectoriales

Sectores en Crecimiento

Economía del Conocimiento: Ha crecido un **57,9% en la última década** y un **15% en el último año**, ofreciendo mejores condiciones laborales. ^[12] ^[13]

Agro y Industria: El sector agrícola formal emplea 8,911 personas con crecimiento del **2,3% interanual**, mientras que la industria manufacturera representa el **18,6% del PBG provincial**. ^[13] ^[20]

Sectores Tradicionales

Comercio: Mantiene su posición como principal empleador juvenil, con **23,760 trabajadores registrados** a nivel provincial. ^[13]

Turismo: El sector de alojamiento y servicios de comida muestra dinamismo, siendo el segundo mejor pago para jóvenes. ^[2]

Desafíos Estructurales

Informalidad y Precarización

El principal desafío es la alta tasa de informalidad juvenil, que los priva de:

- Aportes jubilatorios
- Cobertura de salud
- Protección ante despidos
- Acceso a créditos
- Estabilidad laboral

Transición Educación-Trabajo

La **desarticulación entre el sistema educativo y las demandas del mercado laboral** genera problemas de empleabilidad, especialmente para jóvenes con menor nivel educativo.

Género y Edad

Las mujeres jóvenes y los adolescentes enfrentan las mayores barreras para el acceso al empleo formal y de calidad.

Impacto de la Coyuntura Económica (2024-2025)

Efectos de la Recesión

La recesión económica nacional ha impactado en Misiones:

- **Caída del 4,6% en la tasa de empleo** entre primer trimestre 2024 y 2025
- **Aumento de la desocupación** del 5% al 6% en el mismo período

- **Incremento de la inactividad laboral**^[5]

Resistencia Relativa de la Economía Misionera

A pesar del contexto adverso, Misiones ha mostrado **mayor resistencia que otras provincias**:

- Mantiene la **tasa de desocupación más baja del NEA**
- Conserva el **mayor nivel de empleo registrado** de la región
- Presenta **menor precarización laboral** comparada con otras provincias^{[1] [3]}

Conclusiones y Recomendaciones

Diagnóstico General

Los jóvenes en Misiones efectivamente enfrentan mayores tasas de desempleo que los adultos, confirmando la hipótesis inicial. La desocupación juvenil duplica o triplica la tasa general según el grupo etario analizado.

La calidad del empleo juvenil es deficiente, caracterizada por:

- Alta informalidad (superior al 50%)
- Concentración en sectores de baja remuneración
- Subocupación significativa
- Inseguridad laboral

Factores Explicativos

1. **Barreras de entrada:** Falta de experiencia laboral
2. **Desajustes educativos:** Desconexión entre formación y demanda laboral
3. **Discriminación etaria:** Preferencia empresarial por trabajadores con experiencia
4. **Carga regulatoria:** Costos de formalización laboral
5. **Estructura económica:** Predominio de sectores intensivos en mano de obra poco calificada

Recomendaciones de Política Pública

Corto Plazo:

- Intensificar programas de primer empleo con incentivos fiscales
- Expandir programas de entrenamiento laboral
- Fortalecer la fiscalización laboral para reducir informalidad

Mediano Plazo:

- Articular mejor el sistema educativo con demandas sectoriales
- Promover sectores de mayor valor agregado (economía del conocimiento)

- Desarrollar políticas específicas de género para el empleo juvenil

Largo Plazo:

- Diversificar la estructura productiva provincial
- Invertir en educación técnica y superior
- Crear un sistema integral de protección social para trabajadores informales

La situación del empleo juvenil en Misiones refleja problemáticas estructurales que requieren un enfoque integral y sostenido en el tiempo, combinando políticas activas de empleo, mejoras educativas y transformaciones en la estructura productiva provincial.

*
**

1. <https://www.canal12misiones.com/noticias-de-misiones/economia/misiones-provincia-mayor-tasa-de-empleo-nea>
2. <https://www.primeraedicion.com.ar/nota/100997666/el-80-del-empleo-joven-en-misiones-se-agrupa-en-siete-rubros-y-lo-lidera-el-comercio/>
3. <https://misionesonline.net/2025/02/20/misiones-empleo-nea-2/>
4. <https://www.ipec.misiones.gov.ar/sociedad/trabajo-e-ingresos/mercado-laboral/aglomerado-posadas-2trimestre-2025/>
5. https://www.ipec.misiones.gov.ar/wp-content/uploads/2025/06/COMUNICADO-Nº022-IPEC-Misiones-Mercado-de-Trabajo_1T-2025.pdf
6. <https://www.ipec.misiones.gov.ar/sociedad/trabajo-e-ingresos/mercado-laboral/aglomerado-posadas-1trimestre-2025/>
7. <https://www.ipec.misiones.gov.ar/informe/empleo-joven-en-misiones-y-aglomerado-posadas3-trimestre-2022/>
8. <https://www.ipec.misiones.gov.ar/wp-content/uploads/2023/09/IPEC-Misiones-Informe-Empleo-Joven-3º-Trim.-2022.pdf>
9. <https://www.noticiasdelacalle.com.ar/noticias/2025/04/15/139047-indec-casi-la-mitad-de-los-trabajadores-argentinos-esta-en-la-informalidad>
10. https://www.indec.gob.ar/uploads/informesdeprensa/informalidad_laboral_eph_04_2529DEBE4DBB.pdf
11. <https://faronews.ar/misiones-y-la-informalidad-estructural-cuando-trabajar-no-alcanza-para-salir-de-la-precariedad/>
12. <https://enfoquemisiones.com/silvana-gimenez-misiones-es-referente-en-empleo-registrado-y-apunta-al-2026/>
13. <https://www.canal12misiones.com/noticias-de-misiones/economia/misiones-niveles-empleo-mas-altos-nea>
14. <https://idesa.org/por-que-el-desempleo-de-los-jovenes-triplica-al-de-los-adultos/>
15. <https://portalempleo.posadas.gob.ar/programas-de-empleo-postulante/>
16. <https://www.argentina.gob.ar/trabajo/fomentarempleo/jovenes>
17. <https://trabajo.misiones.gob.ar/registroprograma/>
18. <https://trabajo.misiones.gob.ar/wp-content/uploads/2024/10/Ley-de-Promoción-de-Empleo-Joven-1.pdf>

19. <https://radiotupambae.com.ar/misiones-sera-una-de-las-primeras-provincias-en-lanzar-el-servicio-civico-voluntario-para-jovenes-ni-ni/>
20. <https://misiones.gob.ar/misiones-lidera-la-industria-del-nea-potencia-en-empleo-y-desarrollo-productivo/>
21. https://www.argentina.gob.ar/sites/default/files/panorama_mensual_del_trabajo_registrado_2024_11.pdf
22. <https://www.instagram.com/p/DLGGqZDps9r/>
23. <https://misionesonline.net/2023/05/23/jovenes-nini-ni-estudian-ni-trabajan-4/>
24. <https://www.perfil.com/noticias/reperfilar/el-trabajo-en-negro-alcanza-su-nivel-mas-alto-en-17-anos.p.html>
25. <https://www.instagram.com/p/DDuHmruO6Fe/>
26. <https://parquechasweb.com.ar/la-informalidad-laboral-trepo-al-432-y-ya-afecta-a-4-de-cada-10-trabajadores/>
27. https://www.indec.gob.ar/uploads/informesdeprensa/mercado_trabajo_eph_1trim254850EDE6DF.pdf
28. <https://www.indec.gob.ar/indec/web/Nivel3-Tema-4-31>
29. <https://www.cippec.org/textual/los-mal-llamados-jovenes-nini-son-chicos-y-chicas-que-no-estudian-porque-cuidan-67-el-95-son-mujeres/>
30. <https://ppl-ai-code-interpreter-files.s3.amazonaws.com/web/direct-files/13a5c7df14cf31e8ff0a796835c35fcd/74a4a611-33f6-467d-8d6d-aac72cc592d8/b27eddbdf.csv>
31. <https://ppl-ai-code-interpreter-files.s3.amazonaws.com/web/direct-files/13a5c7df14cf31e8ff0a796835c35fcd/74a4a611-33f6-467d-8d6d-aac72cc592d8/355656c8.csv>
32. <https://ppl-ai-code-interpreter-files.s3.amazonaws.com/web/direct-files/13a5c7df14cf31e8ff0a796835c35fcd/74a4a611-33f6-467d-8d6d-aac72cc592d8/7bddffea.csv>
33. <https://ppl-ai-code-interpreter-files.s3.amazonaws.com/web/direct-files/13a5c7df14cf31e8ff0a796835c35fcd/74a4a611-33f6-467d-8d6d-aac72cc592d8/6ecfd276.csv>
34. <https://www.liebertpub.com/doi/10.1177/19475535251380706>
35. <https://ojs2.fch.unicen.edu.ar/ojs-3.1.0/index.php/estudios-ambientales/article/view/2769>
36. <http://www.scielo.cl/pdf/jotmi/v16n3/0718-2724-jotmi-16-03-57.pdf>
37. <http://ediciones.ucsh.cl/ojs/index.php/Perspectivas/article/download/1254/1169>
38. http://sedici.unlp.edu.ar/bitstream/handle/10915/128099/Documento_completo.pdf?sequence=1
39. <http://www.intangiblecapital.org/index.php/ic/article/download/584/469>
40. http://www.scielo.cl/scielo.php?script=sci_arttext&pid=S0250-71612000007800004&lng=en&nrm=iso&tlng=en
41. <https://dspace.palermo.edu/ojs/index.php/jcs/article/download/1005/6406>
42. <https://rince.unlam.edu.ar/index.php/rince/article/download/162/158/658>
43. http://sedici.unlp.edu.ar/bitstream/handle/10915/54371/Documento_completo_.pdf?sequence=3
44. <https://www.ipec.misiones.gov.ar/informe/mercado-de-trabajo-en-el-aglomerado-posadas-2016-2023/>
45. <https://www.canal12misiones.com/noticias-de-misiones/economia/desempleo-pais-misiones-tasas-bajas-nea>
46. https://www.argentina.gob.ar/sites/default/files/informe_misiones_212s.pdf
47. <https://enfoquemisiones.com/el-desempleo-subio-al-79-en-el-primer-trimestre-el-nivel-mas-alto-en-la-era-de-javier-milei/>

48. <https://www.instagram.com/reel/DPEk7bHka-L/>
49. <https://www.eltterritorio.com.ar/noticias/2025/03/06/849551-jovenes-en-misiones-desafios-y-oportunidades-en-el-mercado-laboral-actual>
50. https://www.argentina.gob.ar/sites/default/files/misiones_infografia_2025.pdf
51. <https://www.indec.gob.ar/ftp/cuadros/menusuperior/archivo/shempleo1.xls>
52. <https://datos.posadas.gob.ar/wp-content/uploads/2023/08/Estadisticas-Poblacion-de-Pdas-1o-Trim-23.pdf>
53. <https://radioup.com.ar/locales-alarmente-aumento-desempleo-posadas-12-mil/>
54. <https://www.canal12misiones.com/noticias-de-misiones/locales-2/mercado-laboral>
55. <https://datos.posadas.gob.ar/2024/06/25/mercado-laboral-tasas-generales-primer-trimestre-2024/>
56. <https://www.youtube.com/watch?v=euP8rxtqNiM>
57. <https://www.semanticscholar.org/paper/da40d809033069da16af1ee8d14325bea86e3413>
58. <https://www.semanticscholar.org/paper/d5389652fe863c3d513bf3ea2da8df0ebfbff2a4>
59. <https://www.semanticscholar.org/paper/bde560e915516550dbd907c6af7e206f0af1dd4c>
60. <https://www.semanticscholar.org/paper/d6fff471e87b62c1f370d71227651631cc9a9b0d>
61. <https://www.semanticscholar.org/paper/832fa93b9b169aee8f1cab4c718db800d4163a8>
62. <https://www.semanticscholar.org/paper/f5155170b3aadeeeb1a152b5a4f333801e7ffb06>
63. <https://www.semanticscholar.org/paper/b0f2c620f8227827ea0f566873012e9df9080d60>
64. <https://www.semanticscholar.org/paper/7207117a87d21cdfb1c7235788e4f165c415028c>
65. <https://www.semanticscholar.org/paper/a510671b0673f5fb0df11c2bd1e328339e047a64>
66. <https://www.semanticscholar.org/paper/ad6217ca4cbf5b51496848d3871f845e0d9fa6a8>
67. <https://scielo.conicyt.cl/pdf/udecada/v26n48/0718-2236-udecada-26-48-00133.pdf>
68. <https://revistas.ucm.es/index.php/CRLA/article/download/63817/4564456549556>
69. <https://revistas.ucm.es/index.php/REVE/article/download/88653/4564456566776>
70. <https://www.scielo.br/j/soc/a/rDLLpFpzpDHNt6YQ3qzDSkf/?format=pdf&lang=es>
71. <http://www.erlacs.org/articles/10.18352/erlacs.10112/galley/10644/download/>
72. <http://revistas.up.edu.pe/index.php/apuntes/article/view/861>
73. <https://revistas.uned.es/index.php/empiria/article/download/34496/25595>
74. <https://misionesonline.net/2024/09/08/crece-el-empleo-informal-2/>
75. <https://www.ipeec.misiones.gov.ar/wp-content/uploads/2025/03/COMUNICADO-N°010-IPEC-Misiones-Mercado-Laboral-4T-2024.pdf>
76. <https://www.ipeec.misiones.gov.ar/category/sociedad/trabajo-e-ingresos/empleo-registrado-del-sector-privado/>
77. <https://edicionesfhycs.fhycs.unam.edu.ar/index.php/vsidledf/article/download/413/360>
78. <https://misionesplural.net/2025/06/23/el-desempleo-es-el-mas-alto-desde-2021/>
79. <https://datos.posadas.gob.ar/2025/04/29/mercado-laboral-posadas-cuarto-trimestre-2024/>
80. <https://misionesplural.net/2024/09/07/el-empleo-en-negro-crece-un-56-mas-rapido-y-ya-se-registran-15-trabajadores-en-informales-por-cada-formal/>
81. <https://recyt.fecyt.es/index.php/res/article/download/79850/61328>
82. <https://zenodo.org/records/6189501/files/ART20.pdf>

83. <https://www.eldestapeweb.com/politica/indec/el-desempleo-en-misiones-crecio-al-5-en-los-primeros-meses-del-gobierno-de-milei-202462511250>
84. https://www.indec.gob.ar/uploads/informesdeprensa/mercado_trabajo_eph_2trim25C42A813B2A.pdf
85. https://www.economia.gob.ar/dnap/economica/14.Fichas_Provinciales/misiones.pdf
86. <https://radioup.com.ar/posadas-empleo-formal-nea-primer-trimestre-2025/>
87. <https://www.indec.gob.ar>
88. <https://www.ipec.misiones.gov.ar/dato-estadistico/economia-conocimiento-40-misiones-empleo-condiciones-vida/>
89. <https://www.ipec.misiones.gov.ar/category/sociedad/trabajo-e-ingresos/>
90. <https://www.canal12misiones.com/noticias-de-misiones/economia/el-empleo-privado-en-misiones-crece-18-en-junio-y-lidera-la-recuperacion-en-argentina>
91. <https://www.canal12misiones.com/noticias-de-misiones/economia/posadas-menor-desocupacion-del-nea>
92. https://datos.gob.ar/sv/dataset/obras-actividad-economica-empleo-pobreza---mercado-trabajo/archivo/obras_13.4
93. <https://www.indec.gob.ar/indec/web/Nivel4-Tema-4-31-58>
94. https://www.argentina.gob.ar/sites/default/files/misiones_-_cadenas_de_valor.pdf
95. <https://www.revistas.ufg.br/fcs/article/download/63396/36431>
96. <https://revistaseletronicas.pucrs.br/index.php/civitas/article/download/43706/27912>
97. <https://revistes.uab.cat/anuarioiet/article/download/v3-verd-yepes-vacchiano/44-pdf-es>
98. <https://scielo.conicyt.cl/pdf/udecada/v24n44/art05.pdf>
99. <https://revistas.ucm.es/index.php/RASO/article/download/71665/4564456554582>
100. <https://www.scielo.br/j/rbedu/a/SjGst3xBgHXJQ9ZC59kJFjh/?format=pdf&lang=es>
101. <https://scielo.conicyt.cl/pdf/ssa/v16n2/art03.pdf>
102. <https://revistaseletronicas.pucrs.br/index.php/civitas/article/download/42269/28028>
103. http://sedici.unlp.edu.ar/bitstream/handle/10915/140941/Documento_completo.pdf?sequence=1
104. <https://revistas.ucu.edu.uy/index.php/paginasdeeducacion/article/download/2507/2407>
105. <http://www.scielo.br/pdf/resr/v54n4/1806-9479-resr-54-04-00635.pdf>
106. <https://www.pensamientopenal.com.ar/system/files/2014/12/doctrina33285.pdf>
107. <https://www.rosarionuestro.com/la-informalidad-laboral-afecta-al-42-de-los-trabajadores-y-golpea-con-mas-fuerza-a-los-jovenes>
108. <https://www.fundacionencuentro.com/projects/¿quién-busca-trabajo%3F-las-caras-de-desempleo-en-argentina>
109. <https://revistas.bibdigital.uccor.edu.ar/index.php/SP/article/view/5320>
110. <https://www.uba.ar/ubanoticias/noticias/489>
111. <https://www.infobae.com/economia/2025/03/21/por-que-el-desempleo-en-los-jovenes-triplica-al-de-los-adultos-las-barreras-que-enfrentan-para-conseguir-trabajo/>
112. <https://www.youtube.com/watch?v=keD-bts5mtc>