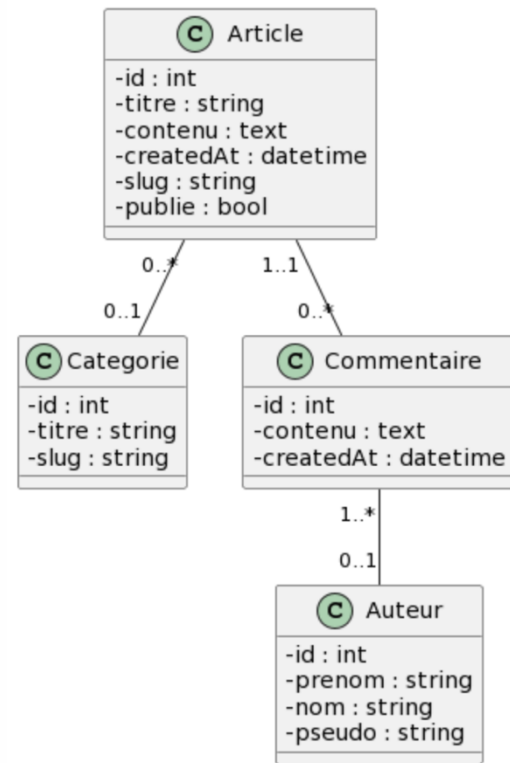
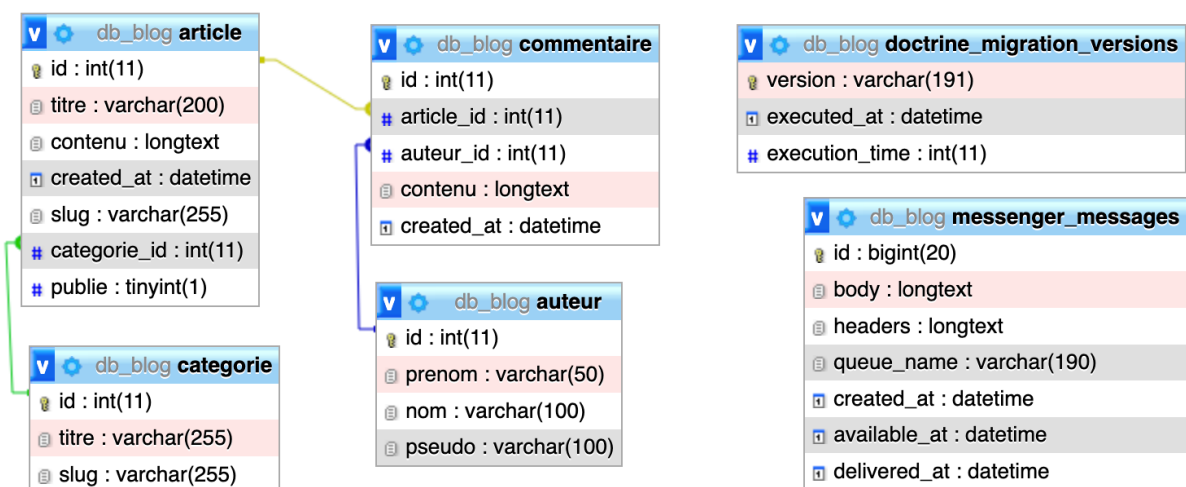


Symfony Blog TP 2

1. Le diagramme de classes



2. Schéma de la base de données



3. L'écran de création d'un commentaire

laudantium labore eveniet doloribus dolorem voluptas quia corporis consequuntur

Créer le 20/07/2022

Catégorie **chaque**

Continue

Quidem qui iure rem ducimus. Illum nihil illo hic explicabo. Porro repellat aperiam soluta doloreque ab porro. Ullam mollitia nesciunt doloreque est. Aperiam ut occaecati doloreque. Qui esse perferendis voluptates dolore. Doloribus quis facilis quam. Labore est autem possimus perferendis et quia deleniti quis. Est iure distinctio est culpa et aliquid omnis accusantium.

0 Commentaire

[illegible]

4. L'écran de modification d'un article














Modification d'un article

Titre article

laudantium labore eveniet doloribus dolorem voluptas quia corporis consequuntur

Le titre doit contenir au moins 5 caractères

Le contenu de l'article

B *I* U **S** ” |  *T_x* |  12 |      |    | Styles ▾ | Format ▾ | Police ▾ | Taille ▾ |  A ▾  A ▾  Source

Quidem qui iure rem ducimus. Illum nihil illo hic explicabo. Porro repellat aperiam soluta doloremque ab porro. Ullam mollitia nesciunt doloremque est. Aperiam ut occaecati doloremque. Qui esse perferendis voluptates dolore. Doloribus qui facilis quam. Labore est autem possimus perferendis et quia deleniti quis. Est iure distinctio est culpa et aliquid omnis accusantium.

Le contenu doit ...

Catégorie

eaque

Ajouter