


## คู่มือการใช้งานเว็บไซต์ของเภสัชกร

1. เมื่อเข้าสู่เว็บไซต์ จะเป็นหน้าล็อกอินเข้าสู่ระบบเว็บไซต์ โดยอีเมลและรหัสผ่านทางแอดมินจะสมัครให้ และแก้ไขให้ และให้กรอกข้อมูลตามฟอร์มที่แสดง เช่น [mho@gmail.com](mailto:mho@gmail.com) / 12345678



mho@gmail.com

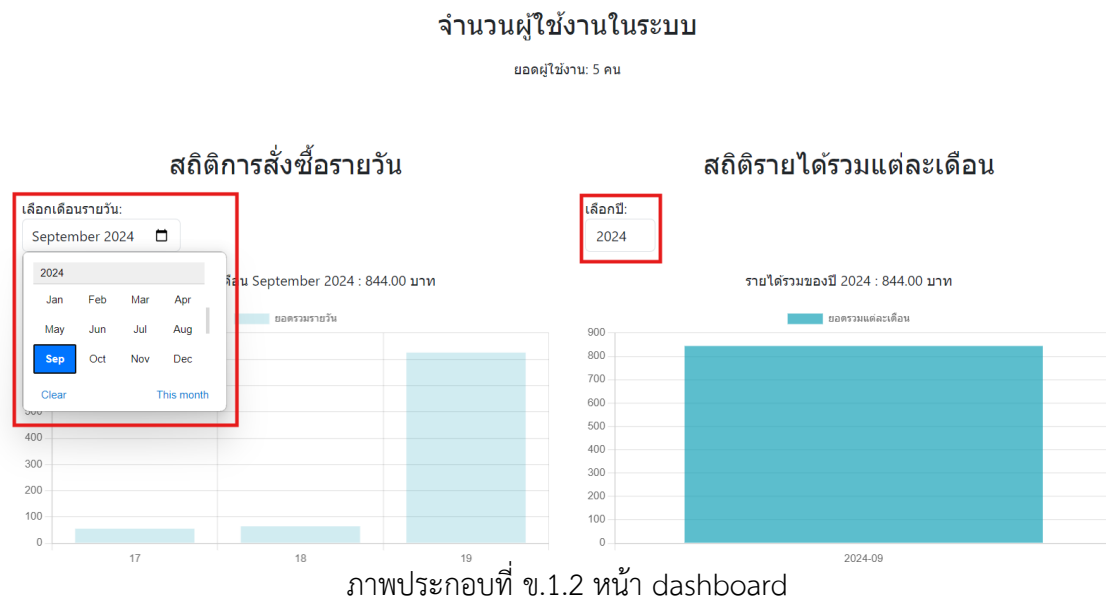
.....

Login

ภาพประกอบที่ ข.1.1 หน้าล็อกอิน

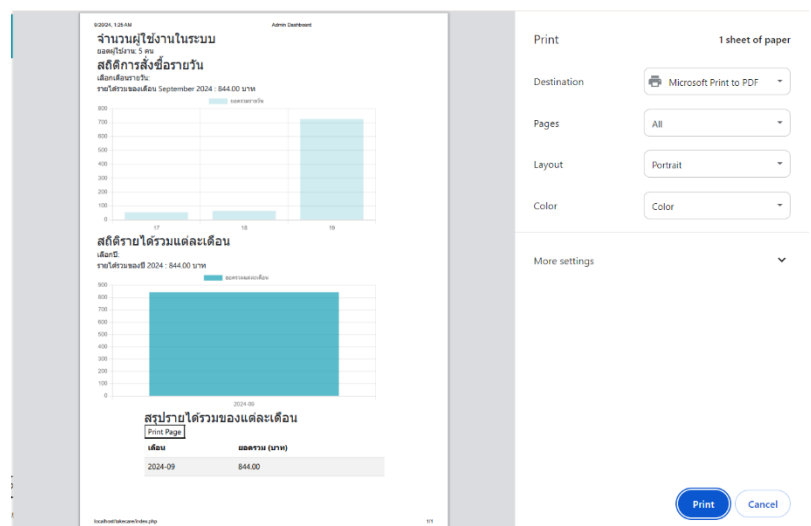
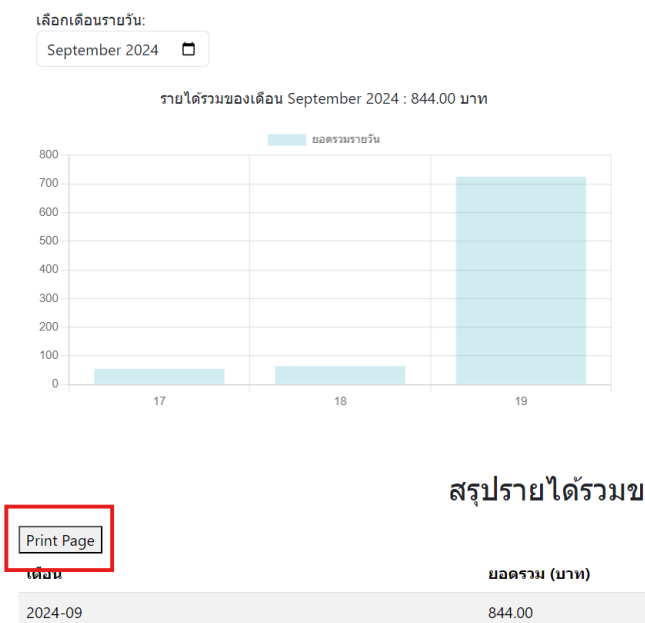
2. เมื่อล็อกอินเข้าสู่ระบบ หน้าแรกที่เราเจอคือหน้า dashboard ที่จะแสดงจำนวนผู้ใช้งาน และ รายได้จากการขายยาซึ่งแสดงเป็นรายวัน และเดือน

### 2.1 เราสามารถเลือกดูรายได้ของ เดือนหรือปีที่เราต้องการได้ โดยกดปุ่มดังรูป



ภาพประกอบที่ ข.1.2 หน้า dashboard

### 2.2 สามารถกดปุ่ม print เพื่อแปลงข้อมูลหน้านี้เป็นข้อมูล CSV



ภาพประกอบที่ ข.1.3 การ print

### 2.3 Side Bar เป็นปุ่มลัดสำหรับหน้าต่าง ๆ คือ

- กดปุ่ม ‘ยา’ ไปหน้าสำหรับเพิ่มรายการยา
- กดปุ่ม ‘ร้านค้า’ ไปหน้าสำหรับซื้อยา
- กดปุ่ม ‘ผู้ใช้งาน’ ไปหน้าสำหรับจัดการข้อมูลผู้ป่วย
- กดปุ่ม ‘ข้อมูลส่วนตัว’ ไปหน้าสำหรับแก้ไขข้อมูลเภสัชกร
- กดปุ่ม ‘แชท’ ไปหน้าสำหรับพูดคุยกับลูกค้า หรือผู้ป่วย
- กดปุ่ม ‘สถานะ’ ไปหน้าสำหรับตรวจสอบสินค้า อัปเดตสถานะ ลบสินค้า



ภาพประกอบที่ ข.1.4 เมนูทางลัด

3. หน้า ‘ยา’ เป็นหน้าสำหรับเพิ่มรายการยา โดยที่เราสามารถกรอกข้อมูลยาเพื่อเพิ่มได้ โดยต้องกรอกข้อมูลให้ครบทุกช่องจึงสามารถเพิ่มยาได้ และค้นหาได้

เพิ่มรายการยา

ชื่อยา

รายละเอียด

ประเภทยา

ราคา

จำนวนสินค้า

เลือกรูปภาพ

Choose File

No file chosen

เพิ่มข้อมูล


ภาพประกอบที่ ข.1.5 หน้าสำหรับเพิ่มยา

### 3.1 รายการยาที่มีอยู่ สามารถกดอ่านเพิ่มเติมเพื่อดูรายละเอียดของยา

ลบ

มีโนเพน (Menopain)


มีโนเพน (Menopain) หนึ่งในกลุ่มยาแก้ปวด ยาลดไข้ และยาต้านการอักเสบที่ไม่ใช่สเตียรอยด์ เรียกสั้นๆ ว่า “ยาเอ็นเสด” ที่คุณผู้หญิงนิยมใช้เพื่อบรรเทาอาการปวดท้องประจำเดือน ไข้บรรเทาอาการปวดและการอักเสบที่มีความรุนแรงเล็กน้อยไปจนถึงปานกลาง ทั้งอาการปวดจากโรคข้ออักเสบ ปวดหลังการผ่าตัด โดยตัวยานี้มีจุดเด่นในการออกฤทธิ์ยับยั้งเอ็นไซม์ ไซโคลออกซีจีเนส ที่มีหน้าที่สังเคราะห์สารพรอสตาแกลนดิน (Prostaglandins) ในร่างกาย และสารพรอสตาแกลนดินบางส่วนจะถูกสร้างขึ้นในบริเวณที่เกิดบาดเจ็บหรือได้รับความเสียหาย ด้วยจึงช่วยบรรเทาอาการปวดและอักเสบได้ [อ่านข้อความ](#)



ลบ

เวนซิกซ์ (Vensix)


เวนซิกซ์ (Vensix) เป็นยาใช้ป้องกันและรักษาอาการคลื่นไส้ อาเจียน และเวียนศีรษะ หรือภาวะป่วยที่อาจ... [อ่านเพิ่มเติม](#)



ลบ

ไพรานา (Pyrana)

ไพรานา (Pyrana) หรือที่คุ้นหูกับชื่อ พาราเซตามอล (Paracetamol) เป็นยาที่ใช้เพื่อบรรเทาอาการปวดและช่ว... [อ่านเพิ่มเติม](#)



ภาพประกอบที่ ข.1.6 การดูรายละเอียดยา


4. หน้า 'ร้านค้า' หน้าสำหรับซื้อขาย โดยที่เราสามารถ เพิ่ม ลด จำนวนยาที่เราต้องการซื้อได้  
หลังจากเลือกจำนวนก็กด 'ซื้อทันที'

**มีโนเพน (Menopain)**  
มีโนเพน (Menopain) หนึ่งในกลุ่มยาแก้ปวด ยา  
ลดไข้ และยาต้านการอักเสบที่ไม่ใช่สเตียรอยด์  
เรียกสั้นๆ ว่า...

[อ่านเพิ่มเติม](#)

ราคา: ฿50.00

คงเหลือ: 20




**ซื้อทันที**

**เวนซิกซ์ (Vensix)**  
เวนซิกซ์ (Vensix) เป็นยาใช้ป้องกันและรักษา  
อาการคลื่นไส้ อาเจียน และเวียนศีรษะ หรือ  
ภาวะป่วยที่อาจ...

[อ่านเพิ่มเติม](#)

ราคา: ฿40.00

คงเหลือ: 19




**ซื้อทันที**

**ไพรานา (Pyrana)**  
ไพรานา (Pyrana) หรือที่คุ้นหูกับชื่อ  
พาราเซตามอล (Paracetamol) เป็นยาที่ใช้เพื่อ  
บรรเทาอาการปวดและช...

[อ่านเพิ่มเติม](#)

ราคา: ฿20.00

คงเหลือ: 100



**ซื้อทันที**

ภาพประกอบที่ ข.1.7 กดสั่งซื้อยา

4.1 ตะกร้าสินค้า เราสามารถดูว่ามีสินค้าอะไรอยู่ในตะกร้าได้บ้าง สามารถ อัปเดตจำนวน และลบ  
สินค้าออกจากตะกร้า และเมื่อเรากด 'checkout' จะเข้าสู่หน้าชำระเงิน

เพิ่ม มีโนเพน (Menopain) จำนวน 5 ลงในตะกร้าของคุณแล้ว

**ตะกร้าสินค้า**

ชื่อยา	ราคา	จำนวน	รวม	จัดการ
มีโนเพน (Menopain)	฿50.00	<input type="text" value="5"/> <input type="button" value="อัปเดต"/>	฿250.00	<input type="button" value="ลบ"/>
รวมทั้งหมด			฿250.00	<input type="button" value="ชำระเงิน"/>

ภาพประกอบที่ ข.1.8 กด checkout สินค้า

## 4.2 หน้าชำระเงิน เราสามารถเลือกช่องทางการจ่ายเงินได้

- หากลูกค้าต้องการจ่ายเงินสดก็เลือก 'เงินสด'
- หากลูกค้าต้องการจสแกนจ่ายก็เลือก 'โอนเงิน'

เมื่อกด checkout ก็会上ชำระเงินเสร็จสิ้น

### Your Cart

ชื่อยา	ราคา	จำนวน	รวม
มีโนเพน (Menopain)	\$50.00	5	\$250.00
Total			\$250.00

วิธีการชำระเงิน

- ☒ โอนเงิน
- ☐ เงินสด

Checkout



PromptPay



สแกน QR เพื่อโอนเข้าบัญชี

ชื่อ: นาย ภูมิพิชัย อภัยสิทธิ์

บัญชี: xxx-x-x0098-x

เลขที่อ้างอิง: 004999113156664

ภาพประกอบที่ ข.1.9 หน้าชำระเงิน

## 4.3 ชำระเงินเสร็จสิ้น สามารถกดปุ่ม back เพื่อกลับสู่หน้าร้านค้าได้

MED TIME

Back

Logout

การชำระเงินเสร็จสิ้นแล้ว

### Your Cart

ไม่มีสินค้าที่อยู่ในตะกร้า

ภาพประกอบที่ ข.1.10 ชำระเงินเสร็จสิ้น

5. หน้าผู้ใช้งาน เป็นหน้าสำหรับดู และตรวจสอบข้อมูลผู้ใช้งาน โดยเมื่อเรากดปุ่ม ‘ลบ’ จะลบผู้ใช้งานจากระบบ และเมื่อเรากดปุ่ม ‘แก้ไข’ จะเข้าสู่หน้าแก้ไขข้อมูลผู้ใช้งาน


#### ข้อมูลผู้ปวย

ลำดับสมาชิก	ชื่อสมาชิก	วัน/เดือน/ปี	เบอร์โทรศัพท์	อีเมล	แก้ไข	ลบ
7	นวพล	2002-01-01	0820067647	nagamiuko@gmail.com	<button>แก้ไข</button>	<button>ลบ</button>
34	นวพล มาลานอก	1999-12-31	0820067647	notemalanok@gmail.com	<button>แก้ไข</button>	<button>ลบ</button>
49	note	1999-12-31	111111111	notemalanok@gmail.com	<button>แก้ไข</button>	<button>ลบ</button>
51	phum	1999-12-31	0820067647	phum37.ice@gmail.com	<button>แก้ไข</button>	<button>ลบ</button>
52	note	1999-12-31	0820067647	notemalanok@gmail.com	<button>แก้ไข</button>	<button>ลบ</button>

ภาพประกอบที่ ข.1.11 หน้าข้อมูลผู้ใช้งาน

- 5.1 ในหน้านี้เราจะสามารถแก้ไขได้เฉพาะ ‘description’ ของผู้ใช้งานเท่านั้น เมื่อเราแก้ไขรายละเอียดเรียบร้อยให้กดปุ่ม ‘ตกลง’ เพื่อยืนยันการแก้ไขข้อมูล

Profile Picture:



Description:

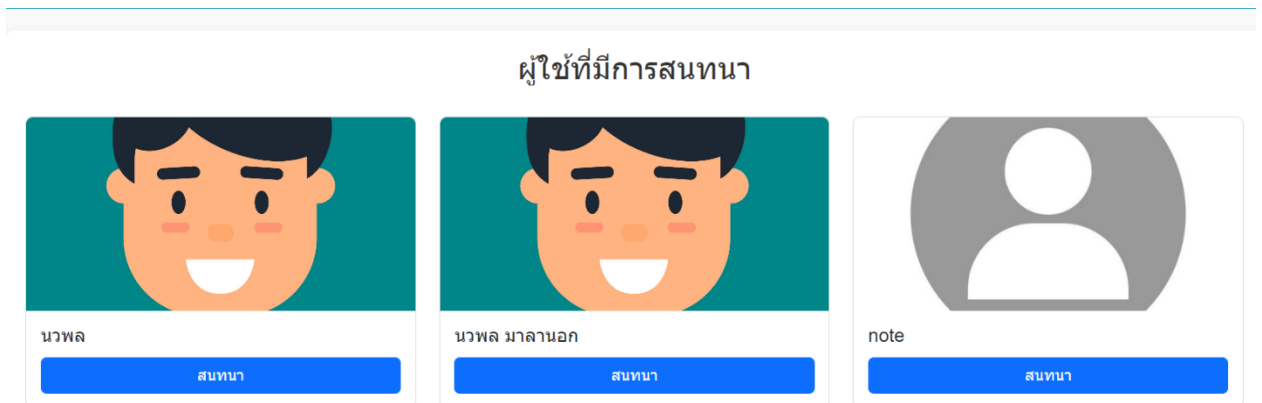
ไม่มีโรคประจำตัว

ตกลง

**Username:** นวพล **Email:** nagamiuko@gmail.com  
**Birthday:** 2002-01-01 **Phone:** 0820067647  
**House No:** 123 **Village No:** 456  
**Sub Area:** Sublime **Area:** Area51  
**Province:** UFO **Postal Code:** 101010

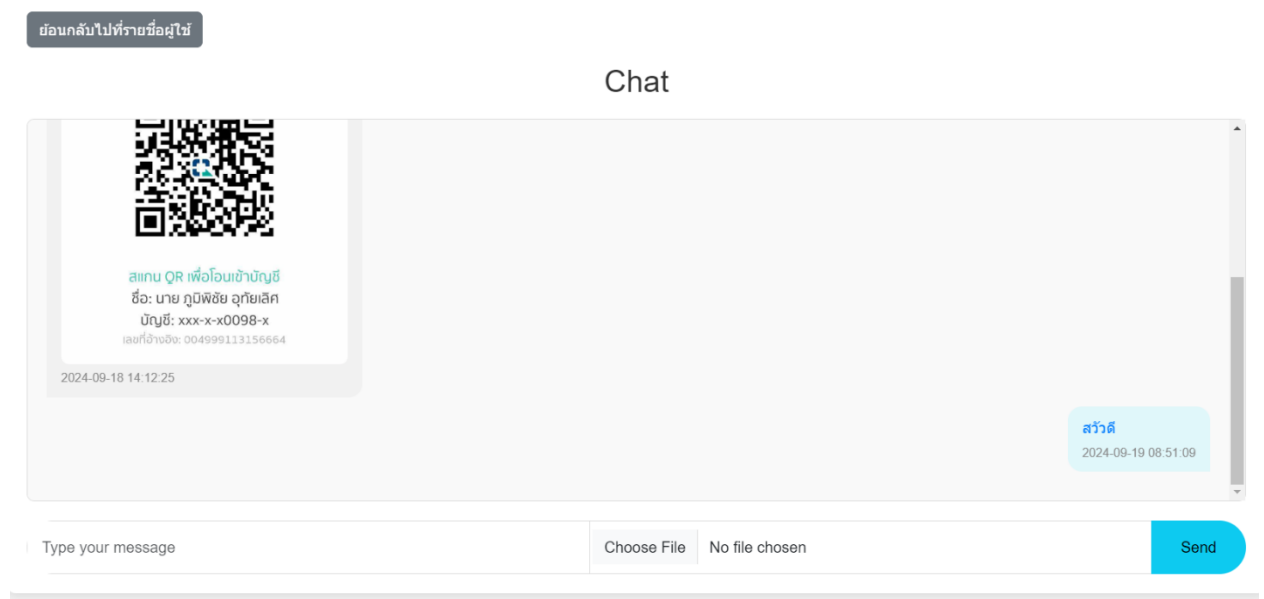
ภาพประกอบที่ ข.1.12 แก้ไขข้อมูลผู้ใช้งาน

6. หน้า ‘แชท’ เมื่อเข้าสู่หน้านี้เราสามารถเลือกผู้ใช้งานที่ต้องการคุยด้วยได้



ภาพประกอบที่ ข.1.13 หน้าเลือกผู้ใช้งาน

6.1 เมื่อเลือกคนที่ต้องการคุยจะเข้าสู่หน้าแชท ซึ่งเราสามารถพิมพ์ข้อความ และส่งรูปภาพได้



ภาพประกอบที่ ข.1.14 หน้าแชท



7. หน้า ‘สถานะ’ เป็นหน้าที่เราสามารถดูสถานะของสินค้า สามารถ อัปเดตสถานะของสินค้าได้

ติดตามรายการสินค้า

รอกการอนุมัติ  
6 ออเดอร์

กำลังจัดเตรียมสินค้า  
2 ออเดอร์

กำลังจัดส่ง  
1 ออเดอร์

จัดส่งเสร็จสิ้น  
0 ออเดอร์

ค้นหาออเดอร์

ค้นหาด้วยไอดีออเดอร์

ค้นหา

รายการออเดอร์

รหัสออเดอร์	เวลาสั่งซื้อ	สถานะการชำระเงิน	ราคา	สถานะออเดอร์	การดำเนินการ
102	2024-09-19 19:06:02	เงินสด	50	รอกการอนุมัติ	<div>รอกการอนุมัติ</div> <div>อัปเดตสถานะ</div> <div>ลบ</div>
101	2024-09-19 19:05:11	โอนเงิน	250	รอกการอนุมัติ	<div>รอกการอนุมัติ</div> <div>อัปเดตสถานะ</div> <div>ลบ</div>
100	2024-09-19 09:42:03	โอนเงิน	250	กำลังจัดเตรียมสินค้า	<div>กำลังจัดเตรียมสินค้า</div> <div>อัปเดตสถานะ</div> <div>ลบ</div>
99	2024-09-19 09:03:20	ชำระผ่านบัตรเครดิต	75	กำลังจัดเตรียมสินค้า	<div>กำลังจัดเตรียมสินค้า</div> <div>อัปเดตสถานะ</div> <div>ลบ</div>

ภาพประกอบที่ ข.1.15 หน้าสถานะ

7.1 ค้นหาสินค้า โดยที่เราสามารถค้นหาสินค้าจาก รหัสออเดอร์

ค้นหาออเดอร์

100

ค้นหา

รายการออเดอร์

รหัสออเดอร์	เวลาสั่งซื้อ	สถานะการชำระเงิน	ราคา	สถานะออเดอร์	การดำเนินการ
100	2024-09-19 09:42:03	โอนเงิน	250	กำลังจัดเตรียมสินค้า	<div>กำลังจัดเตรียมสินค้า</div> <div>อัปเดตสถานะ</div> <div>ลบ</div>

ภาพประกอบที่ ข.1.16 การค้นหาสินค้า

7.2 การเลือกอัปเดตสถานะของสินค้า คือเมื่อเราเลือกสถานะที่ต้องการ หลังจากนั้นกดปุ่มอัปเดตสถานะเพื่อแก้ไข ปะกกดลบเพื่อลบรายการสินค้าที่ต้องการ โดยส่วนที่วงไว้จะแสดงจำนวนสถานะของออเดอร์นั้น ๆ

ติดตามรายการสินค้า

รอการอนุมัติ  
6 ออเดอร์

กำลังจัดเตรียมสินค้า  
2 ออเดอร์

กำลังจัดส่ง  
1 ออเดอร์

จัดส่งเสร็จสิ้น  
0 ออเดอร์

ค้นหาออเดอร์

100


ค้นหา

รายการออเดอร์

รหัสออเดอร์	เวลาสั่งซื้อ	สถานะการชำระเงิน	ราคา	สถานะออเดอร์	การดำเนินการ
100	2024-09-19 09:42:03	โอนเงิน	250	กำลังจัดเตรียมสินค้า	<div>กำลังจัดเตรียมสินค้า</div> <div>รอการอนุมัติ</div> <div>กำลังจัดเตรียมสินค้า</div> <div>กำลังจัดส่ง</div> <div>อัปเดตสถานะ</div> <div>ลบ</div>

ภาพประกอบที่ ข.1.17 การค้นหาสินค้า

8. หน้า ‘ข้อมูลส่วนตัว’ เป็นหน้าแสดงข้อมูลส่วนตัวของเภสัชกร ซึ่งสามารถ แก้ไขข้อมูลเหล่านั้นได้ทันที

<b>Profile Picture:</b>	<b>Pharmacist Name:</b>
	<input type="text" value="phumphichai"/>
	<b>Email:</b>
	<input type="text" value="mho@gmail.com"/>
	<b>License Number:</b>
	<input type="text" value="0112233"/>
	<b>Specialization:</b>
	<input type="text" value="หุ คอ จมูก ปาก"/>
	<input type="button" value="บันทึก"/>

ภาพประกอบที่ ข.1.18 แก้ไขข้อมูลเภสัชกร