

Document de design

Table des matières

- [Table des matières](#)
- [Installation](#)
- [Authentification](#)
- [Page d'accueil](#)
- [Watchlists](#)
 - [Créer une watchlist](#)
 - [Éditer une watchlist](#)
 - [Supprimer une watchlist](#)
- [Page Movie](#)
 - [Ajouter un film à une watchlist](#)
 - [Accéder au film via la watchlist](#)
- [Page d'une série](#)
- [Page Acteur](#)
- [Page Login](#)
- [Page Sign Up](#)
- [La recherche](#)
- [Le profil d'un utilisateur](#)
- [Fonctionnalités avancées](#)
 - [Gravatar](#)
 - [Auto complétion](#)

Installation

```
```bash
$ npm start
```
```

Authentification

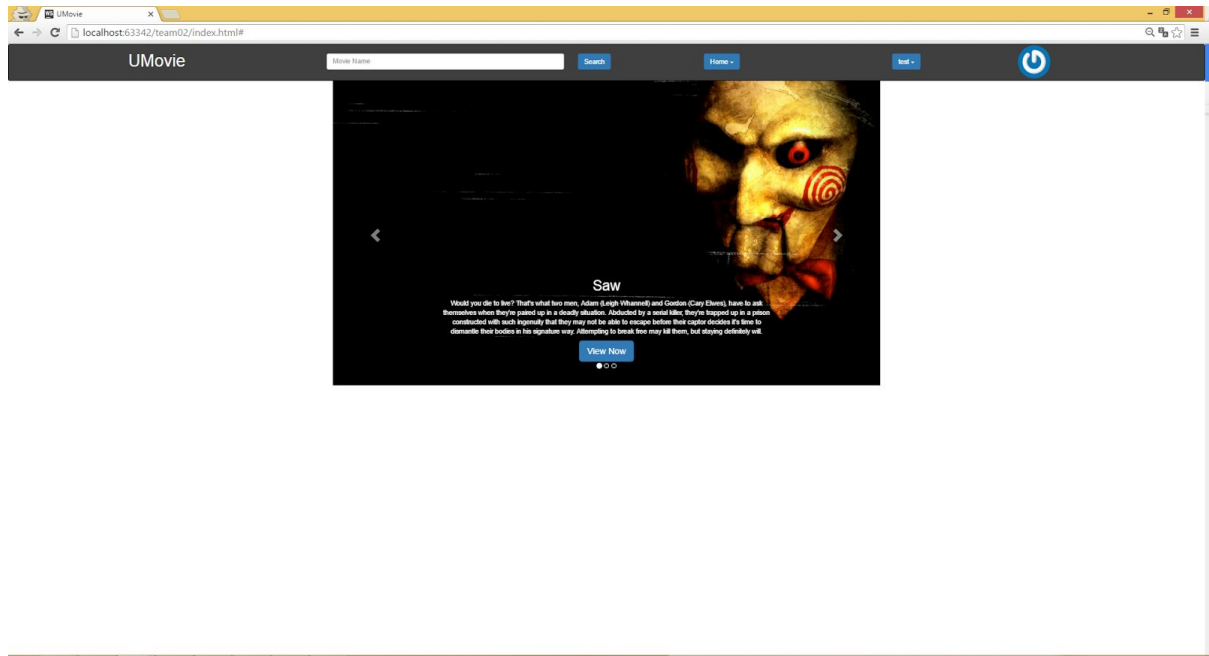
Lors du lancement de l'application, celle-ci envoie une requête pour s'authentifier au serveur avec les paramètres:

email: 'equipe2@placeholder.com'
password: 'qwerty'

Le token provenant du serveur est ensuite sauvegardé dans un cookie.

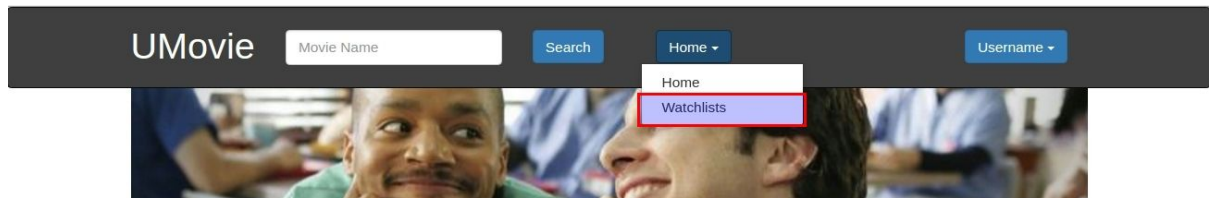
Page d'accueil

Dans un browser entrez l'url <http://localhost:8080/index.html> pour accéder à la page d'accueil. Il faut bien sûr être connecté (logged in) afin de pouvoir y accéder. Voir la section [Page Login](#).

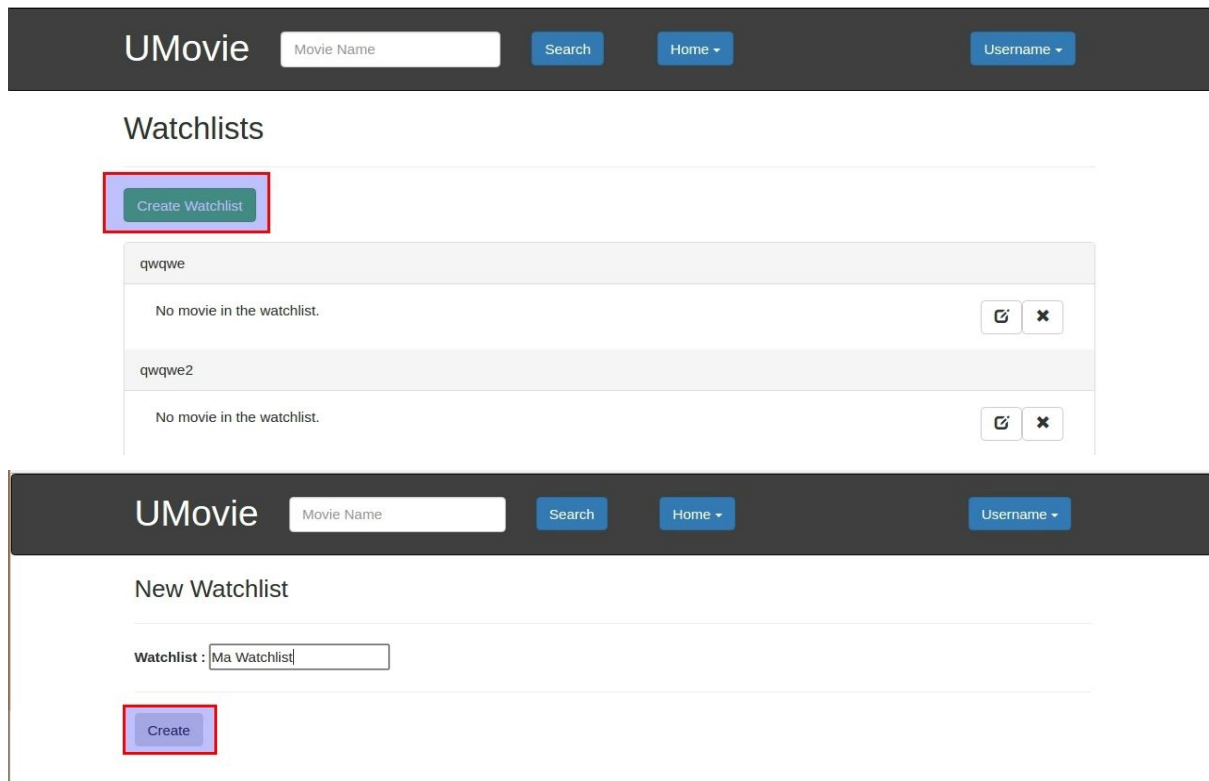


Watchlists

À partir de la page d'accueil, dans le menu, cliquez sur Home > Watchlists.




Créer une watchlist



Éditer une watchlist

Watchlists



Edit Watchlist

Watchlist : Nouveau Nom

Update

Delete

Supprimer une watchlist

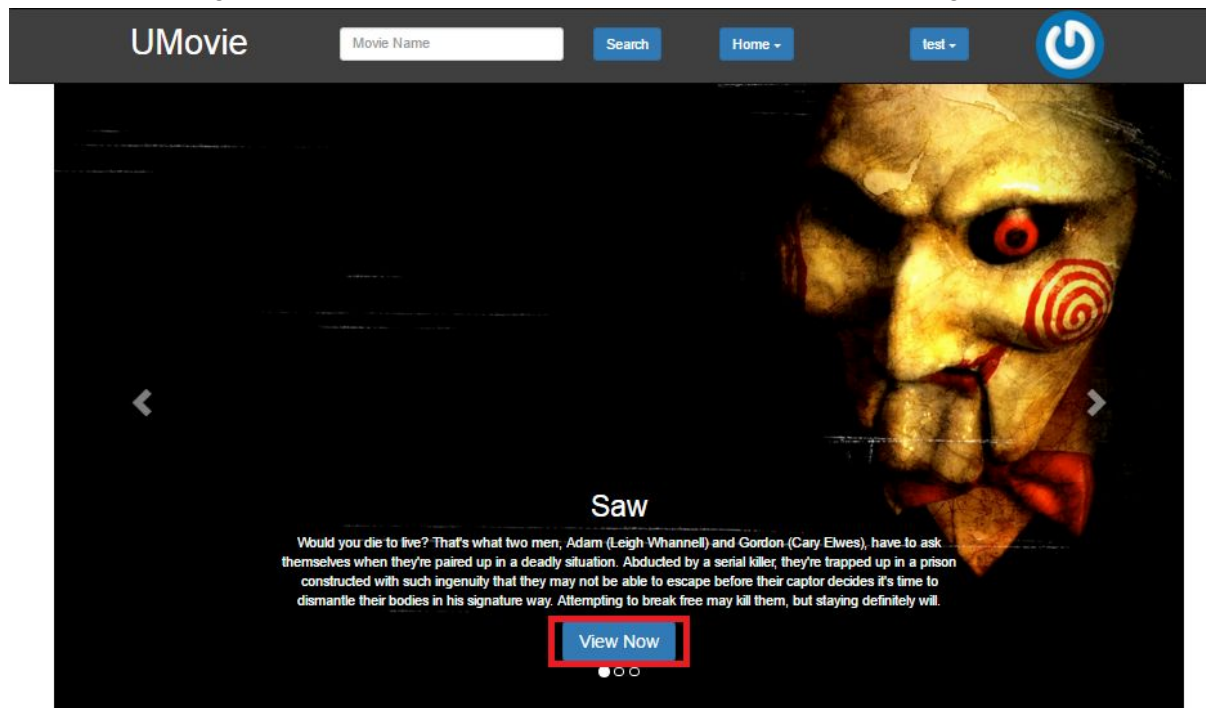
Watchlists

Create Watchlist

| | |
|----------------------------|-----------------------------------|
| qwqwe | |
| No movie in the watchlist. | <div><div></div><div></div></div> |
| qwqwe2 | |

Page Movie

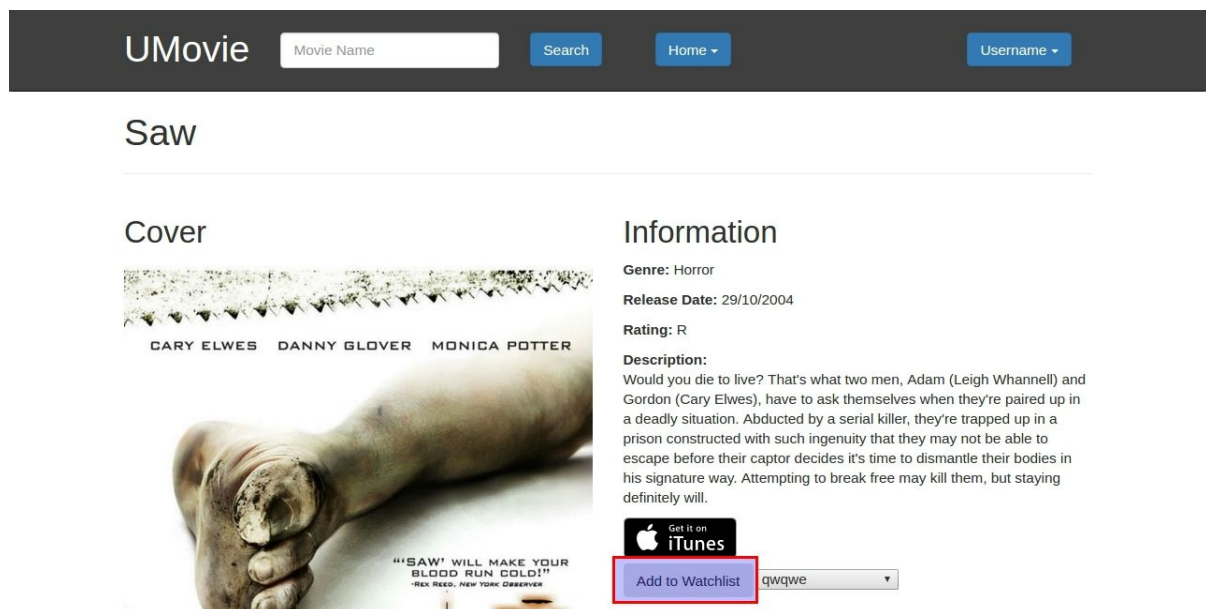
À partir de la page d'accueil cliquez sur "View Now" pour accéder à la page de Saw.



Vous pouvez aussi accéder à la page du film via l'url:

<http://localhost:8080/index.html#movie/265727087>

Ajouter un film à une watchlist



Sélectionnez dans le menu déroulant la watchlist et cliquez sur "Add to Watchlist". Dans l'exemple, on ajoute le film à la watchlist "qwqwe".

Accéder au film via la watchlist

De retour à la liste des watchlists, cliquez sur “Show movies” afin d’accéder au films de la watchlist “qweqwe”.

UMovie

Movie Name

Search

Home ▾

Username ▾



Watchlists

Create Watchlist

qweqwe

Number of movies : 1

Show movies



Cliquez sur “See the movie” pour accéder à la page du film, ou sur “Remove” pour retirer le film de la watchlist.

UMovie

Movie Name


Search

Home ▾

Username ▾

Watchlists Movies

Movie: Saw

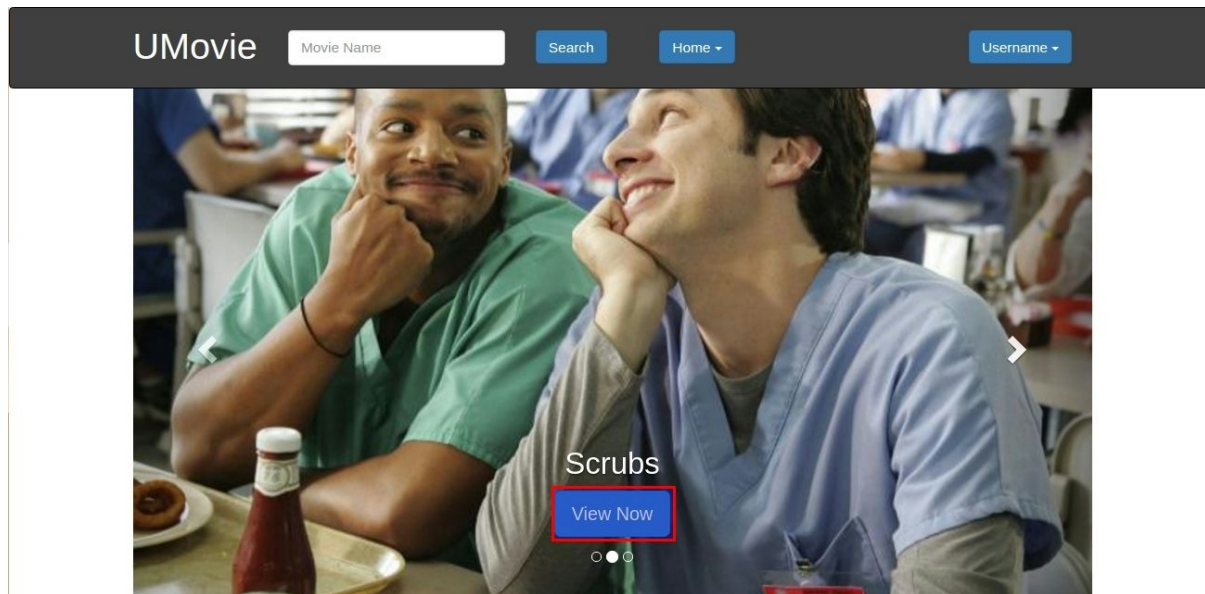


See the movie

Remove

Page d'une série

À partir de la page d'accueil, naviguez dans le carousel et cliquez sur "View Now" pour accéder à la page de Scrubs. On peut aussi effectuer une recherche avec la barre du haut.



Vous pouvez aussi accéder à la page de la série via l'url:
<http://localhost:8080/index.html#tvshow/207114040>



Cette page indique: le nom de la saison, le nom de l'épisode, la couverture, le preview vidéo de l'épisode, la description ainsi que la durée de l'épisode. On peut par ailleurs voir tous les épisodes de la série et chercher parmi ceux-ci.

Lorsque nous cliquons sur un épisode, nous obtenons plus de détails sur celui-ci:

The screenshot shows a web browser window with the URL `localhost:63342/team02/index.html#tvshow/207114040`. The website is titled "UMovie" and features a navigation bar with a search input, a "Search" button, a "Home" button, and a "test" button. The main content area displays "Scrubs, Season 6" with a cover image and an "Information" section. The "Information" section includes the genre "Comedy", the original release date "1/12/2006", and a description: "Is the wacky medical resident John 'J.D.' Dorian (Zach Braff, *The Last*".

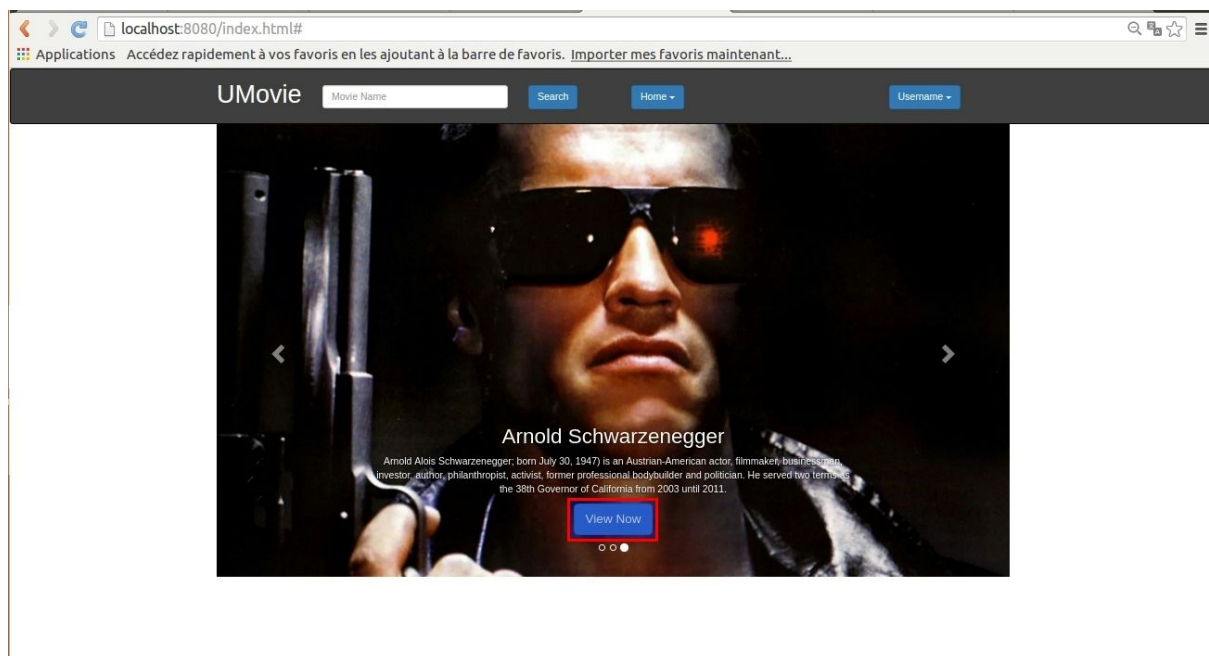
A modal window titled "Guy Love" is open, showing a video player with the title "Scrubs - Guy Love (HD)". The video player includes a play button and a progress bar. To the left of the video player is a thumbnail image of the cast of "Scrubs" with the word "[scrubs]" overlaid. To the right of the video player is a description of the episode: "In this excerpt from the Scrubs musical episode, J.D. (Zach Braff) and Turk (Donald Faison) turn their talents to singing in this tongue-in-cheek music video expressing their 'Guy Love' for each other in a nothing-gay-about-it-in-our-eyes kind of way. Singing and dancing in the hallways of Sacred Heart, the devoted duo, wearing matching bracelets, proclaim their love for each other in a very manly way. This video highlights the best moments of J.D. and Turk's relationship from the past 6 years."

The background page also features a "Preview" section with a video player titled "Scrubs Season 6 E4 Promo" and an "Episodes" section with a search input and a list of episodes: "Guy Love", "My Mirror Image", "My Best Friends' Baby's Baby and My Baby's Baby", and "My Coffee".

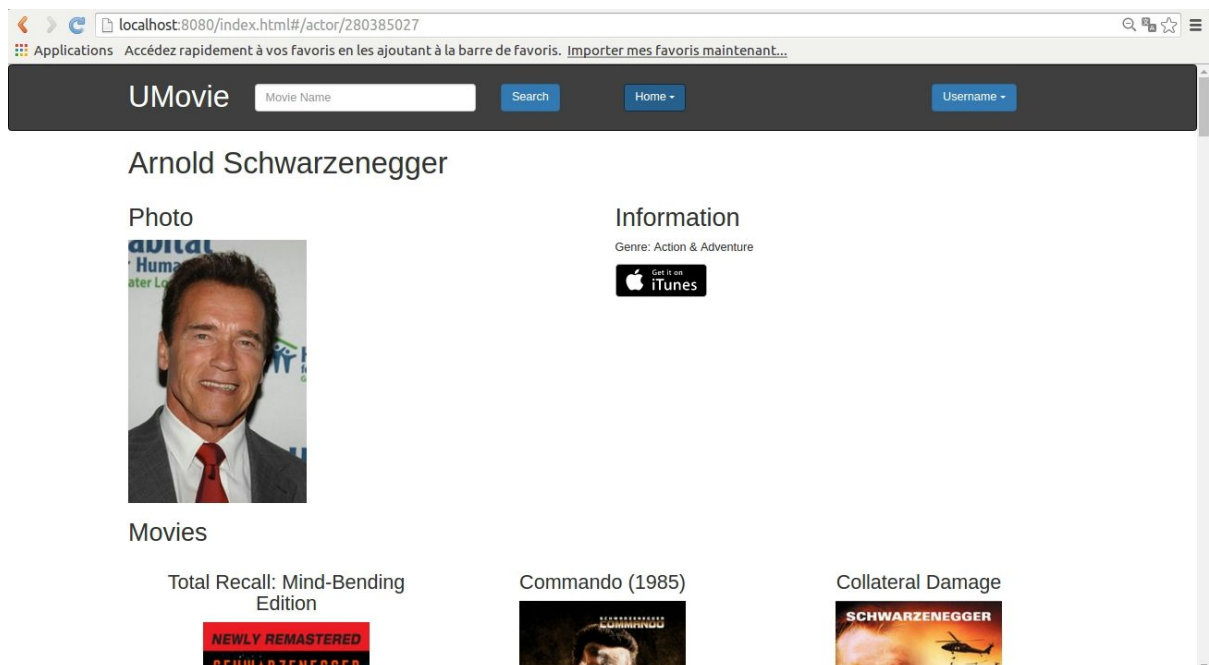
Page Acteur

À partir de la page d'accueil, naviguez dans le carousel et cliquez sur "View Now" pour accéder à la page d'Arnold Schwarzenegger.

Pour accéder à la page d'acteur d'Arnold Schwarzenegger, accédez à l'url suivante:

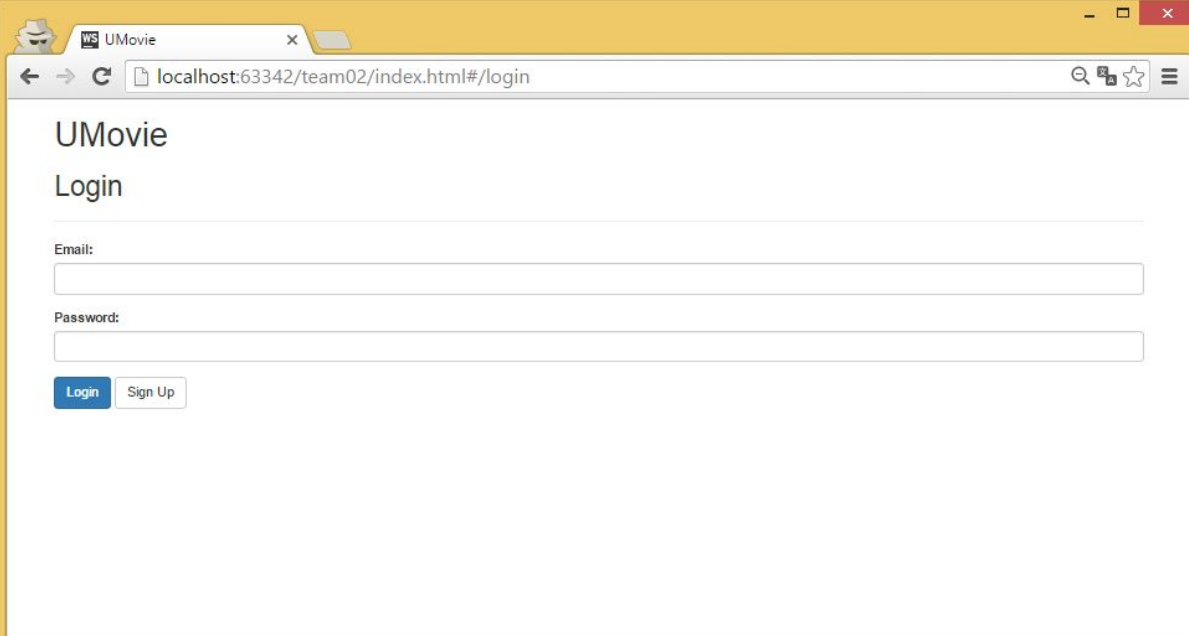


Vous pouvez aussi accéder à la page de la série via l'url:
<http://localhost:8080/index.html#actor/280385027>



Page Login

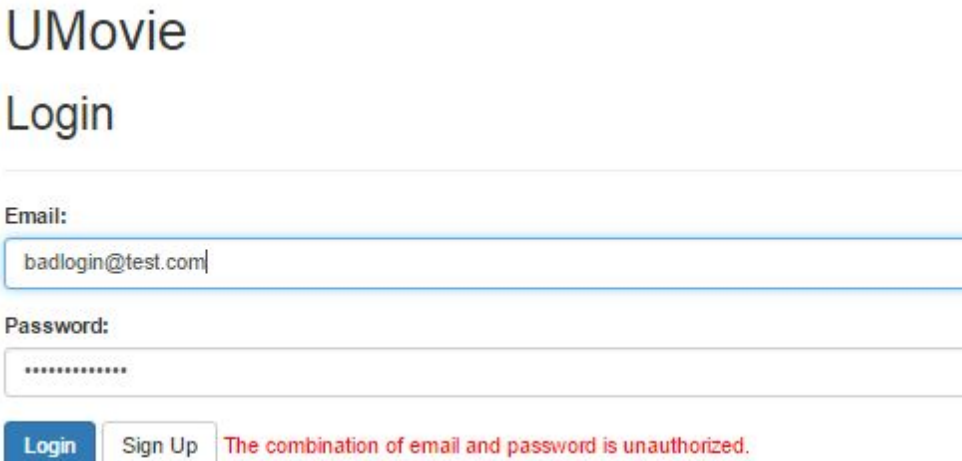
À l'arrivée de l'utilisateur sur l'application web, celui-ci doit s'authentifier avec un compte existant sur le serveur de l'application (courriel & password):



The screenshot shows a web browser window with the title 'UMovie'. The address bar displays 'localhost:63342/team02/index.html#/login'. The page content includes the heading 'UMovie' and 'Login'. Below these are two input fields: 'Email:' and 'Password:'. At the bottom of the form are two buttons: 'Login' (in blue) and 'Sign Up' (in white with a blue border).

Si l'utilisateur n'a pas de compte, il peut cliquer sur 'Sign up' pour s'en créer un. Une fois connecté, l'utilisateur est dirigé vers la [Page d'accueil](#). Les informations entrées sont validées côté client en JavaScript avant d'être envoyées.

Si l'authentification échoue, un message d'erreur est alors affiché:

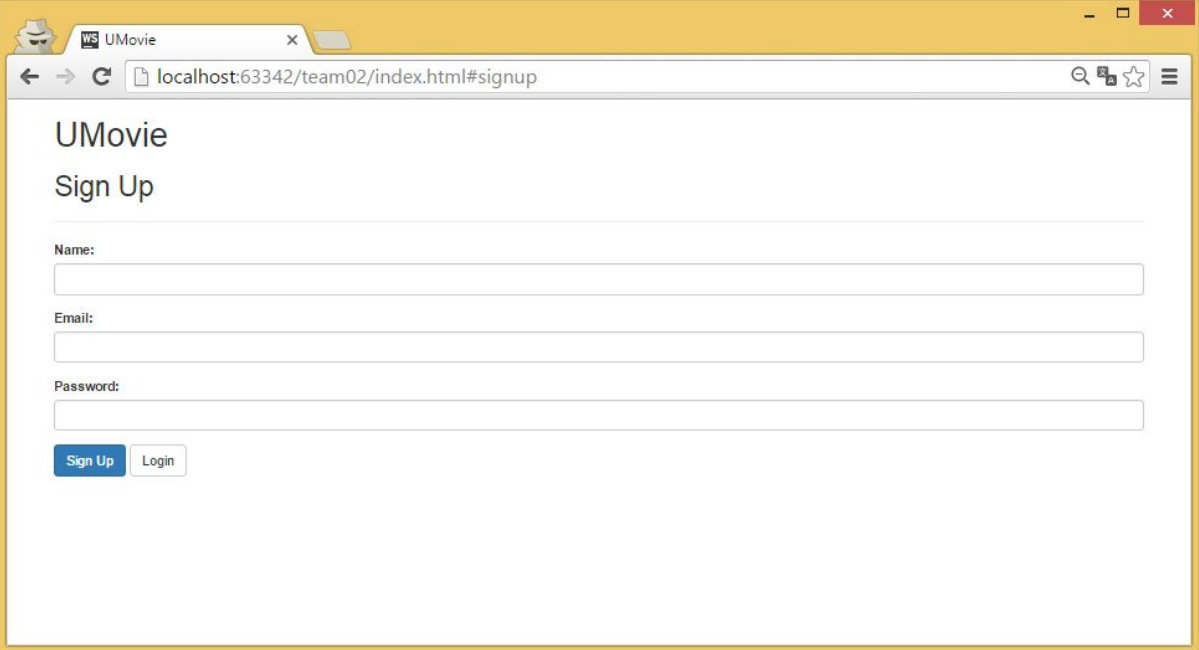


This screenshot shows the same UMovie Login page, but with an error message. The 'Email' field contains 'badlogin@test.com' and the 'Password' field is filled with dots. Below the 'Login' button, a red error message reads: 'The combination of email and password is unauthorized.' The 'Sign Up' button remains visible.

Aussi, l'utilisateur est redirigé de nouveau vers la page de login s'il tente d'accéder à une autre ressource de l'application web et qu'il n'est pas authentifié (ou son token est expiré).

Page Sign Up

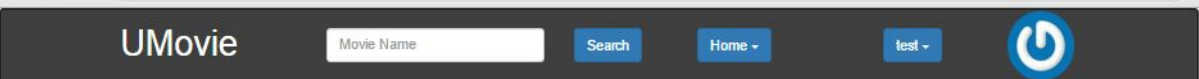
La page de Sign Up permet à l'utilisateur de créer son compte en entrant son nom, son courriel et son mot de passe.



The screenshot shows a web browser window with the title 'UMovie'. The address bar displays 'localhost:63342/team02/index.html#signup'. The page content includes the heading 'UMovie' and 'Sign Up'. Below the heading are three input fields labeled 'Name:', 'Email:', and 'Password:'. At the bottom of the form are two buttons: 'Sign Up' (in blue) and 'Login' (in grey).

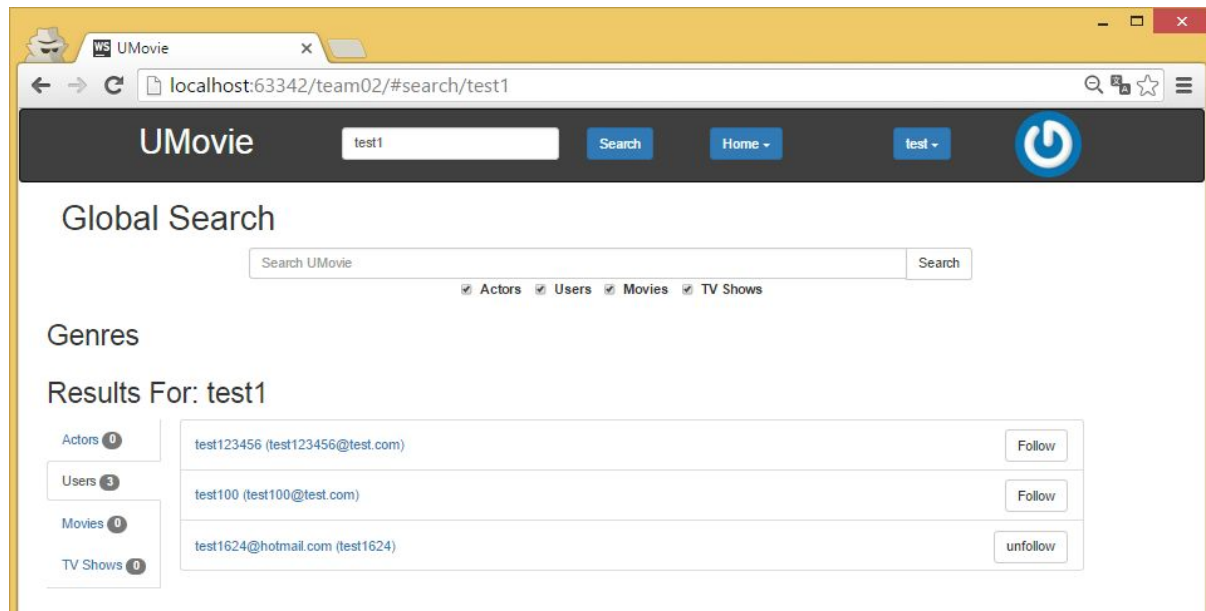
La recherche

La recherche peut s'effectuer en tout temps grâce à la barre de recherche principale dans le haut de la page:



The screenshot shows a dark grey navigation bar. On the left is the 'UMovie' logo. To its right is a search input field with the placeholder text 'Movie Name'. Next to the input field is a blue 'Search' button. Further right are two buttons: 'Home' with a dropdown arrow and 'test' with a dropdown arrow. On the far right is a blue circular icon with a white power symbol.

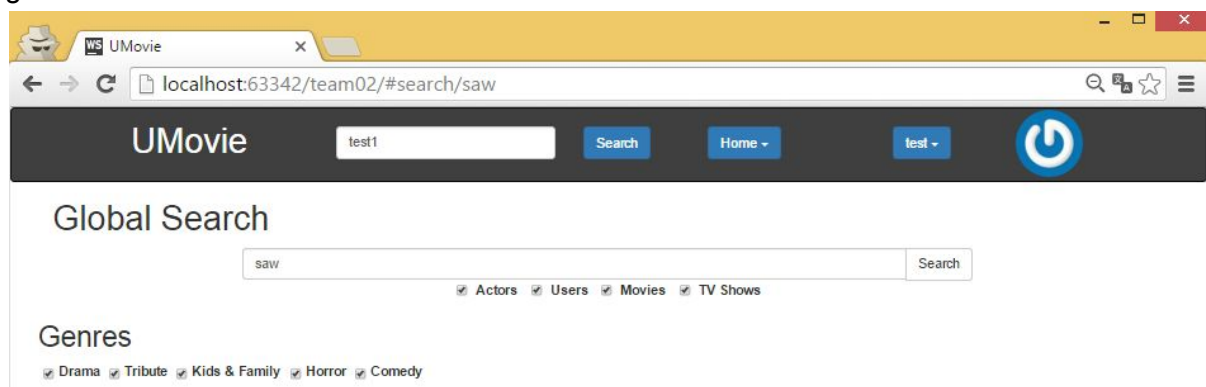
Ensuite, celle-ci redirige l'utilisateur vers une page de résultat de recherche:



Les résultats sont regroupés par les onglets à gauche. Par exemple, lors de la recherche de 'test1', trois utilisateurs ont été trouvés.

De plus, on remarque que puisque les résultats sont des utilisateurs, nous avons la possibilité de les 'follow' ou 'unfollow'.

L'utilisateur peut aussi choisir de rechercher seulement parmi des acteurs, des utilisateurs, des films ou des télé-séries. De plus, on peut refiltrer la recherche en sélectionnant les genres.



Nous pouvons aussi ajouter un film directement à notre watchlist depuis la recherche:


UMovie

saw

Search

Home

test



Global Search

Search UMovie

Search

☒ Actors

☒ Users

☒ Movies

☒ TV Shows

Genres

☒ Drama

☒ Independent

☒ Action & Adventure

☒ Sports

☒ Comedy

☒ Sci-Fi & Fantasy

☒ Horror

Results For: saw

Actors 10

Users 0

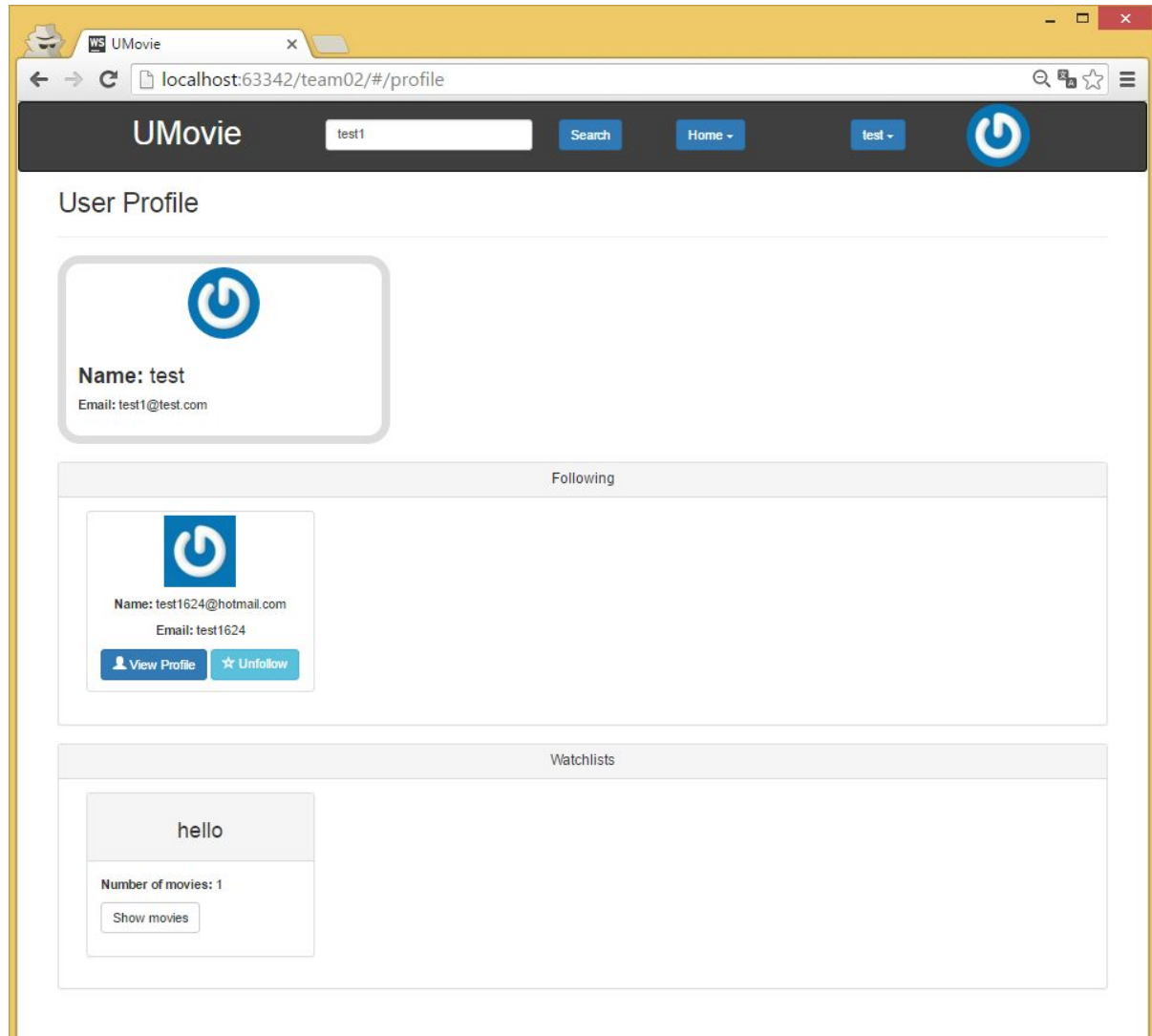
Movies 10

TV Shows 2

| | | |
|---|--------|------------------|
| Saw | pascal | Add to Watchlist |
| Saw (Unrated Director's Cut) | hello | Add to Watchlist |
| Saw II | hello | Add to Watchlist |
| Saw: The Final Chapter (Unrated Director's Cut) | hello | Add to Watchlist |
| Saw III (Unrated Director's Cut) | hello | Add to Watchlist |

Le profil d'un utilisateur

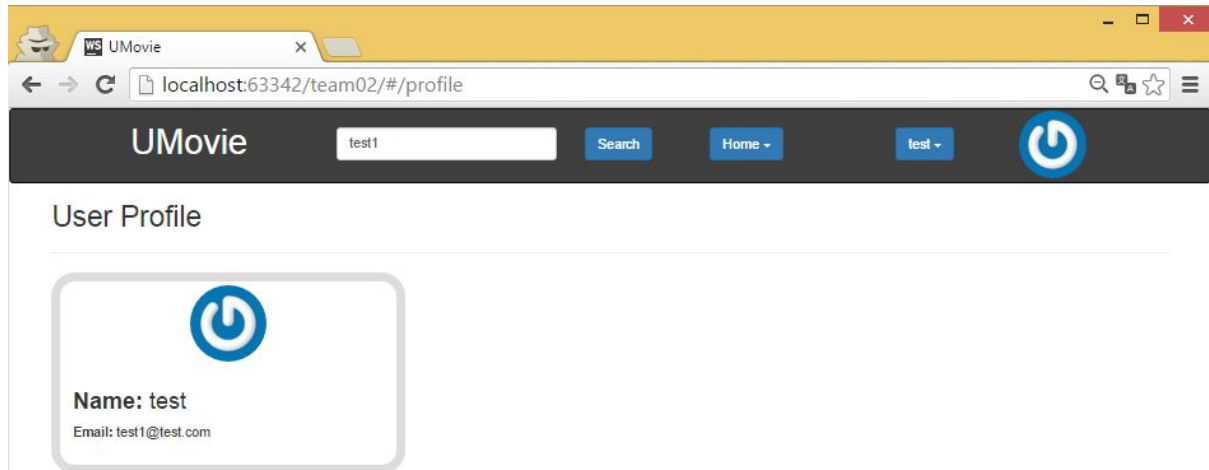
À partir de la barre du haut, nous pouvons cliquer sur notre propre profile pour atteindre cette page:



La page de profile nous permet ensuite de voir les utilisateurs suivis, nos informations ainsi que nos watchlists. Par cette même page, nous pouvons également 'unfollow' des amis ou aller visiter leur profile.

Fonctionnalités avancées

1) Gravatar



Gravatar a été intégré dans notre application web. L'icône bleue affichée est l'image de profil de l'utilisateur sur Gravatar.

2) Auto complétion

Dans la page de recherche, l'utilisateur peut changer les critères de sa recherche. Un menu déroulant s'affiche alors pour lui proposer tout les résultats similaires.


UMovie

saw

Search

Home ▾

test ▾



Global Search

arno|

Search

G

Michael Arnold

☒

Daniel Arnold

R

Arno Hazebroek

Paul Arnott

Arnold Houghland

Arnoud Rijken

Arnold Rifkin

Arnold Pressburger

Arnon Milchan

Devon Sawa

Steven Sawalich

Lesley Sawl

Rajesh Sawhney

Vicki L. Sawyer

J.R. Sawyers