

Ano, Mês

2013

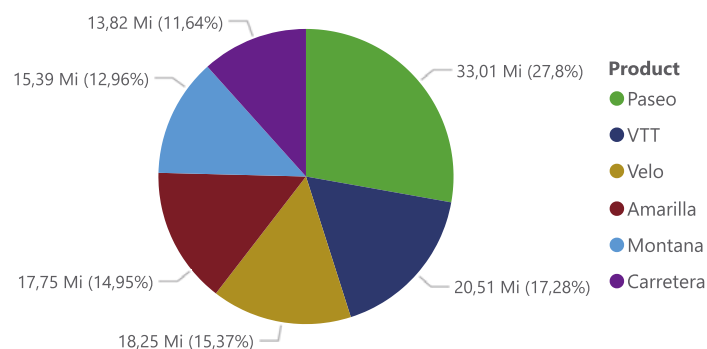
- ☐ janeiro
- ☐ fevereiro
- ☐ março
- ☐ abril
- ☐ maio
- ☐ junho
- ☐ julho
- ☐ agosto
- ☐ setembro
- ☐ outubro
- ☐ novembro
- ☐ dezembro

2014

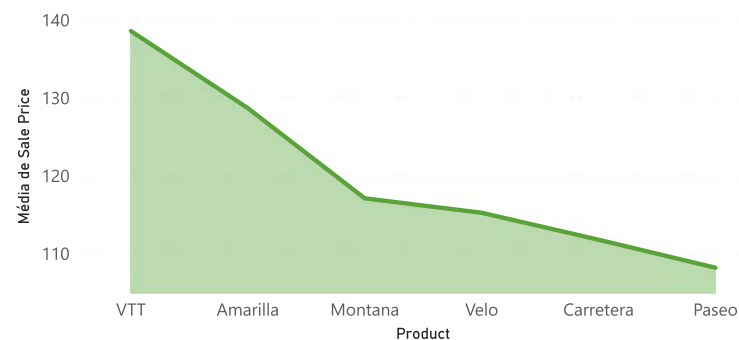
- ☐ janeiro
- ☐ fevereiro
- ☐ março
- ☐ abril
- ☐ maio
- ☐ junho
- ☐ julho
- ☐ agosto
- ☐ setembro
- ☐ outubro

Relatorio de vendas considerando produtos e segmentos

Soma de Sales por Product

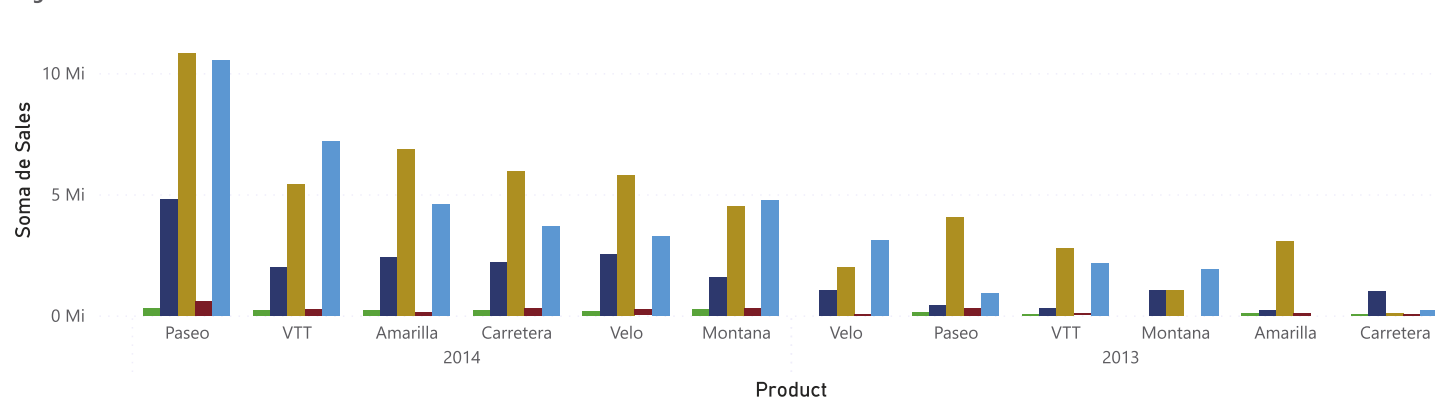


Média de Sale Price por Product



Soma de Sales por Year, Product e Segment

Segment ● CHANNEL PARTNERS ● ENTERPRISE ● GOVERNMENT ● MIDMARKET ● SMALL BUSINESS



Criar um visual ... >>

Tipos visuais



☐ Sugerir um tipo

Dados

+Adicionar dados

Ano, Mês

2013

- ☐ janeiro
- ☐ fevereiro
- ☐ março
- ☐ abril
- ☐ maio
- ☐ junho
- ☐ julho
- ☐ agosto
- ☐ setembro
- ☐ outubro
- ☐ novembro
- ☐ dezembro

2014

- ☐ janeiro
- ☐ fevereiro
- ☐ março
- ☐ abril
- ☐ maio
- ☐ junho
- ☐ julho
- ☐ agosto
- ☐ setembro
- ☐ outubro

Relatório de vendas considerando produtos e segmentos

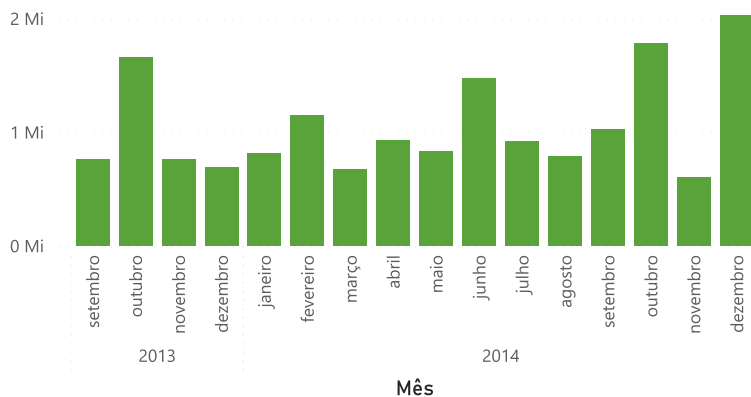
118,73 Mi

Soma de Sales

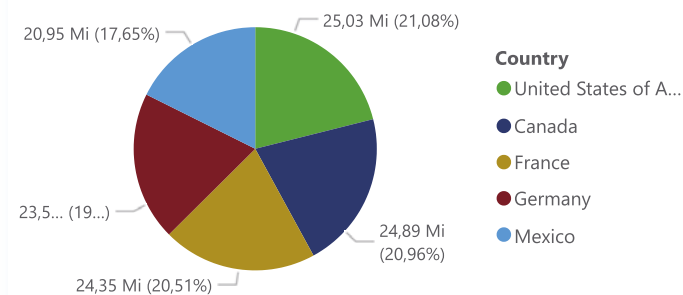
1 Mi

Soma de Units Sold

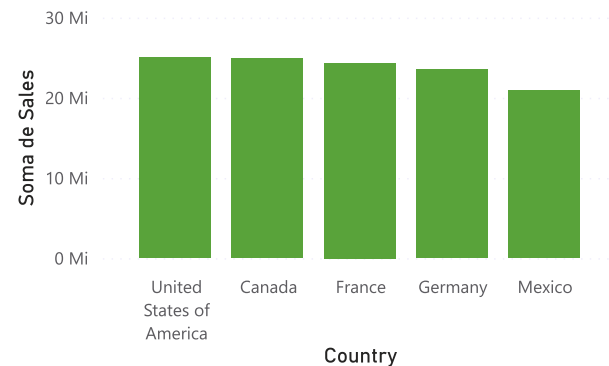
Soma de Profit por Ano e Mês



Soma de Sales por Country



Soma de Sales por Country



Criar um visual ... >>

Tipos visuais



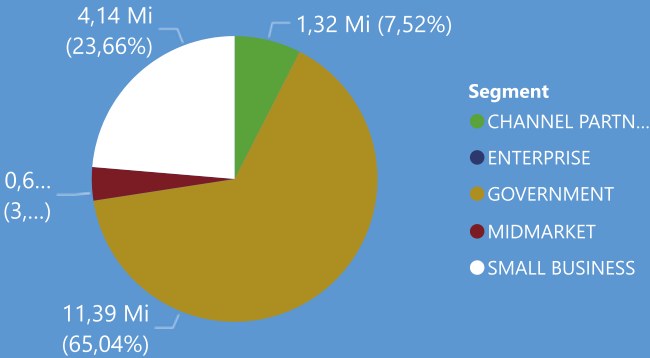
☐ Sugerir um tipo

Dados

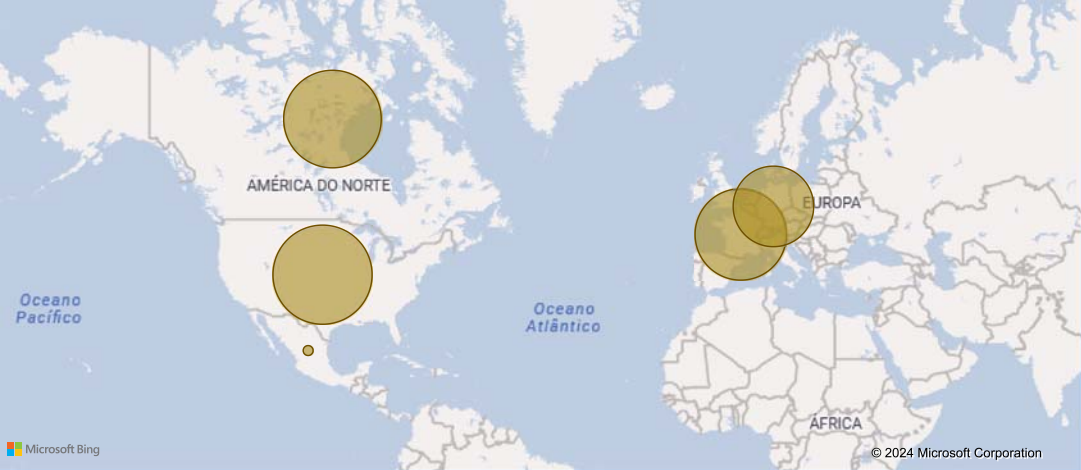
+Adicionar dados

Distribuição de Lucro, Vendas e Unidades vendidas por país e segmentos

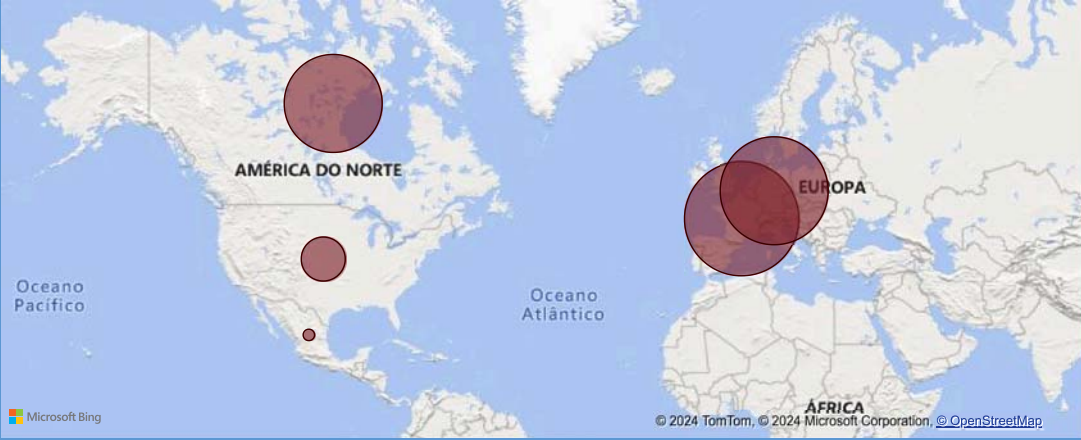
Soma de Profit por Segment



Soma de Sales e Soma de Units Sold por Country



Soma de Profit por Country



Criar um visual ... >>

Tipos visuais



☒ Sugerir um tipo

Dados

+Adicionar dados