


# ESERCIZI CRM



# G1 SCREEN 1

Contatti 51 record

Qualità dei dati Azioni Importazione Crea contatto

Tutti i contatti I miei contatti Contatti non assegnati + Aggiungi visualizzazione (3/5) Tutte le visualizzazioni

Proprietario co... Data di creazio... Data ultima att... Stato lead Filtri avanzati (0) Salva visualizzazione

Cerca nome, telefono, ii

	NOME	E-MAIL	NUMERO DI TELEFONO	PROPRIETARIO CONTATTO	AZIENDA PRINCIPALE
<input type="checkbox"/>	--	--	--	Pierandrea Amato (pier...	--
<input type="checkbox"/>	CH	hs_epicodetest49@gmail.c...	3331213505	Pierandrea Amato (pier...	--
<input type="checkbox"/>	CI	hs_epicodetest50@gmail.c...	3331213506	Pierandrea Amato (pier...	--
<input type="checkbox"/>	CG	hs_epicodetest48@gmail.c...	3331213504	Pierandrea Amato (pier...	--
<input type="checkbox"/>	BZ	hs_epicodetest41@gmail.c...	3331213497	Pierandrea Amato (pier...	--
<input type="checkbox"/>	BV	hs_epicodetest40@gmail.c...	3331213496	Pierandrea Amato (pier...	--
<input type="checkbox"/>	CA	hs_epicodetest42@gmail.c...	3331213498	Pierandrea Amato (pier...	--
<input type="checkbox"/>	CC	hs_epicodetest44@gmail.c...	3331213500	Pierandrea Amato (pier...	--
<input type="checkbox"/>	CE	hs_epicodetest46@gmail.c...	3331213502	Pierandrea Amato (pier...	--
<input type="checkbox"/>	CD	hs_epicodetest45@gmail.c...	3331213501	Pierandrea Amato (pier...	--
<input type="checkbox"/>	CF	hs_epicodetest47@gmail.c...	3331213503	Pierandrea Amato (pier...	--
<input type="checkbox"/>	CB	hs_epicodetest43@gmail.c...	3331213499	Pierandrea Amato (pier...	--

Indietro 1 2 3 Avanti 25 per pagina

Aiuto

## G1 SCREEN 2

The screenshot displays the HubSpot CRM interface. The main area shows a list of 51 contacts under the 'Contatti' (Contacts) tab. The table includes columns for selection, name, email, phone number, and contact owner. The sidebar on the right contains several modules: 'BQ' (top), 'Trattative (1)' (1 deal), 'Ticket (0)' (0 tickets), 'Allegati' (Attachments), and 'Attribuzione della creazione dei contatti' (Contact creation attribution). The 'Trattative' module is expanded, showing details for a deal named 'TR FISSATO DA CONFERMARE LUOGO'.

**Contatti**  
51 record

Tutti i contatti | I miei contatti | Contatti non assegnati | + Aggiungi visualizzazioni

Proprietario co... | Data di creazio... | Data ultima att... | Stato lead | Filtri avanzati (0)

Cerca nome, telefono, ii

	NOME	E-MAIL	NUMERO DI TELEFONO	PROPRIETARIO CONTATTO
<input type="checkbox"/>	B BS	hs_epicodetest38@gmail.c...	3331213493	Pierandrea Amato (pie)
<input type="checkbox"/>	B BT	hs_epicodetest39@gmail.c...	3331213494	Pierandrea Amato (pie)
<input type="checkbox"/>	B BL	hs_epicodetest31@gmail.c...	3331213486	Pierandrea Amato (pie)
<input type="checkbox"/>	B BM	hs_epicodetest32@gmail.c...	3331213487	Pierandrea Amato (pie)
<input type="checkbox"/>	B BO	hs_epicodetest34@gmail.c...	3331213489	Pierandrea Amato (pie)
<input type="checkbox"/>	B BN	hs_epicodetest33@gmail.c...	3331213488	Pierandrea Amato (pie)
<input type="checkbox"/>	B BR	hs_epicodetest37@gmail.c...	3331213492	Pierandrea Amato (pie)
<input type="checkbox"/>	B BI	hs_epicodetest30@gmail.c...	3331213485	Pierandrea Amato (pie)
<input type="checkbox"/>	B BQ	hs_epicodetest36@gmail.c...	3331213491	Pierandrea Amato (pie)
<input type="checkbox"/>	B BP	hs_epicodetest35@gmail.c...	3331213490	Pierandrea Amato (pie)
<input type="checkbox"/>	B BH	hs_epicodetest29@gmail.c...	3331213484	Pierandrea Amato (pie)
<input type="checkbox"/>	B BE	hs_epicodetest27@gmail.c...	3331213482	Pierandrea Amato (pie)

Indietro 1 2 3 Avanti 25 per pagina

**BQ**

**Trattative (1)** + Aggiungi

**TR FISSATO DA CONFERMARE LUOGO**  
Importo: --  
Data di chiusura: 31 maggio 2023  
Fase: **Appuntamento pianificato**

Visualizza trattative associate

**Ticket (0)** + Aggiungi

Monitora le richieste dei clienti associate a questo record.

**Allegati** Aggiungi

Visualizza i file allegati alle tue attività o caricati su questo record.

**Attribuzione della creazione dei contatti**  
Attribuisci i contatti creati ad attività di marketing. Quando viene creato un contatto...

Salva Annulla

Visualizza record

## G1 SCREEN 3

The screenshot displays the HubSpot CRM interface for the 'Trattative' (Deals) section. The top navigation bar includes links for Contatti, Conversazioni, Marketing, Vendite, Servizio, Automazione, and Rapporti. The sidebar on the left contains icons for various CRM functions. The main content area shows a list of deals with the following columns: NOME TRATTATIVA, FASE TRATTATIVA, DATA DI CHIUSURA (GMT+2), PROPRIETARIO DELLA TRATTA..., and IMPORTO. Two deals are listed: 'TR FISSATO DA CONFERM...' and 'TEST RIDE GREGORIO VII'. The page also features a search bar, filters, and a 'Salva visualizzazione' button.

	NOME TRATTATIVA	FASE TRATTATIVA	DATA DI CHIUSURA (GMT+2)	PROPRIETARIO DELLA TRATTA...	IMPORTO
<input type="checkbox"/>	TR FISSATO DA CONFERM...	Appuntamento pianificato (...)	31 mag 2023	Pierandrea Amato (pier...)	--
<input type="checkbox"/>	TEST RIDE GREGORIO VII	Chiusura vinta (Pipeline delle...)	Oggi alle 14:45	Pierandrea Amato (pier...)	--

Indietro 1 Avanti 25 per pagina

Aiuto

# G2 SNIPPET 1

The screenshot shows a web browser window with the URL `app-eu1.hubspot.com/snippets/139539969/new`. A modal titled "Nuovo blocco di testo" is open. The modal contains the following fields and text:

- Nome interno \***: A text input field containing "Call opportunità".
- Testo blocco di testo \***: A rich text editor containing:
  - Nome: Contatto: Nome
  - Cognome: Contatto: Cognome
  - Status: Interessato
  - N.B Da contattare nella giornata odierna, cliente molto interessato possibile opportunità 75%
- Scorciatoia \***: A text input field containing "#call-opportunità".

At the bottom of the modal are two buttons: "Salva blocco di testo" (Save text block) and "Annulla" (Cancel). A small "Aiuto" (Help) button is visible in the bottom right corner of the browser window.

# G2 SNIPPET 2

The screenshot shows a web browser window with the URL `app-eu1.hubspot.com/snippets/139539969/new`. A modal titled "Nuovo blocco di testo" is open, allowing the creation of a new text block. The modal includes a description of text blocks, a form for internal name and content, and a section for the keyboard shortcut.

**Nuovo blocco di testo** ✕

I blocchi di testo ti consentono di creare blocchi riutilizzabili a cui puoi accedere rapidamente tramite scorciatoia della tastiera. Inizia inserendo una frase o una riga di testo che digiti spesso, come un saluto o un ordine del giorno. [Maggiori informazioni.](#)

**Nome interno \***

**Testo blocco di testo \***

Nome: Contatto: Nome  
Cognome: Contatto: Cognome

Status : Primo acquisto effettuato

N.B Fornire supporto immediato x ticket post acquisto. Risolto il problema chiedere 3/5 nominati di possibili persone interessate al prodotto.

**Scorciatoia \***

Per usare un blocco di testo, digita il simbolo # seguito dalla scorciatoia del blocco di testo inserito in precedenza. Il blocco di testo comparirà quindi nell'editor di testo.

Alto | Personalizza

# G2 EMAIL 1

The screenshot displays the HubSpot email editor interface. The browser address bar shows the URL `app-eu1.hubspot.com/email/139539969/edit/67793025775/content`. The interface includes a top navigation bar with buttons for "Esci", "Salva", and "Ultimo salvataggio alle 10:48". The main editing area is titled "Nuova e-mail" and features a toolbar with options like "Modifica", "Impostazioni", "Invia o pianifica", and "Automazione". A left sidebar contains a "Modifica Testo" panel with settings for "Spaziatura interna" (checked), "Applica a tutti i lati" (unchecked), and margin adjustments (In alto, In basso, A sinistra, A destra). The email content area shows a draft with a "Company logo" placeholder, a greeting "Ciao [Nome] [Cognome]", and several paragraphs of text. The text includes a welcome message, a mention of a contact by a collaborator, a thank-you note for an e-book, and contact information (email: `info@nomeazienda.com`, phone: `+39 3456545765`). The draft concludes with a signature line: "Ti ringraziamo per la fiducia, Il Team HubSpot e il Nome azienda". A "Richiesta password Google" notification is visible in the top right corner, and an "Aiuto" button is located in the bottom right corner.

## G2 EMAIL 2

The screenshot displays the HubSpot email editor interface. The browser address bar shows the URL `app-eu1.hubspot.com/email/139539969/edit/67794478022/content`. The top navigation bar includes buttons for 'Esci', 'Salva', and 'Salvataggio in corso...', along with the email title 'POST CALL TICKET SUPPORT' and a 'Riesamina e invia' button. The main editing area features a toolbar with options like 'Modifica', 'Impostazioni', 'Invia o pianifica', and 'Automazione'. A 'Crea test A/B' button is also visible. The email content is being edited in a text box, showing a draft message. The draft includes a greeting, a thank you note, a promise of a follow-up within 24 hours, and a signature from 'Team HubSpot'. A 'Personalizza' button is located on the right side of the text box. Below the text box, there are links for 'Annulla iscrizione' and 'Gestisci preferenze'. At the bottom, a dark blue button reads 'Invia e-mail gratuite oggi HubSpot'. A vertical sidebar on the left contains various icons for navigation. A small 'Aiuto' button is located in the bottom right corner.

Esci Salva Salvataggio in corso...

POST CALL TICKET SUPPORT

Riesamina e invia

Modifica Impostazioni Invia o pianifica Automazione nuovo

Invia e-mail di prova Azioni

Paragrafo Arial 15px B I U A

Operazione completata

Modifica Testo

Spaziatura interna

Ciao **Nome**,

Grazie mille per averci contattato sappiamo che il tuo problema è stato risolto con successo.

Ci volevamo assicurare fosse così!

Per qualsiasi ulteriore informazione non esitare a rispondere a questa e-mail verrai ricontattato con priorità assoluta entro 24h.

Grazie di averci scelto,

Team HubSpot

Annulla iscrizione Gestisci preferenze

Invia e-mail gratuite oggi HubSpot

Aiuto



# G2 EMAIL 3

app-eu1.hubspot.com/email/139539969/edit/67795032009/content

Esci Salva Modifiche non salvate

RECENSIONE

Riesamina e invia

Crea test A/B Impostazioni Invia o pianifica Automazione nuovo

Invia e-mail di prova Azioni

< Operazione completata

### Modifica Piè di pagina

Sede ufficio  
Il modulo del piè di pagina verrà aggiornato nell'e-mail

Modifica

Link dell'annullamento iscrizione \*

Entrambi

Carattere \*

Arial 12px

B I U

Carattere del link \*

Helvetica 12px

B I U

Allinea \*

Al centro

Spaziatura interna

Ciao **Nome**,

Ti volevamo ringraziare ancora una volta per averci scelto!

Che ne dici di aiutarci condividendo la tua esperienza con noi scrivendo una [Recensione su google](#).

Ci vorrà solo un minuto e per noi è importantissimo!

Per ringraziarti del tempo che ci hai dedicato ecco a te un codice sconto personalizzato da poter usare sul tuo prossimo acquisto!

**Nome** 15

Speriamo di vederti tornare presto sul nostro [sito](#)

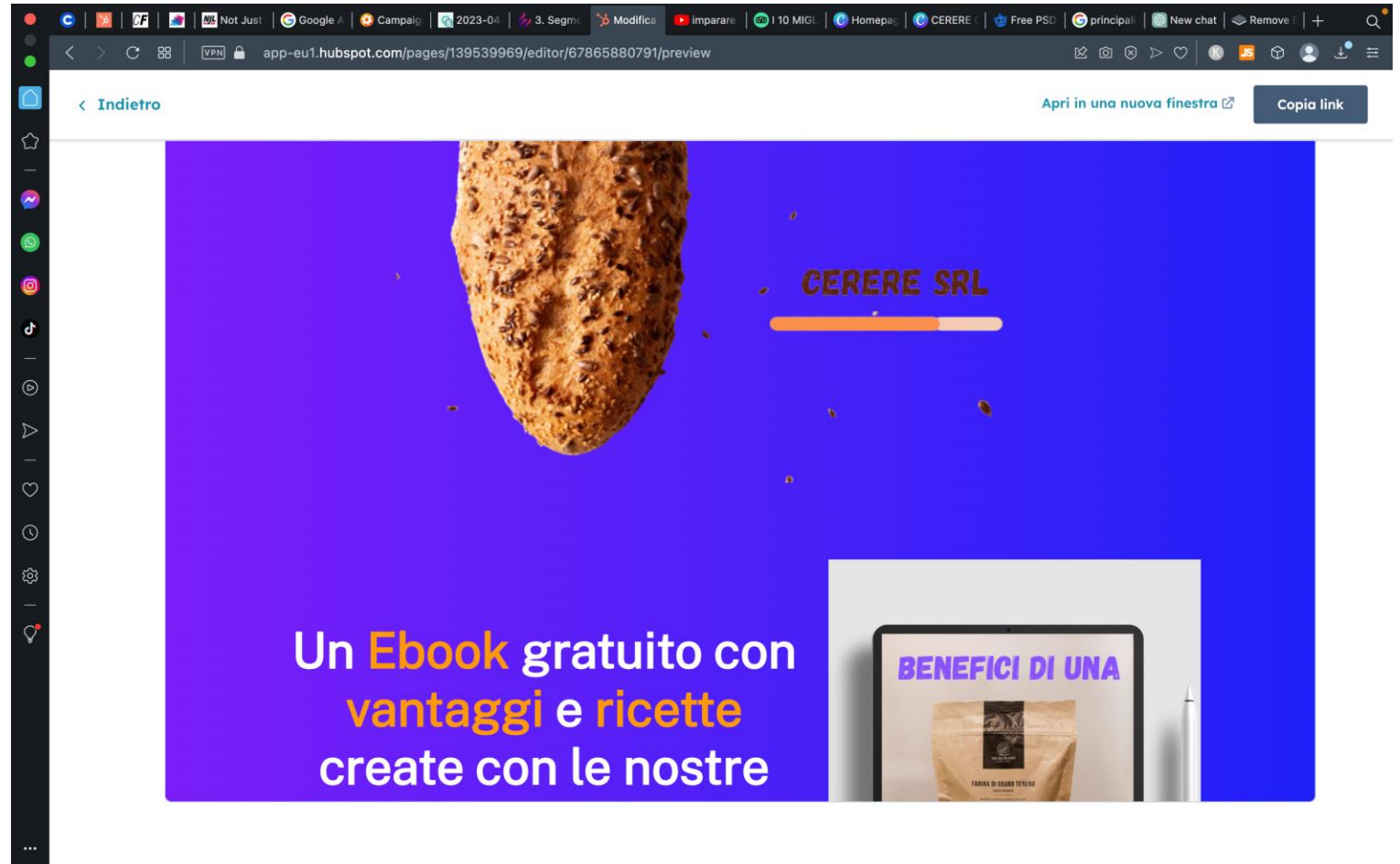
Un saluto dal **Team HubSpot**

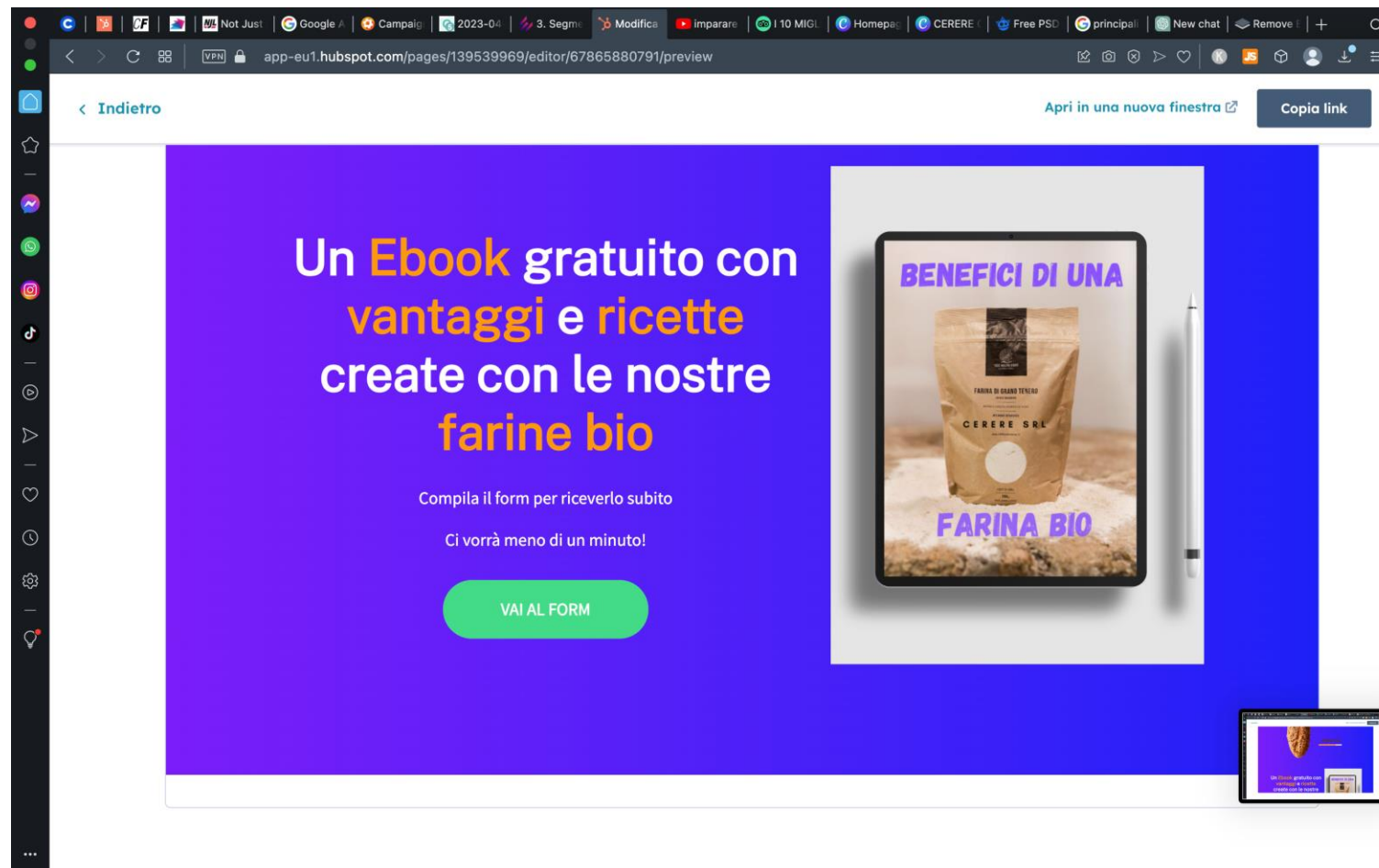
...  
[Annulla iscrizione](#) [Gestisci preferenze](#)

Invia e-mail gratuite oggi  
**HubSpot**

Aiuto

## G3 SCREEN 1





## G3 SCREEN 3

< Indietro

Apri in una nuova finestra

Copia link

# CERERE CONVIENE

Sapevi che consumando  
Farina Biologica puoi:

- ✓ Ottenere maggiore apporto nutrizionale
- ✓ Ridurre l'impatto ambientale
- ✓ Ridurre possibili intolleranze al glutine
- ✓ E molto altro ancora...

SCOPRI DI PIÙ

“Ho scelto di affidarmi a Cerere perché mia figlia è celiaca e non




app-eu1.hubspot.com/pages/139539969/editor/67865880791/preview

< Indietro

Apri in una nuova finestra

Copia link




**“Ho scelto di affidarmi a Cerere perché mia figlia è celiaca e non siamo mai riusciti a trovare una farina che fosse adatta per lei e che allo stesso tempo fosse composta da elementi nutrienti biologici.”**

Lucia Marini | Mamma a tempo pieno

**LA TUA OPINIONE CONTA**

Nome\*

Cognome\*





app-eu1.hubspot.com/pages/139539969/editor/67865880791/preview

< Indietro [Apri in una nuova finestra](#) [Copia link](#)

Nome\*

Cognome\*

E-mail\*

Farina Preferita

Seleziona la farina che utilizzi più spesso.

- ☐ Tipo 1
- ☐ Tipo 2
- ☐ Tipo 3
- ☐ Integrale

protetto da reCAPTCHA [Privacy](#) [Termini](#)

