

# Formação Power BI Analyst

Desafio de projeto da DIO

## Sales Report

Selecione a data

01/09/2013

01/12/2014



Total de Vendas

118,73 Mi

Unidades Vendidas

1,13 Mi

Total de Descontos

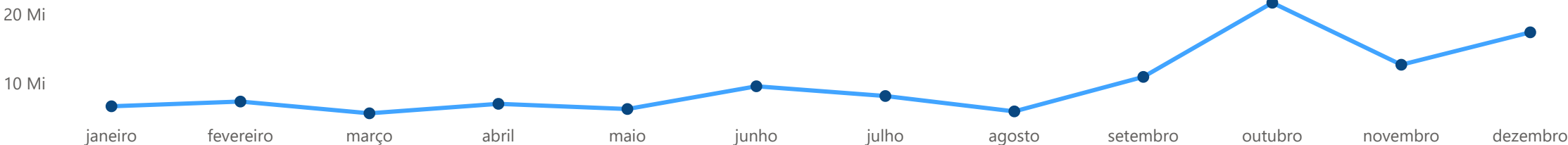
9,21 Mi

Total de COGS

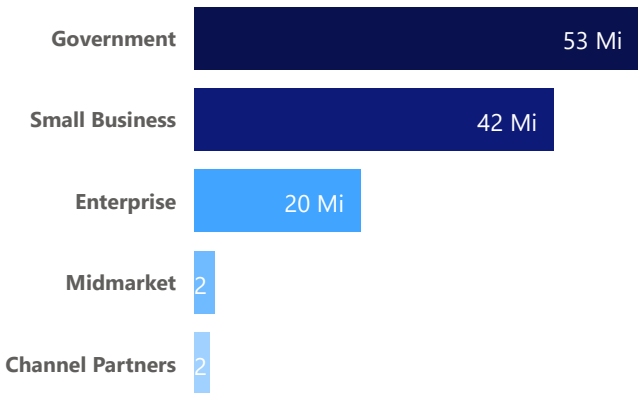
101,83 Mi

Total de Lucro

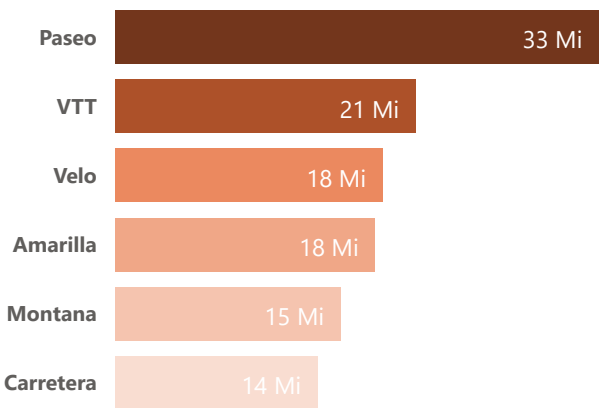
16,89 Mi



### Vendas por departamento



### Vendas por produto



### Vendas por país



# Formação Power BI Analyst

Desafio de projeto da DIO

## Profit Report

2013	2014
------	------

