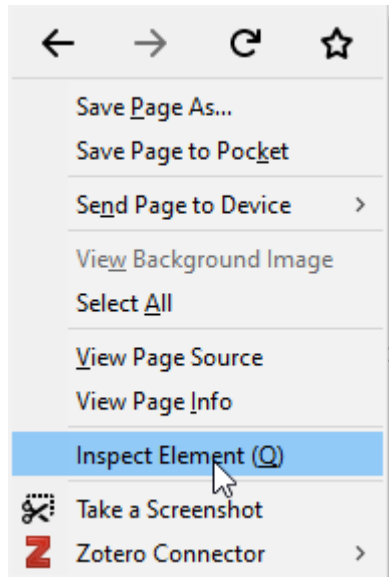


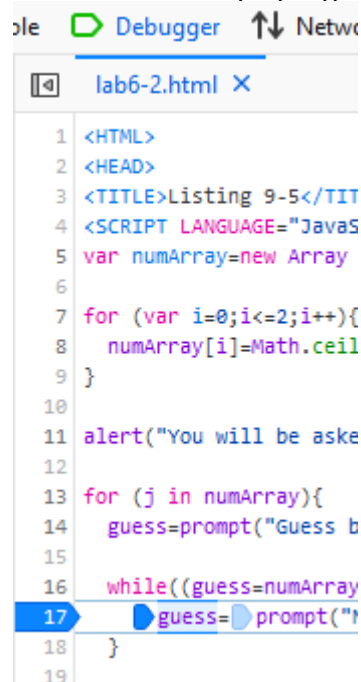
## Mozilla Firefox Debugger

**ΠΡΟΣΘΗΚΗ IEE1405 (2020):** Σε Αγγλικό Mozilla Firefox ξεκινήστε τον Inspector με **Ctrl+Shift+C** ή δεξί κλικ πάνω στην σελίδα και επιλογή Inspect Element. Σε Ελληνικό επιλέξτε αντίστοιχα.

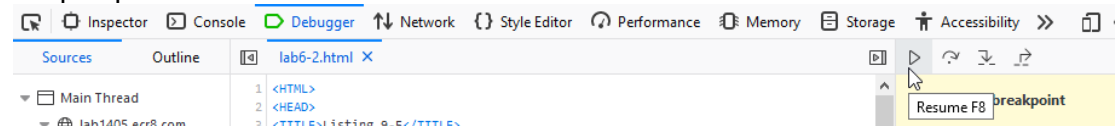


Οι διάφορες λειτουργίες αποσφαλμάτωσης είναι διαθέσιμες μέσω της καρτέλας Debugger:

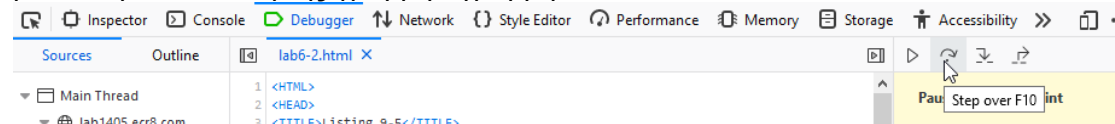
**Breakpoint:** Το σημείο στο οποίο σταματάει η εκτέλεση του κώδικα τοποθετείται με κλικ πάνω στον αριθμό γραμμής (στο παρακάτω παράδειγμα στο 17).



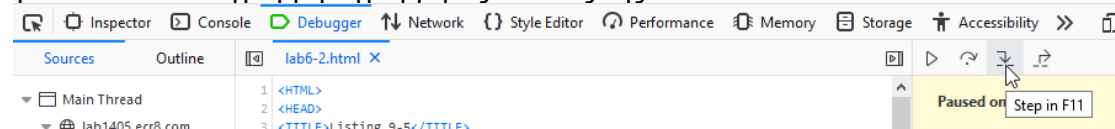
**Resume:** Συνέχιση της εκτέλεσης του κώδικα από το breakpoint στο οποίο έχει σταματήσει.



**Step Over:** Εκτέλεση της επόμενης γραμμής σε ένα βήμα, χωρίς να μπαίνει μέσα στην μέθοδο για εκτέλεση της γραμμής - γραμμή.



**Step Into:** Εκτέλεση της επόμενης γραμμής και εφόσον είναι μέθοδος μπαίνει μέσα της για να εκτελέσει γραμμή - γραμμή τις εντολές της.



**Step Out:** Εφόσον έχουμε μπει μέσα σε μια μέθοδο, εκτελεί όλες τις επόμενες γραμμές μέχρι το τέλος της μεθόδου ώστε να βγει έξω.

