

# Soluções visuais de UI

Versão 3.01 • Revisão  
03 de Abril de 2017




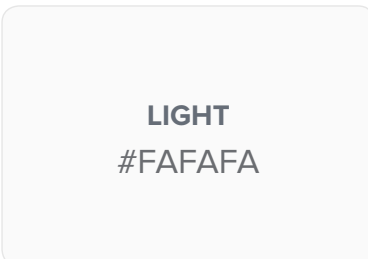




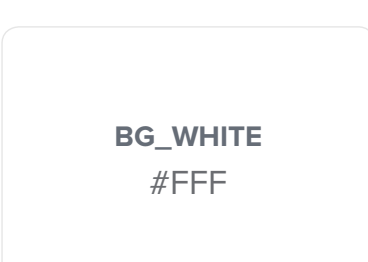



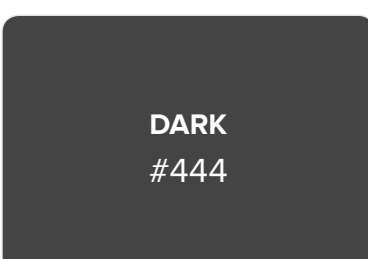

O “estilos” é um guia documentado com soluções visuais tipificadas para os elementos e componentes web. As soluções de UI (User Interface) são uma versão, revista e estilizada para ser utilizada na construção dos sites e plataformas da **Fundação para a Ciência e a Tecnologia**.



## Esquema das cores

A grelha, mais completa, para o esquema das cores da Styleguide FCT

GERAIS

|   |   |   |   |  |
|---|---|---|---|--|
|    |    |    |    |   |
| ALTERNATIVE_PRIMARY<br>#409FFF  | #2375E0   | ERROR<br>#E94E53  | HOVER<br>#87AEBC  | LIGHT<br>#FAFAFA   |
|    |    |    |    |  |
| SECONDARY<br>#2E6F88  | #6FA7BC   | WARNING<br>#FFCD63  | VISITED_B<br>#3FA5CC  | BG_WHITE<br>#FFF   |
|  |  |  |  |  |
| GREY DARKER<br>#111111  | #3C3C3C   | INFO<br>#0C8EFF   |   |  |
|  |  |   |   |  |
| GREY LIGHTER<br>#8D8D8D   | #D4D4D4   |   |   |  |

## Tipografia

A colecção tipográfica para utilizar nos portais e sites da FCT

| LORA            |                    | EXEMPLOS COM A TIPOGRAFIA SUGERIDA,<br>DA APLICAÇÃO MYFCT (GRANT MANAGEMENT)   |
|-----------------|--------------------|--|
|                 | Abcdefgh<br>123456 | <b>2. Dados pessoais</b><br><b>2.1. Graus académicos</b><br><br><p>① Indique os graus académicos que possui, bem como as datas da sua conclusão e certificados de disciplinas realizadas, com as respectivas classificações.</p> <p>① Os candidatos a Bolsa de Doutoramento que ainda não tenham o grau académico de mestre devem obrigatoriamente seleccionar a opção “Declaração de capacidade para a realização de doutoramento” (lista de graus académicos abaixo disponível) e anexar declaração emitida pelo órgão científico legal e estatutariamente competente da universidade onde pretendem ser admitidos a</p> |
| SOURCE SANS PRO | Abcdefgh<br>123456 | LORA, Bold<br><h2> e <h3>; Títulos da aplicação<br><br>SOURCE SANS PRO, Italic<br><p class=“resumo”> Parágrafos (resumos) da aplicação   |

## Elementos e componentes UI

### Botões

SEM ÍCONES

PRIMÁRIO

Salvar

Secundário

Registrar

Normal

Hover

Alternativo

Cancela

Disabled

Cancela

COM ÍCONES

Adicionar ficheiros

A totalidade máxima dos ficheiros não pode ultrapassar os 5 Mb.

Adicionar ficheiros

A totalidade máxima dos ficheiros não pode ultrapassar os 5 Mb.

Adicionar ficheiros

A totalidade máxima dos ficheiros não pode ultrapassar os 5 Mb.

Cartao\_cidadao\_GervasioCosta.PDF 1 Mb


Curriculum\_GervasioCosta.PDF 0.4 Mb

### Formulários

Os campos para formulários têm os seguintes estilos; formatos e dimensões  
A família tipográfica é a “Source Sans Pro”, com a variante “Bold”; “Semi-Bold”; “Regular” (Font-size\_19-21 px; )

| GERAIS   | SEM ICONOGRAFIA                                      |
|--|--|
| <p><b>Text input normal</b></p> <input type="text"/> | <p><b>Error state</b></p> <input type="text"/>       |
| <p><b>Focus state</b></p> <input type="text"/>       | <p><b>Sucess state</b></p> <input type="text"/>      |
| <p><b>With placeholder</b></p> <input type="text"/>  | <p><b>With instructions</b></p> <input type="text"/> |
| <p><b>Select label</b></p> <div></div>               | <p><b>Error state</b></p> <input type="text"/>       |
| <p><b>Disabled state</b></p> <input type="text"/>    | <p><b>Sucess state</b></p> <input type="text"/>      |
| <p><b>Text area</b></p> <div></div>                  | <p><b>With instructions</b></p> <input type="text"/> |
|  | <p><b>Calendário</b></p> <div></div>                 |

APLICAÇÃO, MYFCT, DA FCT  
COM OS EXEMPLOS PRÁTICOS DOS UI ELEMENTS



|  |                    |                              |                             |                          |
|--|--------------------|------------------------------|-----------------------------|--------------------------|
| <b>1º Doutoramento 2017</b><br>M/BD/114477 | Estado<br>Rascunho | Fecha em<br>4 dias, 15 horas | <a href="#">Visão geral</a> | <a href="#">Imprimir</a> |
|--|--------------------|------------------------------|-----------------------------|--------------------------|

ÁREAS CIENTÍFICAS  
PESQUISAR  
ÁREA DE TRABALHO  
OPÇÕES DE ACOLHIMENTO

ANTERIORES  
E LACRAR

### 1. Tipo e Áreas Científicas

**Tipo de bolsa**

☒ Bolsa de Doutoramento  
☐ Bolsa de Pós-Doutoramento

**Domínio científico principal**

**Área Científica Principal**

**Sub-área científica**

**Painel de avaliação**

Seleccionado automaticamente após selecção da sub-área...

### Tabelas

É necessária a implementação de dois modelos para as tabelas (o básico e o composto)  
As tabelas com acções para registos têm estas soluções funcionais e visuais.

| AÇÕES INDIVIDUAIS PARA UM REGISTO |  |  | DUAS OU MAIS AÇÕES PARA UM REGISTO |               |              |
|-----------------------------------|--|--|------------------------------------|---------------|--------------|
| <b>Principal investigator</b>     |  |  | <b>Coordenador</b>                 | <b>Estado</b> | <b>Ações</b> |
| Tiago Antunes de Carvalho         |  |  | Tiago Antunes de Carvalho          | Confirmado    |              |
| Tiago Miguel Dias Chaves          |  |  | Tiago Alfredo Giboia               | Pendente      |              |
| Vitor Neves Marciano              |  |  | Vitor Neves Marciano               | Recusado      |              |
|                                   |  |  | Tiago Antunes de Carvalho          | Confirmado    |              |
|                                   |  |  | Tiago Alfredo Giboia               | Pendente      |              |

### Iconografia

As colecções de inspiração e utilização para os ícones.

a) Alessio Atzeni - Metrize icons  
b) Ionicons-2.0.1

| NOTÍCIAS | GERAIS | ÍCONES |
|----------|--------|--------|
|          |        |        |
|          |        |        |
|          |        |        |
|          |        |        |
|          |        |        |
|          |        |        |
|          |        |        |
|          |        |        |
|          |        |        |
|          |        |        |
|          |        |        |
|          |        |        |
|          |        |        |
|          |        |        |

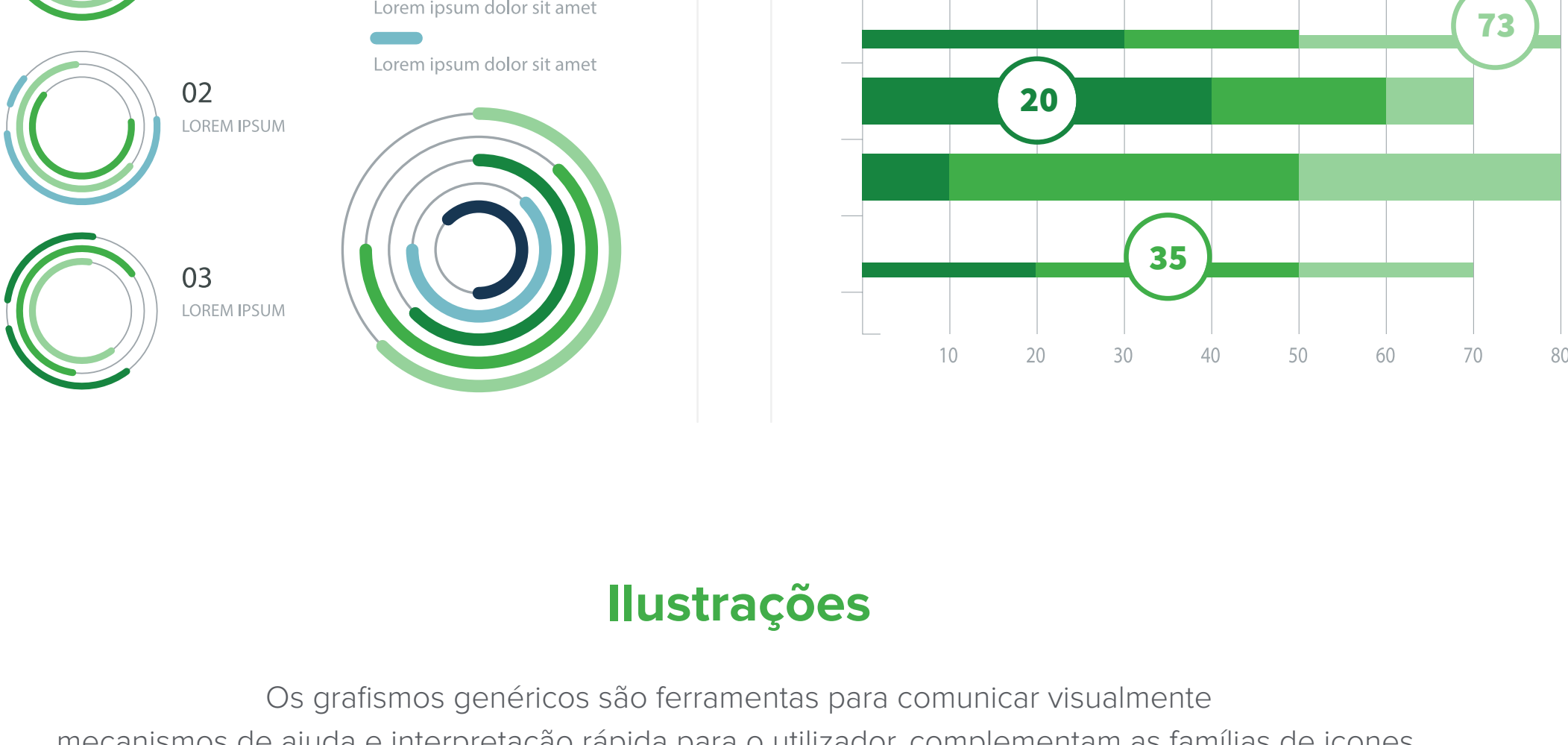
### Elementos adicionais

As notificações,janelas modais; labels; tabs; tooltips também têm soluções visuais trabalhadas.

| NOTIFICAÇÕES      |                |             |
|-------------------|----------------|-------------|
| <b>AVISO</b>      | <b>SUCESSO</b> | <b>ERRO</b> |
|                   |                |             |
| <b>INFORMAÇÃO</b> |                |             |
|                   |                |             |

## Gráficos

Para utilização de estatísticas / relatórios da FCT



## Ilustrações

Os grafismos genéricos são ferramentas para comunicar visualmente mecanismos de ajuda e interpretação rápida para o utilizador, complementam as famílias de ícones.



EXEMPLO C