	Relatório DOGE / SCGE nº 018/2021 Relatório Estatístico LAI – Trimestral (Janeiro a Março de 2021)	Emissão: 28/06/2021
---	---	----------------------------

Relatório de Pedidos de Acesso à Informação e Recursos

Referência: Todos os Órgãos e Entidades do Poder Executivo Estadual.

Período: Janeiro a Março de 2021.

1. Quantitativo de Pedidos de Acesso à Informação

Total no período: 604 – Média mensal: 201

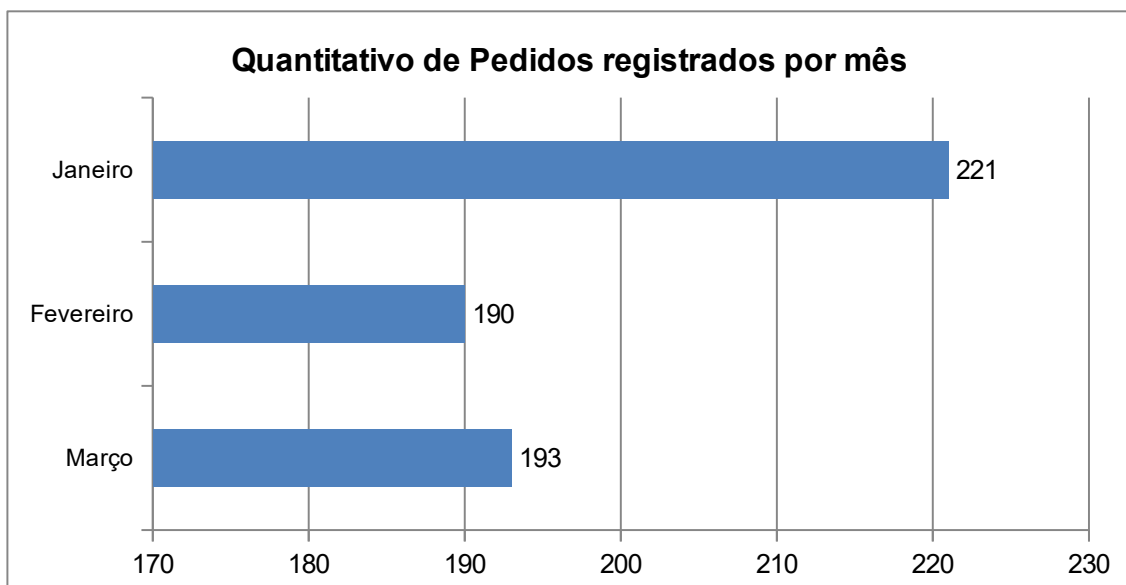


Gráfico 1: Quantitativo dos Pedidos

1.1. Órgãos e Entidades demandados

Órgão ou Entidade	Quantidade	Resolubilidade
Secretaria de Educação (SEE)	136	33,82%
Secretaria de Defesa Social (SDS)	79	92,41%
Secretaria de Saúde (SES)	64	26,56%

Companhia Pernambucana de Saneamento (COMPESA)	27	88,89%
Agência Estadual de Meio Ambiente (CPRH)	22	86,36%
Secretaria da Fazenda (SEFAZ)	21	90,48%
Universidade de Pernambuco (UPE)	15	100,00%
Polícia Militar de Pernambuco (PMPE)	15	93,33%
Secretaria Executiva de Ressocialização (SERES)	15	86,67%
Secretaria da Controladoria Geral do Estado (SCGE)	14	100,00%
Agência Pernambucana de Águas e Clima (APAC)	13	100,00%
Secretaria de Administração (SAD)	12	100,00%
Polícia Civil de Pernambuco (PCPE)	12	75,00%
Fundação do Patrimônio Cultural e Artístico de Pernambuco (FUNDARPE)	11	0,00%
Secretaria da Mulher (SECMULHER)	09	100,00%
Fundação de Aposentadoria e Pensões dos Servidores do Estado de Pernambuco (FUNAPE)	08	100,00%
Consórcio de Transportes da Região Metropolitana do Recife (CTM)	08	100,00%
Departamento Estadual de Trânsito de Pernambuco (DETRAN)	08	100,00%
Junta Comercial do estado de Pernambuco (JUCEPE)	07	100,00%

Instituto de Recursos Humanos (IRH)	07	100,00%
Fundação de Hematologia e Hemoterapia de Pernambuco (HEMOPE)	07	14,29%
Complexo Industrial Portuário Governador Eraldo Gueiros (SUAPE)	06	100,00%
Procuradoria Geral do Estado (PGE)	05	100,00%
Autarquia do Distrito Estadual de Fernando de Noronha (ATDEFN)	05	100,00%
Corpo de Bombeiros de Pernambuco (CBMPE)	05	100,00%
Secretaria de Planejamento e Gestão (SEPLAG)	04	100,00%
Secretaria de Meio Ambiente e Sustentabilidade (SEMAS)	04	100,00%
Empresa de Turismo de Pernambuco (EMPETUR)	04	100,00%
Companhia Pernambucana de Gás (COPERGÁS)	04	75,00%
Fundação de Atendimento Socioeducativo (FUNASE)	04	75,00%
Secretaria de Cultura (SECULT)	04	50,00%
Agência de Regulação dos Serviços Públicos Delegados do Estado de Pernambuco (ARPE)	03	100,00%
Secretaria de Ciência, Tecnologia e Inovação (SECTI)	03	100,00%
Porto do Recife (POREC)	03	100,00%

Secretaria de Turismo (SETUR)	03	100,00%
Secretaria de Justiça e Direitos Humanos (SJDH)	03	66,67%
Pernambuco Participações e Investimentos (PERPART)	03	33,33%
Secretaria de desenvolvimento Econômico (SDEC)	02	100,00%
Companhia Estadual de Habitação e Obras (CEHAB)	02	100,00%
Companhia Editora de Pernambuco (CEPE)	02	100,00%
Laboratório Farmacêutico do estado de Pernambuco Governador Miguel Arraes S/A (LAFEPE)	02	100,00%
Fundação de Amparo à Ciência e Tecnologia (FACEPE)	02	100,00%
Departamento de Estradas de Rodagem do Estado de Pernambuco (DER)	02	100,00%
Secretaria da Casa Civil (CASA CIVIL)	02	50,00%
Agência de Desenvolvimento Econômico de Pernambuco S/A (AD-DIPER)	02	50,00%
Secretaria de Desenvolvimento Agrário (SDA)	02	0,00%
Secretaria de Desenvolvimento Urbano (SEDUH)	01	100,00%

Secretaria de Emprego, Trabalho e Qualificação (SETEQ)	01	100,00%
Assessoria Especial do Governador (AEG)	01	100,00%
Coordenadoria Estadual de Proteção e Defesa do Consumidor (PROCON)	01	100,00%
Secretaria de Infraestrutura e Recursos Hídricos (SEINFRA)	01	0,00%
Instituto de Pesos e Medidas do estado de Pernambuco (IPEM)	01	0,00%
Secretaria de Desenvolvimento Social, Criança e Juventude (SDSCJ)	01	0,00%
TOTAL	604	68,21%

Tabela 1: Órgãos e Entidades demandados – Pedidos de Acesso à Informação

2. Temas mais demandados

Servidores	145	24,05%
Segurança Pública	76	12,60%
Execução Orçamentária e Financeira	66	10,95%
Gestão Ambiental	40	6,63%
Educação	39	6,47%
Violência Contra a Mulher	29	4,81%
Licitações e Contratos	29	4,81%
Saúde	24	3,98%
Saneamento	18	2,99%

Transporte	16	2,65%
Auditoria e Prestação de Contas	16	2,65%
Comércio e Serviços	12	1,99%
Informações Institucionais	11	1,82%
Patrimônio Público	08	1,33%
Previdência Social	07	1,16%
Cultura	06	1,00%
Assistência Social	04	0,66%
Desporto e Lazer	03	0,50%
Serviço Público	03	0,50%
Convênios	02	0,33%
Ciência e Tecnologia	01	0,17%
Trabalho	01	0,17%
Cultura	01	0,22%
Outros	47	7,79%
TOTAL	604	100,00%

Tabela 2: Temas demandados

3. Situação dos Pedidos de Acesso à Informação

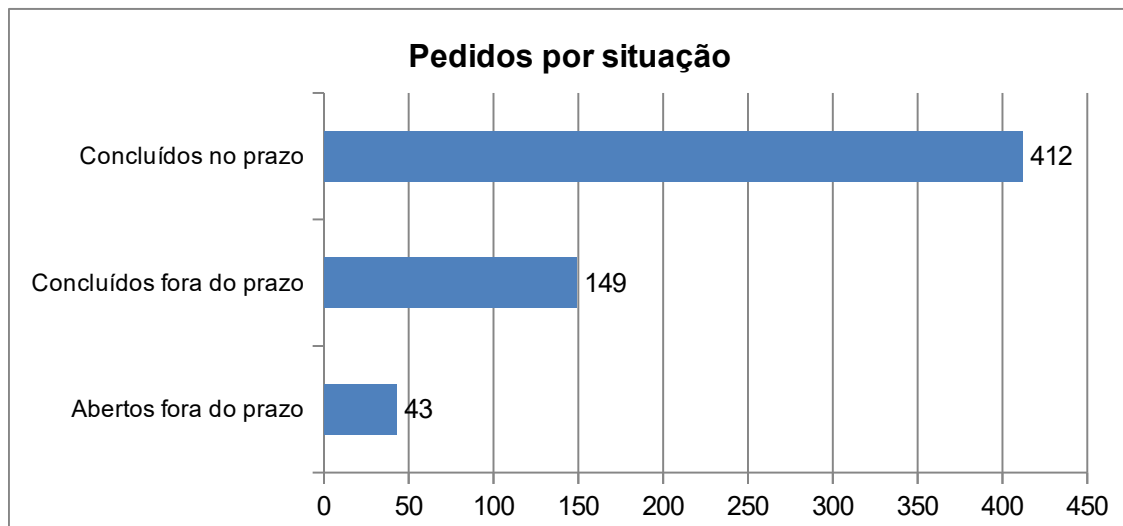


Gráfico 2: Situação dos Pedidos de Acesso à Informação

4. Tempo de resposta

Tempo médio de resposta: 24 dias

Pedidos com prorrogação requerida: 110 (35% do total de Pedidos).

5. Tipo de resposta

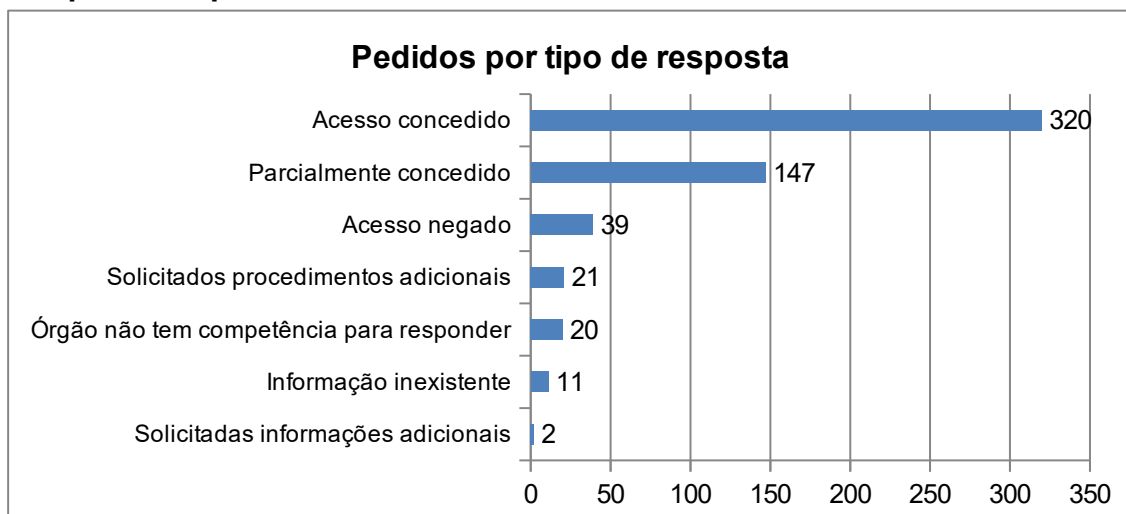


Gráfico 3: Tipo de Resposta dos Pedidos de Acesso à Informação

5.1.Motivação da Negativa de Acesso

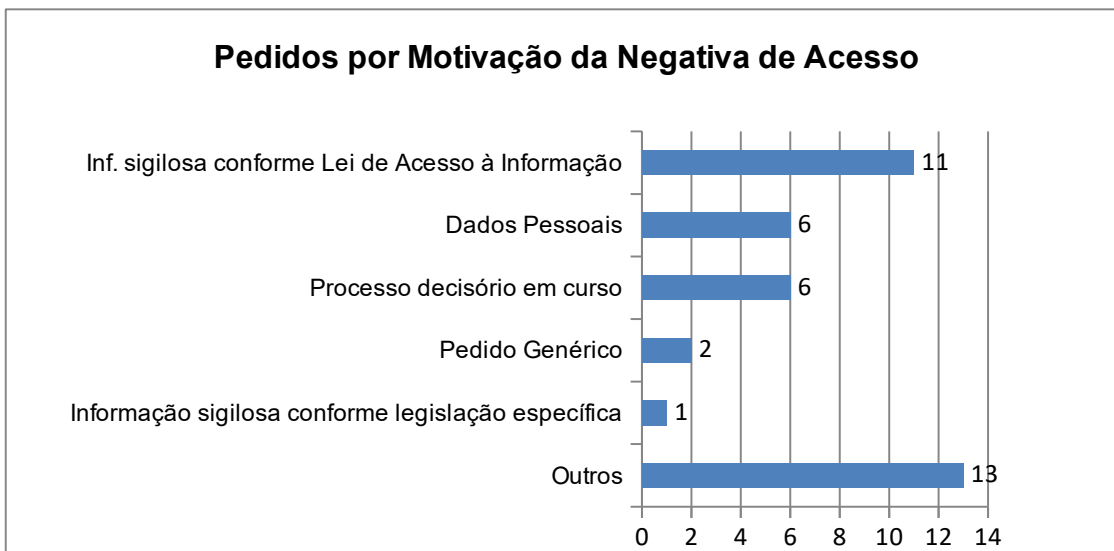


Gráfico 4: Negativas dos Pedidos de Acesso à Informação

6. Características Gerais dos Solicitantes

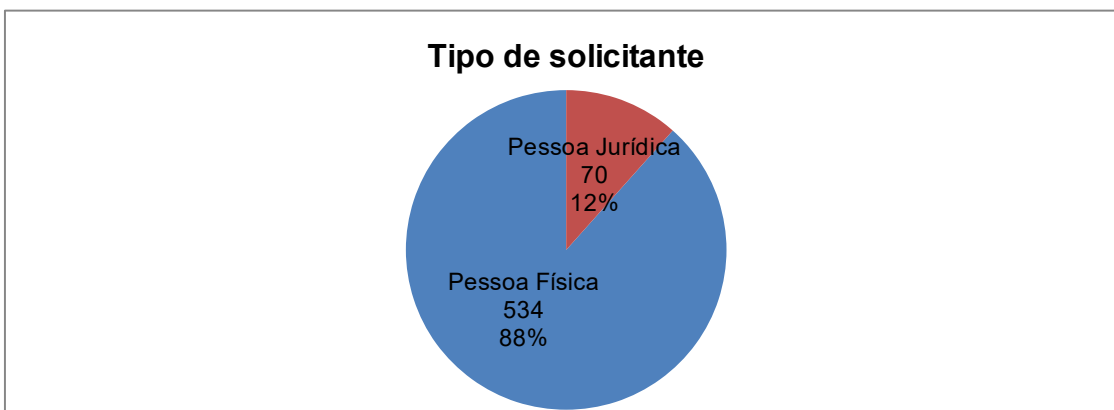


Gráfico 5: Tipo de solicitante

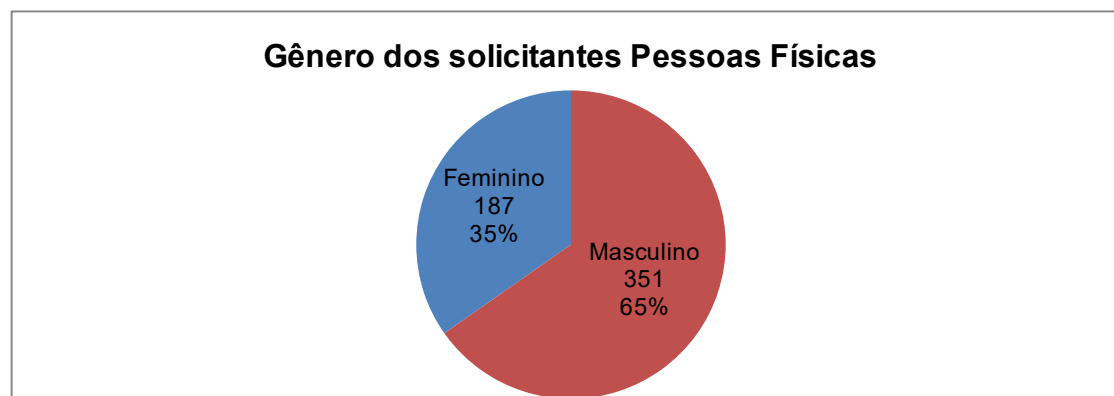


Gráfico 6: Gênero dos Solicitantes

7. Quantitativo de Recursos

Total no período: 66 – Média mensal: 22

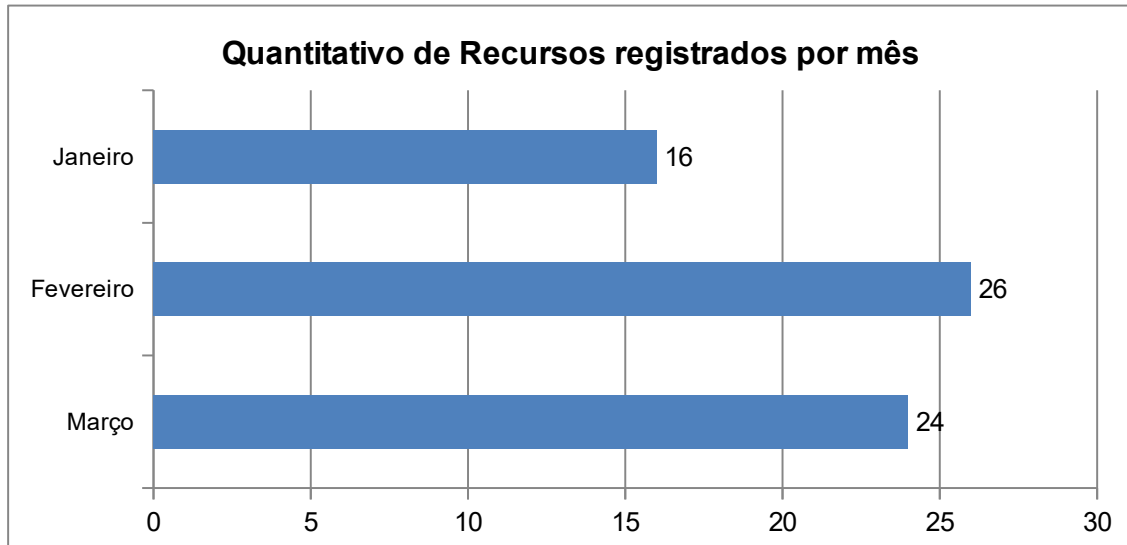


Gráfico 7: Quantitativo de Recursos

1.2. 7.1 Órgãos e Entidades Demandados

Órgão ou Entidade	Quantidade	Resolubilidade
Secretaria de Defesa Social (SDS)	14	100,00%
Secretaria de Saúde (SES)	11	45,45%
Secretaria de Educação e Esportes (SEE)	11	27,27%
Companhia Pernambucana de Saneamento (COMPESA)	08	100,00%
Polícia Civil de Pernambuco (PCPE)	04	75,00%
Secretaria da Fazenda (SEFAZ)	03	100,00%
Agência Pernambucana de Águas e Clima (APAC)	02	100,00%
Departamento Estadual de Trânsito de Pernambuco (DETRAN)	02	100,00%
Instituto de Recursos Humanos (IRH)	02	100,00%

Autarquia do Distrito Estadual de Fernando de Noronha (ATDEFN)	02	50,00%
Secretaria de Administração (SAD)	01	100,00%
Secretaria Executiva de Ressocialização (SERES)	01	100,00%
Agência Estadual de Meio Ambiente (CPRH)	01	100,00%
Complexo Industrial Portuário Governador Eraldo Gueiros (SUAPE)	01	100,00%
Coordenadoria Estadual de Proteção e Defesa do Consumidor (PROCON)	01	100,00%
Companhia Pernambucana de Gás (COPERGÁS)	01	100,00%
Agência de Desenvolvimento Econômico de Pernambuco S/A (AD-DIPER)	01	0,00%
TOTAL	66	74,24%

Tabela 3: Órgãos e Entidades demandados – Recursos

8. Situação dos Recursos

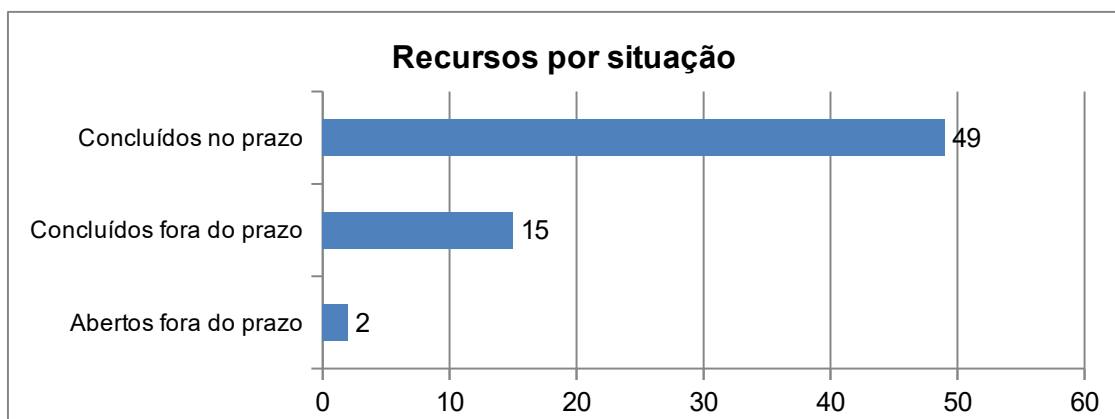


Gráfico 8: Situação dos Recursos

9. Tipo de resposta

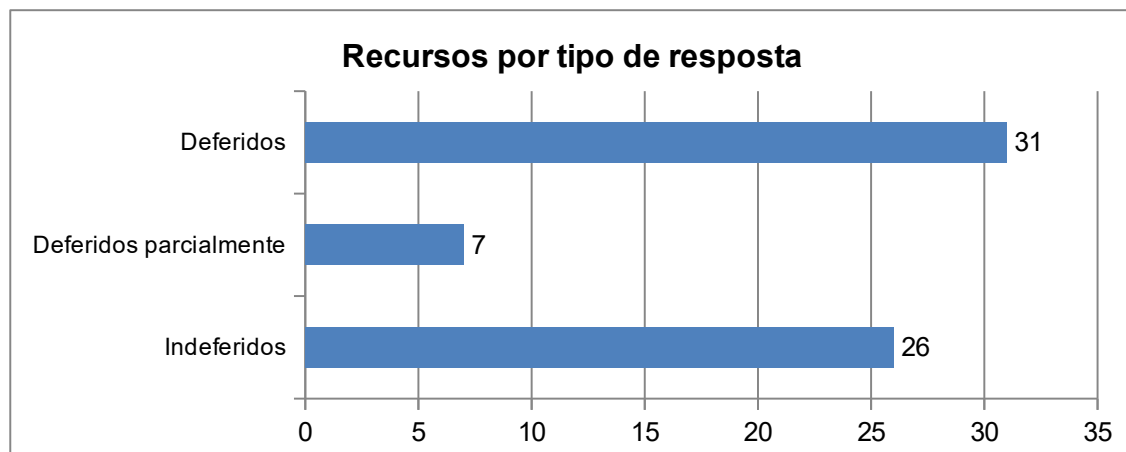


Gráfico 9: Tipo de respostas dos Recursos

Recife, 28 de junho de 2021

Coordenadoria do Serviço de Informação ao Cidadão

Diretoria da Ouvidoria-Geral do Estado

Secretaria da Controladoria-Geral do Estado