

# Outsourcing System

## คู่มือการใช้งาน



หน้าแรกของเว็บไซต์ ประกอบด้วยปุ่มเมนู 5 ปุ่ม ดังนี้



ปุ่มเข้าสู่หน้า Login



ปุ่มเข้าสู่หน้า Service



ปุ่มเข้าสู่หน้า Promotions



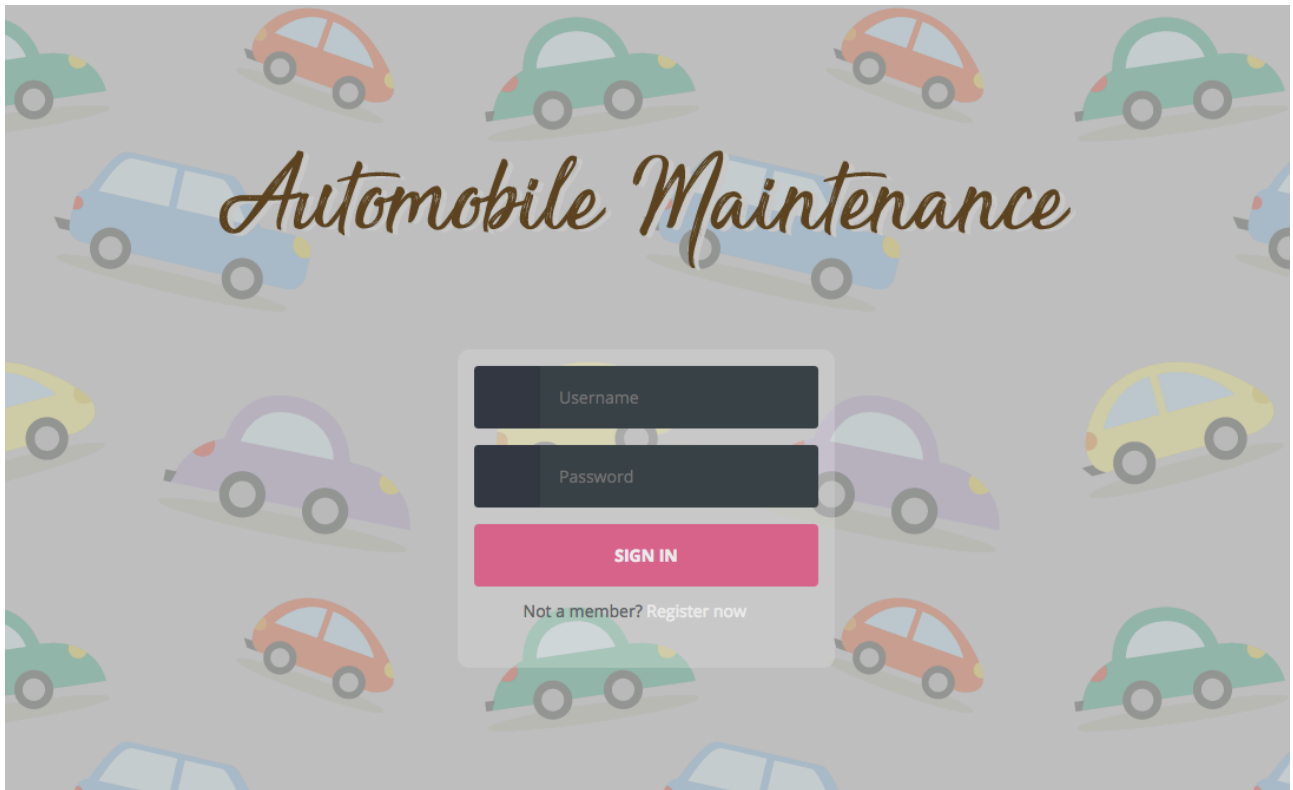
ปุ่มเข้าสู่หน้า Reviews



ปุ่มเข้าสู่หน้า About Us

## หน้า Login

การล็อกอินเข้าสู่ระบบทำได้โดยการกรอกชื่อผู้ใช้และรหัสผ่านให้ตรงกับที่สมัครข้อมูลไว้ แต่หากยังไม่ได้เป็นสมาชิก ต้องทำการสมัครสมาชิกก่อน โดยเลือก Register Now เพื่อไปยังหน้าสมัครสมาชิก

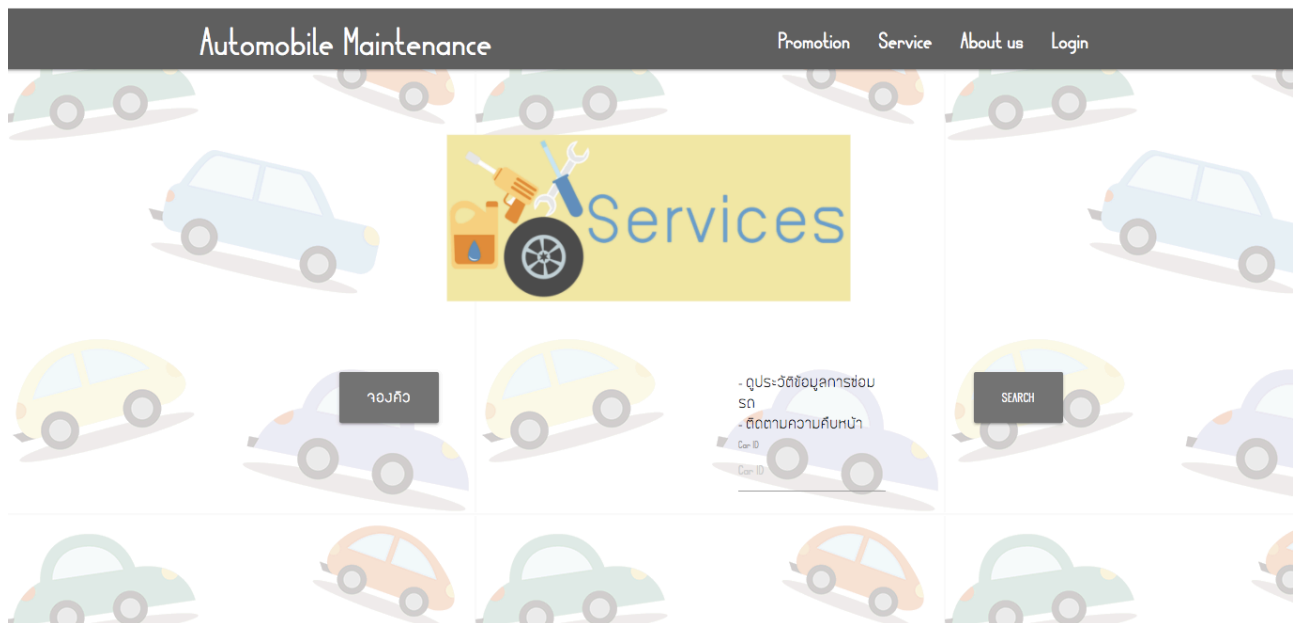


การสมัครสมาชิกเพื่อเข้าสู่ระบบ

กรอกชื่อจริงและชื่อนามสกุล เบอร์โทรศัพท์ E-mail และ ที่อยู่ Address

A registration form for 'Automobile Maintenance' is displayed on a background with a repeating pattern of colorful cartoon cars. The form has a dark grey header with the title 'Automobile Maintenance' and navigation links: 'Promotion', 'Service', 'About us', and 'Login'. Below the header is a large orange button with a white plus sign and the text 'REGISTER'. The form consists of several input fields: 'First Name', 'Last Name', 'Tel', 'E-mail', and 'Address'. Each field is preceded by a small icon representing the field type (person for name, telephone for Tel, envelope for E-mail, and location pin for Address). A dark grey 'SUBMIT' button is located at the bottom right of the form.

## หน้า Service



จะมี ปุ่มจองคิว และ ปุ่ม Search

ถ้าหากกดปุ่ม จองคิว จะเจอหน้าสอบถามการใช้บริการของลูกค้า



ถ้าหากกดปุ่ม เคย ผู้ใช้จะต้องทำการกรอกข้อมูลของทะเบียนรถคันที่ต้องการนำมาเข้ารับการซ่อม (มีข้อมูลรถของลูกค้าอยู่แล้ว)

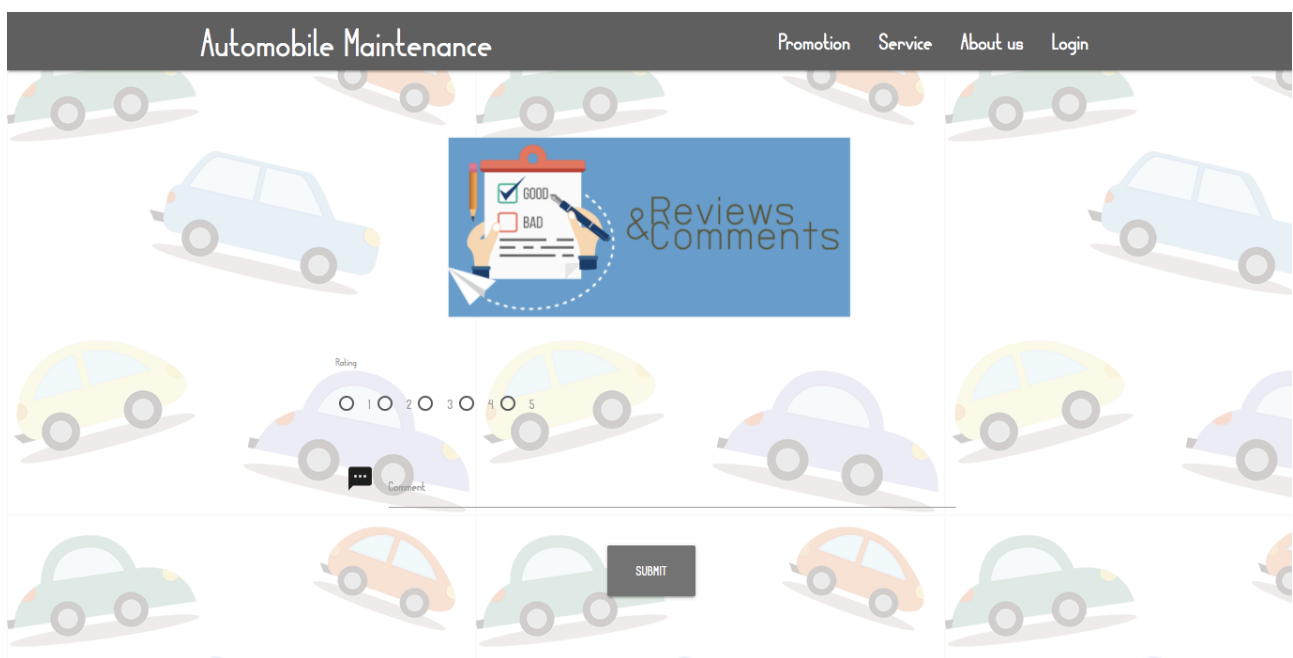
ถ้าหาก ไม่เคย จะต้องทำการกรอกข้อมูลรายละเอียดของทั้งหมด

จากนั้นจะต้องทำการกรอกข้อมูลปัญหาโรค และกดยืนยันเพื่อรับคิวเข้าซ่อม

## หน้า Promotions

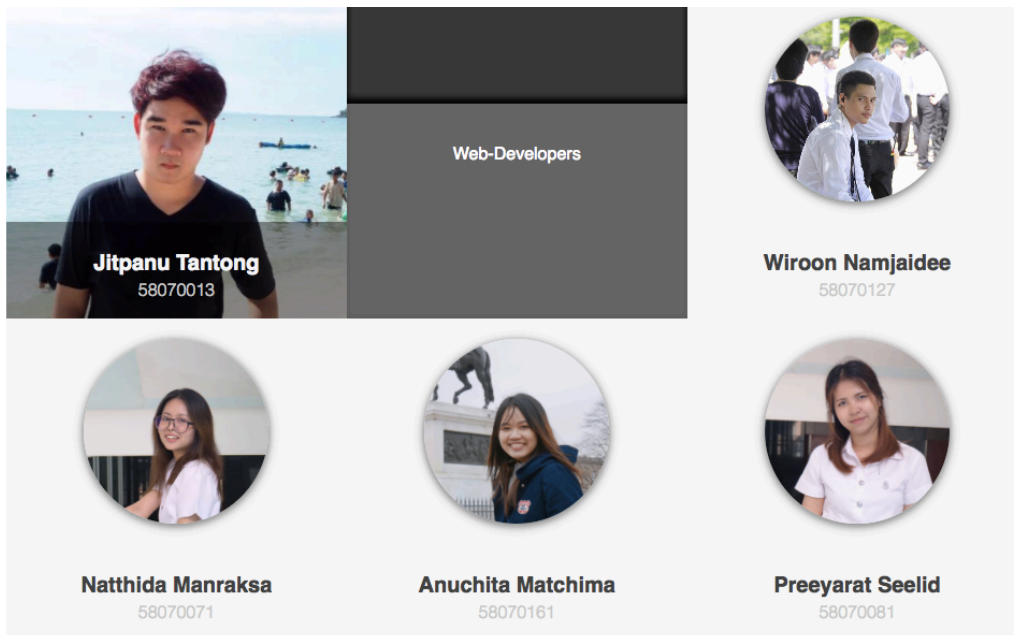


แสดงโปรโมชั่นและสิทธิพิเศษต่างๆ ที่ลูกค้าจะได้รับ  
หน้า Review



ให้ผู้ใช้ทำการให้คะแนนและแสดงความคิดเห็นหลังการเข้ารับบริการ

## หน้า About Us



แสดงข้อมูลของผู้พัฒนาระบบ