



คู่มือระบบติดตามเอกสารมาตรา 5



หน้าแรก

เมื่อเปิดเว็บไซต์ขึ้นมาจะเจอหน้านี้เป็นหน้าแรก จะบอกข้อมูลต่างๆและขั้นตอนการยื่นเอกสาร



เมนู



มีเมนูหลักๆ 4 เมนู ดังรูปด้านบน

- 1.เอกสารทั้งหมด
- 2.รายงานเอกสาร
- 3.เพิ่มข้อมูลพื้นฐาน
- 4.ติดต่อเรา



เอกสารทั้งหมด

ลำดับ	วันที่เพิ่มเอกสาร	วาระจากใบประชุม	เลขที่เอกสาร	เดือน/ปี	วันที่ส่งถึงสถานะ	สถานะ	ไฟล์แนบ	บัญชีการ
1	12 มกราคม 2565	41	มอก. 2243-25xx	มอก. 11-2553	12 มกราคม 2565	รับหนังสือจากสมอ.	เรียกดูไฟล์	ดูรายละเอียด
2	12 มกราคม 2565	42	มอก. 747-25XX	มอก. 25-2560	11 มกราคม 2565	ส่งเอกสารออกใบมอก.	เรียกดูไฟล์	ดูรายละเอียด
3	12 มกราคม 2565	43	มอก. 943-25XX	มอก. 11-2553	10 มกราคม 2565	สำรวจล่วงหน้าแล้ว	เรียกดูไฟล์	ดูรายละเอียด
4	12 มกราคม 2565	45	มอก. 3279-25XX	มอก. 25-2560	13 มกราคม 2565	ตรวจประเมิน	เรียกดูไฟล์	ดูรายละเอียด
5	12 มกราคม 2565	46	มอก. 3280-25XX	มอก. 20-2559	11 มกราคม 2565	แต่งตั้ง	เรียกดูไฟล์	ดูรายละเอียด
6	12 มกราคม 2565	47	มอก. 3281-25XX	มอก. 11-2553	9 มกราคม 2565	ประกาศร่างกฏ	เรียกดูไฟล์	ดูรายละเอียด
7	12 มกราคม 2565	48	มอก. 3282-25XX	มอก. 20-2559	12 มกราคม 2565	ตรวจประเมิน	เรียกดูไฟล์	ดูรายละเอียด
8	12 มกราคม 2565	49	มอก. 3283-25XX	มอก. 20-2559	ยังไม่ได้รับสถานะ	รอดำเนินการ	เรียกดูไฟล์	ดูรายละเอียด
9	12 มกราคม 2565	438	มอก. 3290-25XX	มอก. 25-2560	ยังไม่ได้รับสถานะ	รอดำเนินการ	เรียกดูไฟล์	ดูรายละเอียด
10	12 มกราคม 2565	439	มอก. 3291-25XX	มอก. 11-2553	ยังไม่ได้รับสถานะ	รอดำเนินการ	เรียกดูไฟล์	ดูรายละเอียด
11	12 มกราคม 2565	445	มอก. 3229-25XX	มอก. 25-2560	ยังไม่ได้รับสถานะ	รอดำเนินการ	เรียกดูไฟล์	ดูรายละเอียด

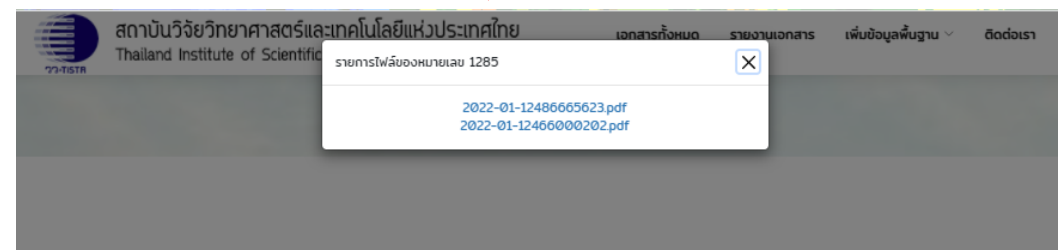
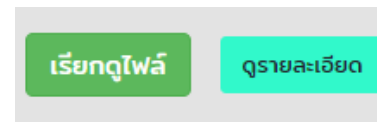
หน้าเอกสารทั้งหมด

หน้าเอกสารทั้งหมด เป็นหน้าที่แสดงเอกสารทั้งหมดที่มีอยู่ใน

ฐานข้อมูล สามารถค้นหาเอกสารได้จากเลข มอก.

ค้นหา

ก็จะแสดงเอกสารที่เราค้นหาออกมา สามารถคลิกดูไฟล์แนบและคลิกดูรายละเอียดของเอกสารได้



ถ้าต้องการเพิ่มเอกสารสามารถคลิกปุ่มเพิ่มเอกสารได้ และเพิ่มข้อมูลตามฟอร์มที่กำหนด

เพิ่มเอกสาร



เพิ่มเอกสารยื่น มอก.

เพิ่มเอกสารยื่น มอก.

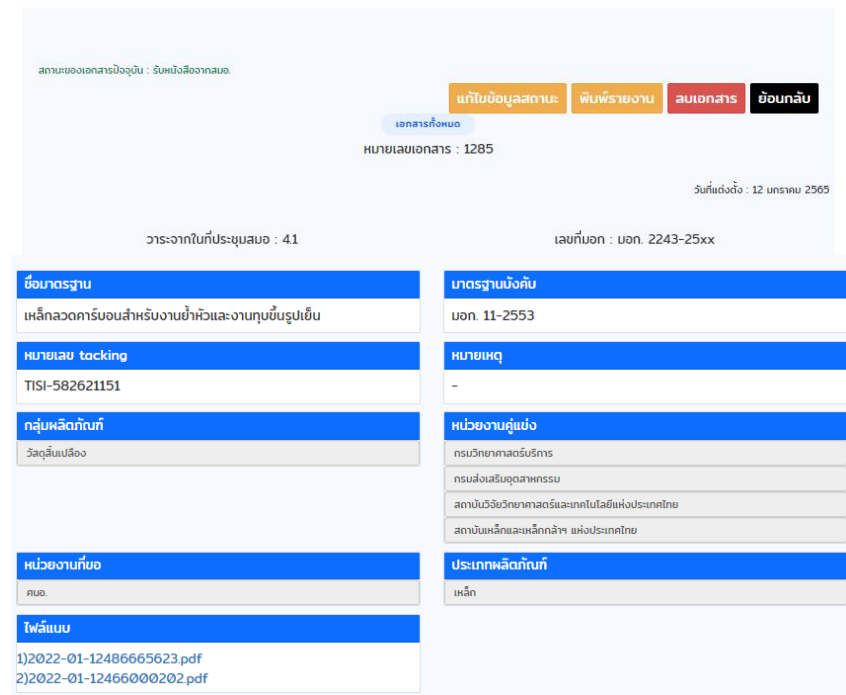
รายชื่อผู้ยื่นขอ มอก.	เลขที่ มอก.	ชื่อมาตรฐาน
<input type="text"/>	<input type="text"/>	<input type="text"/>
มาตรฐานอ้างอิง	หมายเลข tracking	หมายเลข
<input type="text"/>	<input type="text"/>	<input type="text"/>
ไฟล์แนบ	<input type="button" value="เลือกไฟล์"/> <input type="button" value="No file chosen"/>	
กลุ่มผลิตภัณฑ์	<input type="button" value="เลือก"/>	
<input type="text"/>	<input type="text"/>	
หน่วยงานยื่นขอ	<input type="button" value="เลือก"/>	
<input type="text"/>	<input type="text"/>	
ประเภทผลิตภัณฑ์	<input type="button" value="เลือก"/>	
<input type="text"/>	<input type="text"/>	
หน่วยงานที่ขอ	<input type="button" value="เลือก"/>	
<input type="text"/>	<input type="text"/>	

หน้าเพิ่มเอกสาร

เมื่อคลิกปุ่มเพิ่มเอกสาร **เพิ่มเอกสาร** จากหน้าเอกสารทั้งหมด ก็จะเข้ามาหน้าเพิ่มเอกสาร ให้ทำการกรอกข้อมูลตามฟอร์ม ข้อมูลที่กรอกมีดังนี้

- วาระจากที่ประชุม สมอ.
- เลขที่ มอก.
- ชื่อมาตรฐาน
- มาตรฐานบังคับ
- หมายเลข tracking
- หมายเลข
- ไฟล์แนบ
- กลุ่มผลิตภัณฑ์
- หน่วยงานคู่แข่ง
- ประเภทผลิตภัณฑ์
- หน่วยงานที่ขอ

จากนั้นคลิกบันทึกข้อมูล **บันทึกข้อมูล** เป็นการเพิ่มเอกสารเรียบร้อยแล้ว และจะกลับไปหน้าเอกสารทั้งหมด



หน้าแสดงรายละเอียดเอกสาร

เมื่อคลิกปุ่มดูรายละเอียด [ดูรายละเอียด](#) จากหน้าเอกสารทั้งหมด ก็จะเข้ามา
 หน้าแสดงข้อมูลรายละเอียดเอกสาร จะประกอบด้วยข้อมูลที่กรอกเข้าไปจาก
 หน้าเพิ่มเอกสาร

- และหน้านี้จะมีปุ่มอยู่ด้วยกัน 4 ปุ่มคือ [แก้ไขข้อมูลสถานะ](#) [พิมพ์รายงาน](#) [ลบเอกสาร](#) [ย้อนกลับ](#)
- เมื่อคลิกปุ่มแก้ไขข้อมูลสถานะ ก็จะสามารถเข้าไปแก้ไขข้อมูลเอกสารได้
 - เมื่อกดพิมพ์รายงานก็จะพิมพ์เอกสารนี้ออกมา มีทั้ง PDF Excel และ Word
 - เมื่อคลิกลบเอกสารก็จะทำการลบเอกสารออกไป
 - เมื่อกดย้อนกลับก็จะกลับไปหน้าเอกสารทั้งหมด



สถาบันวิจัยวิทยาศาสตร์และเทคโนโลยีแห่งประเทศไทย Thailand Institute of Scientific and Technological Research

สถาบันวิจัยวิทยาศาสตร์และเทคโนโลยีแห่งประเทศไทย 35 เทคโนธานี

ถนนเลียบคลองห้า ตำบลคลองห้า อำเภอลองหลวง จังหวัดปทุมธานี 12120

รายงานเอกสาร หมายเลขเอกสาร : 1285

1. ชื่อมาตรฐาน : **เหล็กกล้าคาร์บอนสำหรับงานอัดและงานทุบขึ้นรูปเย็น**

2. สถานะ : **รับหนังสือจากสมอ.**

3. รายละเอียดข้อมูลเอกสาร

วันขึ้นเอกสาร	เลขที่มอก	วาระจากในที่ประชุมสมอ.
12 มกราคม 2565	มอก. 2243-25xx	4.1

มาตรฐานบังคับ.	ชื่อมาตรฐาน	วันที่แต่งตั้งสถานะ	สถานะ
มอก. 11-2553	เหล็กกล้าคาร์บอนสำหรับงานอัดและงานทุบขึ้นรูปเย็น	12 มกราคม 2565	รับหนังสือจากสมอ.

หน่วยงานผู้แจ้ง.	หน่วยงานที่ขอ.	ประเภทผลิตภัณฑ์	กลุ่มผลิตภัณฑ์
1. กรมวิทยาศาสตร์บริการ 2. กรมส่งเสริมอุตสาหกรรม 3. สถาบันวิจัยวิทยาศาสตร์และเทคโนโลยีแห่งประเทศไทย 4. สถาบันเหล็กและเหล็กกล้าแห่งประเทศไทย	1.คณอ.	1. เหล็ก	1.วัสดุขึ้นแบบ

4. หมายเหตุ

5. หมายเลข tracking

TISI-S82621151

PDF

เมื่อคลิกปุ่มพิมพ์รายงาน PDF

พิมพ์รายงาน PDF

ก็จะแสดงหน้ารายงาน PDF ออกมา

Excel

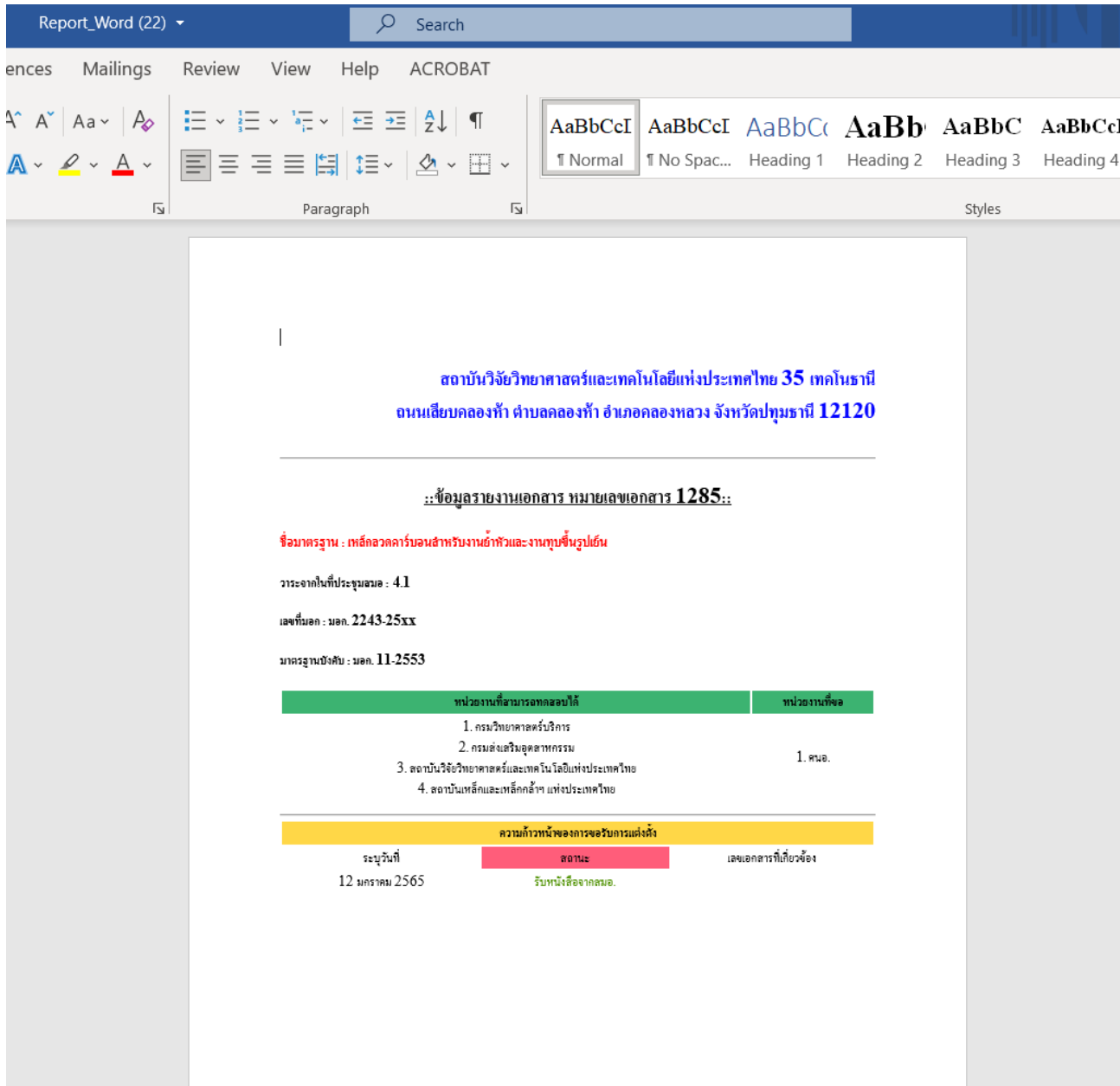
The screenshot shows the Microsoft Excel interface with the 'report_Excle (17) - Excel' window. The ribbon is set to 'Home' with various tabs like File, Insert, Page Layout, Formulas, Data, Review, View, Help, and ACROBAT. The ribbon includes groups for Clipboard, Font, Alignment, Number, Styles, Cells, and Editing. The formula bar shows 'ลำดับที่' in cell A1. The worksheet contains a table with columns A through O. The table has a header row (row 2) with green cells for 'ลำดับที่', 'วาระจากใบประชุมสมอ.', 'เลขที่มอก.', 'ชื่อมาตรฐาน', 'หน่วยงานที่สามารถตอบได้', 'มาตรฐานบังคับ', and 'หน่วยงานที่ขอ'. The header row also has yellow cells for 'ความก้าวหน้าของการขอรับการแต่งตั้ง' (repeated for columns H, I, J, K, L, M, N) and 'ความก้าวหน้า' (column O). The header row has sub-headers for 'เดือน : มกราคม' (column H), 'เดือน : กุมภาพันธ์' (column I), and 'เดือน : มีนาคม' (column J). The header row has further sub-headers for 'วันที่' (column H), 'สถานะ' (column I), 'เลขเอกสารที่เกี่ยวข้อง' (column J), 'วันที่' (column K), 'สถานะ' (column L), 'เลขเอกสารที่เกี่ยวข้อง' (column M), 'วันที่' (column N), and 'สถานะ' (column O). The table has data rows (rows 3-19) with green cells for 'ลำดับที่' and 'วาระจากใบประชุมสมอ.', and yellow cells for 'เลขที่มอก.', 'ชื่อมาตรฐาน', 'หน่วยงานที่สามารถตอบได้', 'มาตรฐานบังคับ', and 'หน่วยงานที่ขอ'. The data rows have sub-data for 'เดือน : มกราคม' (column H), 'เดือน : กุมภาพันธ์' (column I), and 'เดือน : มีนาคม' (column J). The data rows have further sub-data for 'วันที่' (column H), 'สถานะ' (column I), 'เลขเอกสารที่เกี่ยวข้อง' (column J), 'วันที่' (column K), 'สถานะ' (column L), 'เลขเอกสารที่เกี่ยวข้อง' (column M), 'วันที่' (column N), and 'สถานะ' (column O).

	A	B	C	D	E	F	G	H	I	J	K	L	M	N	O
1	ลำดับที่	วาระจากใบประชุมสมอ.	เลขที่มอก.	ชื่อมาตรฐาน	หน่วยงานที่สามารถตอบได้	มาตรฐานบังคับ	หน่วยงานที่ขอ	ความก้าวหน้าของการขอรับการแต่งตั้ง			ความก้าวหน้าของการขอรับการแต่งตั้ง			ความก้าวหน้า	
2								เดือน : มกราคม			เดือน : กุมภาพันธ์			เดือน : มีนาคม	
3								วันที่	สถานะ	เลขเอกสารที่เกี่ยวข้อง	วันที่	สถานะ	เลขเอกสารที่เกี่ยวข้อง	วันที่	สถานะ
4					1.กรมวิทยาศาสตร์บริการ 2.กรมส่งเสริมอุตสาหกรรม 3.สถาบันวิจัยวิทยาศาสตร์และเทคโนโลยีแห่งประเทศไทย 4.สถาบันหลักและหลักสภาฯ แห่งประเทศไทย										
5															
6															
7	1		4.1 มอก. 2243-25xx	เห็น		มอก. 11-2553	1.ศนอ.	12-ม.ค.-65		รับหนังสือจากสมอ.					
8															
9															
10															
11															
12															
13															
14															
15															
16															
17															
18															
19															

เมื่อคลิกปุ่มพิมพ์รายงาน Excel

พิมพ์รายงาน Excel

ก็จะแสดงหน้ารายงาน Excel ออกมา



Word

เมื่อคลิกปุ่มพิมพ์รายงาน Word
ก็จะแสดงหน้ารายงาน Word ออกมา

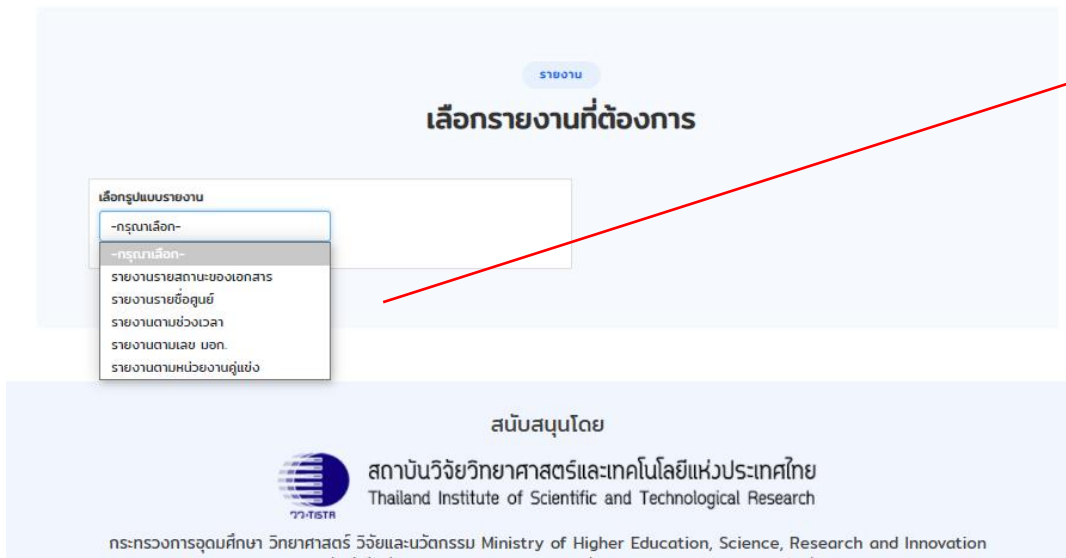
พิมพ์รายงาน Word



หน้ารายงานเอกสาร

หน้านี้สามารถเลือกรายงานที่ต้องการดู มีดังนี้

- รายงานสถานะของเอกสาร
- รายงานศูนย์
- รายงานเอกสารตามช่วงเวลา
- รายงานตามเลข มอก.
- รายงานหน่วยงานคู่แข่ง





ยินยอมที่จะมอบ
สิทธิการใช้งานเอกสาร
สำหรับงานวิจัย
ตรวจสอบเรียบร้อยแล้ว

รายงานสถานะของเอกสาร

ลำดับที่	สถานะ	วาระจากวันที่ประชุมสมช.	เลขที่บอก.	ชื่อมาตรฐาน	วันที่แต่งตั้งสถานะ
1	ยื่นหนังสือจากสมช.	41	มอก. 2243-25xx	เหล็กกล้าคาร์บอน สำหรับงานก่อสร้าง และงานเชื่อม เหล็ก	2022-01-12
2	ส่งเอกสารออกใบบอก.	42	มอก. 747-25XX	ลวดเหล็กกล้า เส้นเสริมคอนกรีต	2022-01-11
3	สำรวจล่วงหน้าแล้ว	43	มอก. 943-25XX	ลวดเหล็กกล้า ดัดเส้นเสริม คอนกรีต	2022-01-10
4	ตรวจสอบ	45	มอก. 3279- 25XX	ชุดสายพานลำเลียง วัสดุขุดรวมขึ้น เครื่องผสมวัสดุ ทางแบบลากจูง	2022-01-13
5	แต่งตั้ง	46	มอก. 3280- 25XX	ชุดสายพานลำเลียง วัสดุขุดรวมขึ้น เครื่องผสมวัสดุ ทางแบบลากจูง	2022-01-11
6	ประกาศราชกิจจานุเบกษา	47	มอก. 3281-25XX	เครื่องวัดความ ดันของไหล ไฟฟ้าแบบ มือถือ	2022-01-09
7	ตรวจสอบ	48	มอก. 3282-25XX	เครื่องปั๊ม ทางลาดแบบ ลากจูง	2022-01-12
8	รอดำเนินการ	49	มอก. 3283- 25XX	อุปกรณ์รับ สัญญาณ	
9	รอดำเนินการ	438	มอก. 3290- 25XX	ระบบกักเก็บ ของเสีย ของยานยนต์	
10	รอดำเนินการ	439	มอก. 3291-25XX	ยานยนต์ - อุปกรณ์ การขนส่ง ทางบก แบบลากจูง	
11	รอดำเนินการ	445	มอก. 3229-25XX	แผ่นไม้ - การทำ ความหนาแน่น	

ย้อนกลับ

รายงานสถานะของเอกสาร

เมื่อคลิกเลือกสถานะเอกสารแล้วก็จะแสดงเอกสารที่มีสถานะนั้นออกมา
เพื่อที่จะได้รู้ว่าเอกสารที่มีสถานะที่เลือก มีเอกสารใดบ้าง
เช่น เมื่อเลือกสถานะตรวจสอบ ก็จะแสดงเอกสารที่มีสถานะ
ตรวจสอบออกมา

ตรวจสอบ

แต่งตั้ง

ประกาศราชกิจจานุเบกษา

รอดำเนินการ

รายงานสถานะของเอกสาร

ลำดับที่	สถานะ	วาระจากวันที่ประชุมสมช.	เลขที่บอก.	ชื่อมาตรฐาน	วันที่แต่งตั้งสถานะ
1	ตรวจสอบ	45	มอก. 3279- 25XX	ชุดสายพานลำเลียง วัสดุขุดรวมขึ้น เครื่องผสมวัสดุ ทางแบบลากจูง	2022-01-13
2	ตรวจสอบ	48	มอก. 3282-25XX	เครื่องปั๊ม ทางลาดแบบ ลากจูง	2022-01-12

ย้อนกลับ



รายงานศูนย์

เมื่อเลือกหน่วยงานศูนย์แล้ว จะแสดงเอกสารที่มี
หน่วยงานศูนย์นั้นออกมา

รายงานศูนย์

ศกม.
ศพว
ศบก.
ศกร.

ลำดับที่	ชื่อหน่วยงานศูนย์	เลขที่นอก.	ชื่อมาตรฐาน
1	ศกม.	นอก. 747-25XX	ลวดเหล็กกล้าดึงเย็นเสริมคอนกรีต
2	ศกม.	นอก. 3281-25XX	เครื่องฉีดพ่นยางมะตอย พร้อมพัดลม เข้าสู่อุปกรณ์ระบบขับเคลื่อน
3	ศกม.	นอก. 3282-25XX	เครื่องปั๊มสุญญากาศทางลาดยางแบบลาก จูง

ย้อนกลับ



รายงานเอกสารตามช่วงเวลา

สามารถใช้วันที่เพิ่มเอกสาร ถึงวันปัจจุบัน ค้นหาเอกสาร เพื่อดูเอกสารตามช่วงเวลาได้

รายงานเอกสารตามช่วงเวลา

ลำดับ	วันที่เพิ่มเอกสาร	วันที่แจ้งตั้งเอกสาร	หมายเลขเอกสาร	หมายเหตุ	หมายเลข tracking
1	12 มกราคม 2565	ยังไม่ได้แจ้งตั้งสถานะ	มอก. 3229-25XX	-	TISI-582621147
2	12 มกราคม 2565	ยังไม่ได้แจ้งตั้งสถานะ	มอก. 3291-25XX	-	TISI-582621153
3	12 มกราคม 2565	ยังไม่ได้แจ้งตั้งสถานะ	มอก. 3290-25XX	-	TISI-582621157
4	12 มกราคม 2565	ยังไม่ได้แจ้งตั้งสถานะ	มอก. 3283-25XX	-	TISI-582621150
5	12 มกราคม 2565	12 มกราคม 2565	มอก. 3282-25XX	-	TISI-582621142
6	12 มกราคม 2565	9 มกราคม 2565	มอก. 3281-25XX	-	TISI-552621151
7	12 มกราคม 2565	11 มกราคม 2565	มอก. 3280-25XX	-	TISI-582621152
8	12 มกราคม 2565	13 มกราคม 2565	มอก. 3279-25XX	-	TISI-582621159
9	12 มกราคม 2565	10 มกราคม 2565	มอก. 943-25XX	-	TISI-789654123
10	12 มกราคม 2565	11 มกราคม 2565	มอก. 747-25XX	-	TISI-55644788
11	12 มกราคม 2565	12 มกราคม 2565	มอก. 2243-25xx	-	TISI-582621151



รายงานตามเลข มอก.

เมื่อเลือกเลข มอก.แล้ว จะแสดงเอกสารที่มีเลข มอก.
นั้นออกมา

รายงานตามเลข มอก.				
มอก. 2243-25xx มอก. 747-25XX มอก. 943-25XX มอก. 3279-25XX				
ลำดับที่	วาระจากวันที่ประชุมสมช.	เลขที่มอก.	ชื่อมาตรฐาน	วันที่แสดงถึงสถานะ
1	41	มอก. 2243-25xx	เหล็กลวดคาร์บอนสำหรับงานช่างและงานทอขึ้นรูปเย็น	2022-01-12
2	42	มอก. 747-25XX	ลวดเหล็กกล้าดึงเย็นเสริมคอนกรีต	2022-01-11
3	43	มอก. 943-25XX	ลวดเหล็กกล้าข้ออ้อยดึงเย็นเสริมคอนกรีต	2022-01-10
4	45	มอก. 3279-25XX	ชุดสายพานลำเลียงวัสดุมวลรวมขึ้นเครื่องผสมวัสดุผิวทางแบบลากจูง	2022-01-13
5	46	มอก. 3280-25XX	ชุดสายพานลำเลียงวัสดุพริกตักจากเครื่องผสมวัสดุผิวทางแบบลากจูง	2022-01-11
6	47	มอก. 3281-25XX	เครื่องรีดพ่นยางอะดอยพร้อมผลิตแม่พิมพ์แบบรถเข็น	2022-01-09
7	48	มอก. 3282-25XX	เครื่องปูวัสดุผิวทางลาดยางแบบลากจูง	2022-01-12
8	49	มอก. 3283-25XX	อุปกรณ์ฉนวนวัสดุอะลูมิเนียม	
9	438	มอก. 3290-25XX	ระบบกำจัดเมื่อเกิดการชนจากด้านหน้าของยานยนต์	
10	439	มอก. 3291-25XX	ยานยนต์ : ข้อกำหนดของยานพาหนะที่มีเสียงเงียบจากเสียงที่ลดลง	
11	445	มอก. 3229-25XX	แผ่นไม้ - การหาค่าความหนาแน่น	

ย้อนกลับ



รายงานหน่วยงานคู่แข่ง

เมื่อเลือกหน่วยงานคู่แข่งแล้ว จะแสดงเอกสารที่มี
หน่วยงานคู่แข่งนั้นออกมา



รายงานหน่วยงานคู่แข่ง

ลำดับที่	หน่วยงานคู่แข่ง	วาระจากในที่ประชุมสมอ.	เลขที่มอก.	ชื่อมาตรฐาน
1	สำนักงานทางหลวงที่ 2 (แพร่)	ชุดสายพานลำเลียงวัสดุรวมชิ้นเครื่องผสมวัสดุผิวทางแบบลากจูง	มอก. 3279-25XX	มอก. 25-2560
2	สำนักงานทางหลวงที่ 2 (แพร่)	เครื่องปูวัสดุผิวทางลาดยางแบบลากจูง	มอก. 3282-25XX	มอก. 20-2559

ย้อนกลับ



เพิ่มข้อมูลพื้นฐาน


เพิ่มประเภทผลิตภัณฑ์

หมายเลขประเภท	ชื่อประเภท	การจัดการ
1	ถุงมือยาง	แก้ไข ลบ
2	เหล็ก	แก้ไข ลบ
3	ไม้	แก้ไข ลบ
4	ยาง	แก้ไข ลบ
5	ก๊าซ	แก้ไข ลบ
6	พลาสติก	แก้ไข ลบ
7	ยานยนต์ราย	แก้ไข ลบ

เพิ่มข้อมูล

หน้าเพิ่ม / ลบ / แก้ไข ข้อมูลประเภทผลิตภัณฑ์

เมื่อต้องการเพิ่ม / ลบ / แก้ไข ในส่วนของ
ข้อมูลประเภทผลิตภัณฑ์ สามารถเพิ่ม / ลบ / แก้ไข ได้
หากต้องการเพิ่มข้อมูลให้คลิกปุ่มเพิ่มข้อมูล เพิ่มข้อมูล
หากต้องการแก้ไขให้คลิกปุ่มแก้ไข แก้ไข
หากต้องการลบข้อมูลให้คลิกปุ่มลบ ลบ





เพิ่มข้อมูลพื้นฐาน		
เพิ่มกลุ่มผลิตภัณฑ์		
หมายเลขกลุ่ม	ชื่อกลุ่ม	การจัดการ
1	วัสดุสิ้นเปลือง	<button>แก้ไข</button> <button>ลบ</button>
2	วัสดุคงทน	<button>แก้ไข</button> <button>ลบ</button>
3	วัสดุวิทยาศาสตร์และการแพทย์	<button>แก้ไข</button> <button>ลบ</button>
4	วัสดุการเกษตร	<button>แก้ไข</button> <button>ลบ</button>
5	วัสดุเชื้อเพลิงและหล่อลื่น	<button>แก้ไข</button> <button>ลบ</button>
6	วัสดุอุปกรณ์ประกอบและอะไหล่	<button>แก้ไข</button> <button>ลบ</button>
<button>เพิ่มข้อมูล</button>		

หน้าเพิ่ม / ลบ / แก้ไข ข้อมูลกลุ่มผลิตภัณฑ์

เมื่อต้องการเพิ่ม / ลบ / แก้ไข ในส่วนของ

ข้อมูลกลุ่มผลิตภัณฑ์ สามารถเพิ่ม / ลบ / แก้ไข ได้

หากต้องการเพิ่มข้อมูลให้คลิกปุ่มเพิ่มข้อมูล


เพิ่มข้อมูล

หากต้องการแก้ไขให้คลิกปุ่มแก้ไข

แก้ไข

หากต้องการลบข้อมูลให้คลิกปุ่มลบ

ลบ





ยินดีต้อนรับเข้าสู่ ระบบติดตามเอกสารมาตรา 5

สถาบันวิจัยวิทยาศาสตร์และเทคโนโลยีแห่งประเทศไทย (วว.)

[เข้าสู่ระบบหลัก](#) [ยินยอม](#)

เพิ่มข้อมูลพื้นฐาน

หน่วยงานคู่แข่ง

หมายเลขหน่วยงาน	ชื่อหน่วยงาน	การจัดการ
1	กรมวิทยาศาสตร์บริการ	เพิ่ม ลบ
2	กรมส่งเสริมอุตสาหกรรม	เพิ่ม ลบ
3	สถาบันวิจัยวิทยาศาสตร์และเทคโนโลยีแห่งประเทศไทย	เพิ่ม ลบ
4	สถาบันเหล็กและเหล็กกล้าแห่งประเทศไทย	เพิ่ม ลบ
5	กรมวิทยาศาสตร์บริการ	เพิ่ม ลบ
6	สถาบันยานยนต์	เพิ่ม ลบ
7	กรมทางหลวง	เพิ่ม ลบ
8	กรมทางหลวงชนบท	เพิ่ม ลบ
9	สำนักงานทางหลวงที่ 2 (สพว)	เพิ่ม ลบ
10	สถานีเมืองทอง	เพิ่ม ลบ
11	การยางแห่งประเทศไทย	เพิ่ม ลบ
12	ศูนย์เทคโนโลยีโลหะและวัสดุแห่งชาติ	เพิ่ม ลบ
13	กรมวิทยาศาสตร์สุขภาพ	เพิ่ม ลบ
14	สถานีวิทยุ	เพิ่ม ลบ
15	องค์การบริหารจัดการกองสอบ	เพิ่ม ลบ
16	สำนักวิจัยและบริหารวิทยาศาสตร์และเทคโนโลยี มหาวิทยาลัยเทคโนโลยีพระจอมเกล้าธนบุรี	เพิ่ม ลบ
17	สำนักเครื่องจักรวิทยาศาสตร์และกองทดสอบ มหาวิทยาลัยอัสสัมชัญ	เพิ่ม ลบ
18	ศูนย์วิจัยเทคโนโลยีทาง คณะวิทยาศาสตร์และเทคโนโลยี มหาวิทยาลัยเทคโนโลยี	เพิ่ม ลบ

[เพิ่มข้อมูล](#)

หน้าเพิ่ม / ลบ / แก้ไข ข้อมูลหน่วยงานคู่แข่ง

เมื่อต้องการเพิ่ม / ลบ / แก้ไข ในส่วนของ

ข้อมูลหน่วยงานคู่แข่ง สามารถเพิ่ม / ลบ / แก้ไข ได้

หากต้องการเพิ่มข้อมูลให้คลิกปุ่มเพิ่มข้อมูล


[เพิ่มข้อมูล](#)

หากต้องการแก้ไขให้คลิกปุ่มแก้ไข

[แก้ไข](#)

หากต้องการลบข้อมูลให้คลิกปุ่มลบ

[ลบ](#)



สถาบันวิจัยวิทยาศาสตร์และเทคโนโลยีแห่งประเทศไทย
Thailand Institute of Scientific and Technological Research

เอกสารทั้งหมด

รายงานเอกสาร

เพิ่มข้อมูลพื้นฐาน

เพิ่มประเภทข้อมูล

เพิ่มกลุ่มผลิตภัณฑ์

เพิ่มหน่วยงานคู่แข่ง

เพิ่มหน่วยงานที่ขอ

ติดต่อเรา

เพิ่มข้อมูลพื้นฐาน

เพิ่มหน่วยงานที่ขอ

เพิ่มข้อมูล


หน้าเพิ่ม / ลบ / แก้ไข ข้อมูลหน่วยงานที่ขอ

เมื่อต้องการเพิ่ม / ลบ / แก้ไข ในส่วนของ
ข้อมูลหน่วยงานที่ขอ สามารถเพิ่ม / ลบ / แก้ไข ได้
หากต้องการเพิ่มข้อมูลให้คลิกปุ่มเพิ่มข้อมูล
หากต้องการแก้ไขให้คลิกปุ่มแก้ไข
หากต้องการลบข้อมูลให้คลิกปุ่มลบ

เพิ่มข้อมูล

แก้ไข

ลบ





หน้าติดต่อ

บอกรายละเอียดข้อมูลการติดต่อ
ทางสถาบันวิจัยวิทยาศาสตร์และ
เทคโนโลยีแห่งประเทศไทย (วว.)

หรือข้อมูลติดต่อทางโซเชียลและ
สามารถดูข่าวสารทางโซเชียลได้

