

Pierre-Luc Moisan

Projet Web 1

582-32W-MA, Gr. 21622

Guide de l'utilisateur

Travail présenté à


M. Mamadou Dembele

Table des matières

Comment s'inscrire?	3
Comment se connecter?	6
Comment se déconnecter?	8
Comment accéder à son profil d'utilisateur?	9
Comment modifier ses informations personnelles?	10
Comment supprimer ses informations personnelles?	13
Comment créer une enchère?	14
Comment accéder à ses enchères?	19
Comment modifier une enchère?	21
Comment supprimer une enchère?	25
Comment miser sur une enchère?	27
Comment accéder à ses mises?	31
Comment accéder à ses favoris?	33

Comment s'inscrire?

1. Sur la page d'accueil du site internet, cliquez sur le lien S'inscrire.



2. Remplir tous les champs requis.



Inscription - Remplir tous les champs

Nom

Poirier

Prénom

Samuel

Adresse

355 rue Saint-Laurent

Code Postal
H2U 2V9

Téléphone
514-977-3544

Courriel
poisam@gmail.com

Date de naissance
1976-09-11

Date d'inscription
2023-01-25

Nom d'utilisateur
sp@gmail.com

Mot de passe

3

S'inscrire

[Retour](#)

3. Cliquez sur le bouton S'inscrire.

Comment se connecter?

4. Sur la page d'accueil du site internet, cliquez sur le lien Se connecter.



5. Entrez votre nom d'utilisateur et votre mot de passe.

6. Cliquez sur le bouton Se connecter.



5 Connectez-vous!

Nom d'utilisateur

sp@gmail.com

Mot de passe

.....

Se connecter

[Retour](#)

Comment se déconnecter?

7. Cliquez sur le lien Se déconnecter.



Bonjour sp@gmail.com !

Mon profil Stampee



Comment accéder à son profil d'utilisateur?

8. Cliquez sur le lien Mon profil.



Bonjour sp@gmail.com !

Mon profil Stampee

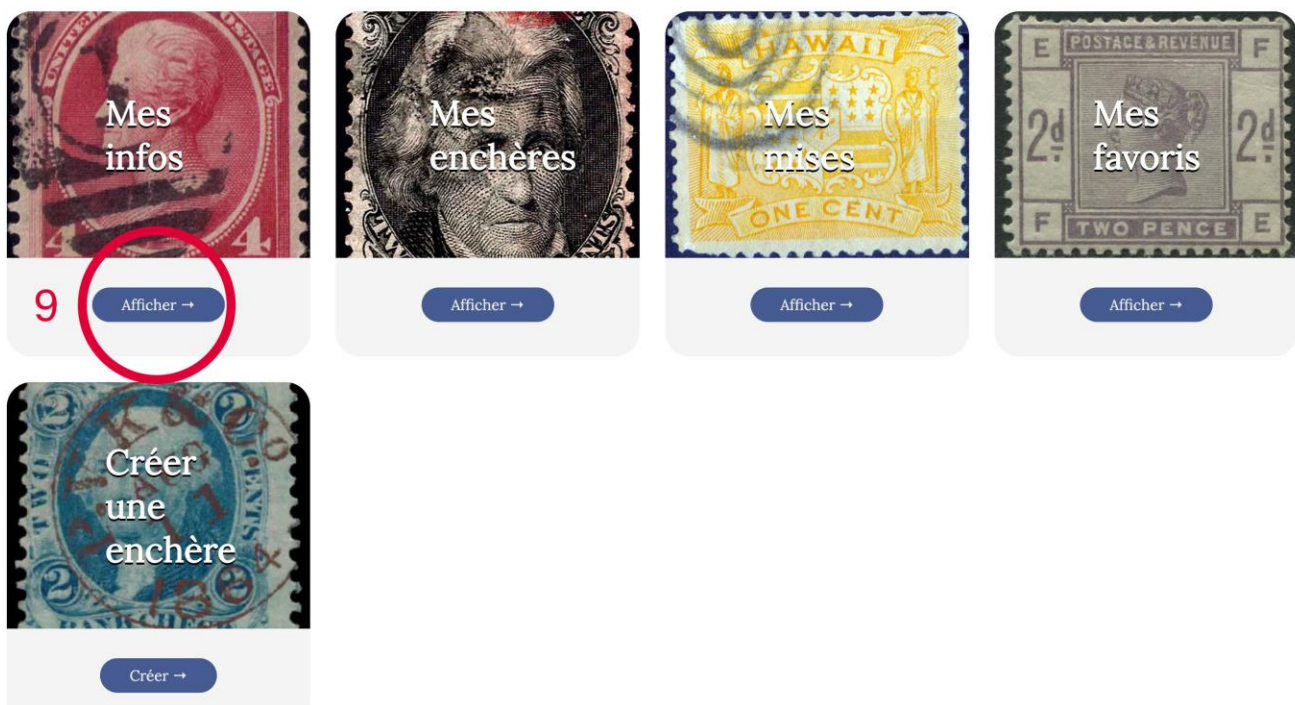


Comment modifier ses informations personnelles?

9. Cliquez sur le bouton Afficher dans la section Mes infos.

Bonjour sp@gmail.com !

Mon profil Stampee



10. Cliquez sur le bouton Modifier.

Bonjour sp@gmail.com !

Mes infos

Nom : Poirier

Prénom : Samuel

Adresse : 355 rue Saint-Laurent

Code Postal : H2U 2V9

Téléphone : 514-977-3544

Courriel : poisam@gmail.com

Date de naissance: 1976-09-11

Date d'inscription: 2023-01-25

Nom d'utilisateur: sp@gmail.com

Modifier →

10

[Retour](#)

11. Remplir tous les champs que vous voulez modifier.

12. Cliquez sur le bouton Modifier.

Bonjour sp@gmail.com !

Mon profil Stampee

Nom

Poirier



11

Prénom

Samuel

Adresse

355 rue Saint-Laurent

Code Postal

H2U 2V9

Téléphone

514-977-3544

Courriel

poisam@gmail.com

Date de naissance

1976-09-11

Date d'inscription

2023-01-25

Nom d'utilisateur

sp@gmail.com

Modifier

12

Supprimer

[Retour](#)

Comment supprimer ses informations personnelles?

13. Faire le même chemin à partir de l'étape 10 et cliquez sur le bouton Supprimer.

Date d'inscription

2023-01-25

Nom d'utilisateur

sp@gmail.com

Modifier

Supprimer

13

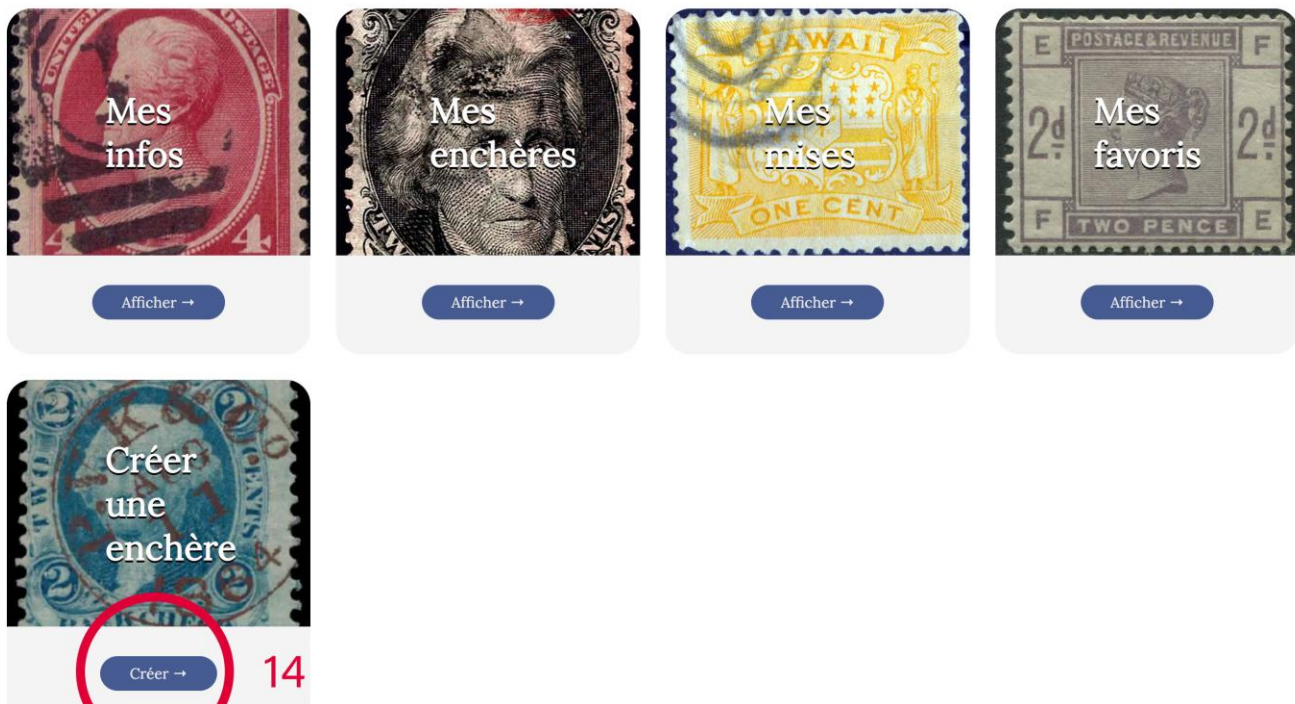
Retour

Comment créer une enchère?

14. Dans le profil de l'utilisateur, cliquez sur le bouton Créer dans l'onglet Créer une enchère.

Bonjour sp@gmail.com !

Mon profil Stampee



15. Remplir tous les champs nécessaires.

Bonjour sp@gmail.com !

Créer une enchère

Nom

Scott #RVB2 - \$3 Blue

15

Description

This is a Scott #RVB2 - \$3 Blue - P# block of 4 - MNH - 1960. P#block 4. There are finger prints on upper left stamp. Upper left corner crease on selvage.

Date de création

1957-02-11

Couleur

Bleu

Pays d'origine

États-Unis

État

Bonne

Nombre de Tirage

3

Dimensions

12 x 45 mm

Certifié



Mise de départ

50

Fin de l'enchère

2023-02-21

Ajouter une photo 16

Choose File

04db4ceadf8f...6e7b35b170.jpg

☒ Image principale ☐ Image secondaire

Créer


17

[Retour](#)

16. Choisir une ou plusieurs images.

17. Cliquez sur le bouton Créer.

Voici un exemple d'enchère:



< [Retour à mon profil](#)

Scott #RVB2 - \$3
Blue




Temps restant : 2d-1h-5m-4s

Mise courante : 50.00 \$

Mise de départ 50.00
:

Nombre de mises :

Pays États-
d'origine : Unis

Paiements
acceptés :   

Minimum 51

\$ Miser

Description de l'enchère

Titre :

Scott #RVB2 - \$3 Blue

DescriptionThis is a Scott #RVB2 - \$3 Blue - P# block of 4 - MNH - 1960. P#block 4. There are finger prints on : upper left stamp. Upper left corner crease on selvage.

Détails de l'enchère

Pays d'origine :

États-Unis

État :

Bonne

Couleur :

Bleu

Certification :

oui

Dimensions :

12 x 45 mm

Année d'émission :

1957-02-11

Nombre de tirage :

3

Pays d'envoi :

Canada

Livraison :

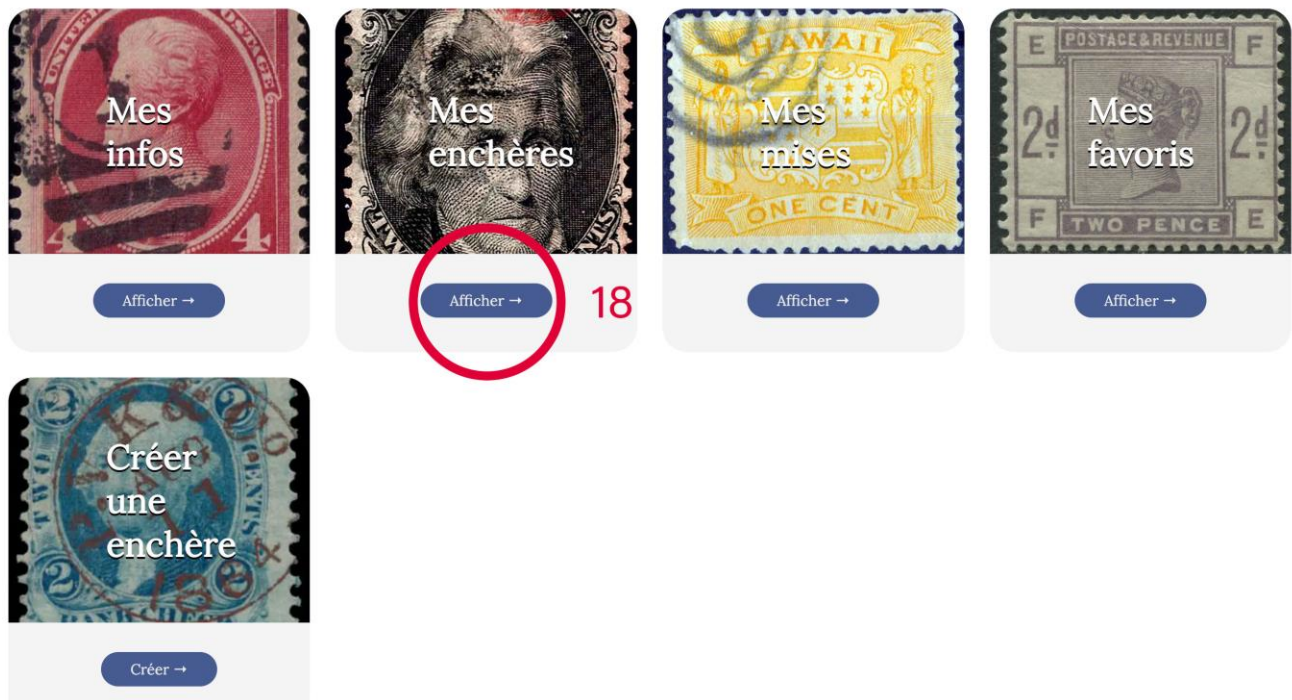
Gratuite

Comment accéder à ses enchères?

18. Dans le profil de l'utilisateur, cliquez sur le bouton Afficher dans l'onglet Mes enchères.

Bonjour sp@gmail.com !

Mon profil Stampee



Vous avez maintenant accès à vos enchères.

Bonjour sp@gmail.com !

Mes enchères

73 



Scott #RVB2 - \$3 Blue

2 Mises

50.00 \$

Temps restant :

2d-1h-5m-4s

Modifier →

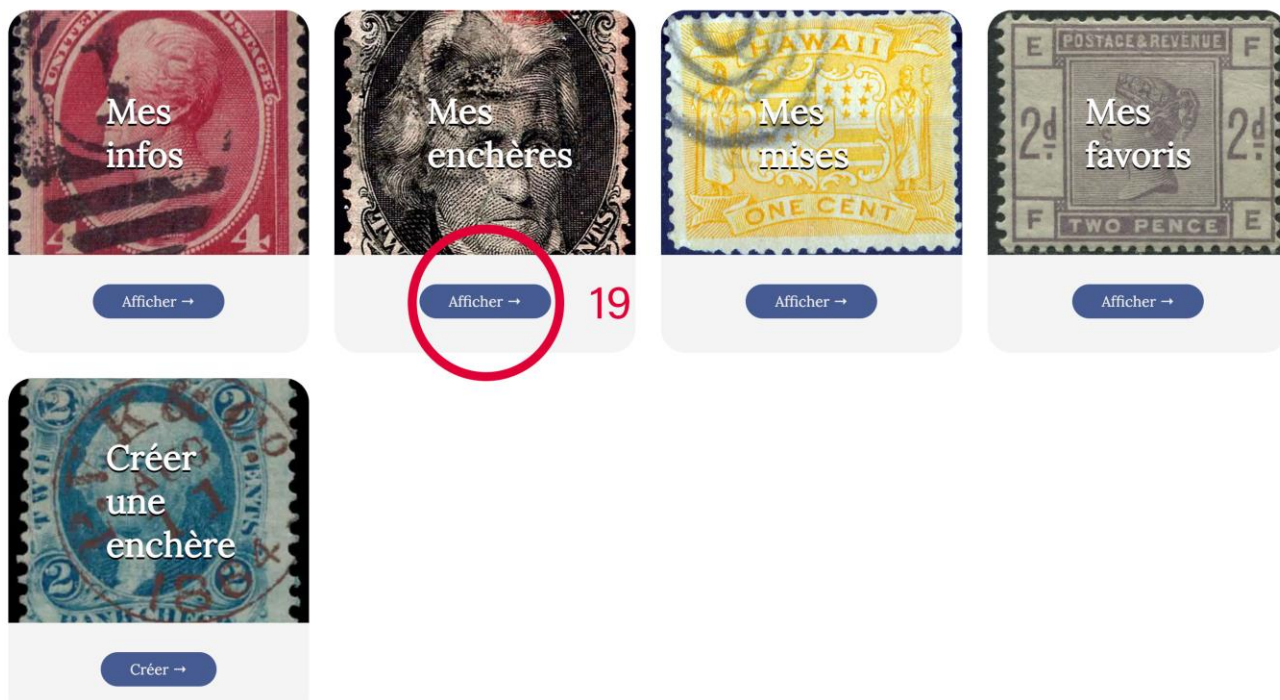
Supprimer →

Comment modifier une enchère?

19. À partir de votre profil d'utilisateur, cliquez sur le bouton Afficher dans l'onglet Mes enchères.

Bonjour sp@gmail.com !


Mon profil Stampee




20. Cliquez sur le bouton Modifier.

Bonjour sp@gmail.com !

Mes enchères


73 




Scott #RVB2 - \$3 Blue

2 Mises **50.00 \$**

Temps restant : 20 1h-5m-4s





20

21. Remplir tous les champs que vous voulez modifier.

Créer une enchère

Nom

Scott #RVB2 - \$3 Blue 

21

Description

This is a Scott #RVB2 - \$3 Blue - P# block of 4 - MNH - 1960. P#block 4. There are finger prints on upper left stamp. Upper left corner crease on selvage.

Date de création

1957-02-11

Couleur

Choisir une couleur ▾

Pays d'origine

Choisir un pays ▾

État

Choisir l'état ▾

Nombre de Tirage

3

Dimensions

12 x 45 mm

Certifié



Mise de départ

50.00

Fin de l'enchère

2023-02-21

Ajouter une photo

Choose File No file chosen

☐ Image principale ☐ Image secondaire

Modifier

22

Supprimer

[Retour](#)

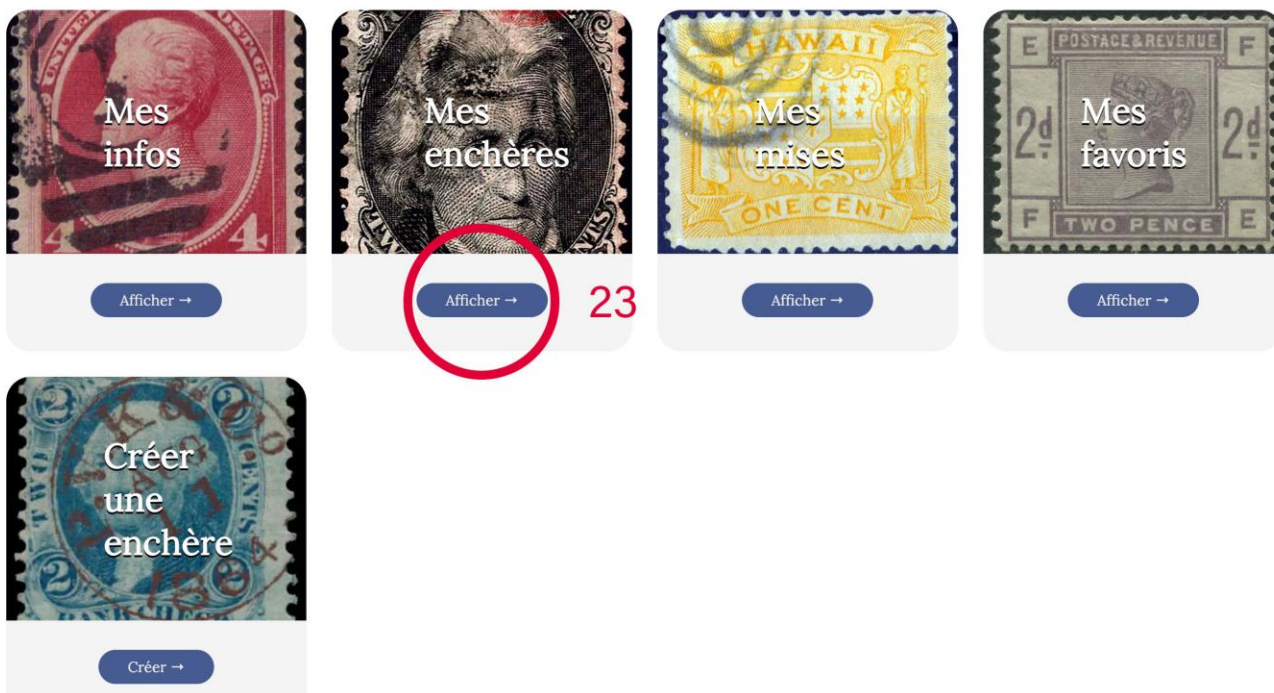
22. Cliquez sur le bouton Modifier.

Comment supprimer une enchère?

23. À partir du profil de l'utilisateur, cliquez sur le bouton Afficher dans l'onglet Mes enchères.


Bonjour sp@gmail.com !


Mon profil Stampee



Bonjour sp@gmail.com !

Mes enchères

73 



Scott #RVB2 - \$3 Blue

2 Mises **50.00 \$**

Temps restant : **2d-1h-5m-4s**

Modifier

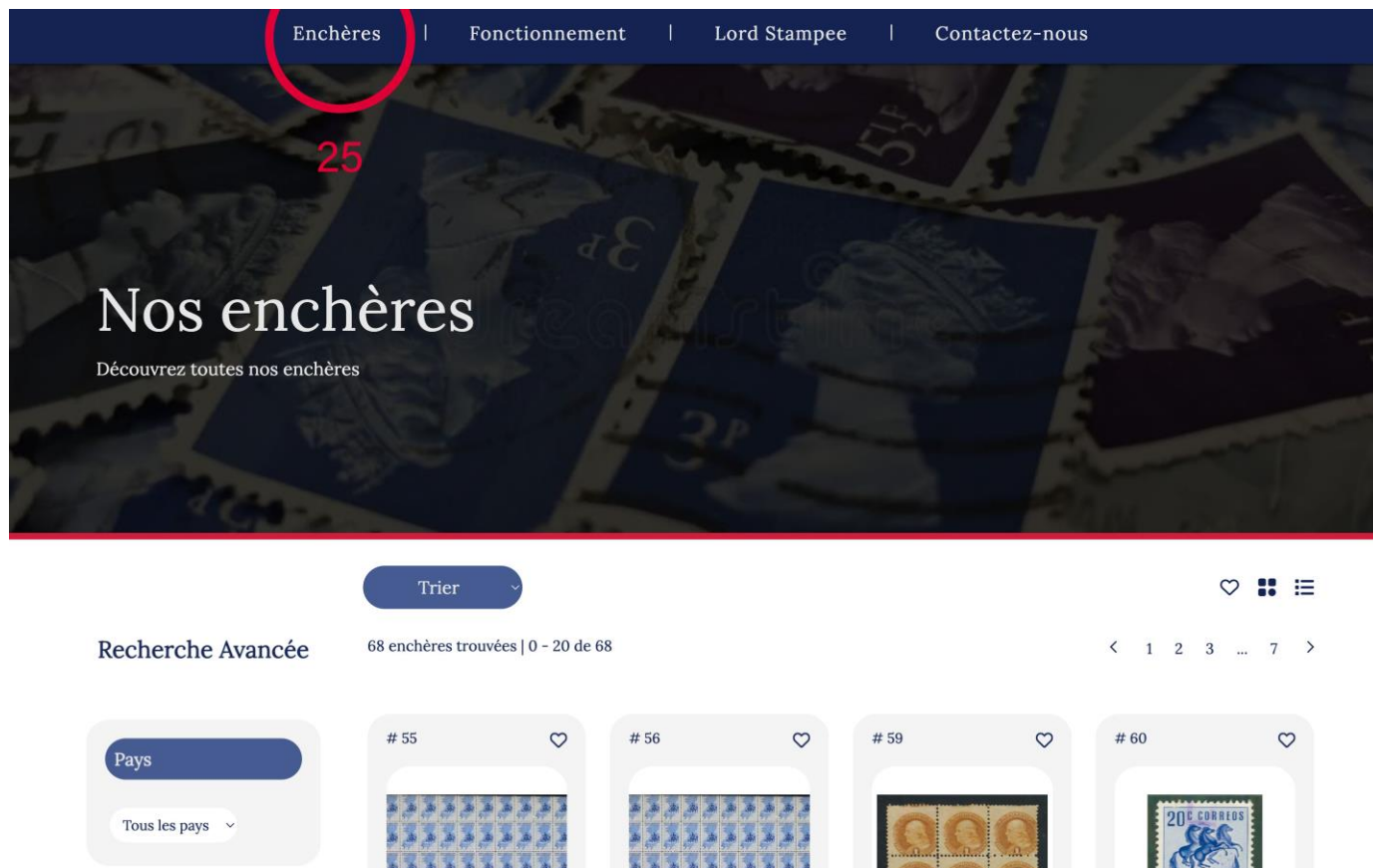
Supprimer →

24


24. Cliquez sur le bouton Supprimer.

Comment miser sur une enchère?

25. Dans le menu principal, cliquez sur le bouton Enchères.



71




Toutou

2 Mises 25.00 \$

Temps restant : 2023-02-21

Miser →

72




Liban

2 Mises 32.00 \$

Temps restant : 2023-02-23

Miser →

73



Scott #RVB2 - \$3
Blue

2 Mises 50.00 \$

Temps restant : 2023-02-21

Miser →

26

68 enchères trouvées | 0 - 20 de 68

< 1 2 3 ... 7 >

26. Cliquez sur le bouton Miser sur l'enchère que vous désirez.

Scott #RVB2 - \$3
Blue

Temps restant : 2d-1h-5m-4s

Mise courante : 50.00 \$

Mise de départ 50.00
:

Nombre de mises :

Pays États-
d'origine : Unis

Paiements acceptés :

55

\$ Miser

27-28

27. Entrez une mise dans le champ indiqué.

28. Cliquez sur Miser.

Si votre mise a fonctionnée, elle devrait ressembler à ceci;



Scott #RVB2 - \$3
Blue

Temps restant : 2d-1h-5m-4s

Mise courante : 55.00 \$

Mise de départ 50.00
:

Nombre de mises :

Pays États-
d'origine : Unis

Paiements acceptés :   

Minimum 56

\$ Miser

Comment accéder à ses mises?

29. À partir du profil d'utilisateur, cliquez sur le bouton Afficher dans l'onglet Mes mises.

Bonjour sp@gmail.com !

Mon profil Stampee



Mes
infos

Afficher →



Mes
enchères

Afficher →



Mes
mises

Afficher →



Mes
favoris

Afficher →



Créer
une
enchère

Créer →

Bonjour sp@gmail.com !

Mes mises

73 



Scott #RVB2 - \$3 Blue

2 Mises **55.00 \$**

Temps restant : 2d-1h-5m-4s

[Modifier →](#)

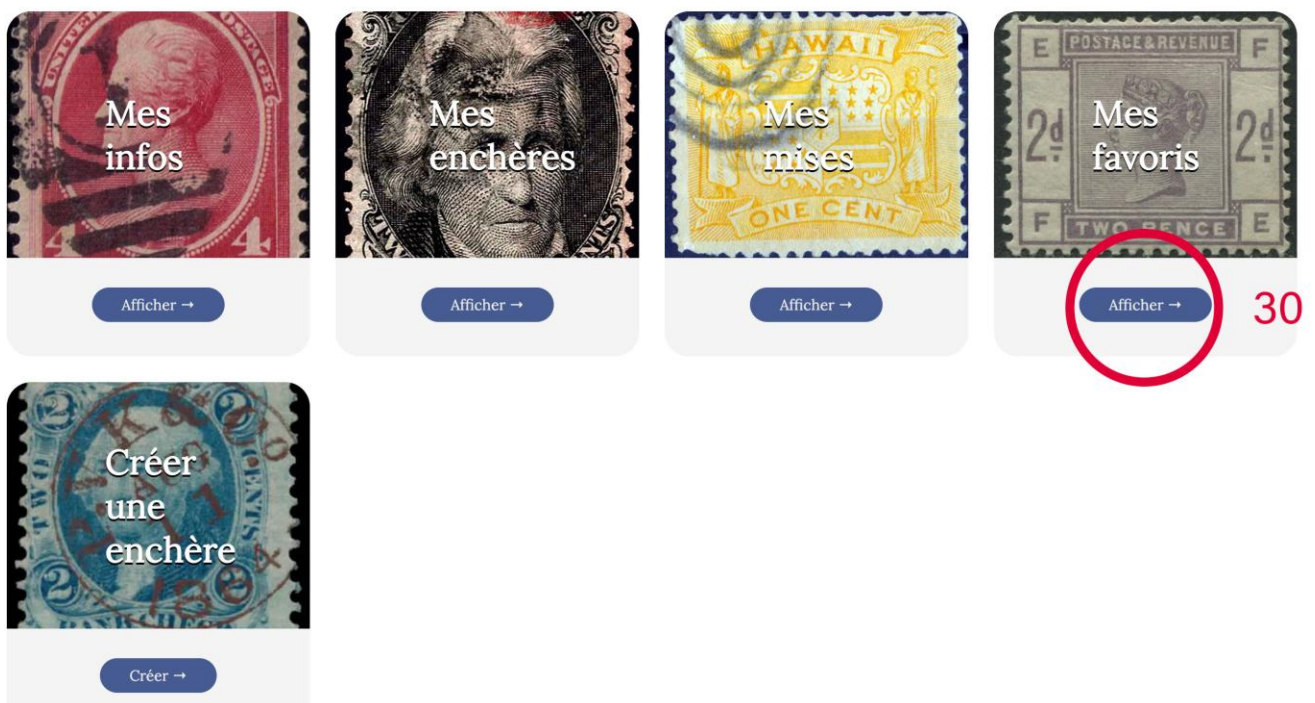
[Supprimer →](#)

Comment accéder à ses favoris?

30. À partir du profil de l'utilisateur, cliquez sur le bouton Afficher dans l'onglet Mes Favoris.

Bonjour sp@gmail.com !

Mon profil Stampee



Vous êtes maintenant prêt à naviguer sur le site The Stampee!

Bonne navigation!