


















Takenoko


Mise en place




- La parcelle étang  → au centre de la table.
Le jardinier + le panda → sur l'étang .
- À portée :
 - La pioche des parcelles (7 , 9 , 11 ) , face cachée.
 - Les aménagements (3 , 3 , 3 ) triés par type.
 - Le dé  météo.
Variante débutant : Jouer sans le  météo.
 - Les canaux d'irrigation.
 - Les sections de bambou triées par couleur (stock illimité).
 - La carte  empereur face visible.
 - Les 3 pioches des  objectif triées par type ( parcelle,  jardinier,  panda), face cachée
- Chacun prend :
 - 2 jetons  action identiques + le plateau individuel associé.
 - 1  objectif / type, face cachée.

Fin du jeu

Le dernier tour de table débute quand un joueur valide son

{	9 ^{ème} objectif, à 2 joueurs.
	8 ^{ème} objectif, à 3 joueurs.
	7 ^{ème} objectif, à 4 joueurs.

Ce joueur pose devant lui la  empereur. Les autres joueurs jouent encore 1 fois.

Décompte : Compter les points des  devant soi (objectifs validés +  empereur).
Le joueur avec le + de points gagne.
Départager les égalités par les points sur les  panda.

! **Poser 1 bambou** ⇒ Poser 1 bambou de la réserve sur une parcelle **irriguée**.

1 pied de bambou max / . 0 bambou sur l'étang .

Hauteur max = 4. Même couleur que la .

irriguée ⇔ Touche l'étang , ou a un bassin , ou est bordée d'au moins 1 canal.

! irriguée pour la **1^{ère} fois** ⇒ **Poser 1 bambou** dessus.

Déplacer le panda ⇒ Si du bambou sur la d'arrivée, le panda mange 1 bambou.

Stocker le bambou mangé sur le plateau du joueur actif.

Poser 1 aménagement ⇒ Sur une sans bambou et sans aménagement.

1 aménagement max / .

Enclos ⇒ Le panda ne peut pas manger de bambou.

Engrais ⇒ Au moment de **poser 1 bambou**, si possible, en poser 2 au lieu de 1.

Bassin ⇒ La est irriguée. Ne permet pas de débiter un réseau d'irrigation.

Poser 1 canal ⇒ Entre 2 , pas le long de l'étang .

Doit toucher l'étang ou au moins 1 autre canal.

Tour de jeu

1	Lancer le météo, sauf au 1 ^{er} tour de table. L'effet est optionnel.												
	<table> <tr> <td>Soleil</td><td>Faire 3 actions différentes au lieu de 2.</td></tr> <tr> <td>Pluie</td><td>Poser 1 bambou.</td></tr> <tr> <td>Vent</td><td>Faire 2 actions identiques au lieu de 2 différentes.</td></tr> <tr> <td>Éclair</td><td>Déplacer le panda sur une autre . Possible sur l'étang .</td></tr> <tr> <td>Nuages</td><td>Prendre 1 aménagement de la réserve. SOIT le stocker sur son plateau, SOIT le poser. Si 0 aménagement disponible, appliquer 1 autre effet du au choix.</td></tr> <tr> <td>?</td><td>Appliquer 1 autre effet du au choix.</td></tr> </table>	Soleil	Faire 3 actions différentes au lieu de 2.	Pluie	Poser 1 bambou .	Vent	Faire 2 actions identiques au lieu de 2 différentes.	Éclair	Déplacer le panda sur une autre . Possible sur l'étang .	Nuages	Prendre 1 aménagement de la réserve. SOIT le stocker sur son plateau, SOIT le poser . Si 0 aménagement disponible, appliquer 1 autre effet du au choix.	?	Appliquer 1 autre effet du au choix.
Soleil	Faire 3 actions différentes au lieu de 2.												
Pluie	Poser 1 bambou .												
Vent	Faire 2 actions identiques au lieu de 2 différentes.												
Éclair	Déplacer le panda sur une autre . Possible sur l'étang .												
Nuages	Prendre 1 aménagement de la réserve. SOIT le stocker sur son plateau, SOIT le poser . Si 0 aménagement disponible, appliquer 1 autre effet du au choix.												
?	Appliquer 1 autre effet du au choix.												
2	<p>① Poser 1 jeton sur une action de son plateau, faire l'action. ② Poser 1 jeton sur une autre action de son plateau, faire l'action. ③ Récupérer ses 2 jetons .</p> <table> <tr> <td>Parcelles</td><td>Piocher 3 , en choisir 1. Glisser les 2 autres sous la pioche. Poser la choisie ⇒ Doit toucher l'étang ou au moins 2 . Si possible, le joueur peut poser 1 aménagement avant de poser 1 bambou.</td></tr> <tr> <td>Irrigation</td><td>Prendre 1 canal de la réserve. SOIT le stocker sur son plateau, SOIT le poser.</td></tr> <tr> <td>Jardinier</td><td>Déplacer le jardinier. Si possible, poser 1 bambou sur la d'arrivée et les adjacentes de même couleur.</td></tr> <tr> <td>Panda</td><td>Déplacer le panda.</td></tr> <tr> <td>Objectif</td><td>Piocher 1 objectif. 5 en main max / joueur. <i>Variante expert : Piocher jusqu'à avoir 1 objectif non rempli. Défausser sous les pioches.</i></td></tr> </table> <div> <p>Déplacer en ligne droite d'au moins 1 . Peut traverser ou s'arrêter sur l'étang , mais pas un espace vide.</p> </div>	Parcelles	Piocher 3 , en choisir 1. Glisser les 2 autres sous la pioche. Poser la choisie ⇒ Doit toucher l'étang ou au moins 2 . Si possible, le joueur peut poser 1 aménagement avant de poser 1 bambou .	Irrigation	Prendre 1 canal de la réserve. SOIT le stocker sur son plateau, SOIT le poser .	Jardinier	Déplacer le jardinier. Si possible, poser 1 bambou sur la d'arrivée et les adjacentes de même couleur.	Panda	Déplacer le panda .	Objectif	Piocher 1 objectif. 5 en main max / joueur. <i>Variante expert : Piocher jusqu'à avoir 1 objectif non rempli. Défausser sous les pioches.</i>		
Parcelles	Piocher 3 , en choisir 1. Glisser les 2 autres sous la pioche. Poser la choisie ⇒ Doit toucher l'étang ou au moins 2 . Si possible, le joueur peut poser 1 aménagement avant de poser 1 bambou .												
Irrigation	Prendre 1 canal de la réserve. SOIT le stocker sur son plateau, SOIT le poser .												
Jardinier	Déplacer le jardinier. Si possible, poser 1 bambou sur la d'arrivée et les adjacentes de même couleur.												
Panda	Déplacer le panda .												
Objectif	Piocher 1 objectif. 5 en main max / joueur. <i>Variante expert : Piocher jusqu'à avoir 1 objectif non rempli. Défausser sous les pioches.</i>												
À tout moment pendant son tour	<ul style="list-style-type: none"> Valider 1 objectif, si les conditions sur la remplies. Poser face visible devant soi. parcelle ⇒ Toutes les concernées doivent être irriguées. jardinier ⇒ Vérifier les conditions sur les aménagements (avec, sans, indifférent). panda ⇒ Remettre dans la réserve les bambous de son plateau concernés. Poser 1 aménagement de son plateau. Poser 1 canal de son plateau. 												