

Начало работы с сайтом Tatamo.ru

1) Зарегистрироваться на сайте по адресу <http://tatamo.ru/signup/>

Имя пользователя:*	<input type="text" value="ivan_ivanov"/>
E-mail:*	<input type="text" value="ivan_ivanov20150713@mail.ru"/>
Пароль:*	<input type="password" value="....."/>
Пароль (еще раз):*	<input type="password" value="....."/>
Имя:	<input type="text" value="Иван Иванов"/>
Телефон:	<input type="text" value="+7(495) 1234567"/>

[ЗАРЕГИСТРИРОВАТЬСЯ](#)

2) Зарегистрировать магазин, нажав на ссылку “Зарегистрировать магазин” в правом верхнем углу экрана:



Или пройдя по адресу <http://tatamo.ru/shop/create/>

[Главная](#) → Создание магазина

Название:*

Мой магазин

Логотип магазина:*

Изображение размером 300х300 точек.

Выберите файл logo.jpg.jpg

Пожалуйста, укажите, какие бренды необходимо добавить магазину, в форме "Добавление брендов", перечислив их через запятую. Они станут доступны после обработки менеджером Tatamo.

Добавление брендов:*

Бренд1|Бренд2|Бренд3

Заполнить обязательные поля:

- Название магазина;
- Логотип (изображение, желательно формата 300 на 300 точек);
- Бренды (указать через запятую бренды, с которыми планируете работать).

Заполнить необязательные поля, которые считаете необходимым заполнить.

Доступны следующие необязательные поля:

- Адрес сайта;
- Описание (информация о магазине, которую вы хотите сообщить посетителям нашего сайта);
- Время работы;
- Город;
- Адрес;
- Телефоны.

Поле "Комментарий магазина" будет видно только вам и менеджеру Татамо.

Все эти данные в дальнейшем вы сможете дополнить/изменить.

После этого вы можете или сразу отправить информацию о магазине на согласование менеджеру Татамо (кнопка "**Отправить на согласование**"), или сохранить данные о магазине, чтобы отправить на согласование позже (кнопка "**Сохранить**").


СОХРАНИТЬ

ОТПРАВИТЬ НА СОГЛАСОВАНИЕ

После отправки данных, вы попадете на страницу магазина, где указан статус согласования данных о магазине.

[Главная](#) → [Магазины](#) → Мой магазин


Статус: На согласовании



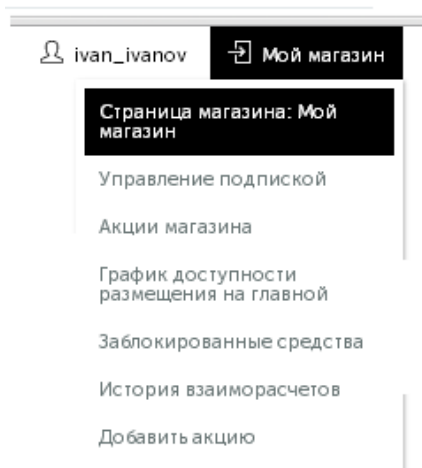
После согласования статус изменится на “Опубликован”:

[Главная](#) → [Магазины](#) → Мой магазин

Статус: Опубликован



Пройти на страницу вашего магазина вы можете через меню «Мой магазин – страница магазина»:

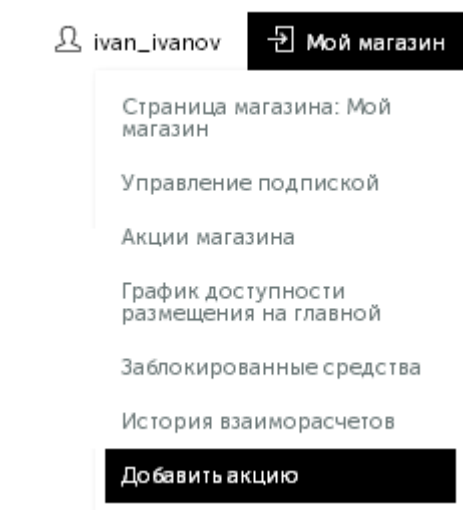


3) Зарегистрировать акции.








Зарегистрировать акции можно двумя способами:

Способ 1:

Создать акции на сайте. Для этого необходимо пройти по адресу <http://tatamo.ru/product/create/> или выбрать пункт меню “Мой магазин – добавить акцию”.



Заполнить обязательные поля:

Цена до акции:*	<input type="text" value="1000"/>	 
Цена по акции:*	<input type="text" value="500"/>	 
Категория:*	<input type="text" value="Женщинам"/>	
Тип товара:*	<input type="text" value="Одежда -> Платья и сарафаны"/>	
Дата начала:*	<input type="text" value="01.08.2015"/>	
Дата окончания:*	<input type="text" value="15.08.2015"/>	
Бренд:*	<input type="text" value="Бренд1"/>	

- Цена до акции (исходная цена товара, без скидки);
- Цена по акции (цена товара со скидкой);
- Категория (необходимо выбрать наиболее подходящую категорию);
- Тип товара (необходимо выбрать наиболее подходящий тип товара. Зависит от выбранной категории);
- Дата начала (дата начала акции);

- Дата окончания (последний день акции);
- Бренд.

Для некоторых категорий необходимо указать также доступные цвета и размеры:

- ☐ зеленый
- ☐ золотой
- ☒ коралловый
- ☐ коричневый
- ☐ красный
- ☐ молочный
- ☒ мультицвет
- ☐ оранжевый
- ☐ прозрачный
- ☐ розовый
- ☐ серебряный
- ☐ серый
- ☐ синий
- ☐ фиолетовый
- ☐ фуксия
- ☐ хаки
- ☐ черный

Размеры:

- | | | | | |
|-----------------------------|--|--|--|-----------------------------|
| <input type="checkbox"/> 38 | <input checked="" type="checkbox"/> 40 | <input type="checkbox"/> 42 | <input type="checkbox"/> 44 | <input type="checkbox"/> 46 |
| <input type="checkbox"/> 48 | <input type="checkbox"/> 50 | <input checked="" type="checkbox"/> 52 | <input checked="" type="checkbox"/> 54 | <input type="checkbox"/> 56 |

Прикрепить одно или несколько изображений:

Изображение: Размер изображения должен быть 1080x1440 точек. Порядок показа изображений можно менять "Перетаскиванием".

Выберите файл

Изображение2.jpg

Выберите файл

Изображение1.jpg

Выберите файл

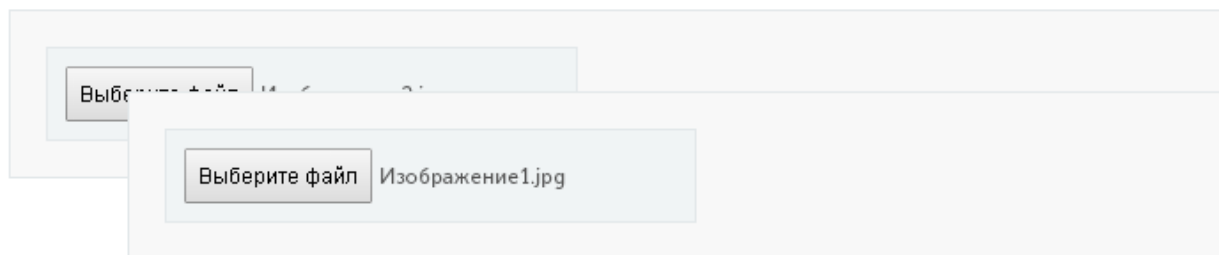
Файл не выбран

Выберите файл

Файл не выбран

Обратите, пожалуйста, внимание, что порядок показа изображений можно менять “Перетаскиванием”.

Изображение: Размер изображения должен быть 1080x1440 точек. Порядок показа изображений можно менять “Перетаскиванием”.



Обратите, пожалуйста, внимание на флаг «Стартовать/запланировать акцию автоматически после согласования»:

Стартовать/запланировать
акцию автоматически после
согласования: ☒

Если он установлен, то:

- В случае, если дата начала акции равна текущей дате, акция начнется немедленно после согласования;
- В случае, если дата начала акции больше текущей даты(завтра, послезавтра, через неделю итд.), акция перейдет в статус «Запланирована» и начнется автоматически при наступлении даты начала.

Если данный флаг не установлен, то вы сможете стартовать/запланировать старт акции в любой момент после согласования(см. пункт «[Доступные действия](#)»).

Вы также можете заполнить необязательные поля:

- Название;
- Описание;
- Артикул;
- Состав;
- Ссылка на страницу товара на сайте магазина;
- Особые условия акции.

Поле “Комментарий магазина” будет видно только вам и менеджеру Татамо.

После этого вы можете или отправить акцию на согласование (кнопка “**Отправить на согласование**”) или сохранить как черновик, чтобы отправить на согласование позже (кнопка “**Сохранить**”).

СОХРАНИТЬ

ОТПРАВИТЬ НА СОГЛАСОВАНИЕ

После отправки акции на согласование, вы попадете на страницу акции, где увидите текущий

статус акции.

[Главная](#) → [Женщинам](#) → [Одежда](#) → [Платья и сарафаны](#) → [Платья и сарафаны](#)



Платья и сарафаны **50% скидка**

[Мой магазин](#)

БРЕНД1

~~1000руб~~ 500руб

🕒 до 15 августа 2015 г. ⌘ На согласовании

Состав:
Цвета: коралловый мультикопир
Размеры: 40 52 54

РЕДАКТИРОВАТЬ

Комментарий Татамо:

Вы можете посмотреть все акции вашего магазина, пройдя в меню “Мой магазин – акции магазина” или по адресу http://tatamo.ru/product/shop_list/

ivan_ivanov

Мой магазин

Страница магазина: Мой магазин

Управление подпиской

Акции магазина

График доступности размещения на главной

Заблокированные средства

История взаиморасчетов

Добавить акцию

После согласования акции она не начнется сама по себе, если для нее не установлен флаг «Стартовать/запланировать акцию автоматически после согласования».

Для выбора дальнейших действий перейдите на страницу акции и нажмите кнопку “Редактировать”.



Платья и сарафаны **50% скидка**

[Мой магазин](#)

БРЕНД1

~~1000руб~~ 500руб

🕒 до 15 августа 2015 г. ⌘ **Согласована**

Состав:
Цвета: коралловый мультикопир
Размеры: 40 52 54

РЕДАКТИРОВАТЬ

Обратите, пожалуйста, внимание, что после согласования акции вам все еще доступны для изменения дата начала, окончания, цвета, размеры, порядок показа изображений.

Внимание! Если отложенная акция находится в статусе «Согласована», то она не начнется автоматически при наступлении даты начала. Для того, чтобы отложенная акция началась, необходимо нажать на кнопку «Запланировать старт».

Чтобы согласованная акция началась немедленно, необходимо убедиться, что дата начала акции равна текущей дате и нажать на кнопку «Стартовать немедленно».

Доступные действия:

СОХРАНИТЬ	ЗАПЛАНИРОВАТЬ СТАРТ	СТАРТОВАТЬ НЕМЕДЛЕННО
ВЕРНУТЬ НА ДОРАБОТКУ	ОТМЕНИТЬ АКЦИЮ	

- **Сохранить.** Сохраняет внесенные изменения, не меняет статус акции;
- **Запланировать старт.** Вы можете заранее запланировать старт акции в определенную дату. Например, если вы хотите, чтобы акция началась 01 августа, установите дату начала, равную этой дате и нажмите кнопку “Запланировать старт”. Акция начнется автоматически в 00:00 указанной даты по московскому времени. Обратите, пожалуйста, внимание, что после этого внесение изменений в некоторые условия акции возможно будет только посредством заявки на изменение;
- **Стартовать немедленно.** Укажите в качестве даты начала текущую дату и нажмите эту кнопку. Акция начнется немедленно. Обратите, пожалуйста, внимание, что после этого внесение изменений в некоторые условия акции возможно будет только посредством заявки на изменение;
- **Вернуть на доработку.** Вернет акцию в изначальное состояние. То все поля будут разблокированы, вы сможете внести любые изменения, после чего повторно отправить акцию на согласование;
- **Отменить акцию.** Используйте эту кнопку, если вы передумали стартовать эту акцию. Вы всегда сможете “передумать обратно” и вернуть акцию в активное состояние.

Способ 2:

Заполнить excel – шаблон, доступный по адресу

http://127.0.0.1:8000/static/discount/load_products.xls и прислать его на электронную почту admin@tatamo.ru

Комментарии по заполнению шаблона указаны непосредственно в шаблоне.

Если у вас есть свой формат для загрузки акций – пишите на admin@tatamo.ru

Мы можем загрузить формат Yandex YML при условии, что заполнен параметр `market_category` и цвета, размеры соответствуют требованиям Yandex (<http://help.yandex.ru/partnermarket/guides/clothes.xml>).

В противном случае мы просто не сможем сопоставить ваши категории/цвета/размеры нашим.

По любым возникающим вопросам просим писать на admin@tatamo.ru
Обещаем, что сделаем все возможное, чтобы оперативно ответить на любые вопросы и
решить любые проблемы.
Спасибо, что Вы с нами!