



Таблица с данными

Графики

Фильтр

⋮

TIME RANGE

-∞ ≤ col < ∞

МАГАЗИН

Type or Select [Магазин]

МЕСЯЦ

Type or Select [Месяц]

<

>

Таблица

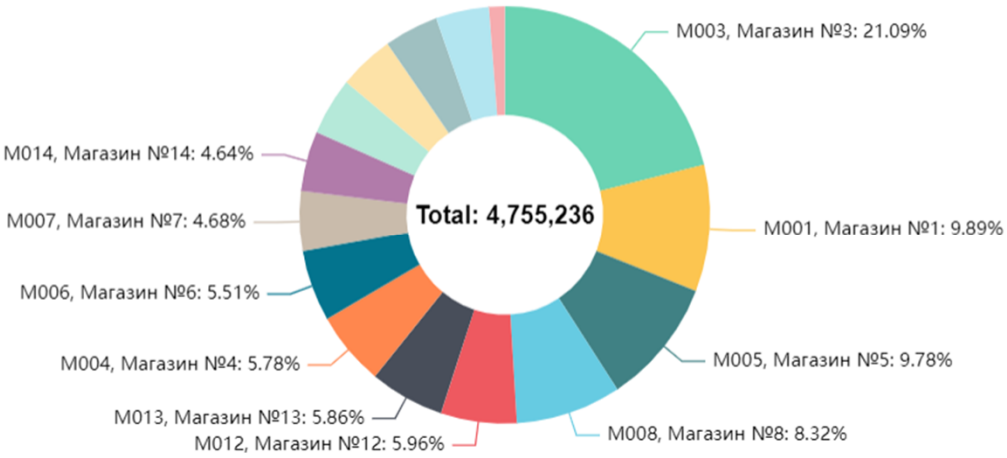
Search

15 records...

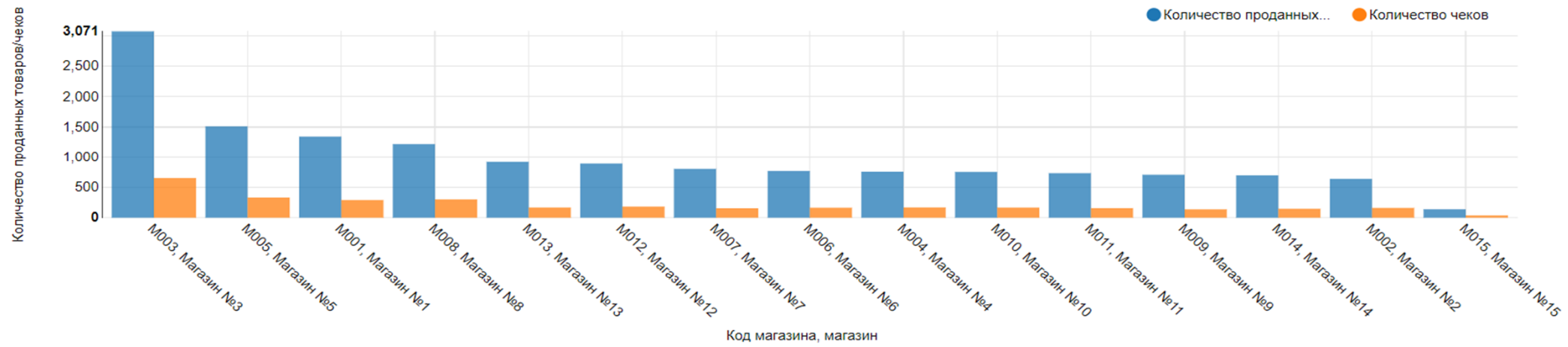
Код магазина	Магазин	Оборот	Скидки по купонам	Оборот с учетом скидки	Количество проданных товаров	Количество чеков	Трафик	Количество товаров по акции	Доля товаров со скидкой	Среднее количество товаров в чеке	Коэффициент конверсии магазина	Средний чек, руб	Средняя выручка на одного посетителя, руб
M001	Магазин №1	470,294	9,859.26	460,434.74	1,344	290	1,018	56	4.2%	4.63	28.49%	1,621.7	462.0
M002	Магазин №2	212,412	5,169.68	207,242.32	637	161	1,017	26	4.1%	3.96	15.83%	1,319.3	208.9
M003	Магазин №3	1,002,880	21,213.14	981,666.86	3,071	651	1,058	112	3.6%	4.72	61.53%	1,540.5	947.9
M004	Магазин №4	274,708	5,995.12	268,712.88	755	168	671	35	4.6%	4.49	25.04%	1,635.2	409.4
M005	Магазин №5	465,034	9,106.20	455,927.80	1,511	331	501	56	3.7%	4.56	66.07%	1,404.9	928.2
M006	Магазин №6	261,909	5,349.58	256,559.42	767	164	1,025	35	4.6%	4.68	16.00%	1,597.0	255.5
M007	Магазин №7	222,390	3,772.78	218,617.22	802	155	618	30	3.7%	5.17	25.08%	1,434.8	359.9
M008	Магазин №8	395,829	8,944.98	386,884.02	1,220	300	479	57	4.7%	4.07	62.63%	1,319.4	826.4
M009	Магазин №9	206,682	2,760.80	203,921.20	705	137	740	18	2.6%	5.15	18.51%	1,508.6	279.3
M010	Магазин №10	201,874	5,638.64	196,235.36	751	166	2,075	29	3.9%	4.52	8.00%	1,216.1	97.3
M011	Магазин №11	199,889	8,036.48	191,852.52	731	157	1,121	38	5.2%	4.66	14.01%	1,273.2	178.3
M012	Магазин №12	282,460	5,248.24	277,211.76	800	182	1,051	40	4.5%	4.80	17.22%	1,557.5	280.7

Выручка

M003, Магазин №3 M001, Магазин №1 M005, Магазин №5 M008, Магазин №8 M012, Магазин №12 M013, Магазин №13 M004, Магазин №4 M006, Магазин №6 M 1/2



Количество товаров и чеков



Трафик

2021-02-28

250



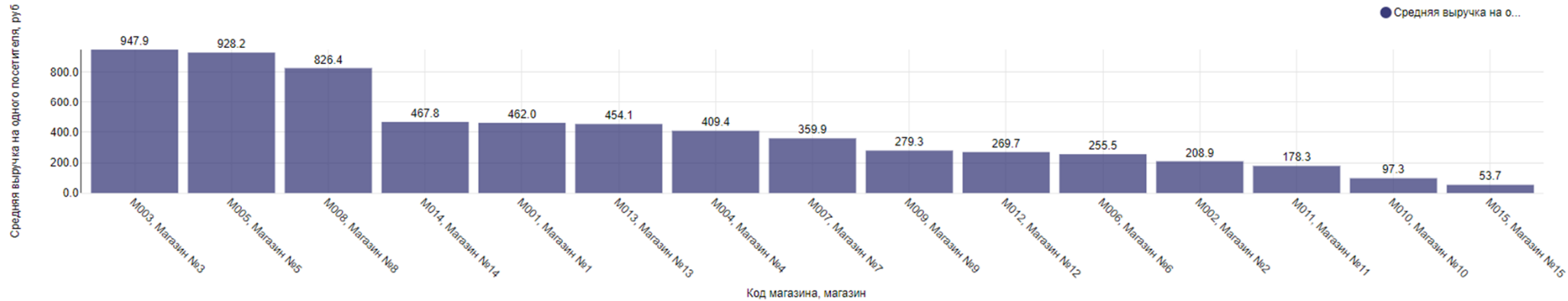
1

Суммарное количество посетителей

1

13,545

Средняя выручка на посетителя



Средний чек

