



HELAIAN MATA (SCORE SHEET)
BAHAGIAN PILIHAN RAYA NEGERI: N.45 GALAS

(BORANG SPR 760 Pin. 1/99)

JUMLAH PEMILIH: 14,962

MUKASURAT: 1/2



Bil	No. Kod Daerah Mengundi	Nama Pusat Mengundi	Nombor Tempat Mengundi (saluran)	Jumlah kertas undi yang patut berada di dalam peti undi (A)	Bilangan undian oleh pemilih bagi setiap orang calon yang bertanding (B)			Bilangan kertas undi yang ditolak (C)	Jumlah kertas undi yang dikeluarkan kepada pengundi tetapi tidak dimasukkan ke dalam peti undi (D)
					USTAZ LAH	AB AZIZ YUSOFF	Jumlah undian oleh pemilih		
									
1	UNDI POS			126	38	56	94	11	21
UNDI AWAL									
2	GALAS 032/45/00	DEWAN TANJUNG IBU PEJABAT POLIS DAERAH GUA MUSANG - ZON 3	1	215	30	184	214	1	0
UNDI BIASA									
3	LOJING 032/45/01	SEK. KEB. POS BROOKE	1	328	41	263	304	24	0
			2	368	28	328	356	12	0
4	SUNGAI BER 032/45/02	SEK. KEB. HENDROP	1	438	84	338	422	16	0
5	BELATIM 032/45/03	BALAI RAWATAN JAKOA POS BELATIM	1	177	7	166	173	4	0
6	BALAR 032/45/04	SEK. KEB. BALAR	1	249	58	174	232	17	0
7	BIHAI 032/45/05	SEK. KEB. BIHAI	1	288	32	235	267	21	0
8	HAU 032/45/06	DEWAN ORANG RAMAI KG. REDIP POS HAU	1	261	138	118	256	5	0
9	KAMPUNG PULAI 032/45/07	SEK. JENIS KEB. (C) KAMPUNG PULAI	1	426	196	221	417	9	0
10	KAMPUNG BHARU 032/45/08	SEK. JENIS KEB. (C) GUA MUSANG	1	321	183	126	309	12	0
			2	578	316	253	569	9	0
			3	574	318	251	569	5	0
			4	543	304	230	534	9	0

HELAIAN MATA (SCORE SHEET)
BAHAGIAN PILIHAN RAYA NEGERI: N.45 GALAS

(BORANG SPR 760 Pin. 1/99)

JUMLAH PEMILIH: 14,962

MUKASURAT: 2/2

Bil	No. Kod Daerah Mengundi	Nama Pusat Mengundi	Nombor Tempat Mengundi (saluran)	Jumlah kertas undi yang patut berada di dalam peti undi (A)	Bilangan undian oleh pemilih bagi setiap orang calon yang bertanding (B)			Bilangan kertas undi yang ditolak (C)	Jumlah kertas undi yang dikeluarkan kepada pengundi tetapi tidak dimasukkan ke dalam peti undi (D)
					USTAZ LAH	AB AZIZ YUSOFF	Jumlah undian oleh pemilih		
									
11	BANDAR LAMA GUA MUSANG 032/45/09	SEK. KEB. GUA MUSANG	1	318	164	148	312	6	0
			2	573	287	273	560	13	0
			3	569	306	251	557	12	0
12	BANDAR BARU GUA MUSANG 032/45/10	SEK. MEN. KEB. TENGKU INDRA PETRA (1)	1	345	156	183	339	6	0
			2	512	234	274	508	4	0
			3	475	236	234	470	5	0
			4	499	242	254	496	3	0
13	KAMPUNG BATU PAPAN 032/45/11	SEK. KEB. SRI WANGI 2	1	356	152	198	350	6	0
			2	547	225	314	539	8	0
			3	537	225	310	535	2	0
			4	507	216	289	505	2	0
14	LEPAN TUPAI 032/45/12	SEK. KEB. LEPAN JAYA	1	635	267	350	617	17	1
15	SUNGAI TERAH 032/45/13	SEK. KEB. TENGKU MUHAMMAD FAKHRY PETRA	1	354	208	135	343	11	0
			2	608	323	276	599	8	1
			3	590	300	282	582	7	1
			4	591	341	242	583	8	0
JUMLAH			30	12,908	5,655	6,956	12,611	273	24