

NAMA : MUHAMMAD SYIFA ZAI AL GHANI

KELAS : XI PPLG

LAPORAN TUGAS POSYANDU

Gambar ERD POSYANDU YANG SUDAH DIBUAT :

uuk_posyandu data_anak
id_anak : int(11)
id_user : int(11)
nama : varchar(100)
tanggal_lahir : date
alamat_rumah : text
berat_badan : float
tinggi_badan : float

uuk_posyandu login_admin
id : int(11)
username : varchar(100)
password : varchar(255)
role : enum('admin','kader','','')

uuk_posyandu login_kader
id : int(11)
username : varchar(100)
password : varchar(255)
role : enum('admin','kader','','')

Gambar berikutnya flowchartnya :

NAMA : Muhmmad Syifa Zai Al Ghani



Berikutnya Tampilan Mau masuk admin atau kader :

Posyandu Smkti Airlangga

Masuk Sebagai Admin

Masuk Sebagai Kader

Gambar berikutnya adalah Desain UI/UX Untuk Login Admin dan Kader :

Login Admin

Login Kader


Tampilan gambar untuk sebagai admin :

dashboard admin

tambah

Username	Aksi
kader_ujan	Hapus
kader_yanto	Hapus

Tampilan gambar untuk sebagai kader :

**POSYANDU**


Home

posyandu smk ti airlangga

Selamat datang di aplikasi posyandu!

Sebuah aplikasi yang menyajikan data posyandu

Form Tambah Bayi



Setelah itu kita ke halaman form tambah bayi untuk mengisi data :

Masukan Nama Bayi

Hanif

Tanggal Lahir

11/11/2008

Alamat Rumah

Jl.Pahlawan Rt 34

Berat Badan

56 Kg

Tinggi Badan

165 CM

Input

Gambar diatas mengisi data bayi jika sudah mengisi :

Data akan berhasil disimpan ke database :



DATA BERHASIL DISIMPAN

Menampilkan seluruh data dari form tambah bayi :

Daftar Data Bayi

Nama	Tanggal Lahir	Alamat Rumah	Berat Badan	Tinggi Badan

[Kembali](#)

Implementasikan :

1.

Posyandu Smkti Airlangga

[Masuk sebagai Admin](#) [Masuk sebagai Kader](#)

2.

Login Admin

Username
Password
Login

Berikutnya masuk sebagai admin akan disuruh login :

3.

Login Kader

username
password
Login

Berikutnya masuk sebagai kader akan disuruh login :

4.

POSYANDU SMK TI Airlangga

[Home](#)

Selamat Datang di Aplikasi Posyandu!


Sebuah aplikasi yang menyajikan data posyandu

Form Tambah Bayi

Tampilan jika sudah login sebagai kader :

5. tampilan form tambah bayi berikut :

Form Tambah Bayi

Masukkan Nama Bayi
hh / bb / tttt 
Masukkan Alamat Rumah
Masukkan Berat Badan (Kg)
Masukkan Tinggi Badan (CM)
<input type="button" value="Input"/>

Sekian Terima Kasih