

301

TRABAJADORES EN CAMPO

533

ACTIVOS

año

2024

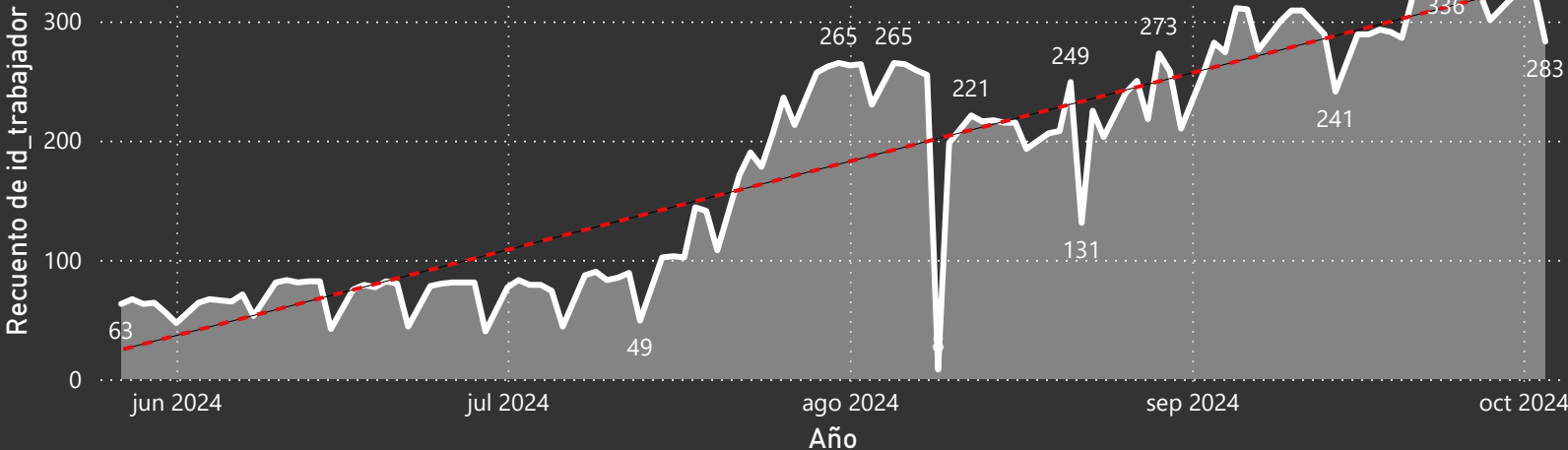
semana

39

Día

28

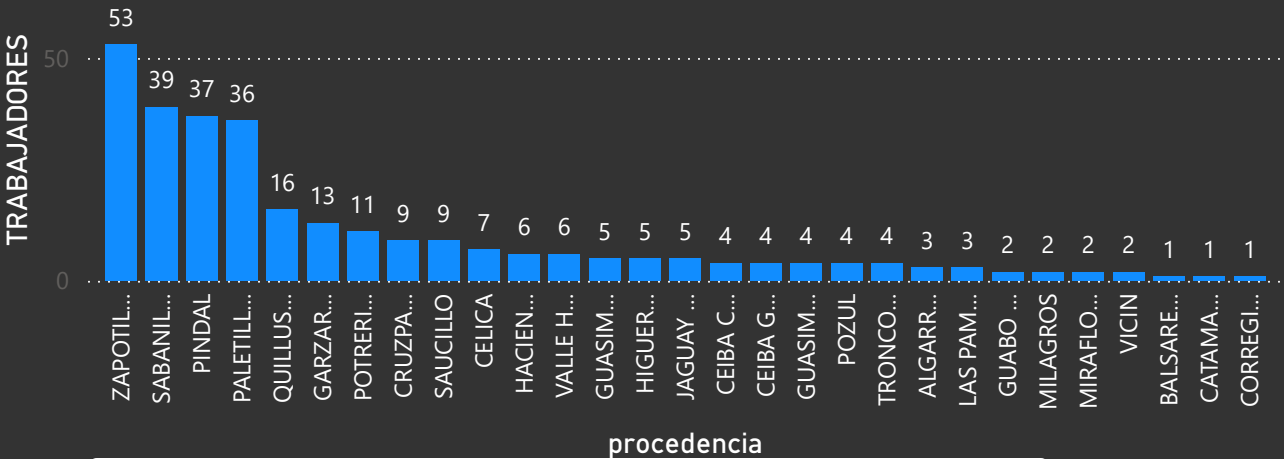
Recuento de id_trabajador por Año, Mes y Día



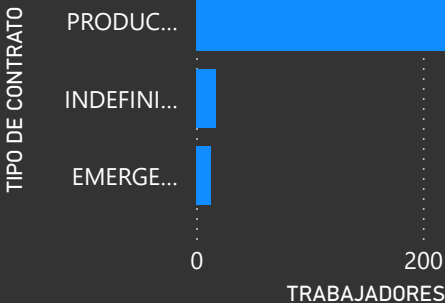
ASISTENCIAS POR AREAS

AREA	23	24	25	26	27	28	29
BODEGA	11	11	11	10	11	7	
CALIDAD	5	5	5	5	5	5	
COSECHA	221	226	224	223	219	213	
INOCUIDAD	1	1	1	1	1	1	
LABORES	11	12	12	12	12	12	
LOG-STICA	2	2	2	2	2	1	1
LOG-STICA DE COSECHA	3	4	4	4	4	4	
MTTO Electrico y Mecanico	4	4	4	4	4	2	
OPERACIONES AGR-COLAS	3	4	4	4	4	3	
PACKING	32	31	32	31	30	31	
PRODUCCION	3	3	3	3	2	1	1
RECURSOS HUMANOS	1	1	1	1	1		
RIEGO	3	3	3	2	2	3	
SANIDAD	3	3	3	3	3	3	
Total	307	315	314	310	305	288	2

TRABAJADORES por procedencia



TRABAJADORES por TIPO DE CONTRATO



TRABAJADORES por genero

