



แนวทางการปฏิบัติงานตามอนุบัญญัติของพระราชบัญญัติ
ภาษีสรรพสามิต พ.ศ. ๒๕๖๐ ที่เกี่ยวกับ“สุรา”

“สุรา”





แนวทางการปฏิบัติงานตามอนุบัญญัติของพระราชบัญญัติ ภาษีสรรพสามิต พ.ศ. ๒๕๖๐ ที่เกี่ยวกับ“สุรา”

อนุบัญญัติที่เกี่ยวข้องกับใบอนุญาตสินค้าสุรา

อนุบัญญัติที่เกี่ยวข้องกับการจัดเก็บภาษีสรรพสามิต

อนุบัญญัติที่เกี่ยวข้องกับสิทธิทางภาษี



แนวทางการปฏิบัติงานตามอนุบัญญัติของพระราชบัญญัติภาษีสรรพสามิต พ.ศ. ๒๕๖๐ ที่เกี่ยวกับ“สุรา”

อนุบัญญัติที่เกี่ยวข้องกับใบอนุญาตสินค้าสุรา

- ➔ มาตรา ๑๕๒ นิยาม “สุรา”
- ➔ มาตรา ๑๕๓ การผลิตสุรา
- ➔ มาตรา ๑๕๔ การนำสุราเข้ามาในราชอาณาจักร
- ➔ มาตรา ๑๕๕ การขายสุรา
- ➔ มาตรา ๑๕๖ ประเภทใบอนุญาตขายสุรา
- ➔ มาตรา ๑๕๗ การเปลี่ยนแปลงภาชนะบรรจุสุราเพื่อการค้า
- ➔ มาตรา ๑๕๘ การเปลี่ยนแปลงน้ำสุรา





แนวทางการปฏิบัติงานตามอนุบัญญัติของพระราชบัญญัติภาษีสรรพสามิต พ.ศ. ๒๕๖๐ ที่เกี่ยวกับ“สุรา”

อนุบัญญัติที่เกี่ยวข้องกับใบอนุญาตสินค้าสุรา

ใบอนุญาตผลิตสุรา

๑.กฎกระทรวงกำหนดค่าธรรมเนียมและยกเว้นค่าธรรมเนียมการอนุญาตตามกฎหมายว่าด้วยภาษีสรรพสามิต

พ.ศ. ๒๕๖๐ [๒๗](#)

สาระสำคัญ กำหนดค่าธรรมเนียมและยกเว้นค่าธรรมเนียมใบอนุญาตต่างๆ ซึ่งรวมถึงค่าธรรมเนียมใบอนุญาตผลิตสุรา

๒.กฎกระทรวงการอนุญาตผลิตสุรา พ.ศ. ๒๕๖๐ [๑๖](#)

สาระสำคัญ กำหนดคุณสมบัติของผู้ประสงค์จะผลิตสุราแต่ละชนิด
กำหนดหลักเกณฑ์และเงื่อนไขของโรงอุตสาหกรรมสุราแต่ละชนิด
กำหนดวิธีปฏิบัติในการขอและการออกใบอนุญาตผลิตสุรา

๓.ประกาศกรมสรรพสามิต เรื่อง กำหนดแบบคำขอ แบบใบอนุญาต และแบบอื่น ๆ
ตามพระราชบัญญัติภาษีสรรพสามิต พ.ศ. ๒๕๖๐ [๙](#)

สาระสำคัญ กำหนดแบบคำขอและแบบใบอนุญาตต่างๆ รวมถึงแบบคำขออนุญาตผลิตสุรา และแบบใบอนุญาตผลิตสุรา





ตัวอย่างแบบ ฐส.04-01

ตัวอย่างแบบ ฐส.04-02



แนวทางการปฏิบัติงานตามอนุบัญญัติของพระราชบัญญัติภาษีสรรพสามิต พ.ศ. ๒๕๖๐ ที่เกี่ยวกับ“สุรา”

อนุบัญญัติที่เกี่ยวข้องกับใบอนุญาตผลิตสุรา

ใบอนุญาตผลิตสุรา

๔. ประกาศกรมสรรพสามิต เรื่อง หลักเกณฑ์ วิธีการและเงื่อนไขในการผลิตสุราและการนำสุราออกจาก โรงงานอุตสาหกรรมเพื่อตรวจวิเคราะห์ในขั้นตอนการผลิต ๘๔

สาระสำคัญ กำหนดหน้าที่ที่ต้องปฏิบัติของผู้ได้รับใบอนุญาตผลิตสุราแต่ละชนิด ได้แก่ การใช้กรรมวิธีการผลิตสุรา การส่งตัวอย่างน้ำสุราเพื่อตรวจวิเคราะห์ การใช้ภาชนะและฉลากปิดภาชนะบรรจุสุรา





การเปลี่ยนแปลง การอนุญาตผลิตสุรา

| รายการ | ตามกฎหมายว่าด้วยสุรา เดิม | ตามกฎหมายว่าด้วยภาษีสรรพสามิต ใหม่ |
|------------------------|---|---|
| ประเภทโรงอุตสาหกรรม | -สุราแช่ชุมชน สุราแช่โรงใหญ่ เปียร์ โรงใหญ่ เปียร์โรงเล็ก -สุรากลั่นชุมชน สุรากลั่นโรงใหญ่ เอทานอล สุราสามทับส่งออก สุราสามทับในประเทศ | -สุราแช่ชุมชน สุราแช่โรงใหญ่ เปียร์ โรงใหญ่ เปียร์โรงเล็ก -สุรากลั่นชุมชน สุรากลั่นโรงใหญ่ เอทานอล สุราสามทับส่งออก สุราสามทับในประเทศ |
| แบบคำขอ แบบใบอนุญาต | แบบคำขออนุญาตก่อสร้างโรงงาน ส.๑/๗๒ (หมดอายุ ๓๑ ธค.) | ภส. ๐๔-๐๑ ภส. ๐๔-๐๒ (มีอายุ ๓ ปี) |
| เอกสารหลักฐาน | โครงการลงทุนก่อสร้างโรงงาน/เอกสารแสดงคุณสมบัติ ของผู้ขอ/เอกสารแสดงคุณลักษณะของโรงงาน | เอกสารแสดงคุณสมบัติของผู้ขอ/เอกสารแสดง คุณลักษณะของโรงงาน |
| ขั้นตอนการอนุญาต | ยื่นคำขอพร้อมเอกสาร/ออกใบอนุญาต | ยื่นคำขอพร้อมเอกสาร/คำสั่งให้ออกใบอนุญาต/ ออกใบอนุญาต/รับใบอนุญาต/คำสั่งอนุญาตให้เปิด ดำเนินการ |

สุราแช่

| | คุณสมบัติผู้ขออนุญาต | ลักษณะโรงอุตสาหกรรม |
|----------|--|---|
| ๑ เบียร์ | <ul style="list-style-type: none"> • บริษัทซึ่งจัดตั้งขึ้นตามกฎหมายไทย • ทุนจดทะเบียนไม่ต่ำกว่าสิบล้านบาท • ผู้ถือหุ้นสัญชาติไทยไม่น้อยกว่าร้อยละ ห้าสิบ เอ็ดของจำนวนหุ้นทั้งหมด • มีเงินค่าหุ้นหรือเงินลงทุนที่ชำระแล้วไม่น้อยกว่า สิบล้านบาท | <p>(ก) โรงอุตสาหกรรมประเภทผลิตเพื่อขาย ณ สถานที่ผลิต ต้องมีขนาดกำลังการผลิตไม่ต่ำกว่า ๑ แสนลิตร ต่อปี และไม่เกิน ๑ ล้านลิตรต่อปี</p> <p>(ข) โรงอุตสาหกรรมเบียร์นอก (ก) ต้องมีขนาดกำลังการผลิตไม่ต่ำกว่าสิบล้านลิตรต่อปี</p> |

๒ ไวน์ สปรกิ้งไวน์ สุราแช่ผลไม้ สุราแช่อื่น

เป็นบริษัทซึ่งจัดตั้งขึ้นตามกฎหมายไทย มีผู้ถือหุ้นสัญชาติไทยไม่น้อยกว่าร้อยละห้าสิบเอ็ดของจำนวนหุ้นทั้งหมด หรือเป็นสหกรณ์

สุราแช่ชุมชน

ต้องมีโรงอุตสาหกรรมผลิตสุราตั้งอยู่ในพื้นที่ที่ขออนุญาต และต้องมีคุณสมบัติดังต่อไปนี้

- (๑) เป็นสหกรณ์หรือกลุ่มเกษตรกรที่จดทะเบียนตามกฎหมายว่าด้วยสหกรณ์
- (๒) เป็นวิสาหกิจชุมชนตามกฎหมายว่าด้วยการส่งเสริมวิสาหกิจชุมชน
- (๓) เป็นองค์กรเกษตรกรที่ขึ้นทะเบียนตามกฎหมายว่าด้วยกองทุนฟื้นฟูและพัฒนาเกษตรกร
- (๔) เป็นห้างหุ้นส่วนนิติบุคคลหรือบริษัทจำกัดตามประมวลกฎหมายแพ่งและพาณิชย์ ที่หุ้นส่วนหรือผู้ถือหุ้นทุกคนมีสัญชาติไทย เว้นแต่กรณีนิติบุคคลที่ประสงค์จะขอใบอนุญาตผลิตสุราแช่หรือสุรากลั่นโดยอาศัยสิทธิสัญญาที่ประเทศไทยเป็นภาคีหรือมีความผูกพันตามพันธกรณี ให้หุ้นส่วนหรือผู้ถือหุ้นเป็นไปตามบทบัญญัติและเงื่อนไขของสนธิสัญญานั้น

- ① ต้องใช้เครื่องจักรที่มีกำลังรวมต่ำกว่า ๕ แรงม้าหรือใช้คนงานน้อยกว่า ๗ คน หรือกรณีใช้เครื่องจักรและคนงาน เครื่องจักรต้องมีกำลังรวมต่ำกว่า ๕ แรงม้าและคนงานต้องน้อยกว่า ๗ คน
- ② ต้องแยกออกจากที่อยู่อาศัยโดยชัดเจน
- ③ ต้องตั้งอยู่ในทำเลและสภาพแวดล้อมที่เหมาะสม มีพื้นที่เพียงพอ จะผลิตสุราโดยไม่ก่อให้เกิดอันตราย เหตุเดือดร้อนรำคาญ หรือความเสียหายต่อบุคคลหรือทรัพย์สินของผู้อื่น

สุรากลั่น

| คุณสมบัติผู้ขออนุญาต | ลักษณะโรงอุตสาหกรรม |
|--|---|
| ① สุราพิเศษ ประเภทวิสกี้ บรั่นดี และยีน <ul style="list-style-type: none"> บริษัทซึ่งจัดตั้งขึ้นตามกฎหมายไทย ผู้ถือหุ้นสัญชาติไทยไม่น้อยกว่าร้อยละห้าสิบเอ็ดของจำนวนหุ้นทั้งหมด | ต้องมีขนาดกำลังการผลิตคิดเทียบเป็นน้ำสุราที่มีแรงแอลกอฮอล์ยี่สิบแปดดีกรีไม่ต่ำกว่า ๓๐,๐๐๐ ลิตรต่อวัน |
| ② สุรากลั่นอื่น ๆ นอกจาก ① บริษัทซึ่งจัดตั้งขึ้นตามกฎหมายไทย | ต้องมีขนาดกำลังการผลิตคิดเทียบเป็นน้ำสุราที่มีแรงแอลกอฮอล์ยี่สิบแปดดีกรีไม่ต่ำกว่า ๙๐,๐๐๐ ลิตรต่อวัน |
| ③ เอทานอล บริษัทซึ่งจัดตั้งขึ้นตามกฎหมายไทย | ① ต้องใช้เทคโนโลยีการผลิตและมีเครื่องจักรที่สามารถผลิตสุรากลั่นชนิดเอทานอลให้มีแรงแอลกอฮอล์ได้สูงถึงเก้าสิบเก้าจุดห้าดีกรี ② ต้องติดตั้งเครื่องมือและอุปกรณ์เพื่อการคำนวณปริมาณสุรากลั่นชนิดเอทานอล และ ③ ต้องติดตั้งระบบฐานข้อมูลทางอิเล็กทรอนิกส์โดยการเชื่อมโยงเครือข่ายจากโรงอุตสาหกรรมไปยังกรมสรรพสามิต สำนักงานสรรพสามิตผู้ควบคุมโรงอุตสาหกรรมนั้น และสำนักงานสรรพสามิตพื้นที่ที่โรงอุตสาหกรรมตั้งอยู่ |
| ④ สุราสามทับเพื่อขายในราชอาณาจักร <ul style="list-style-type: none"> เป็นรัฐวิสาหกิจไทย | องค์การสุรา |
| ⑤ สุรากลั่นชุมชน ต้องมีโรงอุตสาหกรรมผลิตสุราตั้งอยู่ในพื้นที่ที่ขออนุญาต และต้องมีคุณสมบัติดังต่อไปนี้ <ul style="list-style-type: none"> (๑) เป็นสหกรณ์หรือกลุ่มเกษตรกรที่จดทะเบียนตามกฎหมายว่าด้วยสหกรณ์ (๒) เป็นวิสาหกิจชุมชนตามกฎหมายว่าด้วยการส่งเสริมวิสาหกิจชุมชน (๓) เป็นองค์กรเกษตรกรที่ขึ้นทะเบียนตามกฎหมายว่าด้วยกองทุนฟื้นฟูและพัฒนาเกษตรกร (๔) เป็นห้างหุ้นส่วนนิติบุคคลหรือบริษัทจำกัดตามประมวลกฎหมายแพ่งและพาณิชย์ ที่หุ้นส่วนหรือผู้ถือหุ้นทุกคนมีสัญชาติไทย เว้นแต่กรณีนิติบุคคลที่ประสงค์จะขอใบอนุญาตผลิตสุราแช่หรือสุรากลั่นโดยอาศัยสัญญาที่ประเทศไทยเป็นภาคีหรือมีความผูกพันตามพันธกรณี ให้หุ้นส่วนหรือผู้ถือหุ้นเป็นไปตามบทบัญญัติและเงื่อนไขของสนธิสัญญานั้น | ① ต้องใช้เครื่องจักรที่มีกำลังรวมต่ำกว่า ๕ แรงม้าหรือใช้คนงานน้อยกว่า ๗ คน หรือกรณีใช้เครื่องจักรและคนงาน เครื่องจักรต้องมีกำลังรวมต่ำกว่า ๕ แรงม้าและคนงานต้องน้อยกว่า ๗ คน ② ต้องแยกออกจากที่อยู่อาศัยโดยชัดเจน ③ ต้องตั้งอยู่ในทำเลและสภาพแวดล้อมที่เหมาะสม มีพื้นที่เพียงพอ จะผลิตสุราโดยไม่ก่อให้เกิดอันตราย เหตุเดือดร้อนรำคาญ หรือความเสียหายต่อบุคคลหรือทรัพย์สินของผู้อื่น ④ ต้องตั้งอยู่ห่างจากแหล่งน้ำสาธารณะไม่น้อยกว่า ๑๐๐ เมตร และต้องมีระบบบำบัดน้ำเสียที่ไม่ก่อให้เกิดมลภาวะต่อสิ่งแวดล้อมตามมาตรฐานที่กรมควบคุมมลพิษกำหนด |



พระราชบัญญัติภาษีสรรพสามิต พ.ศ.๒๕๖๐

ขออนุญาตผลิตสุรา

ยื่นคำขอผลิตสุรา

ผู้ประสงค์ตั้งโรงอุตสาหกรรมสุรา ยื่นคำขอ ตามแบบ ภส. ๐๔-๐๑ ณ สำนักงานสรรพสามิตพื้นที่/ สำนักงานสรรพสามิตพื้นที่สาขา ที่จะตั้งโรงอุตสาหกรรมสุราพร้อมด้วย

- ๑ เอกสารเกี่ยวกับคุณสมบัติ
- ๒ เอกสารเกี่ยวกับสถานที่ที่จะผลิตสุรา
- ๓ แบบแปลนแผนผัง รายการเครื่องจักร



ตรวจสอบคำขอและสถานที่

เจ้าพนักงานตรวจสอบคำขอและเอกสาร
☒ กรณีไม่ถูกต้องให้แจ้งเพื่อแก้ไขเพิ่มเติม
☒ กรณีถูกต้องให้ตรวจสอบสถานที่เพื่อเสนอสรรพสามิตพื้นที่



ค่าธรรมเนียม ฉบับละ

| | |
|----------------|------------|
| สุรากลั่นชุมชน | ๗,๕๐๐ บาท |
| สุรากลั่นอื่น | ๖๐,๐๐๐ บาท |
| สุราแช่ชุมชน | ๑,๘๐๐ บาท |
| สุราแช่อื่น | ๖๐,๐๐๐ บาท |



ออกใบอนุญาต

กรณีโรงใหญ่ สำนักมาตรฐานฯ ๑
 พิจารณาคำขออนุญาต และการจัดทำ EIA เพื่อออกคำสั่งและแจ้งให้สรรพสามิตพื้นที่ออกใบอนุญาต
 *กรณีมีคำสั่งไม่ออกใบอนุญาตให้แจ้งคำสั่งพร้อมเหตุผลและสิทธิอุทธรณ์

กรณีสุราชุมชน สรรพสามิตพื้นที่
 พิจารณาออกคำสั่งให้ออกใบอนุญาตผลิตสุรา และแจ้งให้มารับใน ๓๐ วัน
 *กรณีมีคำสั่งไม่ออกใบอนุญาตให้แจ้งคำสั่งพร้อมเหตุผลและสิทธิอุทธรณ์

ตรวจสอบโรง
 อุตสาหกรรมสุรา

แจ้งเปิดดำเนินการ

ผู้ได้รับอนุญาต แจ้งก่อนเปิดดำเนินการ ๑๕ วัน



กรณีโรงใหญ่ สำนักมาตรฐานฯ ๑
 ตรวจสอบการก่อสร้างและพิจารณาออกคำสั่งให้เปิดดำเนินการ

กรณีสุราชุมชน สรรพสามิตพื้นที่ตรวจสอบการก่อสร้างและพิจารณาออกคำสั่งให้เปิดดำเนินการ

เปิดดำเนินการกิจการ

ผู้ได้รับอนุญาต ดำเนินการ
 ๑ ขอบัญชีอนุญาตขายประเภทที่ ๑
 ๒ จัดทะเบียนสรรพสามิต
 ๓ ปฏิบัติตามประกาศกรมสรรพสามิต ระเบียบกรมสรรพสามิตที่เกี่ยวข้องกับการผลิตสุรา



แนวทางการปฏิบัติงานตามอนุบัญญัติของพระราชบัญญัติภาษีสรรพสามิต พ.ศ. ๒๕๖๐ ที่เกี่ยวกับ“สุรา”

อนุบัญญัติที่เกี่ยวข้องกับใบอนุญาตสินค้าสุรา

ใบอนุญาตนำสุราเข้ามาในราชอาณาจักร

๑.กฎกระทรวงกำหนดค่าธรรมเนียมและยกเว้นค่าธรรมเนียมการอนุญาตตามกฎหมายว่าด้วยภาษีสรรพสามิต

พ.ศ. ๒๕๖๐ ๒๓

สาระสำคัญ กำหนดค่าธรรมเนียมและยกเว้นค่าธรรมเนียมใบอนุญาตต่างๆ ซึ่งรวมถึงค่าธรรมเนียมใบอนุญาตนำสุราเข้ามาในราชอาณาจักร

๒.กฎกระทรวงการอนุญาตนำสุราเข้ามาในราชอาณาจักร พ.ศ. ๒๕๖๐ ๑๗

สาระสำคัญ กำหนดคุณสมบัติของผู้ประสงค์จะขออนุญาตนำสุราเข้ามาในราชอาณาจักรกรณีต่างๆ กำหนดเงื่อนไขในการนำสุราเข้ามาในราชอาณาจักร กำหนดวิธีปฏิบัติในการขอและการออกใบอนุญาตนำสุราเข้ามาในราชอาณาจักร กำหนดเงื่อนไขที่ผู้ได้รับใบอนุญาตนำสุราเข้ามาในราชอาณาจักรต้องปฏิบัติ

๓.ประกาศกรมสรรพสามิต เรื่อง กำหนดแบบคำขอ แบบใบอนุญาต และแบบอื่น ๆ

ตามพระราชบัญญัติภาษีสรรพสามิต พ.ศ. ๒๕๖๐ ๕

สาระสำคัญ กำหนดแบบคำขอและแบบใบอนุญาตต่างๆ รวมถึงแบบคำขออนุญาตนำเข้าสุรา และแบบใบอนุญาตนำสุราเข้ามาในราชอาณาจักร



ตัวอย่างแบบ ภาส.08-01

ตัวอย่างแบบ ภาส.08-02

ตัวอย่างแบบ ภาส.08-04



แนวทางการปฏิบัติงานตามอนุบัญญัติของพระราชบัญญัติภาษีสรรพสามิต พ.ศ. ๒๕๖๐ ที่เกี่ยวกับ“สุรา”

อนุบัญญัติที่เกี่ยวข้องกับใบอนุญาตสินค้านำเข้าสุรา

ใบอนุญาตนำสุราเข้ามาในราชอาณาจักร

๔.ประกาศกรมสรรพสามิต เรื่อง ขยายกำหนดเวลาการปฏิบัติตามพระราชบัญญัติภาษีสรรพสามิต พ.ศ. ๒๕๖๐ (ฉบับที่ ๒) ๔๒

สาระสำคัญ ขยายเวลาการในการส่งตัวอย่างสุราที่จะนำเข้ามาในราชอาณาจักรเพื่อตรวจวิเคราะห์ หรือส่งหนังสือรับรองผลการวิเคราะห์ตัวอย่างสุรา จากเดิมที่ให้ส่งก่อนขออนุญาตนำเข้า เป็นให้ส่งหลังจากนำเข้าสุราแล้ว ภายใน ๓๐ วัน (เฉพาะการยื่นขออนุญาตนำสุราเข้ามาใน ราชอาณาจักรภายในวันที่ ๑๔ กันยายน พ.ศ. ๒๕๖๑) [หนังสือชักข้อ](#)

๕.ประกาศกรมสรรพสามิต เรื่อง กำหนดข้อความและลักษณะฉลากปิดภาชนะบรรจุสุรา สำหรับสุราที่จะนำเข้ามาในราชอาณาจักร ๗๔

สาระสำคัญ กำหนดเงื่อนไขข้อความที่ต้องมีบนฉลากปิดภาชนะบรรจุสุราที่จะนำเข้ามาในราชอาณาจักร

๖.ประกาศกรมสรรพสามิต เรื่อง กำหนดด้านศุลกากรสำหรับนำสุราเข้ามาในราชอาณาจักร ๗๖

สาระสำคัญ กำหนดด้านหรือสำนักงานศุลกากรที่สามารถนำสุราเข้ามาในราชอาณาจักรได้



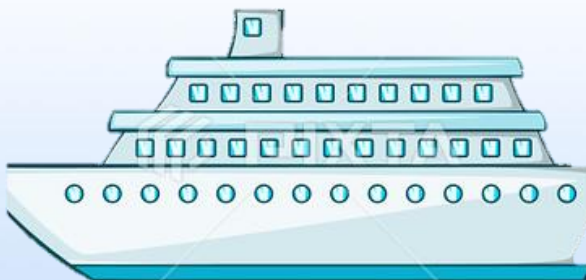
แนวทางการปฏิบัติงานตามอนุบัญญัติของพระราชบัญญัติภาษีสรรพสามิต พ.ศ. ๒๕๖๐ ที่เกี่ยวกับ“สุรา”

อนุบัญญัติที่เกี่ยวข้องกับใบอนุญาตสินค้าสุรา

ใบอนุญาตนำสุราเข้ามาในราชอาณาจักร

๗.ประกาศกรมสรรพสามิต เรื่อง กำหนดจำนวนสุรา ในยา ยาอัด ยาสูบ หรือไฟ และกำหนดด่าน
ศุลกากร สำหรับผ่อนผันให้ผู้นำสุราหรือ ไฟเข้ามาในราชอาณาจักร หรือให้ผู้นำเข้ามาในหรือส่งออก
ไปนอกราชอาณาจักร ซึ่งใบยา ยาอัด หรือยาสูบ เพื่อเป็นตัวอย่างสินค้าหรือมิใช่เพื่อการค้า โดยไม่
ต้องขอรับใบอนุญาต [๗๕](#)

สาระสำคัญ กำหนดจำนวนสินค้าที่ต้องมีใบอนุญาตนำเข้ากรณีเพื่อเป็นตัวอย่างสินค้าและมีมิใช่เพื่อการค้า
ที่ได้รับผ่อนผันให้ไม่ต้องขอรับใบอนุญาต โดยต้องนำเข้าทางด่านหรือสำนักงานศุลกากรที่กำหนด





การเปลี่ยนแปลง การอนุญาตนำเข้าสุรา

| รายการ | ตามกฎหมายว่าด้วยสุรา เดิม | ตามกฎหมายว่าด้วยภาษีสรรพสามิต ใหม่ |
|---------------------|---|--|
| ประเภทการนำเข้า | -เพื่อการค้า (ขายในประเทศ/ขายใน DUTYFREE) -มิใช่เพื่อการค้า (ตัวอย่าง/วัตถุดิบ/เพื่อส่งออก) | -เพื่อขายใน DUTY FREE -เพื่อขายในประเทศ -เพื่ออื่นๆ (ตัวอย่าง/วัตถุดิบ/เพื่อส่งออก) |
| แบบคำขอ/แบบใบอนุญาต | ส.๒/๗๔ ส.๑/๖๕ (มีอายุ ๖ เดือน) | ภส. ๐๘-๐๑ ภส. ๐๘-๐๒ (ต้องนำสุราเข้าภายใน ๖ เดือน) |
| เอกสารหลักฐาน | หลักฐานแสดงคุณสมบัติ เช่น ป. ๑/ ฉลากที่ได้รับ อนุมัติ (ยกเว้นไวน์) /หลักฐานการเป็นตัวแทน จำหน่ายแต่เพียงผู้เดียว (ยกเว้นไวน์) / INVOICE | หลักฐานแสดงคุณสมบัติ เช่น ป. ๑/ ฉลากที่ได้รับ อนุมัติ /หลักฐานการเป็นตัวแทนจำหน่ายแต่เพียง ผู้เดียว / หลักฐานการวิเคราะห์น้ำสุรา/INVOICE |
| ขั้นตอนการอนุญาต | ยื่นคำขอพร้อมเอกสาร/ออกใบอนุญาต | ยื่นคำขอพร้อมเอกสาร/คำส่งออกใบอนุญาต/ออก ใบอนุญาต/รับใบอนุญาต |

ขออนุญาตนำเข้าสุรา



ยื่นคำขออนุมัติฉลาก

ผู้ขอยื่น ภส.๐๘-๐๔ ณ สำนักมาตรฐาน ๑

- ใบอนุญาตขายสุราประเภทที่ ๑
- ตัวอย่างฉลาก ๕ ชุด
- หนังสือแต่งตั้งตัวแทนขายสุราแต่ผู้เดียว

หนังสืออนุมัติฉลากเดิม ใช้ได้โดยไม่ต้องขอใหม่ เว้นแต่ FRUIT WINE ที่มีข้อกำหนดใหม่ให้ใช้ของเดิมได้อีก 180 วัน




ส่งตัวอย่างสุราวิเคราะห์

- ผู้นำเข้าทำหนังสือส่งตัวอย่างสุราให้กรมฯ ตรวจวิเคราะห์
- ใช้หนังสือรับรองจากรัฐบาลต่างประเทศ
- ใช้หนังสือรับรองจากหน่วยงานที่รัฐบาลต่างประเทศรับรอง

สุรานำเข้าต้องมีคุณภาพเป็นไปตาม มอก. สุรา

ขยายเวลาการในการส่งตัวอย่างสุรา/หนังสือรับรองผลการวิเคราะห์หลังจากนำเข้าสุราแล้ว ภายใน ๓๐ วัน (เฉพาะการยื่นขออนุญาตนำเข้าสุรามาในราชอาณาจักรภายในวันที่ ๑๔ กันยายน พ.ศ. ๒๕๖๑)



ยื่นคำขออนุญาตนำเข้า

ผู้นำเข้ายื่น ภส.๐๘-๐๑ ผ่านสนง.พื้นที่/สาขาที่ด้านศุลกากรตรวจปล่อยตั้งอยู่

- ใบอนุญาตขายสุราประเภทที่ ๑
- หลักฐานแสดงคุณสมบัติผู้นำเข้า
- invoice/proforma invoice
- หนังสือแต่งตั้งตัวแทนขายสุราแต่ผู้เดียว (กรณีขายในประเทศทั่วไป)
- เอกสารรับรองผลวิเคราะห์ตัวอย่างน้ำสุรา (กรณีขายในประเทศทั่วไป)

ออกใบอนุญาต

สรรพสามิตพื้นที่ด้านตรวจปล่อยมีคำสั่งออกใบอนุญาต ภส.๐๘-๐๒ และแจ้งให้ผู้ได้รับอนุญาตมารับใน ๓๐ วัน

กรณีมีคำสั่งไม่ออกใบอนุญาตให้แจ้งคำสั่งพร้อมเหตุผลและสิทธิอุทธรณ์

ตรวจสอบคำขอ

เจ้าพนักงานสรรพสามิตตรวจสอบคำขอและเอกสาร กรณีไม่ถูกต้องให้แจ้งเพื่อแก้ไขเพิ่มเติม กรณีถูกต้องให้เสนอสรรพสามิตพื้นที่พิจารณาออกใบอนุญาต



นำเข้าเพื่อขายในประเทศ

นำเข้าเพื่อขายใน DUTY FREE

นำเข้าเพื่อกรณีอื่นๆ

- ๑ ๒
- ๓ ๒
- ๓ ๒



ค่าธรรมเนียม

| | |
|----------------------|-----------|
| เพื่อขายในประเทศ | ๑,๒๐๐ บาท |
| เพื่อขายใน DUTY FREE | ๑,๒๐๐ บาท |
| เพื่อกรณีอื่นๆ | ๓๐๐ บาท |

รับใบอนุญาต

ผู้ได้รับอนุญาต รับใบอนุญาตและลงนามรับในแบบคำขอ ต้องนำสุรามาภายใน ๖ เดือน และปฏิบัติตามข้อกำหนดในใบอนุญาต





แนวทางการปฏิบัติงานตามอนุบัญญัติของพระราชบัญญัติภาษีสรรพสามิต พ.ศ. ๒๕๖๐ ที่เกี่ยวกับ“สุรา”

อนุบัญญัติที่เกี่ยวข้องกับใบอนุญาตสินค้าสุรา

ใบอนุญาตขายสุรา

๑.กฎกระทรวงกำหนดค่าธรรมเนียมและยกเว้นค่าธรรมเนียมการอนุญาตตามกฎหมายว่าด้วยภาษีสรรพสามิต พ.ศ. ๒๕๖๐ ๒๗

สาระสำคัญ กำหนดค่าธรรมเนียมและยกเว้นค่าธรรมเนียมใบอนุญาตต่างๆ ซึ่งรวมถึงค่าธรรมเนียมใบอนุญาตขายสุรา

๒.กฎกระทรวงการอนุญาตขายสุรา พ.ศ. ๒๕๖๐ ๑๘

สาระสำคัญ กำหนดคุณสมบัติของผู้ประสงค์จะขออนุญาตขายสุรา
กำหนดเงื่อนไขของสถานที่ที่จะขายสุรา
กำหนดวิธีปฏิบัติในการขอและการออกใบอนุญาตขายสุรา
กำหนดเงื่อนไขที่ผู้ได้รับใบอนุญาตขายสุราต้องปฏิบัติ

๓.ประกาศกรมสรรพสามิต เรื่อง กำหนดแบบคำขอ แบบใบอนุญาต และแบบอื่น ๆ ตามพระราชบัญญัติภาษีสรรพสามิต พ.ศ. ๒๕๖๐ ๙

สาระสำคัญ กำหนดแบบคำขอและแบบใบอนุญาตต่างๆ รวมถึงแบบคำขออนุญาตขายสุรา และแบบใบอนุญาตขายสุรา



การเปลี่ยนแปลง การอนุญาตขายสุรา

| รายการ | ตามกฎหมายว่าด้วยสุรา เดิม | ตามกฎหมายว่าด้วยภาษีสรรพสามิต ใหม่ |
|------------------|--|--|
| ประเภทการขาย | - ครั้งหนึ่งตั้งแต่ ๑๐ ลิตร ประเภท ๑ และ ๒ (สุราแช่ชุมชน / สุรากลั่นชุมชน / ปริมาณการขาย) - ครั้งหนึ่งต่ำกว่า ๑๐ ลิตร ประเภท ๓ - ๗ (ประเภทสุรา / ระยะเวลา / เขตที่ตั้งร้าน) | - ครั้งหนึ่งตั้งแต่ ๑๐ ลิตร ประเภท ๑ (สุราแช่ชุมชน / สุรากลั่นชุมชน / อื่นๆ) - ครั้งหนึ่งต่ำกว่า ๑๐ ลิตร ประเภท ๒ (DUTY FREE / ร้าน VAT / ร้านไม่ VAT) |
| แบบคำขอ | ส.๒/๖๔ | ภส. ๐๘-๐๕ |
| แบบใบอนุญาต | ส.๑/๖๖ (สิ้นอายุ ๓๑ ธค.) | ภส. ๐๘-๐๖ (สำหรับ สุรา ยาสูบ ไฟ้ รายเดิม) ภส. ๐๘-๐๗/๑ (มีอายุ ๑ ปี) ภส. ๐๘-๐๗/๒ (มีอายุ ๑ ปี) |
| เอกสารหลักฐาน | หลักฐานแสดงคุณสมบัติผู้ขาย / หลักฐานเกี่ยวกับ สถานที่ | หลักฐานแสดงคุณสมบัติผู้ขาย / หลักฐานเกี่ยวกับ สถานที่ |
| ขั้นตอนการอนุญาต | ยื่นคำขอพร้อมเอกสาร/ออกใบอนุญาต | ยื่นคำขอพร้อมเอกสาร/คำสั่งออกใบอนุญาต/ออก ใบอนุญาต/รับใบอนุญาต |

ขออนุญาตขายสุรา



ยื่นคำขออนุญาต


ผู้ขอ ยื่น ภส.๐๘-๐๕ ณ สำนักงาน
สรรพสามิตพื้นที่/สาขา ที่สถาน
ประกอบการตั้งอยู่

- หลักฐานแสดงคุณสมบัติของผู้ขาย
- หลักฐานแสดงสิทธิในสถานที่ขาย
- หนังสือแสดงความยินยอมของผู้ให้เช่า
- แผนผังแสดงบริเวณสถานที่ขายสุราและ
สถานที่ใกล้เคียง

ตรวจสอบสถานที่

เจ้าพนักงานสรรพสามิตตรวจสอบสถานที่ (กรณีที่มีความ
จำเป็นต้องตรวจสอบ)

- สถานที่ห้ามขาย วัด โรงเรียน บัณฑิตนันทน์และสถานที่ติดต่อนื่อง
- สถานที่ห้ามขายตามพระราชบัญญัติควบคุมเครื่องดื่มแอลกอฮอล์
- สถานที่ห้ามขายตามคำสั่งหัวหน้าคสช.ที่ ๒๒/๒๕๕๘
- สถานที่ถูกพักใช้ใบอนุญาต
- สถานที่ถูกเพิกถอนใบอนุญาต




ตรวจสอบคำขอ

เจ้าพนักงานสรรพสามิตตรวจสอบคำ
ขอและเอกสาร กรณีไม่ถูกต้องให้แจ้ง
เพื่อแก้ไขเพิ่มเติม

ออกใบอนุญาต

เจ้าพนักงานสรรพสามิตมีคำสั่งออก
ใบอนุญาต ภส.๐๘-๐๗/๑ หรือ ภส.๐๘-
๐๗/๒ และแจ้งให้ผู้ได้รับอนุญาตมารับใน
๓๐ วัน กรณีมีคำสั่งไม่ออกใบอนุญาตให้แจ้ง
คำสั่งพร้อมเหตุผลและสิทธิอุทธรณ์



ค่าธรรมเนียม ใบอนุญาตขาย ป.๒
ร้าน DUTY FREE ๒,๐๐๐ บาท
ร้านจดทะเบียน VAT ๒,๐๐๐ บาท
ร้านไม่จดทะเบียน VAT ๓๐๐ บาท



ค่าธรรมเนียม ใบอนุญาตขาย ป.๑
โรงอุตสาหกรรมสุราแช่ชุมชน ๖๐๐ บาท
โรงอุตสาหกรรมสุรากลั่นชุมชน ๑,๒๐๐ บาท
กรณีอื่นๆ ๕,๐๐๐ บาท

รับใบอนุญาต

ผู้ได้รับอนุญาต รับใบอนุญาตและ
ลงนามรับในแบบคำขอ และ
ปฏิบัติตามข้อกำหนดในใบอนุญาต









แนวทางการปฏิบัติงานตามอนุบัญญัติของพระราชบัญญัติภาษีสรรพสามิต พ.ศ. ๒๕๖๐ ที่เกี่ยวกับ“สุรา”

อนุบัญญัติที่เกี่ยวข้องกับใบอนุญาตสินค้าสุรา

ใบอนุญาตขายสุรา

-ประกาศกรมสรรพสามิต เรื่อง การออกใบอนุญาตขายสุรา ยาสูบ และไพ่ สำหรับผู้ได้รับใบอนุญาตต่อเนื่อง จากที่ได้รับใบอนุญาต ณ สถานประกอบการเดิม ๕๔

สาระสำคัญ กำหนดวิธีปฏิบัติในการขออนุญาตขายปลีกสุรา ยาสูบ และไพ่ ของผู้ได้รับใบอนุญาตรายเดิม และขายในสถานที่เดิม โดยกรมสรรพสามิตได้กำหนดแบบคำขอรวม ๓ สินค้า อยู่ในแบบ ภส. ๐๘-๐๖ เพื่อเป็นการอำนวยความสะดวกให้กับผู้ได้รับใบอนุญาตรายเดิม โดยให้ชำระค่าธรรมเนียม ใบอนุญาตตามสถานที่ ที่กรมสรรพสามิตกำหนด

| | | | |
|---|---|---|---|
|  | สำนักงานสรรพสามิตพื้นที่/สำนักงานสรรพสามิตพื้นที่สาขา |  | Application “Excise Smart Service” |
|  | ธนาคารกรุงไทย |  | ผ่าน Internet ที่ http://www.excise.go.th |
|  | เคาน์เตอร์เซอร์วิสทุกสาขา ทั่วประเทศ |  | ที่ทำการไปรษณีย์ |

เลขที่อ้างอิง ๑

เลขที่อ้างอิง ๒

Product Code





ตัวอย่างแบบ ภส.08-05 (คำขอใบอนุญาตขายสุรา)

ตัวอย่างแบบ ภส.08-06 (คำขอใบอนุญาตขายสุรา -รายเดิม)

ตัวอย่างแบบ ภส.08-07/1 (ใบอนุญาตขายสุรา ป.1)

ตัวอย่างแบบ ภส.08-07/2 (ใบอนุญาตขายสุรา ป.2)



แนวทางการปฏิบัติงานตามอนุบัญญัติของพระราชบัญญัติภาษีสรรพสามิต พ.ศ. ๒๕๖๐ ที่เกี่ยวกับ“สุรา”

อนุบัญญัติที่เกี่ยวข้องกับการจัดเก็บภาษีสรรพสามิต



■ ผู้มีหน้าที่เสียภาษี (ผู้ประกอบการ / ผู้นำเข้า/ผู้ประกอบการกิจการสถานบริการ/ผู้อื่น)

๑. ประกาศกรมสรรพสามิต เรื่อง กำหนดแบบคำขอจดทะเบียนสรรพสามิต คำขอรับใบแทนใบทะเบียนสรรพสามิต คำขอย้ายหรือเลิกหรือโอนกิจการ และหลักเกณฑ์ วิธีการ และเงื่อนไขเกี่ยวกับการจดทะเบียนสรรพสามิต [๓๓](#)

สาระสำคัญ กำหนดแบบคำขอต่างๆ และขั้นตอนการดำเนินการเกี่ยวกับการจดทะเบียนสรรพสามิต

๒. กฎกระทรวงการอนุญาตตั้งคลังสินค้าทัณฑ์บน พ.ศ. ๒๕๖๐ [๔](#)

สาระสำคัญ กำหนดวิธีการขอ วิธีการอนุญาต ลักษณะสินค้าที่เก็บ และเงื่อนไขที่ผู้ได้รับอนุญาตตั้งคลังสินค้าทัณฑ์บนจะต้องปฏิบัติ

๓. ประกาศกรมสรรพสามิต เรื่อง หลักเกณฑ์ วิธีการ และเงื่อนไขว่าด้วยการรับ การจ่าย การเก็บรักษา สินค้าและการทำบัญชีคุมสินค้าของคลังสินค้าทัณฑ์บน [๔](#)

สาระสำคัญ กำหนดวิธีการรับและการเก็บรักษาสินค้า การจ่ายสินค้า แบบบัญชีคุมสินค้า และบัญชีแยกประเภทสินค้า ซึ่งเจ้าของคลังสินค้าทัณฑ์บนจะต้องปฏิบัติ





ตัวอย่างแบบ ภส.01-01 (คำขอจดทะเบียน) ตัวอย่างใบทะเบียนสรรพสามิต



แนวทางการปฏิบัติงานตามอนุบัญญัติของพระราชบัญญัติภาษีสรรพสามิต พ.ศ. ๒๕๖๐ ที่เกี่ยวกับ“สุรา”

อนุบัญญัติที่เกี่ยวข้องกับการจัดเก็บภาษีสรรพสามิต

■ฐานภาษีและอัตราภาษี (ราคาขายปลีกแนะนำ / แร่งแอลกอฮอล์และขนาดบรรจุ)■

๑.กฎกระทรวงกำหนดพิกัดอัตราภาษีสรรพสามิต (ฉบับที่ ๒) พ.ศ. ๒๕๖๐ ๒๙

สาระสำคัญ กำหนดอัตราภาษีสรรพสามิตที่เก็บจริง โดยกำหนดรายการสินค้า อัตราภาษีตามมูลค่า (คำนวณจากฐานราคาขายปลีกแนะนำไม่รวมภาษีมูลค่าเพิ่ม) และอัตราภาษีตามปริมาณ (คำนวณจากแร่งแอลกอฮอล์และขนาดบรรจุ)



๒. กฎกระทรวงการพิจารณาและประกาศกำหนดราคาขายปลีกแนะนำ พ.ศ. ๒๕๖๐ ๒

สาระสำคัญ กำหนดวิธีการพิจารณาราคาขายปลีกแนะนำจากโครงสร้างราคาขายปลีกแนะนำ วิธีการตรวจสอบราคาขายปลีกแนะนำ เงื่อนไขที่ราคาขายปลีกแนะนำไม่สอดคล้องกับความเป็นจริงหรือไม่เป็นไปตามกลไกตลาด และวิธีประกาศกำหนดราคาขายปลีกแนะนำในกรณีต่างๆ

๓. ประกาศกรมสรรพสามิต เรื่อง การกำหนดหลักเกณฑ์ วิธีการ และเงื่อนไขในการแจ้งราคาขายปลีกแนะนำ และราคาค่าบริการ พ.ศ. ๒๕๖๐ ๙๗

สาระสำคัญ กำหนดแบบ และวิธีการแจ้งราคาขายปลีกแนะนำและโครงสร้างราคาขายปลีกแนะนำ กำหนดแบบ และวิธีการแจ้งราคาค่าบริการ



แนวทางการปฏิบัติงานตามอนุบัญญัติของพระราชบัญญัติภาษีสรรพสามิต พ.ศ. ๒๕๖๐ ที่เกี่ยวกับ“สุรา”

อนุบัญญัติที่เกี่ยวข้องกับการจัดเก็บภาษีสรรพสามิต

๔. ประกาศกรมสรรพสามิต เรื่อง การกำหนดหลักเกณฑ์และวิธีการในการสำรวจ
การเก็บรวบรวมและวิเคราะห์ข้อมูลราคาของสินค้า การพิจารณาราคาฐานนิยม และ
สถานที่ขายสินค้า [๙๓](#)

สาระสำคัญ กำหนดวิธีการ สถานที่และความถี่สำรวจราคาขายปลีกสินค้า วิธีการส่งข้อมูล
วิธีการวิเคราะห์ ราคาขายปลีกเพื่อหาราคาฐานนิยม
รวมถึงกำหนดวิธีการพิจารณาราคาฐานนิยม





แนวทางการปฏิบัติงานตามอนุบัญญัติของพระราชบัญญัติภาษีสรรพสามิต พ.ศ. ๒๕๖๐ ที่เกี่ยวกับ“สุรา”

อนุบัญญัติที่เกี่ยวข้องกับการจัดเก็บภาษีสรรพสามิต

การยื่นแบบรายการภาษีและชำระภาษี (แบบรายการภาษี/ สถานที่ยื่น/เงินกองทุนต่างๆที่เกี่ยวข้อง)

๑. ประกาศกรมสรรพสามิต เรื่อง กำหนดแบบรายการภาษีสรรพสามิตและสถานที่ยื่นแบบรายการภาษี และชำระภาษีสรรพสามิต [๓๔](#)

สาระสำคัญ กำหนดแบบและสถานที่ยื่นแบบรายการภาษีสรรพสามิต ของผู้ประกอบการ ผู้นำเข้าและผู้อื่น

๒. ประกาศกรมสรรพสามิต เรื่อง กำหนดสถานที่ยื่นแบบรายการภาษีและชำระภาษีสรรพสามิต [๔๔](#)

สาระสำคัญ กำหนดแบบและสถานที่ยื่นแบบรายการภาษีสรรพสามิต กรณียื่นทางธนาคาร และทางอินเทอร์เน็ต

๓. ประกาศกระทรวงการคลัง เรื่อง กำหนดสินค้าที่ผู้ประกอบการอาจขอชำระภาษีภายในวันที่สิบห้า ของเดือนถัดจาก เดือนที่นำสินค้าออกจากโรงอุตสาหกรรมหรือคลังสินค้าทัณฑ์บนโดยมีหลักประกัน [๖](#)

สาระสำคัญ กำหนดให้สุราแช่ที่ผลิตจากโรงอุตสาหกรรมสุราที่มีการติดตั้งระบบมาตรวัดและระบบคอมพิวเตอร์ สื่อสารทางไกลของกรมสรรพสามิตหรือที่กรมสรรพสามิตรับรองตามระเบียบที่อธิบดีกรมสรรพสามิตกำหนด เป็นสินค้า ที่ผู้ประกอบการอาจขอชำระภาษีภายในวันที่ ๑๕ ของเดือนถัดจากเดือนที่นำสินค้าออกจากโรงอุตสาหกรรม หรือคลังสินค้าทัณฑ์บนโดยมีหลักประกัน



ตัวอย่างการคำนวณภาษี

เบียร์ 5 ดีกรี ขนาดบรรจุ 0.620 ลิตร

มีราคาขายปลีกแนะนำไม่รวมภาษีมูลค่าเพิ่ม ขวดละ 50 บาท

อัตราภาษีตามมูลค่า ร้อยละ 22

อัตราภาษีตามปริมาณ 430 บาทต่อลิตรแห่งแอลกอฮอล์บริสุทธิ์

ภาษีสรรพสามิตตามมูลค่า = $50 \times 22\%$ = ขวดละ 11 บาท

ภาษีสรรพสามิตตามปริมาณ

เบียร์ 5 ดีกรี 0.620 ลิตร จึงมีภาษี $5 \times 0.620 \times 430/100 = 13.33$ บาท

รวมภาษีสรรพสามิตที่จะต้องชำระต่อขวด คือ $11 + 13.33 = 24.33$ บาท


ภาษีสรรพสามิตเพื่อราชการส่วนท้องถิ่น 10% ($24.33 \times 10\%$) ขวดละ 2.43 บาท

เงินบำรุงกองทุน สสส. 2% ($24.33 \times 2\%$) ขวดละ 0.48 บาท

เงินบำรุงองค์การ สสท. 1.5% ($24.33 \times 1.5\%$) ขวดละ 0.36 บาท

เงินบำรุงกองทุน กกท. 2% ($24.33 \times 2\%$) ขวดละ 0.48 บาท

เงินบำรุงกองทุน ผู้สูงอายุ 2% ($24.33 \times 2\%$) ขวดละ 0.48 บาท





สามตแบนทางตรวจราชการและประชุมมอบนโยบายการปฏิบัติงาน แกหาราชการ
และเจ้าหน้าที่ในสังกัดสำนักงานสรรพสามิตภาคที่ 7

09 พ.ค. 2561 15:14 น.

24 มี.ค. 2560

16:27 น.

ข่าวทั้งหมด >



หน้าหลัก | เกี่ยวกับกรมสรรพสามิต | ข่าวประชาสัมพันธ์ | บทความแหล่งความรู้ | กฎหมายระเบียบคำสั่ง | บริการอิเล็กทรอนิกส์ | ดาวโหลด | หน่วยงานภายใน | ติดต่อสอบถาม



กรมสรรพสามิต / The Excise Department

© สงวนลิขสิทธิ์ 2560 กรมสรรพสามิต / เลขที่ 1488 ถนน นครไชยศรี เขตดุสิต กรุงเทพมหานคร 10300

สถิติคนเข้าเยี่ยมชม: 811673522 อีเมล: webmaster@excise.go.th โทรศัพท์: 02 241 5600



อัตราภาษี

การคำนวณภาษี

อัตราภาษีและตัวอย่างการคำนวณรถยนต์ น้ำมัน และเครื่องดื่ม (PDF) ดาวน์โหลด

อัตราภาษีสุราและตัวอย่างการคำนวณภาษี (PDF) ดาวน์โหลด

โปรแกรมคำนวณภาษีสุรา (Excel)

โปรแกรมคำนวณภาษีเครื่องดื่ม (Excel 28/12/2560)

โปรแกรมคำนวณภาษีน้ำหอม (Excel)

โปรแกรมคำนวณภาษียาสูบ (Excel) (10/11/2560)

*การคำนวณภาษีนี้เป็นเพียงการแสดงวิธีคำนวณภาษีสรรพสามิตเบื้องต้นเท่านั้นหากประสงค์จะยื่นแบบรายการภาษีที่ถูกต้อง โปรด
ยื่นแบบรายการภาษีและกรอก ราย ละเอียดตามแบบ ภส.03-07





แนวทางการปฏิบัติงานตามอนุบัญญัติของพระราชบัญญัติภาษีสรรพสามิต พ.ศ. ๒๕๖๐ ที่เกี่ยวกับ“สุรา”

อนุบัญญัติที่เกี่ยวข้องกับการจัดเก็บภาษีสรรพสามิต

แสดมภ์สรรพสามิต (สุราชุมชน / สุรานำเข้า / สุรากลั่น/สุราแช่ยกเว้นที่ใช้ระบบมาตรวัด)

๑. กฎกระทรวงกำหนดชนิดและลักษณะของแสดมภ์สรรพสามิตและเครื่องหมายแสดงการเสียภาษีของ
ทางราชการ พ.ศ. ๒๕๖๐ ๖

สาระสำคัญ กำหนดชนิดและลักษณะของแสดมภ์สรรพสามิตสำหรับสินค้า ซึ่งรวมถึงสุรา

๒. กฎกระทรวงกำหนดการใช้แสดมภ์สรรพสามิตและเครื่องหมายแสดงการเสียภาษี
เพื่อให้ปรากฏว่าได้เสียภาษีแล้ว พ.ศ. ๒๕๖๐ ๕

สาระสำคัญ กำหนดวิธีการใช้แสดมภ์สรรพสามิตเพื่อให้ปรากฏว่าสินค้าได้เสียภาษีแล้ว
การใช้เครื่องหมายแสดงการเสียภาษีเพื่อให้ปรากฏว่าสินค้าได้เสียภาษีแล้ว

๓. ประกาศกรมสรรพสามิต เรื่อง กำหนดการใช้ การขีดฆ่า และการปิดแสดมภ์สรรพสามิตสำหรับสินค้าสุรา ๘๓
และประกาศกรมสรรพสามิต (ฉบับที่ ๒) ๙๐

สาระสำคัญ กำหนดรายละเอียด การใช้ การขีดฆ่า และการปิดแสดมภ์สรรพสามิตสำหรับสินค้าสุรา



แนวทางการปฏิบัติงานตามอนุบัญญัติของพระราชบัญญัติภาษีสรรพสามิต พ.ศ. ๒๕๖๐ ที่เกี่ยวกับ“สุรา”

อนุบัญญัติที่เกี่ยวข้องกับการจัดเก็บภาษีสรรพสามิต

เครื่องมือที่ใช้ในการจัดเก็บภาษี (เบียร์โรงใหญ่/สุราแช่ที่ประสงค์จะใช้)

๑.ระเบียบกรมสรรพสามิต ว่าด้วยการใช้ระบบมาตรวัดและระบบคอมพิวเตอร์สื่อสารทางไกลในการบริหารการจัดเก็บภาษีสรรพสามิตสำหรับโรงอุตสาหกรรมสุรา พ.ศ. ๒๕๖๐ [๒๓](#)

สาระสำคัญ กำหนดเงื่อนไขการใช้ คุณสมบัติ และจุดติดตั้งของเครื่องมือ
หน้าที่ของผู้ประกอบอุตสาหกรรม วิธีการใช้เครื่องมือ
การสอบเทียบและบำรุงรักษาเครื่องมือ
ที่เกี่ยวกับระบบมาตรวัดและระบบคอมพิวเตอร์สื่อสารทางไกล





แนวทางการปฏิบัติงานตามอนุบัญญัติของพระราชบัญญัติภาษีสรรพสามิต พ.ศ. ๒๕๖๐ ที่เกี่ยวกับ“สุรา”

อนุบัญญัติที่เกี่ยวข้องกับการจัดเก็บภาษีสรรพสามิต

การจัดทำบัญชีประจำวันและงบเดือนของผู้ผลิตและผู้นำเข้า

๑.ระเบียบกรมสรรพสามิต ว่าด้วยการควบคุมโรงงานอุตสาหกรรมผลิตสุราชุมชน พ.ศ. ๒๕๖๐ [๒๔](#)

สาระสำคัญ กำหนดเงื่อนไขของสิ่งปลูกสร้างและเครื่องจักรอุปกรณ์การผลิตสุรา

การใช้วัตถุดิบ การควบคุมแสดมภ์สรรพสามิต

การทำบัญชีประจำวันและงบเดือน

การนำสุราออกจากโรงอุตสาหกรรม

๒.ระเบียบกรมสรรพสามิต ว่าด้วยการควบคุมโรงอุตสาหกรรมผลิตสุรา พ.ศ. ๒๕๖๐ [๒๕](#)

สาระสำคัญ กำหนดเงื่อนไขของสิ่งปลูกสร้างและเครื่องจักรอุปกรณ์การผลิตสุรา

การใช้วัตถุดิบ การควบคุมแสดมภ์สรรพสามิต

การทำบัญชีประจำวันและงบเดือน

การนำสุราออกจากโรงอุตสาหกรรม

การติดตั้งอุปกรณ์สำหรับเอทานอล





แนวทางการปฏิบัติงานตามอนุบัญญัติของพระราชบัญญัติภาษีสรรพสามิต พ.ศ. ๒๕๖๐ ที่เกี่ยวกับ“สุรา”

อนุบัญญัติที่เกี่ยวข้องกับการจัดเก็บภาษีสรรพสามิต

การจัดทำบัญชีประจำวันและงบเดือนของผู้ผลิตและผู้นำเข้า

๓. ประกาศกรมสรรพสามิต เรื่อง กำหนดแบบบัญชีประจำวัน แบบบัญชีรับจ่ายสินค้า แบบงบเดือน และสถานที่สำหรับยื่นงบเดือนและแบบบัญชีรับจ่ายสินค้า ๓๕

สาระสำคัญ

- กำหนดแบบบัญชีประจำวัน และงบเดือน การทำบัญชีและการส่งงบเดือนของผู้ประกอบอุตสาหกรรม
- กำหนดแบบบัญชีรับจ่ายสินค้าและการส่งบัญชีรับจ่ายสินค้าของผู้นำเข้า
- กำหนดแบบบัญชีประจำวัน และงบเดือน การทำบัญชีและการส่งงบเดือนแด่สกรายรับของผู้ประกอบกิจการสถานบริการ





แนวทางการปฏิบัติงานตามอนุบัญญัติของพระราชบัญญัติภาษีสรรพสามิต พ.ศ. ๒๕๖๐ ที่เกี่ยวกับ“สุรา”

อนุบัญญัติที่เกี่ยวข้องกับสิทธิทางภาษี

การยกเว้นหรือคืนภาษีสรรพสามิตสุราที่ส่งออกไปนอกราชอาณาจักรหรือนำเข้าไปในเขตปลอดอากร (มาตรา ๑๐๓)

๑.กฎกระทรวงการยกเว้นหรือคืนภาษีสำหรับสินค้าที่ส่งออกนอกราชอาณาจักรหรือนำเข้าไปในเขตปลอดอากรและสินค้าที่ผู้ประกอบการหรือผู้นำเข้ามีสิทธิได้รับคืนหรือยกเว้นภาษี พ.ศ. ๒๕๖๐ ๔

๒.ประกาศกรมสรรพสามิต เรื่อง หลักเกณฑ์ วิธีการ และเงื่อนไขการยกเว้นหรือคืนภาษีสำหรับสินค้าที่ส่งออกนอกราชอาณาจักรหรือนำเข้าไปในเขตปลอดอากรและสินค้าที่ผู้ประกอบการหรือผู้นำเข้ามีสิทธิได้รับคืนหรือยกเว้นภาษี ๖๗



แนวทางการปฏิบัติงานตามอนุบัญญัติของพระราชบัญญัติภาษีสรรพสามิต พ.ศ. ๒๕๖๐ ที่เกี่ยวกับ“สุรา”

อนุบัญญัติที่เกี่ยวข้องกับสิทธิทางภาษี

การใช้ภาษีสรรพสามิตสุราที่นำไปใช้เป็นวัตถุดิบในการผลิตสินค้า ไปลดหย่อนภาษีสรรพสามิตสินค้า (มาตรา ๑๐๕)

๑. กฎกระทรวงกำหนดสินค้าที่ผู้ประกอบการมีสิทธิขอลดหย่อนภาษีสรรพสามิต พ.ศ. ๒๕๖๐ [๕](#)

๒. ประกาศกรมสรรพสามิต เรื่อง หลักเกณฑ์ วิธีการและเงื่อนไขว่าด้วยการลดหย่อนและการคืนภาษี สำหรับสินค้าที่ผลิตขึ้นจากสินค้าที่ได้เสียภาษีสรรพสามิตไว้แล้ว พ.ศ. ๒๕๖๐ [๒๓](#)



แนวทางการปฏิบัติงานตามอนุบัญญัติของพระราชบัญญัติภาษีสรรพสามิต พ.ศ. ๒๕๖๐ ที่เกี่ยวกับ“สุรา”

อนุบัญญัติที่เกี่ยวข้องกับสิทธิทางภาษี

การยกเว้นภาษีสรรพสามิตสุราที่นำไปใช้เป็นวัตถุดิบในการผลิตสินค้า (มาตรา ๑๐๖)

๑.กฎกระทรวงการยกเว้นภาษีสำหรับสินค้าที่นำไปใช้เป็นวัตถุดิบหรือส่วนประกอบในการผลิตสินค้า พ.ศ. ๒๕๖๐ ๑๐

๒.ประกาศกรมสรรพสามิต เรื่อง การยกเว้นภาษีสำหรับสินค้าที่นำไปใช้เป็นวัตถุดิบหรือส่วนประกอบในการผลิตสินค้า พ.ศ. ๒๕๖๐ ๔๐

๓.ประกาศกรมสรรพสามิต เรื่อง การยกเว้นภาษีสำหรับสุรากลั่นชนิดเอทานอลที่นำไปใช้เป็นวัตถุดิบ หรือส่วนประกอบในการผลิตน้ำมันเชื้อเพลิงเพื่อใช้เป็นเชื้อเพลิง ๘๖



แนวทางการปฏิบัติงานตามอนุบัญญัติของพระราชบัญญัติภาษีสรรพสามิต พ.ศ. ๒๕๖๐ ที่เกี่ยวกับ“สุรา”

อนุบัญญัติที่เกี่ยวข้องกับสิทธิทางภาษี

การยกเว้นหรือคืนภาษีสุราที่จำหน่ายให้แก่ผู้ได้รับเอกสิทธิ์ตามข้อผูกพันที่ประเทศไทยมีอยู่ ต่อดังการสหประชาชาติหรือตามกฎหมายระหว่างประเทศ หรือตามสัญญา กับนานา ประเทศหรือทางการทูตตามหลักถ้อยที่ถ้อยปฏิบัติต่อกัน (มาตรา ๑๐๗ (๓))

๑.กฎกระทรวงการยกเว้นหรือคืนภาษีสำหรับสินค้าที่ส่งออกนอกราชอาณาจักรหรือนำเข้าไปในเขตปลอดอากร และสินค้าที่ผู้ประกอบการหรือผู้นำเข้ามีสิทธิได้รับคืนหรือยกเว้นภาษี พ.ศ. ๒๕๖๐ ๘

๒.ประกาศกรมสรรพสามิต เรื่อง หลักเกณฑ์ วิธีการ และเงื่อนไขการยกเว้นหรือคืนภาษี สำหรับสินค้าที่ส่งออก นอกราชอาณาจักรหรือนำเข้าไปในเขตปลอดอากร และสินค้าที่ผู้ประกอบการหรือผู้นำเข้ามีสิทธิได้รับ คืนหรือยกเว้นภาษี ๖๗



แนวทางการปฏิบัติงานตามอนุบัญญัติของพระราชบัญญัติภาษีสรรพสามิต พ.ศ. ๒๕๖๐ ที่เกี่ยวกับ“สุรา”

อนุบัญญัติที่เกี่ยวข้องกับสิทธิทางภาษี

การคืนภาษีสุราที่พิสูจน์ได้ว่าเสียหายหรือเสื่อมสภาพจนใช้การไม่ได้ (มาตรา ๑๑๐)

๑.กฎกระทรวงกำหนดสินค้าที่มีสิทธิขอคืนภาษีและการพิสูจน์ลักษณะความเสียหายหรือเสื่อมคุณภาพของสินค้าจนใช้การไม่ได้ พ.ศ. ๒๕๖๐ [๑๒](#)

๒.ประกาศกรมสรรพสามิต เรื่อง หลักเกณฑ์ วิธีการ และเงื่อนไขการขอคืนภาษีที่ได้เสียไว้แล้ว สำหรับสินค้าที่พิสูจน์ได้ว่าเสียหายหรือเสื่อมคุณภาพจนใช้การไม่ได้ พ.ศ. ๒๕๖๐ [๒๔](#)

๓.ประกาศกรมสรรพสามิต เรื่อง กำหนดมาตรฐานแรงแอลกอฮอล์หรือคุณลักษณะทางเคมีวัตถุเจือปนอาหาร หรือสารปนเปื้อนของสุราที่มีลักษณะเสื่อมคุณภาพจนใช้การไม่ได้ [๒๕](#)



แนวทางการปฏิบัติงานตามอนุบัญญัติของพระราชบัญญัติภาษีสรรพสามิต พ.ศ. ๒๕๖๐ ที่เกี่ยวกับ“สุรา”

อนุบัญญัติที่เกี่ยวข้องกับสิทธิทางภาษี


การใช้สุราสามทับในการอุตสาหกรรม การแพทย์และเภสัชหรือวิทยาศาสตร์ และแปลงสภาพ
ในอัตราภาษี ๐

๑.กฎกระทรวงกำหนดพิกัดอัตราภาษีสรรพสามิต (ฉบับที่ ๒) พ.ศ. ๒๕๖๐ ๒๙

๒.ประกาศกรมสรรพสามิต เรื่อง หลักเกณฑ์ วิธีการ และเงื่อนไขการขอใช้สิทธิในอัตราภาษีศูนย์
สำหรับสุราสามทับที่นำไปใช้ในการแพทย์ เภสัชกรรมหรือวิทยาศาสตร์ ๖๓

๓.ประกาศกรมสรรพสามิต เรื่อง หลักเกณฑ์ วิธีการ และเงื่อนไขการขอใช้สิทธิในอัตราภาษีศูนย์
สำหรับสุราสามทับที่นำไปใช้ในการอุตสาหกรรม ๖๖

๔.ประกาศกรมสรรพสามิต เรื่อง หลักเกณฑ์ วิธีการ และเงื่อนไขการขอใช้สิทธิในอัตราภาษีศูนย์
สำหรับสุราสามทับที่นำไปทำการแปลงสภาพ ๘๗





ถาม & ตอบ

