

# 工时管理系统操作手册

V 0.1

2011-08-29

## A. 文件修改记录

<下面表格记录文件的版本及修改的简要情况>

版本	日期	状态	编撰者	修改内容
1.0	11-02-23	初稿	郝晓杰	初稿

## 系统说明

工时管理系统是自 2010 年底，由测试中心负责人提出相关的开发需求，要求实现员工基于系统录入工时，便于统计出各种工作需要的报表系统，到 2011-08-01 号为止，由于中间开发几经中断，目前已经成功在网银项目组推广使用，之后是主机团队以及测试团队。经过这段时间的试运行，系统功能趋于稳定，故编写该手册推广给研发二部的各位童鞋们，希望大家认真阅读该手册，以便更好的了解以及使用该系统，辅助大家完成日常工作。这也是软件开发的初衷。

在此感谢很多员工在开发期间以及试用行期间给予的建议与帮助，这里统一答谢了。

阅读范围：该软件使用用户。

如果在使用过程中有什么好的建议，欢迎大家继续提出意见进行改进，建议可以反馈给各个业务线负责人：**主机：缪江涛、赵永鹏 测试：黄钦、杨景亮** 之后在反馈给开发人员进行修正，并更新版本。其中决定是否修改要权衡该建议是否具有通用性。否则不予修改。

## 系统简介

工时系统开发覆盖网银、测试、主机三大阵营，所以开发的过程中系统功能尽量集中合并

保证系统在广发业务线的通用性，同时考虑的三个阵营的差异性以及个性化等管理，所以系统后台设置相对比较复杂（仅仅是后台设置复杂，使用其实很简单）。目前系统尚且处于试运行阶段，不过三大阵营都开始投入团队使用，为了暂时维护的方便，系统目前部署在网银235服务器上，访问地址为：<http://10.2.40.235:810/workbase>。系统暂时称呼为：“工时管理系统”。

系统从总体上可以划分为四大模块 后台管理、项目管理、考勤管理以及报表管理。其中针对我们广大的员工而言主要涉及项目管理与考勤管理。相对比较简单，也是该文档重点介绍的

下面给出系统大致功能略缩图：[一级菜单](#)：[二级菜单](#)（[系统描述格式](#)）

- **系统管理**：资源管理、权限管理、角色管理、部门管理、字典管理
- **人员管理**：进出厂管理、授权管理、信息维护、批量导入
- **项目管理**：个人日报填写、个人周报填写、个人周报查看、项目信息维护、项目周报填写、项目周报查看、项目日报查看、项目周报修改
- **考勤管理**：规则定制、考勤修改、假期定制、个人考勤明细、部门考勤汇总、调休统计
- **报表导出**：项目-考勤统计报表、项目-主机日报报表、项目-人员工作量统计报表、项目-月份工作量统计报表、人员-月份工作量统计报表、人员-加班明细报表、项目-工作

量明细报表、项目-人员统计报表、通讯录

- **其他功能**：待办事宜、密码修改、签到签退

系统按照上述菜单格式逐一展开操作描述，重点介绍项目管理相关。不足之处还请大家继

续补充。言归正传。。。。。。且听下文描述。。。。。。。

操作说明

1.1 系统管理

1.1.1 资源管理

截图描述：

+

新增

↺

刷新

✕

删除

	名称	排序	菜单项	分类	权限	状态	菜单CSS	Url地址
1	系统管理	1	系统管理	主菜单		可用	menu_system	
2	资源管理	1	系统管理	子菜单	后台管理	可用	menu_sub_s...	source/view.ftl
3	权限管理	2	系统管理	子菜单	后台管理	可用	menu_sub_s...	author/view.ftl
4	角色管理	3	系统管理	子菜单	后台管理	可用	menu_sub_s...	role/view.ftl
5	部门管理	5	系统管理	子菜单	后台管理	可用	menu_sub_s...	dept/view.ftl
6	字典管理	13	系统管理	子菜单	后台管理	可用	menu_sub_s...	dict/view.ftl
7	人员管理	0	人员管理	主菜单		可用	menu_user	
8	信息维护	0	人员管理	子菜单	人员授权	可用	menu_sub_u...	user/view.ftl
9	授权管理	1	人员管理	子菜单	人员授权	可用	menu_sub_u...	user/urmgr.ftl
10	进出场管理	2	人员管理	子菜单	人员授权	可用	menu_sub_u...	user/runing.ftl
11	批量导入	7	人员管理	子菜单	人员授权	可用	batch_import...	multipart/upload.ftl
12	项目管理	0	项目管理	主菜单		可用	menu_project	u
13	项目信息维护	0	项目管理	子菜单	项目维护	可用	menu_sub_h...	project/view.ftl
14	项目周报修改(T)	2	项目管理	子菜单	测试专用	可用	menu_sub_pro	pwreport/edit.ftl?type=prowred
15	项目周报填写(T)	2	项目管理	子菜单	测试专用	可用	menu_sub_pro	pwreport/filter.ftl?type=projectwrt
16	项目周报修改	5	项目管理	子菜单	项目周报填写	可用	menu_sub_pro	pwreport/edit.ftl?type=prowkred
17	项目周报查看	5	项目管理	子菜单	项目周报查看	可用	menu_sub_pro	pwreport/list.ftl
18	项目周报填写	5	项目管理	子菜单	项目周报填写	可用	menu_sub_pro	pwreport/filter.ftl?type=projectipt

**功能描述**：主要是维护系统功能模块，通过该界面可以对当前系统现有的模块进行管理，

例如启用、停用、分配模块权限。详细操作比较简单。通过界面大致可以了解该操作，这里针对该功能不再详述。

### 1.1.2 权限管理

截图描述：

+ 新增 X 删除				
	权限名称	系统标识	起停	权限描述
1	个人周报填写	GRZBTX	可用	个人周报填写
2	考勤汇总	KQHZ	可用	考勤汇总权限
3	项目维护	ADMIN	可用	描项目新增修改等等信息维护操作
4	团队考勤查看	TDCQCK	可用	团队考勤查看
5	考勤参数维护	KQCSWH	可用	考勤参数维护
6	项目日报查看	GRRBCK	可用	项目日报查看 按照项目为单位查看日报数据
7	测试专用	junit	可用	测试使用过滤菜单
8	角色管理	ROLEMGR	可用	角色的增、删、修改 以及授权操作
9	主机日报导出	ZJRBDC	可用	主机日报导出
10	资源管理	source	可用	资源管理
11	权限管理	AuthorMgs	可用	权限管理
12	个人考勤查看	GRKQCK	可用	个人考勤查看
13	项目周报填写	XMZBTX	可用	项目周报填写权限
14	项目周报查看	XMZBCK	可用	项目周报查看
15	员工维护	UserMgr	可用	对员工的新增、修改以及入场 出场判断
16	部门维护	DEPT	可用	修改组织结果树
17	人员授权	AUTHORACT	可用	访问人员授权页面资源权限
18	周报查看	GRZBCK	可用	周报查看
19	报表生成	reportcreate	可用	报表管理。导出各种制定的报表
20	后台管理	manager	可用	后台管理

权限管理截图 之一

功能描述：权限管理是针对上一章节提到的资源进行权限维护，在这里可以新增、修改、

删除权限，当前系统支持的权限粒度为子菜单项。即每一个子菜单针对应一个权限。该操作比较简单，可通过界面了解。这里不再详述了。

1.1.3 角色管理

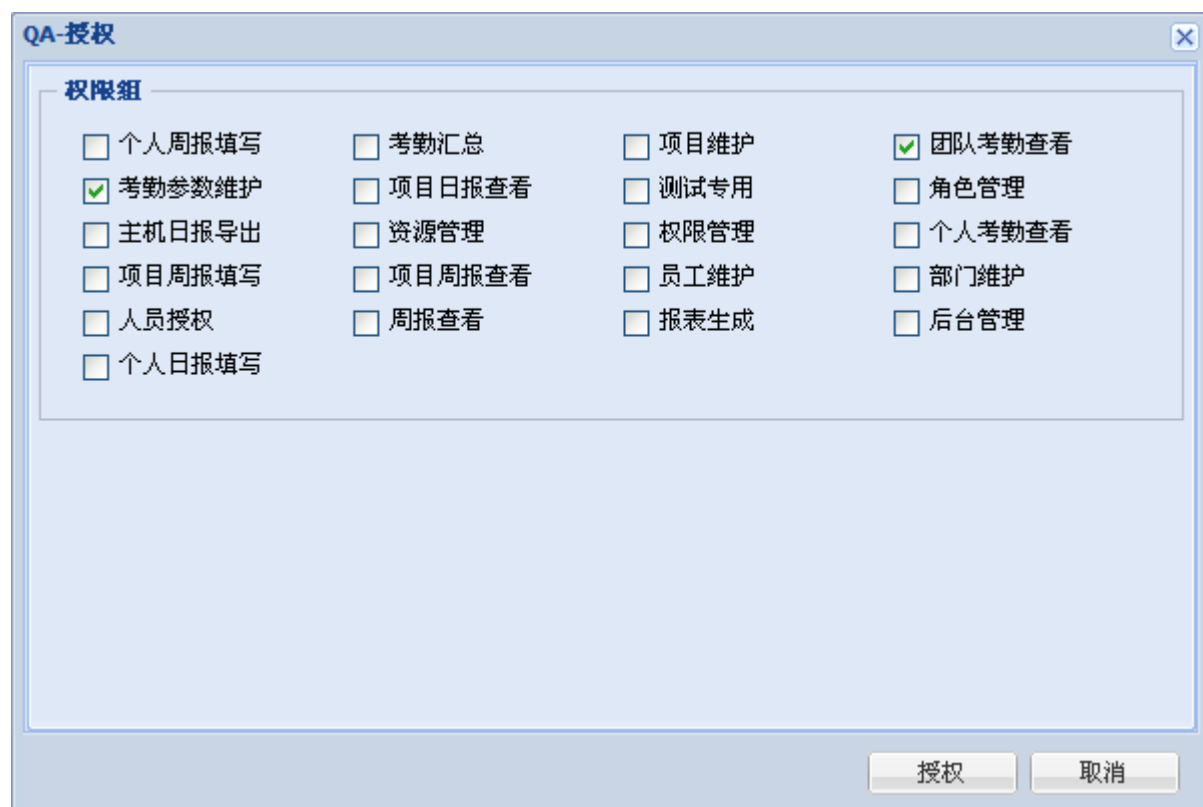
截图描述：

<div><div>新增</div><div>分配权限</div></div>					
	角色名称	角色类别	起停	授权列表	角色描述
1	项目经理	项目经理	可用	个人周报填写,人员授权,周报查看,项目日报查看,个人考勤查看,个人日报...	项目经理角色定义
2	副部长	副部长	可用	无授权	开发部副部长
3	研发中心主任	中心主任	可用	无授权	研发中心主任角色定义
4	QA	QA	可用	团队考勤查看,考勤参数维护	QA角色访问资源
5	主机开发组长	项目经理	可用	个人周报填写,项目周报填写,项目维护,团队考勤查看,周报查看,考勤参数...	
6	员工	员工	可用	个人周报填写,个人日报填写,个人考勤查看	员工角色定义
7	测试分管领导	项目经理	可用	无授权	测试小组组长
8	测试组长	项目组长	可用	考勤汇总,项目维护,员工维护,周报查看,项目周报填写,个人周报填写,项目...	测试团队测试经理
9	测试中心	项目经理	可用	无授权	测试中心领导
10	测试经理	项目经理	可用	项目周报查看,项目日报查看,个人日报填写,个人考勤查看,个人周报填写,...	
11	系统管理员	系统管理员	可用	后台管理,人员授权,考勤参数维护	系统管理员
12	部长	部长	可用	项目周报查看,报表生成,个人考勤查看,团队考勤查看,周报查看	研发分部部长
13	开发经理	项目组长	可用	个人日报填写,项目周报填写,项目周报查看,主机日报导出,个人周报填写,...	网银团队PSM
14	测试人员	员工	可用	个人日报填写,个人周报填写,个人考勤查看	测试中心测试成员
15	配置经理	项目组长	可用	无授权	测试团队环境配置负责人

角色管理截图 之一

功能描述：角色管理该功能涉及比较复杂一点，下面针对角色的主要字段进行描述，首先是角色名称，该字段描述系统中人员的行政头衔（出报表使用，无其他含义），第二列是角色类别，是一个数据字典选项，该字段从项目角度出发定义人员在项目中的角色，目前项目角色分为：项目经理（PM）、项目组长（PSM）、员工、QA。其中QA与员工目前含义是一致的。其中每个项目只能分配一个PM以及一个PSM，但是一个PM可以管理多个项目。最重要的一个字段是授权列表，这里便是实现针对角色分配用户可访问的资源信息。通过点击该

页面的“分配权限”按钮，弹出如下对话框进行选择：



角色管理截图 之二

大家注意到，上述弹出窗口就是我们维护的可使用权限的列表展示，通过选择不同的权

限，从而分配不同的可访问资源给相关角色。

#### 1.1.4 部门管理

*截图描述：*



部门管理截图之一

**功能描述：**部门管理主要是维护当前华南研发中心的组织架构（按照业务线划分），部门维护本身没有什么可讲解的，这里唯一需要注意的就是，部门角色系统数据权限的最小粒度(什么是数据权限呢？打个比方吧，例如 李四 是 QA,但是分配的数据权限是测试中心，则李四登录系统之后一旦访问的资源是具有数据权限属性，则他的查阅范围是测试中心全部的数据信息，不管你懂不懂，反正我懂了 .....这一点要切记，系统具有数据权限属性的资源比较多（报表类的，人员管理类以及考勤等））。

### 1.1.5 字典管理



新增

字典分类: 选择字典分类

显示全部

	名称	缩写	分类	排序	是否可用	描述信息
1	小学	小学	学历	1	可用	学历之一
2	初中	初中	学历	2	可用	学历之一
3	高中	高中	学历	3	可用	学历之一
4	大专	大专	学历	4	可用	学历之一
5	本科	本科	学历	5	可用	学历之一
6	硕士研究生	硕士	学历	6	可用	学历之一
7	博士研究生	博士	学历	7	可用	学历之一
8	博士后	博士后	学位	1	可用	学位之一
9	硕士	硕士	学位	2	可用	学位之一
10	博士	博士	学位	3	可用	学位之一
11	专科	专科	学位	3	可用	学位之一
12	学士	学士	学位	4	可用	学位之一
13	预备党员	预备党员	政治面貌	1	可用	政治面貌
14	中共党员	党员	政治面貌	2	可用	政治面貌
15	共青团员	团员	政治面貌	3	可用	政治面貌
16	民主党派	民主党派	政治面貌	4	可用	政治面貌
17	群众	群众	政治面貌	5	可用	政治面貌
18	高级项目...	高级项目...	职称	0	可用	职称之一

第 1 页, 共 7 页

显示第 1 条到 20 条记录, 一共 126 条

字典管理截图之一

功能描述：字典管理主要是维护系统中的字典常量的定义，该字典本身操作简单，相对模块比较独立，但是需要注意的是：有一些字典数据是禁止修改的，修改该字典数据一定要咨询开发人员。

1.2 人员管理

1.2.1 进出场管理

截图描述：

新员工入场

进/离场

姓名:

请输入员工姓名

查询

	姓名	帐号	性别	进场状态	所在组织	所在部门	公司名称	工作地点
1	系统管理员	admin	男	在场	金融部	华南研发中心		广州
2	刘伟华	liuwzh	男	在场	金融部	开发二部	东软	广发银行
3	邓在勇	dengzy	男	在场	金融部	开发二部	东软	
4	孙文杰	sunwj	女	在场	软开部	主机	东软	新裕大厦
5	崔洪福	cuihf	男	在场	金融部	主机	东软	新裕大厦
6	张昱	zhangyu	男	在场		主机	东软	广发
7	徐晓梅	xuxm	女	在场		主机	东软	广发
8	赵永鹏	zhaoy	男	在场	金融部	主机	东软	新裕大厦
9	缪江涛	miaojt	男	在场	金融部	主机	东软	广发
10	聂威	niewei	男	在场	金融部	主机	东软	新裕大厦
11	张弛	zhangch	男	在场	金融部	主机	东软	新裕大厦
12	韩高波	hangb	男	在场	软开部	主机	东软	新裕大厦
13	吴俊丰	wujf	男	在场		主机	东软	广发
14	张义	zhangyi	男	在场		主机	东软	新裕大厦
15	顾晶晶	guji	女	在场	软开部	主机	东软	新裕大厦
16	樊巍	fanwei	女	在场	金融部	主机	东软	新裕大厦
17	庞钢利	pangg	男	在场	软开部	主机	东软	新裕大厦
18	陈绍纬	chensw	男	在场		主机	东软	广发

第 1 页 共 4 页

显示第 1 条到 20 条记录，一共 66 条

员工 进出场管理截图之一

**功能描述：**员工进出场管理，是整个系统录入员工的入口，员工进场系统后台对该员工做了大量的数据加工，唯一需要注意一点就是，**新增的员工的 登录帐号必须是英文 而且密码与帐号保持一致**。新增员工之后，IP 地址初始化为 255.255.255.255（其他则表明该用户绑定 IP 地址，只能在知道的）

1.2.2 授权管理

**截图描述：**

分配角色

分配数据权限

姓名：

请输入员工姓名

查询

姓名	帐号	状态	数据权限	角色列表
1 系统管理员	admin	启用	华南研发中心	系统管理员
2 刘伟华	liuwzh	启用	开发二部	部长
3 邓在勇	dengzy	启用	开发二部	部长
4 孙文杰	sunwj	启用		员工，开发经理
5 崔洪福	cuihf	启用		员工
6 张昱	zhangyu	启用		员工
7 徐晓梅	xuxm	启用	主机	员工，主机开发组长，开发经理
8 赵永鹏	zhaoyp	启用	主机	员工，主机开发组长，开发经理
9 缪江涛	miaojt	启用	主机	项目经理
10 聂威	niewei	启用		员工，开发经理
11 张弛	zhangch	启用	主机	主机开发组长，员工，开发经理
12 韩高波	hangb	启用		员工，开发经理
13 吴俊丰	wujf	启用		员工
14 张义	zhangyi	启用		员工
15 顾晶晶	gujj	启用		员工
16 樊巍	fanwei	启用	主机	QA
17 庞钢利	panggll	启用		员工
18 陈绍纬	chensw	启用		员工

第 1 页,共 4 页

显示第 1 条到 20 条记录，一共 64 条

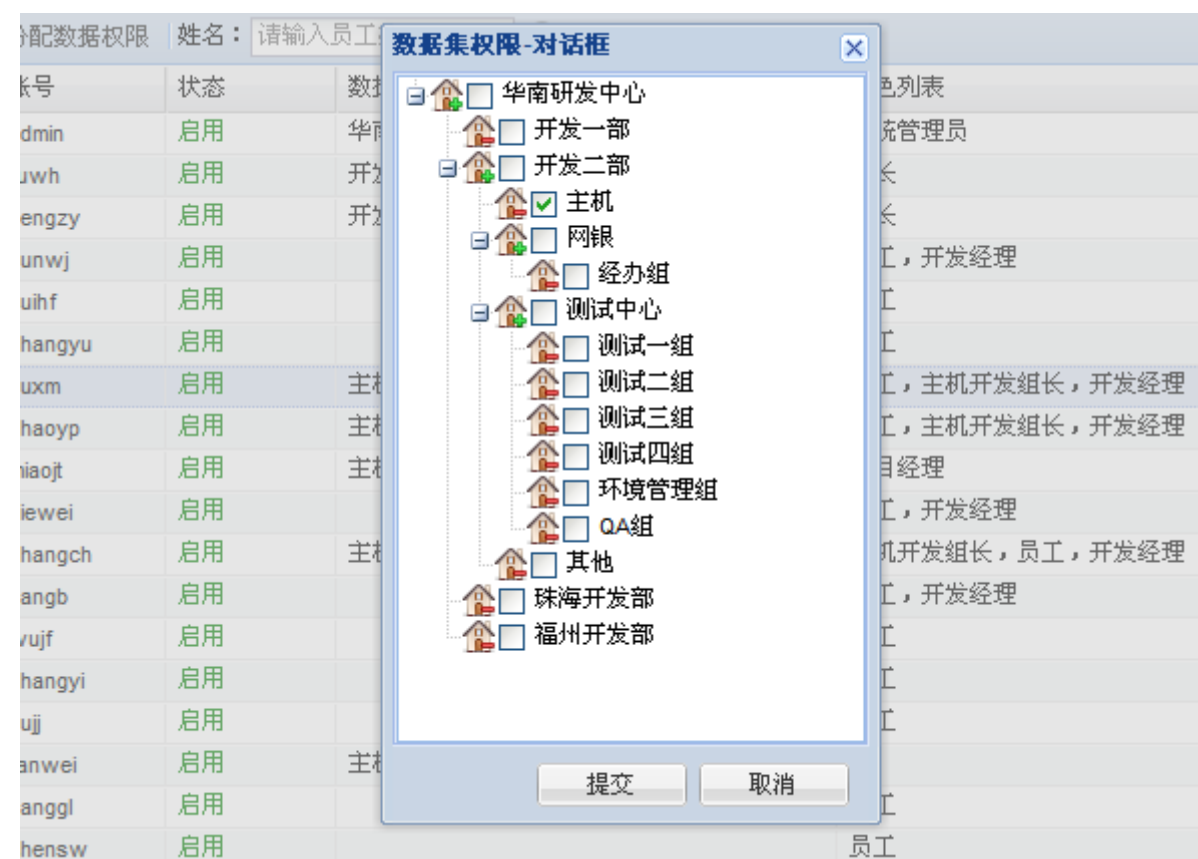
人员授权截图之一

功能描述：人员授权主要是针对进场员工分配角色以及数据权限，角色对应可以访问的

资源（菜单）、数据权限对应可以范围的数据范围，在分配数据权限一定要小心。截图分别如下：



人员授权 截图 之二



人员授权 截图 之三

1.2.3 信息维护

截图描述：

编辑用户信息

员工附加信息

重置密码

姓名：

查询

	姓名	帐号	状态	性别	部门	手机号码	IP地址	内部邮箱	工作地点
1	系统管理员	admin	启用	男	华南研发...	133443245...	255.255.25...		广州
2	刘伟华	liuw	启用	男	开发二部		255.255.25...		广发银行
3	邓在勇	dengzy	启用	男	开发二部		255.255.25...		
4	孙文杰	sunwj	启用	女	主机		255.255.25...		新裕大厦
5	崔洪福	cuihf	启用	男	主机		255.255.25...		新裕大厦
6	张昱	zhangyu	启用	男	主机		10.2.39.44		广发
7	徐晓梅	xuxm	启用	女	主机		10.2.42.172		广发
8	赵永鹏	zhaoy	启用	男	主机		255.255.25...		新裕大厦
9	缪江涛	miaojt	启用	男	主机		255.255.25...		广发
10	聂威	niewei	启用	男	主机		255.255.25...		新裕大厦
11	张弛	zhangch	启用	男	主机		255.255.25...		新裕大厦
12	韩高波	hangb	启用	男	主机		255.255.25...		新裕大厦
13	吴俊丰	wujf	启用	男	主机		10.2.42.118		广发
14	张义	zhangyi	启用	男	主机		255.255.25...		新裕大厦
15	顾晶晶	guji	启用	女	主机		255.255.25...		新裕大厦
16	樊巍	fanwei	启用	女	主机		255.255.25...		新裕大厦
17	庞钢利	panggl	启用	男	主机		255.255.25...		新裕大厦
18	陈绍纬	chensw	启用	男	主机		10.2.39.45		广发

第 1 页,共 4 页

显示第 1 条到 20 条记录，一共 64 条

员工信息维护截图之一

功能描述：主要是维护人员的基本信息，这些信息对系统都是非关键字段，其影响主要是员工通讯录导出可能会出现信息不全。其中“员工附加信息”该功能尚未开发。另外是该资源具有数据权限功能。使用时候需要注意。其中员工信息维护截图如下：

[韩高波] 详细信息编辑对话框

出生日期:

证件号码:

内部邮箱:

政治面貌:

婚姻情况:

单位邮箱:

职称等级:

工作时间:

网络地址:

手机号码:

分机号码:

工牌号码:

毕业院校:

学 位:

学 历:

账户情况:

所 属 专 业:

提交

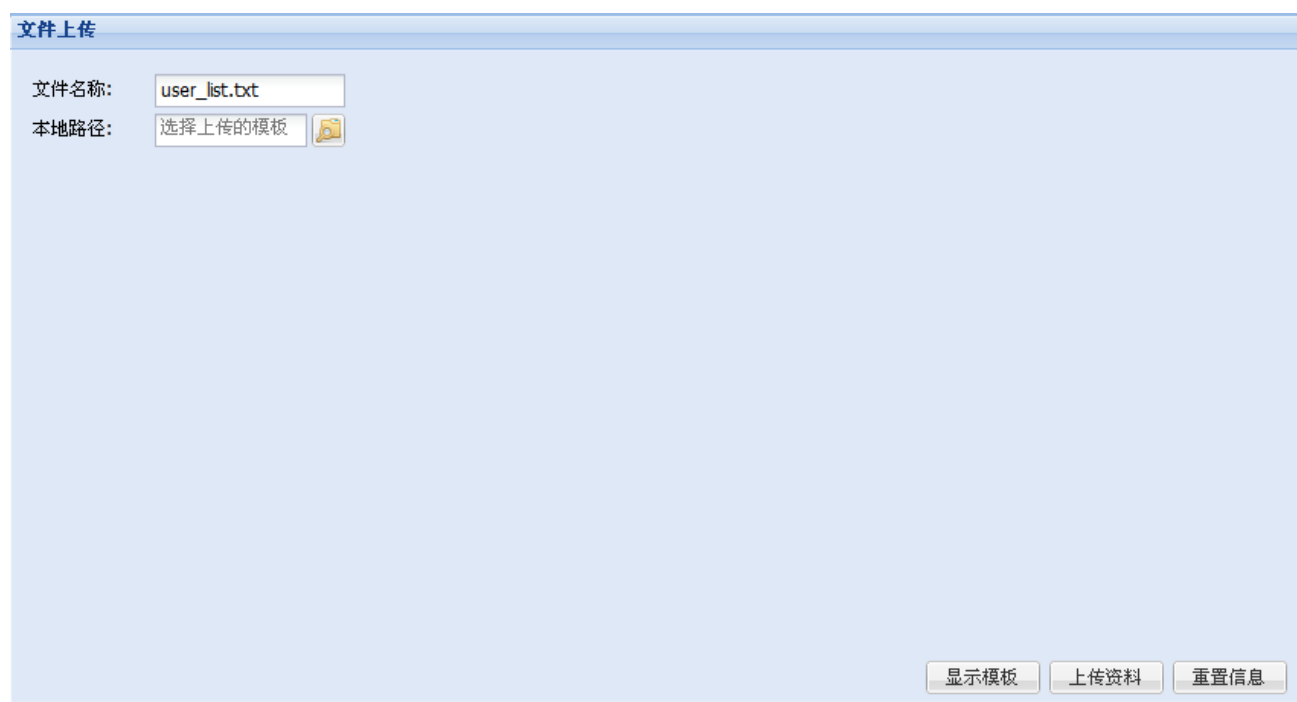
取消

## 员工信息维护截图之二

**功能描述：**需要注意的是 IP 地址的维护，目前系统支持绑定 IP 地址，即用户只能通过指定的 IP 地址登录。当然了 凡事都有例外，255.255.255.255 则系统忽略检查该项。登录时不做 IP 地址校验。其他操作比较简单不再描述。自己琢磨一下。

### 1.2.4 批量导入

**截图描述：**



批量导入截图之一

**功能描述：**该功能只针对测试团队有效，（系统尚未测试通过，请勿胡乱使用，切记）

导入规则如下：

```
#####
# 工时系统人员导入模板说明
# 说明: 1、'#' 开头的字段为注释项, 系统会忽略该字符开头的数据
#          2、导入文件的模板编码 应当为 UTF-8 编码, 切记
#          3、系统登录帐号必须是英文+数字组成 (最好不使用中文)
#          4、系统分隔符统一采用 '|' 作为每一条数据项的分隔符号
#          5、模板会自带一条例子, 看后请删除
#          6、系统初始化 用户帐号 即是 用户登录密码
#          7、用户需要拷贝该模板, 并存储为 txt格式文件
# 数据模板:
#          $用户帐号|用户姓名|所在部门|性别|单位部门|系统角色|工作地点$
# 数据字典:
#          用户账户: 必须是英文+数字组成 (系统唯一 不允许重复) 不可以空值
#          用户姓名: 中文实际姓名 不可以空值
#          所在部门: 0/1/2/3/4/5/6 测试中心/测试一组/测试二组/测试三组/测试四组/环境组/QA组 不可以空值
#          性 别: 0/1 女/男 不可以空值
#          单位部门: 0/1/2 金融/软开/其他 不可以空值
#          系统角色: 0/1/2/3 测试员工/测试经理/测试组长/测试中心分管领导 不可以空值
#          工作地点: 人员工作地点 可以空值
#####
example|模拟用户|1|1|0|0|电子304
```

批量导入截图之二

## 1.3 项目管理

### 1.3.1 个人日报填写

截图描述:

<div> <span>新增</span> <span>查看-编辑</span> <span>删除</span> <span>刷新</span> <span>批量填写</span> </div> <div>           项目名称: <input type="text"/> 请选择项目...           <span>查询</span> <span>重置条件</span> </div>								
项目名称	用户...	部门	日报日期	星期	工时数	工作...	项目...	工作内容
1 上海EFT	郝晓杰	网银	2011-08-...	周四	8.00	正常	测试	配合测试进行日常工作.
2 上海EFT	郝晓杰	网银	2011-08-...	周三	8.00	正常	测试	配合测试进行日常工作.
3 上海EFT	郝晓杰	网银	2011-08-...	周二	8.00	正常	测试	配合测试进行日常工作.
4 上海EFT	郝晓杰	网银	2011-08-...	周一	8.00	正常	测试	配合测试进行日常工作.
5 上海EFT	郝晓杰	网银	2011-08-...	周五	8.00	正常	测试	配合测试进行日常工作.
6 上海EFT	郝晓杰	网银	2011-08-...	周四	8.00	正常	测试	配合测试进行日常工作.
7 上海EFT	郝晓杰	网银	2011-08-...	周三	8.00	正常	测试	配合测试进行日常工作.
8 上海EFT	郝晓杰	网银	2011-08-...	周二	8.00	正常	测试	配合测试进行日常工作.
9 上海EFT	郝晓杰	网银	2011-08-...	周一	8.00	正常	测试	配合测试进行日常工作.
10 上海EFT	郝晓杰	网银	2011-08-...	周五	8.00	正常	测试	配合测试进行日常工作.
11 上海EFT	郝晓杰	网银	2011-08-...	周四	8.00	正常	测试	配合测试进行日常工作.
12 上海EFT	郝晓杰	网银	2011-08-...	周三	8.00	正常	测试	配合测试进行日常工作.
13 上海EFT	郝晓杰	网银	2011-08-...	周二	4.00	加班	设计	44
14 上海EFT	郝晓杰	网银	2011-08-...	周一	8.00	正常	编码	完成3个bug的修改工作 并且提交代码供sm进行测试认定
15 上海EFT	郝晓杰	网银	2011-08-...	周五	8.00	正常	测试	配合测试进行日常工作.
16 上海EFT	郝晓杰	网银	2011-08-...	周四	8.00	正常	测试	配合测试进行日常工作.
17 上海EFT	郝晓杰	网银	2011-08-...	周三	8.00	正常	设计	com.neusoft.core.chain.impl.ChainBase [http-8080-1]
18 上海EFT	郝晓杰	网银	2011-08-...	周二	8.00	正常	设计	formDetail.getForm().loadRecord(rec);
<div> <span>第 1 页, 共 2 页</span> <span>显示第 1 条到 20 条记录, 一共 21 条</span> </div>								

32

个人日报填写 截图之一

功能描述: 该功能主要是提供员工日常工作量, 以及查看修改等功能。登录列表展示当前

员工已经录入系统的工作量。日报是系统的所有报表的原始数据，请各位员工合理填写，否则

你填写错误会导致后面的全部涉及到该日报数据的报表数据统计错误。下面展示新增窗口：



项目名称:	上海EFT	日报类型:	网银日报
日报日期:	2011-08-29	工时类别:	正常
工时数:	8	项目活动:	测试
状态:	进行中	项目子活动:	集成测试
项目进度:	40	休假类别:	请选择
工作内容:	配合测试进行日常工作。		
提交成果物:	配合测试进行日常工作。		
备注:	配合测试进行日常工作。		

提交 重置 取消

日报填写截图之二

**功能描述：**该功能主要是新增日报信息，新增规则介绍，如果新增之前你选中当前日报

列表的某一条数据，则弹出新增窗口的时候自动复制选择数据到填写表单中，如果没有选择

32 则选择当前记录的第一条为默认数据加载到新增窗口，便于大家填写数据。

第二点、网银与测试 都采用网银日报、主机日报独立选择，这是由于主机日报的需求数据



与网银这里有所出入，填写是一定要选清楚你到底在填写神码类型的日报。

第三点、“项目进度”一项为主机日报填写特有数据，网银、测试用户可以忽略这一点。

第四点、日报默认一天的工作量为 8 个小时，如果用户选择“工时类别”为正常状态下工时超过 8 小时，系统会自动分拆为两条数据 8 小时为正常，8 小时之外的为加班。MS 测试是 7 小时的为一天，测试童鞋们填写时候要特别注意。

另外需要强调的一点就是批量填写，该功能主要是为了方便各位童鞋请长假填写日报繁琐的麻烦，截图如下：

日报填写截图之三

**功能描述：**该功能主要是针对请假类有效，如果遇到特殊假期的话，需要填写之后在手

动删除日报记录。

1.3.2 个人周报填写

截图描述：

+ 新增   查看 / 编辑   删除   刷新									导出报表	
	周报编号	部门名称	起始日期	截止日期	填写日期	总工时	加班工时	休假工时	工作内容	
1	1-2-3-4	网银	2011-07-30	2011-08-05	2011-08-03	35.00	3.00	0.00	-470795...	

第 1 页 共 1 页 | 显示第 1 条到 1 条记录，一共 1 条

个人周报填写截图之一

设计目的：填写员工个人工作周报，总结一周工作以及下周工作计划。

功能描述：该功能首页打开之后是个人周报列表，该周报主要是让员工总结一周的工作

情况以及下周的工作计划，新增窗口见下图：

填写个人工作周报

姓名：

郝晓杰

文档编号：

请填写周报编号

起始日期：

2011-07-30

截止日期：

2011-08-03

工作总结：

下周工作计划：

填写下周工作计划安排

问题与帮助：

填写工作中存在的问题以及帮助信息

工作周工作量明细

	项目名称	日报日期	星期	工作类别	项目活动	工时数
1	上海EFT	2011-08-03	周三	正常	设计	8.00
2	上海EFT	2011-08-02	周二	正常	设计	8.00
3	上海EFT	2011-08-02	周二	加班	设计	3.00
4	上海EFT	2011-08-01	周一	正常	设计	3.00

查询明细

提交

重置

取消

周报填写截图之二

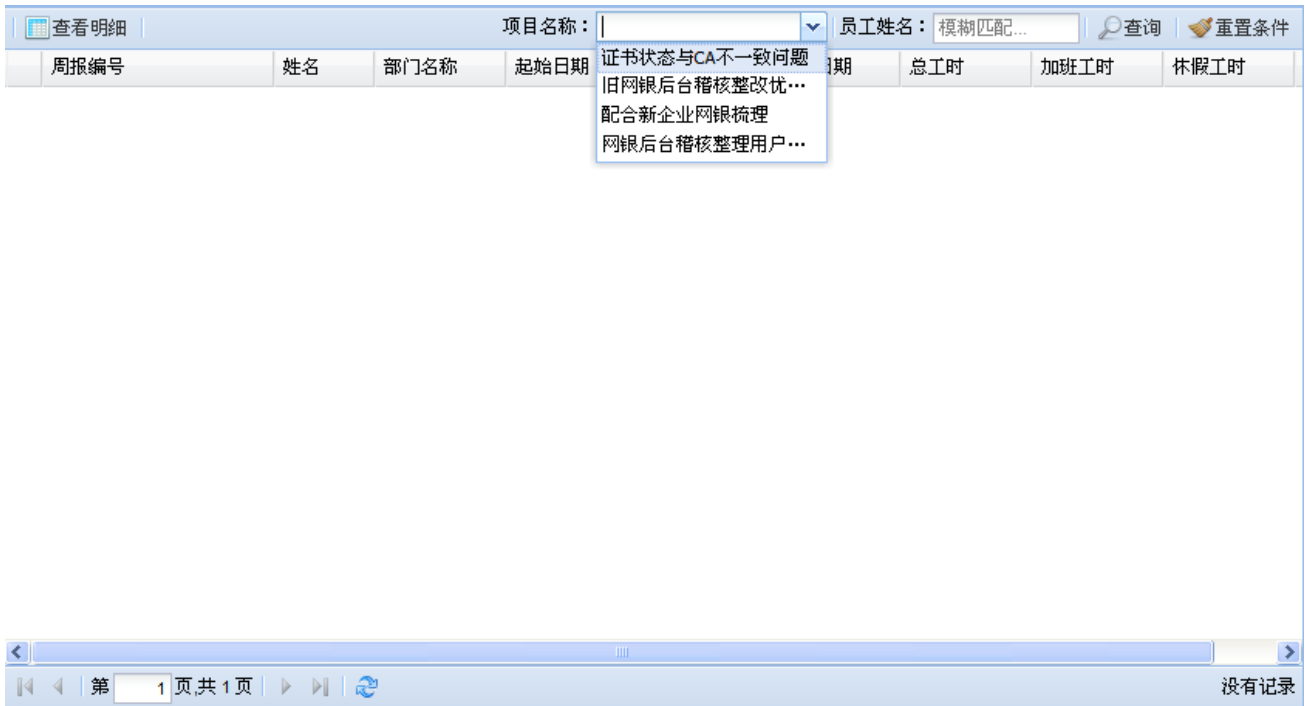
功能描述：该新增窗口分上下两部分，其中上面部分是填写域，下面主要是显示本周明细，帮助大家回忆本周工作日报列表。最后一点需要提到的就是，选择列表页面有上角的“导出报表”功能：



个人周报填写截图之三

1.3.3 个人周报查看

截图描述：



个人周报查看截图之一

**设计目的：**方便本人以及项目负责人等查看员工个人周报，该功能具有数据权限的属性。

**功能描述：**该模块具有数据权限，具体为项目组长可以查看项目组内的人员的个人周报。

该功能仅仅是方便查看而已，无需太多笔墨了。

1.3.4 项目周报填写

**截图描述：**

项目周报基本信息

周报编号:

必填字段

开始日期:

2011-08-29

项目名称:

必选项

执行效率:

中

人力资源:

正常

需求变更:

一般

客户关系:

较好

项目进展综述:

主要提交产品:

项目总体评价:

上一页

下一页

保存

项目周报截图之一

**设计目的：**按照项目填写项目周报。

**功能描述：**该模块是按照我们单位内部统一的项目周报标准模板设计而来的，其中的字

段都是导出报表需要填写的，需要注意的“开始日期”，必须正确正确选择，一般常识为上

周六到本周五 为一个统计周期（MS 主机方有一些是周三开始的——项目维护注明即可）。

填写完本页面之后，点击右下角的 下一页 进一步填写项目信息：

项目里程碑管理						
	里程碑	计划开始	计划结束	实际开始	实际结束	项目状态
1	需求阶段	2011-08-26	2011-08-26	2011-08-26	2011-08-26	达成
2	设计阶段	2011-08-26	2011-08-26	2011-08-26	2011-08-26	达成
3	编码阶段	2011-08-26	2011-08-29	2011-08-26		达成
4	测试阶段					
5	软件实施					
6	试运行					
7	客户初验					
8	客户终验					
9	维护期					

项目周报填写截图之二

*功能描述：*该模块是项目自身的一些信息，项目第一次录入项目周报需要辛苦一点完善

计划信息，之后伴随项目的不断进行，更新实际工作日期即可，填写完之后，点击右下角的

下一页 进一步填写信息：

周计划跟踪以及问题列表

完成情况说明:

完成需求理解和分析，开始编码。

下周计划:

编码、自测、SIT。

项目问题描述

新增

删除

提出日期	提出人	问题描述	解决措施	解决日期	负责人	问题状态
------	-----	------	------	------	-----	------

上一页

下一页

保存

项目周报填写截图之三

功能描述：大致与项目周报一致，通过页面标签可以明白各项功能，这里不再详述，点

击右下角的 下一页 进一步填写信息：

项目人员工作总结与计划

	姓名	部门	本周主要工作	下周工作计划	正常(h)	加班(h)
1	吴坚	金融部			0.00	0.00

上一页

下一页

保存

项目周报填写截图之四

**功能描述：**该功能是员工总结栏，项目组长需要对项目成员进行本周工作总结以及下周工作计划的填写，后面的正常与加班是按照日报动态计算机的，无需维护，填写完本页面则可以保存了。

1.3.5 项目周报修改

与项目周报填写大同小异 参考项目周报填写。

1.3.6 项目周报查看

**截图描述：**

周报导出

周报日期:

项目列表: 请选择项目 ...

查询

重置条件

	周报编号	项目名称	项目经理	起始日期	截止日期	问题数	成员人数	项目状态
1	GDB_EBank_Week_2...	旧网银后台稽核整改优化补充需求	吴坚	2011-08-20	2011-08-26	0	2	进行中
2	GDB_EBank_Week_g...	证书状态与CA不一致问题	吴坚	2011-08-20	2011-08-26	0	1	进行中
3	GDB_EBank_Week_2...	旧网银后台稽核整改优化补充需求	吴坚	2011-08-13	2011-08-19	0	2	进行中

第 1 页, 共 1 页

显示第 1 条到 3 条记录, 一共 3 条

项目周报查看截图之一

**设计目的：**简要查看项目周报以及导出项目周报报表。

**功能描述：**该功能具有数据权限约束，另外提供项目周报导出功能。



1.3.7 项目信息维护

截图描述：

+ 新增 刷新 项目成员管理 项目名称： 项目名称关键字 查询													
	项目名称	项目编号	PSM	经办	业务	度量	计划量(人日)	发生量(人日)	周报填写	部门	项目状态	周起始	描述
1	南方电网接入银企直联需求	XXXXXX	叶磊			8	0.00	9.00	填写	网银	进行中	星期六	1
2	企业网银通知存款以及定活互转...	xq2010070204	陈树旭			8	100.00	7.25	填写	网银	终止	星期六	2
3	网上申请通道功能变更201105	xq2011053101	叶磊			8	6.50	0.00	填写	网银	进行中	星期六	3
4	银企直联证书同步需求	xxx	唐应泉			8	0.00	0.00	填写	网银	暂停	星期六	4
5	旧网银后台稽核整改优化补充需求	xq2011070809	吴坚			8	0.00	15.56	填写	网银	进行中	星期六	5
6	银企对账	xq2010031904	叶磊			8	0.00	9.50	填写	网银	暂停	星期六	6
7	网银系统的大额查证功能优化需求	xq2011031107	欧功庆			8	304.00	20.75	填写	网银	进行中	星期六	7
8	信用卡客户协议和费率表更新	xq2011063002	余育贤			8	0.00	0.00	填写	网银	进行中	星期六	8
9	企业网银新增代理行支付功能	xq2011062705	唐应泉			8	0.00	19.63	填写	网银	进行中	星期六	9
10	网申-新增SME项目申报及相...	xq2011061608	叶磊	秦亮	徐程祎	8	16.00	0.00	填写	网银	进行中	星期六	10
11	信息系统名址变更需求	xq2011032401	余育贤			8	14.00	3.00	填写	网银	进行中	星期六	11
12	票据代保管业务补充需求	xq2011060711	吉卫锋			8	0.00	15.38	填写	网银	进行中	星期六	12
13	企业网银电子商业汇票优化补充...	xq2011032914	吉卫锋			8	0.00	0.00	填写	网银	进行中	星期六	13
14	携程联名卡	xq2011032309	欧功庆			8	0.00	0.00	填写	网银	进行中	星期六	14
15	证书状态与CA不一致问题	gz2011041205	吴坚	秦亮	梁建荣	8	13.00	2.00	填写	网银	进行中	星期六	15
16	长沙分行银企直联接口优化程序	xq2010110805	叶磊			8	0.00	0.00	填写	网银	进行中	星期六	16
17	批量退款上限优化	xq2011060705	欧功庆			8	0.00	7.38	填写	网银	进行中	星期六	17
18	网银后台信用卡业务管理区权限...	xq2011060803	叶磊			8	0.00	0.00	填写	网银	进行中	星期六	18
19	住总集团银企直连需求	xq2011052503	唐应泉			8	0.00	19.19	填写	网银	结束	星期六	19
20	网银维保	A	赵顺宝	张慧丹	运行处	8	0.00	15.88	填写	网银	进行中	星期六	20
21	ODS报表系统企业网银客户报表优...	xq2011051210				8	0.00	0.00	填写	网银	未开始	星期六	21
22	广发淘宝联名卡需求	vn2011042608	吉卫锋			8	0.00	0.00	填写	网银	进行中	星期六	22

第 1 页 共 2 页 显示第 1 条到 25 条记录，一共 40 条

项目信息维护截图之一

设计目的：维护项目信息。

功能描述：该功能相对比较复杂，且听我一一解释，首先是项目 PSM、经办、业务三项是按照网银的项目特色填写的，主机与测试可以忽略，“计划量”一项是描述该项目计划的工作量。紧随其后的发生量，是系统动态计算机的，其中红色表示实际工作量已经超过计划工作量了。“周报填写”标志该项目是否需要填写项目周报。“所属部门”说明该项目所在的部门。

“项目状态”：说明当前项目状态。“起始周”：注明项目统计工作量以及周报填写的起始周

期。“度量”字段标注当前项目工时与人日之间的换算标准，默认是一人日=8个工时，该字段影响日报中对正常加班自动拆分；好了，新增一个项目之后，需要做的就是维护项目人员了，在系统中首先选择一个需要维护人员的项目，之后点击“维护项目成员”按钮，出现如下弹出窗口：



**项目-人员维护对话框**

人员列表: 请选择人员 ▼      角色列表: 请选择角色 ▼

添加    修改    删除    取消    刷新

	姓名	项目角色	加入日期
1	谢宇明	项目组长	2011-08-05
2	祝付宇	项目经理	2011-08-24
3	欧功庆	员工	2011-08-05
4	郝晓杰	员工	2011-08-24

项目维护截图之二

**功能描述：**该功能需要注意的是项目只能分配一个项目经理以及一个项目组长。到此为止

1.3.8 项目日报查看

截图描述：

项目名称：请选择项目(可以为空)... 员工姓名：模糊匹配... 日报日期： 查询 重置条件								
项目名称	用户姓名	部门名称	日报日期	星期	工...	工作类别	项目活动	工作内容
1 项目管理	赵晓丹	测试四组	2011-08-29	周一	1.00	正常	测试	2个需求类任务、2个故障类任务受理与测试计...
2 项目管理	赵静	测试四组	2011-08-29	周一	1.50	加班	测试	补充冒烟测试bug
3 项目管理	徐振宇	测试四组	2011-08-29	周一	2.00	加班	测试	新建网上商城合作商平台冒烟测试
4 项目管理	程鹏	测试四组	2011-08-29	周一	2.00	加班	测试	开始正式进入网上商城sm测试，负责积分商城...
5 项目管理	赵晓丹	测试四组	2011-08-29	周一	3.00	正常	测试	域名变更投产前，网银测试环境重建测试基线...
6 项目管理	赵晓丹	测试四组	2011-08-29	周一	2.00	正常	测试	新建网上商城、宁波上海同城需求项目情况跟进
7 项目管理	徐振宇	测试四组	2011-08-29	周一	7.00	正常	测试	新建网上商城合作商平台冒烟测试
8 项目管理	赵晓丹	测试四组	2011-08-29	周一	2.00	正常	测试	工时管理系统内部试用组织以及问题反馈
9 项目管理	程鹏	测试四组	2011-08-29	周一	7.00	正常	测试	开始正式进入网上商城sm测试，负责积分商城...
10 项目管理	赵静	测试四组	2011-08-29	周一	7.00	正常	测试	整理需求差异及Q&A，补充冒烟测试bug，进...
11 柜面终端外围网关增加F5	管雨春	测试四组	2011-08-29	周一	4.00	正常	测试	1、提交bug，并跟踪问题解决情况 2、测试环...
12 网银系统的大额免验证功能优化...	吕玉梅	测试四组	2011-08-29	周一	7.00	正常	设计	需求了解，编写案例
13 网银系统的大额免验证功能优化...	吕玉梅	测试四组	2011-08-29	周一	1.00	加班	设计	需求了解，编写案例
14 票据代保管业务补充需求	孙洋	测试四组	2011-08-29	周一	4.50	正常	测试	跟进票据代保管二期的UAT、投产演练；
15 配合新网银中小企业网银项目改造	管雨春	测试四组	2011-08-29	周一	1.00	加班	测试	1、跟踪测试环境问题
16 配合新网银中小企业网银项目改造	管雨春	测试四组	2011-08-29	周一	3.00	正常	测试	1、跟踪测试环境的问题
17 新建网上商城	黄静文	测试四组	2011-08-29	周一	6.50	正常	测试	需求差异、确认内容整理，sm测试
18 新建网上商城	黄静文	测试四组	2011-08-29	周一	1.50	加班	测试	冒烟缺陷整理、登记
19 网银后台信用卡业务管理区权限...	孙洋	测试四组	2011-08-29	周一	0.50	加班	测试	熟悉需求、准备用例，与开发进行沟通
20 网银后台信用卡业务管理区权限...	孙洋	测试四组	2011-08-29	周一	3.50	正常	测试	熟悉需求、准备用例，与开发进行沟通
21 肇庆分行银企直连测试支持	陈熙	测试四组	2011-08-29	周一	1.00	正常	测试	向分行银企直连客户提供测试数据，并协助联...
22 宁波、上海同城电子记账系统与...	黄虹婷	测试四组	2011-08-29	周一	1.00	加班	测试	sm测试
23 宁波、上海同城电子记账系统与...	黄虹婷	测试四组	2011-08-29	周一	7.00	正常	测试	sm测试

项目日报查看截图之一

设计目的：方便领导以及项目组长查看项目组成员每天的日报填写信息。

功能描述：该资源具有数据权限属性，如果该用户具有数据权限，查询范围则是按照数据权限区分，如果是项目组长登录，则可以按照管理项目进行日报查看（必须指定一个项目），该功能对员工开发没有意义，查询条件有 项目、员工姓名、日报日期 三个。

1.4 考勤管理

1.4.1 规则定制

截图描述：

+ 新增规则   X 注销规则											
	名称	填写人	部门	生效状态	生效日期	截止日期	起始周	结束周	上班时间	下班时间	填写日期
1	主机规则	系统管理员	主机	生效	2011-08-29	2015-09-01	星期一	星期五	08:30	18:30	2011-08-26
2	主机规则	赵永鹏	主机	无效	2011-08-01	2015-08-01	星期一	星期五	08:30	18:00	2011-08-26
3	测试中心	系统管理员	测试中心	生效	2011-08-24	2012-07-26	星期一	星期五	08:30	17:30	2011-08-24
4	网银新规则	系统管理员	网银	无效	2011-08-01	2012-06-02	星期一	星期五	08:05	18:30	2011-08-12
5	网银规则-2	系统管理员	网银	生效	2011-08-11	2013-08-12	星期一	星期五	09:05	18:30	2011-08-12
6	网银考勤	系统管理员	网银	生效	2011-06-01	2012-06-13	星期一	星期五	09:00	18:30	2011-06-13
7	默认考勤	系统管理员	华南研发中心	生效	2011-01-01	2099-01-01	星期一	星期五	09:00	18:30	2011-06-13

考勤规则截图之一

**功能描述：**该功能主要是维护系统的考勤规则，系统需要维护考勤规则，该规则的最小粒度是目前部门维护的部门粒度，规则只能注销，不可以删除以及修改，系统会按照录入日期匹配最新录入的规则为当前人员的考勤规则（前提是部门匹配）。规则是按照部门逐级向上遍历，直到找到一个为止。

1.4.2 假期定制

**截图描述：**

+ 新增假期								
	假期名称	填写人	假期类型	生效状态	开始日期	截止日期	填写日期	附加说明
1	周末上班	系统管理员	上班	生效	2011-08-06	2011-08-07	2011-08-05	测试数据
2	国庆节	祝付宇	假期	生效	2011-10-01	2011-10-07	2011-08-05	国庆节

假期定制截图之一

**功能描述：**该功能主要是录入系统假期，主要是为了判断当前员工签到签退是否进行考核，假期分两种，一种是正常的假期，在此期间员工签到签退都不做考核。还有一种是周末正常上班的情况，这个也需要维护进去，还有一点需要注意的是该规则生效是针对全体系统人

员的，没有部门的概念，维护需要注意。

1.4.3 个人考勤明细

截图描述：

开始日期: <input type="text"/> 截至日期: <input type="text"/> <input type="button" value="查询"/> <input type="button" value="清空日期"/> <input type="button" value="添加备注"/>									
	员工姓名	所在部门	考勤日期	考勤状态	签到情况	签到时间	签退情况	签退时间	考勤说明
1	祝付宇	网银	2011-08-29	正常	正常	08:28	未签退		
2	祝付宇	网银	2011-08-26	正常	正常	08:46	未签退		
3	祝付宇	网银	2011-08-25	正常	正常	08:22	正常	19:01	
4	祝付宇	网银	2011-08-24	正常	正常	08:53	正常	18:56	
5	祝付宇	网银	2011-08-23	正常	正常	08:32	早退	12:00	下午调休半天
6	祝付宇	网银	2011-08-22	正常	正常	08:52	正常	20:47	
7	祝付宇	网银	2011-08-19	正常	未签到		未签退		休假
8	祝付宇	网银	2011-08-18	正常	未签到		未签退		
9	祝付宇	网银	2011-08-17	正常	未签到		未签退		
10	祝付宇	网银	2011-08-16	正常	未签到		未签退		
11	祝付宇	网银	2011-08-15	正常	未签到		未签退		
12	祝付宇	网银	2011-08-12	正常	未签到		未签退		

个人考勤明细截图之一

功能描述：该功能列表展示本人签到明细，唯一需要注意的就是该页面的备注功能，如果出现签到异常的情况，需要针对该条做备注说明（考勤系统比较独立），选择要备注的记录，点击“添加备注”按钮，出现如下截图：



个人明细签到截图之二

功能描述：方便自己、方便领导，领导在查看部门员工签到明细，会明白数据异常情况。

My God。沟通是关键。

1.4.4 部门考勤明细

截图描述：

可选部门 员工姓名: 请输入姓名 开始日期: 2011-08-22 截至日期: 2011-08-22 查询								
	员工姓名	所在部门	考勤日期	考勤状态	签到情况	签到时间	签退情况	签退时间
1	谢宇明	网银	2011-08-22	正常	正常	08:47	正常	20:33
2	欧功庆	网银	2011-08-22	正常	正常	08:49	正常	18:33
3	吉卫锋	网银	2011-08-22	正常	正常	08:51	正常	19:27
4	刘良	经办组	2011-08-22	正常	正常	08:42	正常	18:30
5	付聪远	网银	2011-08-22	正常	正常	08:11	正常	18:35
6	林汝清	网银	2011-08-22	正常	正常	08:55	正常	18:43
7	牟永锋	经办组	2011-08-22	正常	正常	08:42	正常	19:06
8	田晗	网银	2011-08-22	正常	正常	08:48	正常	18:31
9	李云鹏	网银	2011-08-22	正常	未签到		未签退	
10	张慧丹	网银	2011-08-22	正常	正常	08:06	正常	18:30
11	祝付宇	网银	2011-08-22	正常	正常	08:52	正常	20:47
12	赵顺宝	网银	2011-08-22	正常	正常	08:46	正常	20:45
13	吕雄波	经办组	2011-08-22	正常	正常	08:42	正常	18:30
14	钟世辉	网银	2011-08-22	正常	正常	08:56	正常	18:46

部门考勤明细截图之一

功能描述：该功能有数据权限约束，含义你懂得。

1.4.5 考勤修改

截图描述：

可选部门 员工姓名: 请输入姓名 开始日期: 2011-08-29 截至日期: 2011-08-29 查询										
	员工姓名	考勤规则	所在部门	考勤日期	考勤状态	签到情况	签到时间	签退情况	签退时间	签退情况
1	谢宇明	网银规则-2	网银	2011-08-29	上班	正常	08:48	未签退		
2	叶磊	网银规则-2	网银	2011-08-29	上班	正常	08:37	未签退		
	吕雄波	网银规则-2	经办组	2011-08-29	0	1	08:44	0	00:00	
4	付世祥	网银规则-2	网银	2011-08-29	上班	正常	08:56			
5	刘良	网银规则-2	经办组	2011-08-29	上班	正常	08:42			
6	张慧丹	请指定规则	网银	2011-08-29	上班	未签到		未签退		
7	吴坚	网银规则-2	网银	2011-08-29	上班	正常	08:58	未签退		
8	唐应泉	网银规则-2	网银	2011-08-29	上班	正常	08:58	未签退		
9	田晗	网银规则-2	网银	2011-08-29	上班	正常	08:52	未签退		
10	欧功庆	网银规则-2	网银	2011-08-29	上班	正常	08:45	未签退		
11	赵顺宝	网银规则-2	网银	2011-08-29	上班	正常	08:33	未签退		
12	祝付宇	网银规则-2	网银	2011-08-29	上班	正常	08:28	未签退		
13	牟永锋	网银规则-2	经办组	2011-08-29	上班	正常	08:44	未签退		

考勤修改截图之一

功能描述：弥补系统不足，对于误操作或者签退异常等进行修改，该资源有数据权限，

分配资源注意了。

1.4.6 部门考勤汇总

不说了，你懂得。

1.4.7 调休统计

截图描述：

部门选择		查询				
	姓名	部门	累计加班	累计调休	可用时间	其他
1	吉卫锋	网银	0	8	-8	
2	吴莲海	网银	0	0	0	
3	林汝清	网银	0	0	0	
4	钟世辉	网银	0			
5	付聪远	网银	25.5			
6	郝晓杰	网银	0			
7	余育贤	网银	0			
8	赵顺宝	网银	0			
9	李云鹏	网银	0			
10	陈树旭	网银	2.5			
11	祝付宇	网银	0			
12	谢宇明	网银	0			
13	张慧丹	网银	0			
14	田晗	网银	0			
15	吴坚	网银	0	12	-12	
16	欧功庆	网银	0	0	0	
17	唐应泉	网银	0	0	0	
18	叶磊	网银	0	0	0	

调休统计截图之一

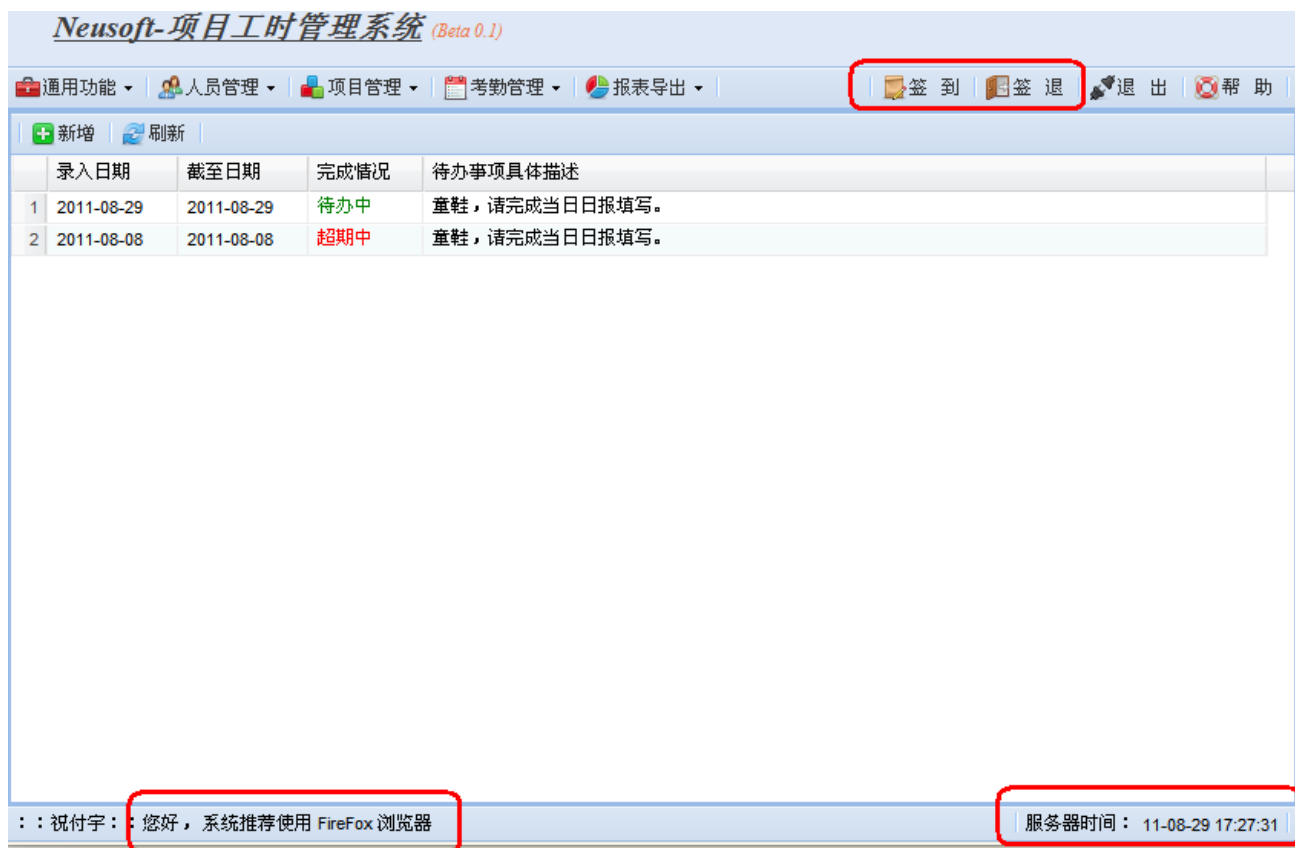
功能描述：记录当前员工加班与调休使用对比，规则来自于单位，员工三个月内的加班

有效，可用于调休，当月不能计入调休。

1.4.8 签到签退

截图描述：





签到签退截图之一

**功能描述：**注意红色显示，该页面为当前系统登录默认页面，签到与签退在页面工具栏上。系统右下角为服务器时间（也是计算签到签退的正式时间），另外系统采用比较垃圾的 Extjs 作为 UI 显示，会消耗大量内存，该系统运行在 IE 下，简直就是对 IE 的超载。建议使用 Firefox 以及 Chrome 浏览器。系统当天之能签到 签退一次。不要自作聪明测试系统。

**特殊说明：**系统会在每天晚上凌晨 01：00 左右自动运行，注册明天需要签到的人员明细。所以系统签到时间为 凌晨 01：00 之后 以及 签退时间在 凌晨 00：00 之前

1.5 其他功能

1.5.1 待办事宜

截图描述：

<div><div>新增</div><div>刷新</div></div>				
	录入日期	截至日期	完成情况	待办事项具体描述
1	2011-08-23	2011-08-31	待办中	记得录入中秋节考勤规则
2	2011-08-29	2011-08-29	待办中	童鞋，请完成当日日报填写。
3	2011-08-26	2011-08-26	超期中	童鞋，请完成当日日报填写。

待办截图之一

功能描述：系统登录默认页面，需要注意的是系统待办数据来自两部分，第一部分是自  
己录入的信息，第二部分是动态计算机的（日报填写任务）。

1.5.2 修改密码

截图描述：

原始密码:

设置密码:

确认密码:

修改

取消

修改密码截图之一

功能描述：不说了，记得第一次登录修改密码啊~这可是你自己的权利与义务。

1.6 报表导出

报表导出大同小异，而且界面操作没有争议性，所以拿一个举例即可。

1.6.1 项目-月份加班明细

截图描述：

项目-月份-加班明细统计

开始时间：

2011-08-28

结束时间：

2011-08-28

项目列表：

☐ 证书状态与CA不一致问题

☐ 网申-新增SME项目申请通路及相关参数

☐ 配合网上商城支付改造

☐ 网银维保

☐ 信用卡客户协议和费率表更新

☐ 对公改造

☐ 配合新网银-中小企业版改造

☐ 网上申请通道去除激活卡资料选项

☐ 上海EFT

☐ ODS报表系统企业网银客户报表优化需求

☐ 长沙分行银企直联接口优化程序

☐ 住总集团银企直连需求

☐ 广发淘宝联名卡需求

☐ 第三方存管系统业务预约开户及券商一站式开户

☐ 南方电网接入银企直联需求

☐ 旧网银后台稽核整改优化补充需求

☐ 配合新企业网银梳理

☐ 批量退款上限优化

☐ 网银系统的大额查证功能优化需求

☐ 变更系统凭证打印格式补充需求

☐ 信用卡网站-网上真情卡申请增加虚拟卡选项

☐ 仓贸银大需求

☐ 企业网银电子商业汇票优化补充需求

☐ 票据代保管业务补充需求

☐ 信息系统名址变更需求

☐ 银企直联证书同步需求

☐ 申请通道增加广发纪念卡信用卡申请

☐ 网银-网申增加上传图片附件功能

☐ 网银经办组

☐ 大结果集查询优化

☐ 携程联名卡

☐ 企业网银新增代理行支付功能

☐ 修改网上登记电邮地址常规活动内容

☐ 作业集中调度系统项目

☐ 银企对账

☐ 网银后台稽核整理用户管理优化需求

☐ 网上申请通道功能变更201105

☐ 网银后台信用卡业务管理区权限调整

☐ 企业网银通知存款以及定活互转业务需求

☐ 常规优惠商户电子月刊-2011年6月刊

全选

取消全选

报表导出

报表截图之一

功能描述：选择日期范围以及项目之后（多选），之后报表导出即可。其他报表操作与此类似，举一反三即可。如果出现项目列表为空的情况，说明当前部门没有项目或者数据权限不够。