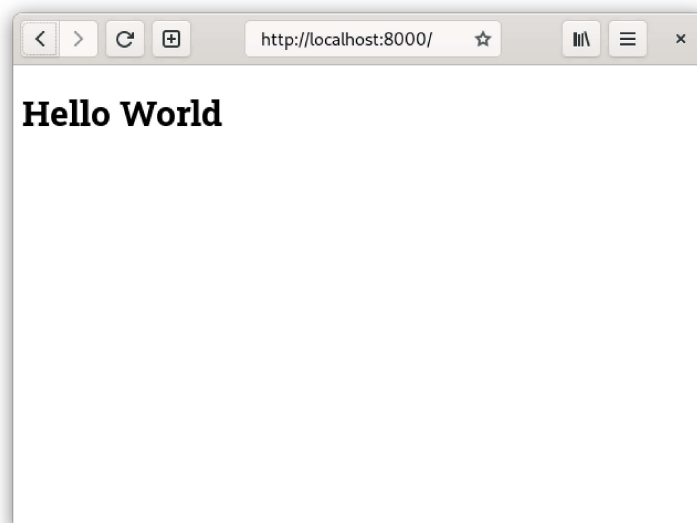

Tugas 02: CSS & HTML 1

Pemrograman Web Dasar

Dosen Pengampu: Andi Sugandi, M.Kom

Soal 01: *Memulai dengan HTML*

1. Buatlah berkas `index.html`.
2. Apit teks "**Memulai dengan HTML**" dengan tag pembuka `<title>` dan tag penutup `</title>`.
3. Apit teks "**Hello World**" dengan tag pembuka: `<h1>` dan tag penutup: `</h1>`.
4. Hasilnya seperti berikut:

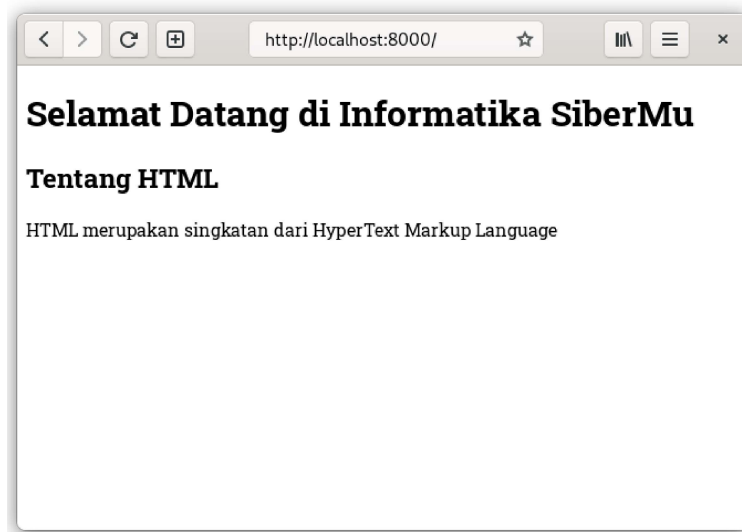


5. Simpan hasilnya di:
https://github.com/AKUN_GITHUB_ANDA/memulai-dengan-html (contoh). Ganti "AKUN_GITHUB_ANDA" dengan akun GitHub anda masing-masing.

Tugas 02: CSS & HTML 1

Diperbarui secara otomatis setiap 5 menit

2. Buatlah berkas `index.html`.
3. Apit teks "**Judul dan Paragraf**" dengan tag pembuka `<title>` dan tag penutup `</title>`.
4. Apit teks "**Selamat Datang di Informatika SiberMu**" dengan tag pembuka: `<h1>` dan tag penutup: `</h1>`.
5. Apit teks "**Tentang HTML**" dengan tag pembuka: `<h2>` dan tag penutup: `</h2>`.
6. Apit teks "**HTML merupakan singkatan dari HyperText Markup Language**" dengan tag pembuka: `<p>` dan tag penutup: `</p>`.
7. Hasilnya seperti berikut:



8. Simpan hasilnya di:
https://github.com/AKUN_GITHUB_ANDA/judul-dan-paragraf (contoh). Ganti "AKUN_GITHUB_ANDA" dengan akun GitHub anda masing-masing.

Soal 03: Tautan

1. Buatlah berkas `index.html`.
2. Buat atribut `href` pertama untuk membuat tautan ke URL: <https://solusi.sibermu.ac.id> terhadap teks: "**Ke LMS SiberMu**".
3. Buat atribut `href` pertama untuk membuat tautan ke URL: <https://google.com> terhadap teks: "**Ke Google**".
4. Hasilnya seperti berikut:

Tugas 02: CSS & HTML 1

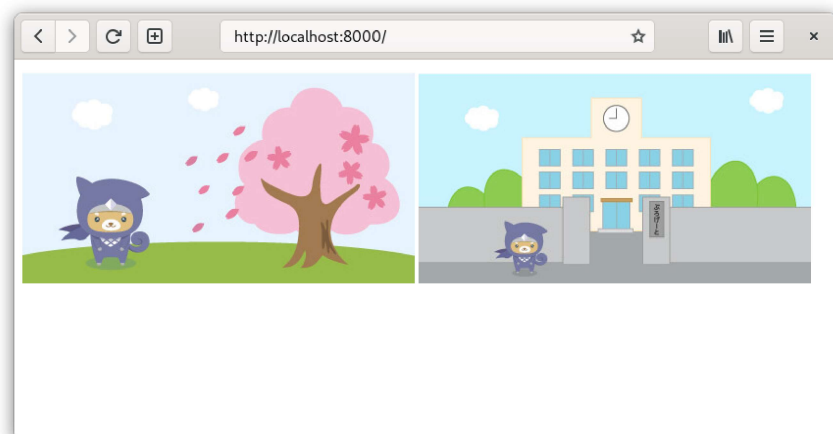
Diperbarui secara otomatis setiap 5 menit



5. Simpan hasilnya di:
https://github.com/AKUN_GITHUB_ANDA/tautan (contoh).
Ganti "AKUN_GITHUB_ANDA" dengan **akun GitHub anda masing-masing**.

Soal 04: *Gambar*

1. Buatlah berkas `index.html`.
2. Buat sebuah `tag ` pertama.
3. Isi atribut `src`-nya untuk menampilkan gambar berikut:
<https://progate.com/images/html/beginner/wanko.jpg>
4. Buat sebuah `tag ` kedua.
5. Isi atribut `src`-nya untuk menampilkan gambar berikut:
<https://progate.com/images/html/beginner/school.jpg>
6. Hasilnya seperti berikut:

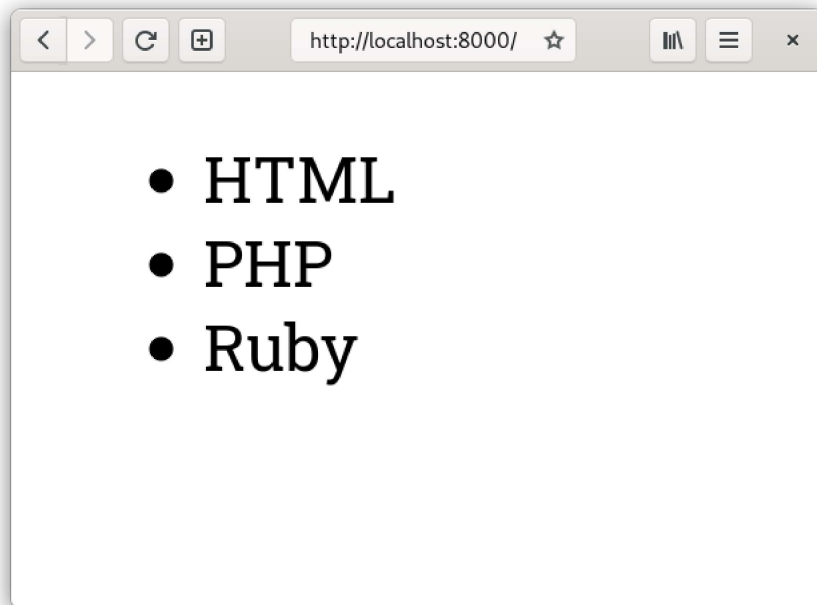


7. Simpan hasilnya di:
https://github.com/AKUN_GITHUB_ANDA/gambar (contoh).
Ganti "AKUN_GITHUB_ANDA" dengan **akun GitHub anda masing-masing**.

Tugas 02: CSS & HTML 1

Diperbarui secara otomatis setiap 5 menit

2. Buatlah berkas `index.html`.
3. Di dalam berkas HTML tersebut, isikan *tag* ``, dan tambahkan tiga tag `` di dalamnya. Kemudian, sisipkan teks berikut ke setiap tag ``.
4. Kemudian, sisipkan teks berikut ke setiap tag `` :
 - HTML
 - PHP
 - Ruby
5. Hasilnya seperti berikut:



6. Simpan hasilnya di:
`https://github.com/AKUN_GITHUB_ANDA/daftar` (contoh).
Ganti "AKUN_GITHUB_ANDA" dengan **akun GitHub anda masing-masing**.

Penilaian

1. Tugas ini dijawab secara langsung ke dalam bentuk **Online text**.
2. Pada bagian **Tugas 02: CSS & HTML 1**, tombol: **Add submission**, lalu sampaikan jawaban tugas ini di kolom yang disediakan.
 - a. Nomor 6 di soal 01
 - b. Nomor 8 di soal 02
 - c. Nomor 5 di soal 03
 - d. Nomor 7 di soal 04
 - e. Nomor 6 di soal 05
3. Selamat belajar!



Dipublikasikan menggunakan Google Dokumen

[Pelajari Lebih Lanjut](#)

[Laporkan Penyalahgunaan](#)

Tugas 02: CSS & HTML 1

Diperbarui secara otomatis setiap 5 menit
