



คู่มือการใช้งานเว็บไซต์ Home Bakery

หน้า login



	<input type="text" value="username"/>
	<input type="password" value="password"/>


Login

วิธีการใช้งาน

- 1.ใส่ ID ผู้ใช้ในช่อง username
2. ใส่รหัสผ่านในช่อง password
- 3.กดที่ปุ่ม Login เพื่อเข้าสู่หน้าผู้ใช้

กรณีผู้ใช้เป็น Staff เมื่อเข้ามาจะอยู่ที่หน้า Home


Home Order Job Assign Delivery Logout



Card title

This is a wider card with supporting text below as a natural lead-in to additional content. This content is a little bit longer.


Last updated 3 mins ago



Card title

This card has supporting text below as a natural lead-in to additional content.

Last updated 3 mins ago



Card title

This is a wider card with supporting text below as a natural lead-in to additional content. This card has even longer content than the first to show that equal height action.

Last updated 3 mins ago

หน้า Order

Home Order Job Assign Delivery Logout

Order ID

ชื่อ - นามสกุล

หมายเลขโทรศัพท์

วันที่เวลาที่ส่งของ

mm/dd/yyyy --:-- --

ที่อยู่

1234 ซอย หมู่ที่

ถนน

ถนน อาคาร/หมู่บ้าน/

แขวง

เขต

รหัสไปรษณีย์

แขวง

เลือกเขต

☐ ชำระเงินเรียบร้อยแล้ว

☐ ชำระเงินปลายทาง

เพิ่ม

ไฟล์ CSV

Choose File No file chosen

Upload

วิธีการใช้งาน

- 1.ใส่หมายเลข Order ในช่อง Order ID
- 2.ใส่ชื่อและนามสกุลของลูกค้าในช่อง ชื่อ-นามสกุล
- 3.ใส่หมายเลขโทรศัพท์ 10 ตัว ลงในช่องหมายเลขโทรศัพท์(ไม่สามารถใส่ตัวหนังสือได้)
- 4.คลิกที่รูปปฏิทินในช่อง “วันเวลาที่ส่งของ” เพื่อเลือกวันที่
- 5.ใส่ที่อยู่ของลูกค้าในช่อง ที่อยู่
- 6.ใส่ชื่อถนนจากที่อยู่ลูกค้า
- 7.ใส่แขวงจากที่อยู่ลูกค้า
- 8.เลือกเขตที่ลูกค้าอาศัย
- 9.ใส่รหัสไปรษณีย์ของลูกค้าในช่อง รหัสไปรษณีย์
- 10.กดเลือกการชำระเงินของลูกค้าระหว่าง ชำระเงินเรียบร้อยแล้ว และ ชำระเงินปลายทาง

กรณีที่ต้องการอัปโหลดข้อมูลของลูกค้าจากไฟล์ Excel ให้เปลี่ยนนามสกุลไฟล์เป็น csv จึงจะสามารถอัปโหลดได้

ตัวอย่างรูปแบบไฟล์ที่ต้องอัปโหลด

A	B	C	D	E	F	G	H	I	J
เลขที่ใบสั่งซื้อ/Order ID	วัน-เวลา ที่จัดส่ง	สถานะการชำระเงิน	ชื่อผู้รับสินค้า	เบอร์โทรของผู้รับของ	ที่อยู่จัดส่ง	ถนน	แขวง	เขต	รหัสไปรษณีย์
INV20201103-6AED9	4/3/2021 13:09 PM_001		มินา รักษาเพชร	993849456	บริษัท เซฟรอน(ไทย) จำกัด 1404 ถ.พระราม 3 ซอยนนถ.พระราม 3		บางปะกอก	หนองจอก	123456
INV20201130-7A77E	5/3/2021 13:09 PM_001		วาสนี	818673434	36,38,40,42,44 บริษัท ศรีพูนทอง จำกัด ถ.สุขสวัสดิ์ บางถ.พระราม 4		บางปะกอก	หนองจอก	123456
INV20201103-57335	6/3/2021 13:09 PM_002		คุณเกด	945351953	สำนักงานปลัดกระทรวงวิทยาศาสตร์และเทคโนโลยี 5 ถ.พระราม 5		บางปะกอก	หนองจอก	123456
INV20201109-82AED	7/3/2021 13:09 PM_002		พิชิตดา บัญชาธนากิจ	922686882	เลขประจำตัวผู้เสียภาษี 1102000106304 ที่อยู่ 386 ซ.เอ.ถ.พระราม 6		บางปะกอก	หนองจอก	123456
INV20201111-3CDBB	8/3/2021 13:09 PM_002		คุณฐิติมา	878023909	บ.หลักทรัพย์ทีลลิม อาคารวรวัฒน์ ชั้น 14 ถนนสีลม - - ถ.พระราม 7		บางปะกอก	หนองจอก	123456
INV20201111-BF63B	9/3/2021 13:09 PM_002		กรีน	962917447	สำนักงาน ป.ป.ส. เลขที่ 5 ถนนดินแดง สามเสนใน พญา ถ.พระราม 8		บางปะกอก	หนองจอก	123456
INV20201112-3CD3F	10/3/2021 13:09 PM_002		วิภากรณ ขาววิเศษ	871051414	อาคารสุ 1 ซอยสุขุมวิท 25 - - กรุงเทพมหานคร - - ถ.พระราม 9		บางปะกอก	หนองจอก	123456
INV20201112-AB9BE	11/3/2021 13:09 PM_002		คุณประภาณี บุญล้อมจิตร	818153262	โกดังห้วยขวางอะโหลยด์ 72/1 ซอยประชาสงเคราะห์ ถ.พระราม 10		บางปะกอก	หนองจอก	123456
INV20201114-77678	12/3/2021 13:09 PM_001		คุณชิโร่	627858792	วิชัยพาณิชย์ อาคารที่ปิ่นกรรตมีโชค ชั้น 6 - - - - - ถ.พระราม 11		บางปะกอก	หนองจอก	123456
INV20201119-EBCF1	13/3/2021 13:09 PM_001		น.ส.จิรพรรณ วัฒนวินิชานนท์	890184455	เลขที่บัตรประชาชน 3100200908069 เลขที่ 7/846 หมู่ 7 ถ.พระราม 12		บางปะกอก	หนองจอก	123456
INV20201122-D92B8	14/3/2021 13:09 PM_002		คุณเค็ม	800448868	ร้านสตาร์บิค สาขาบุญเยี่ยมมอลล์ - - - - - ถ.พระราม 13		บางปะกอก	หนองจอก	123456
INV20201122-0D951	15/3/2021 13:09 PM_002		คุณเดือน	894780849	210/1. บ้านจิราภา ซอยพิษณุโลก9. ห้างสรรพสินค้า:ถ.พระราม 14		บางปะกอก	หนองจอก	123456
INV20201127-2BC13	16/3/2021 13:09 PM_002		คุณรส	863973632	บ้านเลขที่ 14 ตระกูปาย ถนนพญาไท แขวงบางค้อ เขต.พระราม 15		บางปะกอก	หนองจอก	123456
INV20201128-66D95	17/3/2021 13:09 PM_002		อ้อม	818035053	บริษัท ศรีเอศศครีโปรชั่น จำกัด บางโคล่ บางคอแหลม.พระราม 16		บางปะกอก	หนองจอก	123456
INV20201127-68239	18/3/2021 13:09 PM_002		คุณณัฐธยาน์ แวงธิสาร (ปึก)	998940871	58/22 หมู่บ้านประภาทรัพย์ 3 ถนนรามอินทรา แขวงบ.ถ.พระราม 17		บางปะกอก	หนองจอก	123456
INV20201127-68765	18/3/2021 13:09 PM_002		คุณณัฐธยาน์ แวงธิสาร (ปึก)	998940871	58/22 หมู่บ้านประภาทรัพย์ 3 ถนนรามอินทรา แขวงบ.ถ.พระราม 17		บางปะกอก	หนองจอก	123456

หน้า Job Assign

[Home](#) [Order](#) [Job Assign](#) [Delivery](#) [Logout](#)

Show entries Search:

Job ID	Order_ID	ชื่อ - นามสกุล	สถานะ	ผู้ส่ง	ผู้มอบหมายงาน
63	54	dfsgd	Done	rd_001	s_001
64	789	huiliulu	On Process	rd_002	s_001
65	158	fvssvsd	Confirmed	rd_001	s_001
66	kjihhkgj	ghkjghkj	On Process	rd_002	s_001
67	fdgsdgd465465	spongebobsquare	On Process	rd_003	s_001
68	ccvbxc	boi	Waiting		

Previous 1 Next

Assign

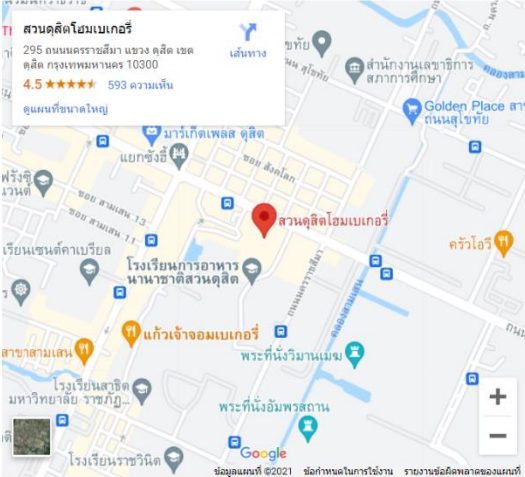
ยืนยัน

วิธีการใช้งาน

- ช่อง Show entries ใช้ในการเลือกจำนวนข้อมูลที่ต้องการให้แสดง
- ช่อง Search ใช้ในการค้นหาข้อมูลที่ต้องการในตาราง
- ในตารางจะแสดงข้อมูลทั้งหมด 4 ประเภทจากคอลัมสถานะ
 - Waiting หมายถึง Order ที่รอการจ่ายงานให้กับ Rider
 - Confirmed หมายถึง Order ได้มีการจ่ายงานให้กับ Rider เรียบร้อยแล้ว
 - On Process หมายถึง Order ที่อยู่ระหว่างการส่งของ Rider
 - Done หมายถึง Order นั้นส่งถึงลูกค้าแล้ว
- ช่อง Select Job ID ใช้ในการเลือก Order ที่ยังไม่ได้จ่ายงานให้กับ Rider โดยนำเลขมาจากคอลัม Job ID
- ช่อง Select Rider ID ใช้ในการเลือก Rider ที่ยังไม่ได้รับการมอบหมายงาน
- หลังจากเลือก Order และ Rider เสร็จสิ้นให้กดปุ่มยืนยันเพื่อบันทึกข้อมูล

หน้า Delivery

[Home](#) [Order](#) [Job Assign](#) [Delivery](#) [Logout](#)



ประเภทที่ต้องการค้นหา

ช่องการค้นหา

เลือก

1. ในช่องเลือก เลือกประเภทที่ต้องการค้นหา ให้เลือกประเภทที่ต้องการ

ประเภทที่ต้องการค้นหา

RiderID
RiderName
CustomID
CustomName
Order ID

โดยจะเรียกลำดับจาก

- การค้นหาด้วย ID ของ Rider
- การค้นหาด้วยชื่อของ Rider
- การค้นหาด้วย ID ของลูกค้า
- การค้นหาด้วยชื่อของลูกค้า
- การค้นหาด้วย ID ของ Order

2.ใส่คำที่ต้องค้นหาในช่องของ ช่องการค้นหา

3.กดปุ่มเลือก

4.จะปรากฏแถวที่แสดง ID ของ Rider และ สถานการณ์ส่ง

- Confirmed หมายถึงยืนยันแล้ว

rd_001	Confirmed
--------	-----------

- Picked up หมายถึง Rider ได้รับ Order แล้ว

rd_002	Picked up
--------	-----------

- On the way หมายถึงอยู่ระหว่างการจัดส่ง

rd_002	On the way
--------	------------

- Done หมายถึงการส่งเสร็จสิ้น

rd_001	Done
--------	------

Log out เมื่อกดแล้วจะทำการออกจากระบบ

กรณีผู้ใช้เป็น Rider เมื่อเข้ามาจะอยู่ที่หน้า Job Requirement

Job Requirement Delivery State Logout

Order ID	ชื่อ - นามสกุล ลูกค้า	หมายเลขโทรศัพท์	วันเวลาส่งของ
kjhhkhghj	ghkjghkj	5323	2021-05-06 13:19:00
ที่อยู่ ลูกค้า			
hgfi			
ถนน			
fghfhgh			
แขวง	เขต	รหัสไปรษณีย์ ลูกค้า	
gfihjghj	เขตบางกะปิ	0	
การชำระเงินของลูกค้า			
ชำระเงินแล้ว			
<div>ตกลง ปฏิเสธ</div>			

วิธีการใช้งาน

1. ในหน้านี้จะแสดงข้อมูลของลูกค้าที่ Rider ได้รับมอบหมายมาจาก Staff แต่ถ้า Staff ยังไม่ได้มอบหมายงานให้ Rider จะไม่ปรากฏข้อมูลของลูกค้า
2. เมื่อ Rider กดที่ปุ่มตกลงจะเป็นการรับงานที่ Staff มอบหมายให้และจะพาไปยังหน้า Delivery State
3. เมื่อกดปุ่ม ปฏิเสธ จะเป็นการยกเลิกการไปส่ง Order โดยจะมีข้อความเพื่อขอยืนยัน ถ้ากดตกลงจะเป็นการยืนยัน ถ้ากดยกเลิกจะเป็นการยกเลิกการปฏิเสธงาน และข้อมูลของลูกค้าจะหายไปจาก Job Requirement

localhost บอกว่า

ยืนยันใช่หรือไม่

ตกลง

ยกเลิก

หน้า Delivery State

หน้านี้จะให้ Rider อัปเดตสถานะของการจัดส่ง Order ในแถบของสถานะการส่ง

[Job Requirement](#) [Delivery State](#) [Logout](#)

สถานะการส่ง

Confirmed	Picked up	On the way
เสร็จสิ้น		

วิธีการใช้งาน

1. แถบสถานะการส่งจะแสดงสถานะที่ทำให้ Rider อัปเดตเมื่อทำแต่ละสถานะเสร็จ โดยมี

- Confirmed เมื่อกดปุ่ม เสร็จสิ้น จะหมายยืนยัน Order เสร็จแล้ว
- Picked up เมื่อกดปุ่ม เสร็จสิ้น หมายถึงได้รับ Order แล้ว
- On the way เมื่อกดปุ่ม เสร็จสิ้น หมายถึงเสร็จสิ้นและการจัดส่ง Order ถึงลูกค้าแล้ว

2. ทุกครั้งที่กดปุ่ม เสร็จสิ้น จะมีข้อความเพื่อให้ยืนยันสถานะของงาน ถ้ากดตกลงจะเป็นการยืนยัน

localhost บอกว่า

ยืนยันใช่หรือไม่

ตกลงยกเลิก

3. เมื่อทำงานเสร็จสิ้นสถานะของงานและของลูกค้าจะหายไป

Log out เมื่อกดแล้วจะทำการออกจากระบบ