

# Joandora

정유정


# 목차

1. 기획 의도
2. 큰 화면
  - 1) 어려웠던 부분
  - 2) 해결 방법
3. 작은 화면
  - 1) 어려웠던 부분
  - 2) 해결 방법
4. 소스 코드

# 기획 의도

- 홈페이지 레이아웃 구성
  - 웹 전용과 핸드폰 전용 화면 형성
  - 홈페이지 펜션 소개와 예약을 위한 게시판 생성
- 
- 이 과정을 통해 웹페이지와 핸드폰 어플리케이션 화면 구현 연습

# 영역 구성 (큰화면)



## Joandora

[이용 안내](#)[객실 소개](#)[예약 방법](#)[예약 하기](#)

### 요안도라 소개




✕ 요안도라는 게스트 하우스(Guest House) 형식의 농어촌 민박입니다

성산의 날씨는 다음주 내내 높은 구름에 햇살 가득이라고 합니다. 목요일이면 섭씨 27도까지 오른다고 하지만, 늘 부는 바람이 쾌적한 균형을 잡아 마당에 마당에 나가 앉아 있는 시간이 많아질듯 합니다.

오늘은 사진에 보이는 긴 돌담을 따라 들어오는 요안도라 올레 입구에 특근색의 대문을 달았습니다.

내일은 두달 여동안 밖거리에 만든 게스트 하우스에 연백색의 황토 페인트를 칠할 예정입니다.  
그리고 이것저것 사소한 정리를 마치고 나면, 나이 드시고 젊고 한 미지의 새식구들을 설렘으로 만나고 함께하고, 도시의 바쁜 생활로 소원해진 오래된 친구와의 우정을 이 제주에서 새롭게 열어나가기 위해 요안도라를 세상에 알리려고 합니다.

그럼 이 홈페이지를 공식적으로 체계적으로 갖추면서, 그동안 공사로 어수선했던 올려드리지 못한 집 안팎 사진들을 상세하게 올리고 당신을 만날 준비를 마칠것입니다.



제주특별자치도 남제주군 성산읍 수산리 000번지

Copyright©. All rights reserved.

# 어려웠던 부분 (Head)

글씨체 설정



# 해결 방법

- 서체를 Arial로 바꿈
- 글자의 그림자 추가

```
#header p {  
    color: ■yellow;  
    float: left;  
    font-size: 4em;  
    font-weight: bold;  
    padding-left: 10px;  
    font-family: Arial;  
    text-shadow: 0px 2px 1px □#000;  
}
```



# 어려웠던 부분 (Content)

## 문장 배열

### 요안도라 소개

✦ 요안도라는 게스트 하우스(Guest House) 형식의 농어촌 민박입니다

성산의 날씨는 다음주 내내 높은 구름에 햇살 가득이라고 합니다. 목요일이면 섭씨 27도까지 오르고 하지만, 늘 부는 바람이 쾌적한 균형을 잡아 마당에 마당에 나가 앉아 있는 시간이 많아질듯 합니다.


오늘은 사진에 보이는 긴 돌담을 따라 들어오는 요안도레 올레 입구에 특곤색의 대문을 달았습니다.

내일은 두달 여동안 밖거리에 만든 게스트 하우스에 연백색의 황토 페인트를 칠할 예정입니다. 그리고 이것저것 사소한 정리를 마치고 나면, 나이 드시고 젊고 한 미지의 새식구들을 설렘으로 만나고 함께하고, 도시의 바쁜 생활로 소원해진 오래된 친구와의 우정을 이 제주에서 새롭게 열어나가기 위해 요안도라를 세상에 알리려고 합니다.

그럼 이 홈페이지를 공식적으로 체계적으로 갖추면서, 그동안 공사로 어수선했던 올려드리지 못한 집 안팎 사진들을 상세하게 올리고 당신을 만날 준비를 마치겠습니다.

# 해결 방법

- STYLE의 content 부분에서 padding을 넣어 문장 위치 조절을 하고



```
#content{  
  width: 717px;  
  background-color: ■white;  
  float: left;  
  padding-left: 10px;  
  padding-right: 8px;  
}
```

```
#content p:nth-child(3){  
  font-size: 0.883em;  
}  
#content p:nth-child(4){  
  font-size: 0.883em;  
}  
#content p:nth-child(5){  
  font-size:0.883em;  
}  
#content p:nth-child(6){  
  font-size:0.883em;  
}
```

- nth-child()를 추가하여 글자 크기를 조절 하였다.
- 



# 결과

## 요안도라 소개

✧ 요안도라는 게스트 하우스(Guest House) 형식의 농어촌 민박입니다

성산의 날씨는 다음주 내내 높은 구름에 햇살 가득이라고 합니다. 목요일이면 섭씨 27도까지 오른다고 하지만, 늘 부는 바람이 쾌적한 균형을 잡아 마당에 마당에 나가 앉아 있는 시간이 많아질듯 합니다.

오늘은 사진에 보이는 긴 돌담을 따라 들어오는 요안도레 올레 입구에 특곤색의 대문을 달았습니다.

내일은 두달 여동안 밖거리에 만든 게스트 하우스에 연백색의 황토 페인트를 칠할 예정입니다.  
그리고 이것저것 사소한 정리를 마치고 나면, 나이 드시고 젊고 한 미지의 새식구들을 설렘으로 만나고 함께하고, 도시의 바쁜 생활로 소원해진 오래된 친구와의 우정을 이 제주에서 새롭게 열어나가기 위해 요안도라를 세상에 알리려고 합니다.

그럼 이 홈페이지를 공식적으로 체계적으로 갖추면서, 그동안 공사로 어수선했던 올려드리지 못한 집 안팎 사진들을 상세하게 올리고 당신을 만날 준비를 마치겠습니다.

# 어려웠던 부분 (Side banner)

사진 가운데 정렬



# 해결 방법

- Side banner 아래에 img 들을 묶는 <div id="images">를 추가하여 사진들을 한꺼번에 움직일 수 있게 하였다.
- 그리고 img태그에 width를 넣어 사진 크기도 조절하였다.

```
<div id="side_banner">
  <div id="images">
    
    
    
  </div>
</div>
```

```
#side_banner{
  width: 215px;
  height: 439px;
  background-color: #dfd;
  float:left;
}
```

```
#images {
margin-left: 10px;
margin-top: 13px;
```

```
}
#side_banner img {
  margin-top: 6px;
  width: 195px;
}
```

# 결과



# 어려웠던 부분 (Footer)

글자 아래로 내리기

제주특별자치도 남제주군 성산읍 수산리 000번지  
*Copyright©. All rights reserved.*

# 해결 방법

```
<div id="footer">
  <div id="address">
    |   제주특별자치도 남제주군 성산읍 수산리 000번지 <br/>
  </div>
  <div id="last">
    |   <i>Copyright&copy;. All rights reserved.</i>
  </div>
</div>
```

- 각각의 문장에 div를 추가하여 위치 조절을 할 수 있게 했다.

- STYLE에서 padding-top을 0이라 입력하여  
상단 mid부분과 빈 곳이 생기는 것을 방지 하였다.

- 그리고 글자 위치는 margin으로 조절하였다.

```
#address{
  padding-top:23px;
  margin-top: 0px;
  font-size: 0.8em;
}
#last{
  font-size: 0.8em;
  padding-top: 16px;
}
```


# 결과

제주특별자치도 남제주군 성산읍 수산리 000번지

*Copyright©. All rights reserved.*

# 어려웠던 부분 (Body)

배경 반복





# 해결 방법

- background 반복이 되지 않게 지정하였으며  
혹시 몰라 background 사이즈 지정도 하였다.

```
body {  
    background: linear-gradient(to bottom, ■skyblue, ■white 50%);  
    background-repeat: no-repeat;  
    background-size: cover;  
}
```

# 결과

## Joandora

[이름 안내](#)[객실 소개](#)[예약 방법](#)[예약 하기](#)

### 요안도라 소개

■ 요안도라는 게스트 하우스(Guest House) 형식의 농어촌 민박입니다

성산의 남치는 다들 주 내내 농촌 공간에 항상 가득이라고 합니다. 북요양이후 성산 22도까지 오른다고 하지만, 농무는 파향이 격렬한 분위기를 전과 아랑과 아랑에 나가 있어 있는 시간이 많아질수 있습니다.

오늘은 사진에 보이는 긴 돌담을 따라 들어오는 요안도라 물과 인근에 특색의 대문을 갈망합니다.

내일엔 도랑 곁의 방자리에 관한 게스트 하우스에 면학의 톨트 포인트를 정할 예정입니다.

그리고 이젠 가장 사소한 장리를 가지고 나쁜 나쁜 도시고 살고 전 파지의 채취구들을 실행으로 만나고 함께하고 도시의 빠른 생활로 소원해한 요안도라 간주의 우정을 이 채우에서 세습에 일어나가기 위해 요안도라를 세상에 알리려고 합니다.

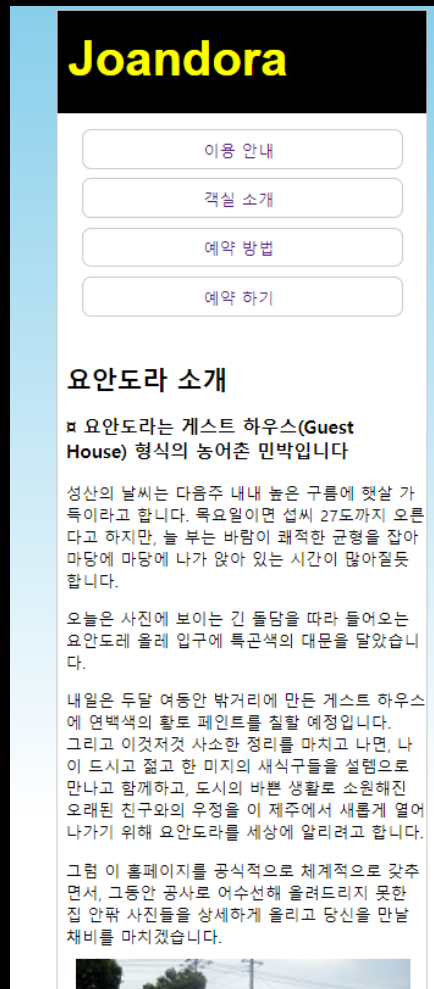
그럼 이 홈페이지를 공식적으로 세계적으로 알리면서, 그동안 농사로 어수선에 몰려드리지 못한 긴 민박 사진을 상애하게 올리고 알신을 만날 해를 마칩니다.



제주특별자치도 남제주군 성산읍 수산리 800번지

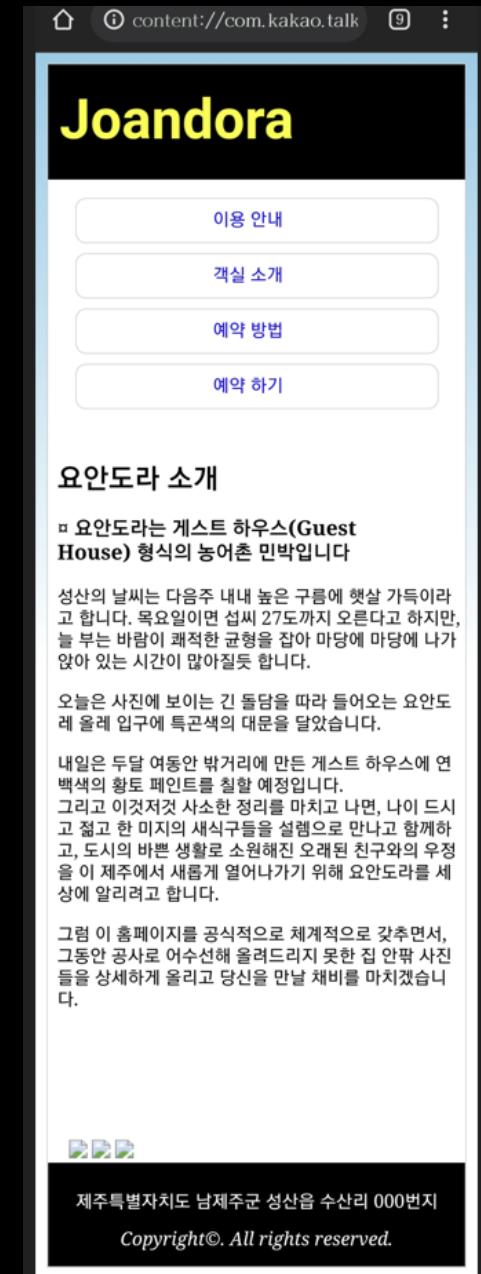
Copyright©. All rights reserved.

# 영역 구성(작은 화면)



## 컴퓨터 화면

## 핸드폰 화면



# 어려웠던 부분 (navi)

리스트 상자 크기 및 위치 조절

이용 안내

객실 소개

예약 방법

예약 하기

# 해결 방법

- 상자 크기는 width와 height를 넣어 조절
- 상자 위치는 margin-bottom과 margin-left를 통해 조절

```
ul li {  
    list-style: none;  
    border: 1px solid #cccccc;  
    width: 313px;  
    height: 37px;  
    border-radius: 9px;  
    margin-bottom: 9px;  
    margin-left: -16px;  
}  
ul li a {  
    text-decoration: none;  
    margin-left: 118px;  
    margin-top: 8px;  
}
```

# 결과

- 그러나 열추 맞추었으나 글자가 내려오지 않음

이용 안내

객실 소개

예약 방법

예약 하기

# 해결 방법

- 리스트 문장(`ul li a`) 부분에 `float: left;` 를 넣고 부모가 되는 리스트(`ul li`)에 `overflow: hidden;`을 추가
- 당최 내려 오지 않던 글자가 조정이 됨

```
ul li {  
    list-style: none;  
    border: 1px solid #cccccc;  
    width: 313px;  
    height: 37px;  
    border-radius: 9px;  
    margin-bottom: 9px;  
    margin-left: -16px;  
    overflow: hidden;  
}  
ul li a {  
    text-decoration: none;  
    margin-left: 118px;  
    float: left;  
    margin-top: 8px;  
}
```

# 결과

이용 안내

객실 소개

예약 방법

예약 하기



# 어려웠던 부분 (Side banner)

- 사진이 아예 사라지거나

알리려고 합니다.

그럼 이 홈페이지를 공식적으로 체계적으로 갖추면서, 그동안 공사로 어수선했던 올려드리지 못한 집 안팎 사진들을 상세하게 올리고 당신을 만날 준비를 마치겠습니다.

제주특별자치도 남제주군 성산읍 수산리 000번지

- 차례로 안 나옴

저도 어수선했던 올려드리지 못한 집 안팎 사진들을 상세하게 올리고 당신을 만날 준비를 마치겠습니다.



제주특별자치도 남제주군 성산읍 수산리 000번지

# 해결 방법

- Side banner에 주었던 float:left를 포함하여 전반적인 내용을 삭제
- 이미지 크기를 조절하였으며 margin을 이용하여 위치 조절

```
#side_banner img {  
    margin-top: 3px;  
    width: 329px;  
}  
#images {  
    margin-left: 18px;  
  
}
```

# 현과



# 총평

- 프로젝트를 통해 내가 부족했던 부분을 정확히 알 수 있었다.
- 또한 웹 화면에서 f12 혹은 '검사'를 통해 빠르고 정확하게 오류 수정을 하는 방법에 익숙해질 수 있었다.
- 여태 배운 기술들을 접목시키고 완성 되어가는 과제물을 보며 html-css에 자신감을 얻을 수 있었다.

파일과 소스코드



<https://praybe.tistory.com/78?category=981057>



Thank  
you!